# 入院患者満足度調査 結果報告書

令和6年4月

東北大学病院

# 目 次

Ι.	調査の概要	(頁)
	1. 調査目的	1 1 1 2
$\mathbb{I}$ .	調査対象者の属性	
	1. 性別	3 3 4
$\mathbb{I}.$	調査結果の分析	
	1. 当院の選択理由	5 6 7 8 9 10 11 12 13 14 15•16 17
IV.	クロス集計表:	集計表1~17
(另	J冊)概要版	

(別冊)病棟/科目別レポート(自由意見を含む)

# Ⅰ. 調査の概要

### 1. 調查目的

今後のより良い病院経営戦略を検討・立案する際の基礎資料を得るため、入院患者の実態や当病院への評価・満足度を把握し、その問題点の改善や満足度の 向上に役立てる。

また部門別の調査結果(自由意見を含む)を該当部門にフィードバックすることにより、現場の自発的な改善活動やモチベーションの向上に役立てるために 実施。

### 2. 調査設計

・調査対象 : 当病院の入院患者

•調査内容 : 対象者の属性、当院の選択理由、個別満足度、総合的な満足度、総合評価点、推薦意向、自由意見

(質問内容の詳細は次ページ「調査票参照」)

• 調査方法 : 各病棟にてアンケート用紙を手渡し配布し、回収

調査時期 : 令和6年1月15日~2月12日にアンケート票を配布

サンプル数 : 配布数……… 900 件

 有効回答数……………
 631 件

 有効回答率…………
 70.1%

# 3. 集計分析

・報告書には、当院の相対的な特徴を明らかにするため、同内容のアンケート実施病院の平均値との比較データを記載している。

•調查実施病院数: 45 病院 (平均病床数:494床)

- ・また当院の前回実施の入院患者調査結果との比較データも記載している。
  - ・当院の前回調査: 令和5年1月16日~2月13日実施(有効回答数:668人)
- 各設問の無回答及び満足度設問の「わからない・該当しない」は、構成比の母数から除外している。
- ・ 個別満足度設問には、以下の5段階選択肢に対応する係数を乗じてインデックス(平均評価点)を算出している。

「非常に満足」100「満足」75「どちらともいえない」50「やや不満」25「不満」0

(わからない・該当しない・無回答はインデックス算出対象から除外)

・企画集計分析機関:(株)アイシーエスラボ

# 4. 使用調査票

# アンケート用紙はB4サイズの見開きタイプ(封かんテープ付)

入院用	病棟-診療科: 指定枚数分を個別印刷
アンケ	ート ご協力のお願い
います。 ご協力いただきましたアンケー させて頂き、診療サービスの充	ご意見をお伺いするため、アンケート調査を実施して ・トにつきましては、今後のより良い病院運営の参考に ま実に努めてまいりたいと考えています。 ・ご回答のほど、よろしくお願い申し上げます。
	東北大学病院 病院長 冨永 悌二
<ul><li>ご記入は、入院されている方 ご本人の記入が困難な場合に</li></ul>	。お名前をご記入いただく必要はありません。 うご本人にお願いします。 に、ご家族や付き添いの方がご記入ください。 、病棟スタッフにお渡しください。
性別: 男	性別、年齢をお聞かせください。  女 年齢: 歳 歳  まる番号に〇印でお聞かせください(いくつでも)。
1 他の医療機関からの紀 2 医療施設や設備が良いが 3 良い医師がいるから	3介で 7 救急受け入れで から 8 家族や知人のすすめで 9 家や勤務先などから近いから 対が良いから 10 交通の便が良いから 11 その他
	<次のページへお進みください>

施設面	非常に 満足	満足	どちらとも いえない	やや 不満	不満	わからな 該当しな
建物の外観やつくり	5	4	3	2	1	0
医療機器等の設備	5	4	3	2	1	0
トイレ・洗面・給湯等の設備	5	4	3	2	1	0
食事·喫茶·買物施設	5	4	3	2	1	0
談話室や面会スペース	5	4	3	2	1	0
病室(静けさ・清潔さ・広さなど)	5	4	3	2	1	0
ベッド・寝具・ベッド周りの設備	5	4	3	2	1	0
冷暖房や換気	5	4	3	2	1	0
施設面全般について	5	4	3	2	1	0
接遇面	非常に 満足	満足	どちらとも いえない	やや 不満	不満	わからな 該当しな
事務職員の言葉遣いや態度	5	4	3	2	1	0
看護師の言葉遣いや態度	5	4	3	2	1	0
医師の言葉遣いや態度	5	4	3	2	1	0
検査・放射線技師の言葉遣いや態度	5	4	3	2	1	0
接遇面全般について	5	4	3	2	1	0
▼以下については、接触のあった方のみおき	きえください	١				
薬剤師の言葉遣いや態度	5	4	3	2	1	0
リハビリスタッフの言葉遣いや態度	5	4	3	2	1	0
栄養士の言葉遣いや態度	5	4	3	2	1	0
診療面	非常に 満足	満足	どちらとも いえない	やや 不満	不満	わからな 該当しな
看護師への質問や相談のしやすさ	5	4	3	2	1	0
看護師の患者の話を聞く姿勢	5	4	3	2	1	0
看護師の説明や励まし	5	4	3	2	1	0
看護師の採血や介助などの処置	5	4	3	2	1	0
看護師のナースコールへの対応	5	4	3	2	1	0
医師への質問や相談のしやすさ	5	4	3	2	1	0
医師の患者の話を聞く姿勢	5	4	3	2	1	0
医師からの病状や検査結果の説明	5	4	3	2	1	0
医師の診断や処置への信頼感	5	4	3	2	1	0
診療而全般について	5	4	3	2	1	0

サーヒ	ス体制面		非常に 満足	満足	どちらとも いえない	やや 不満	不満	わからない 該当しない			
	入院まで	での期間	5	4	3	2	1	0			
入院前	前の不安や困りこ 相談のし		5	4	3	2	1	0			
入院生活への	では か疑問に対するff		5	4	3	2	1	0			
	領や説明のわかり		5	4	3	2	1	0			
レンタ	タル用品の品揃え	たや価格	5	4	3	2	1	0			
食事の	0内容(メニュー・	味など)	5	4	3	2	1	0			
	整理整頓や滞	情掃状況	5	4	3	2	1	0			
	安全面への	気配り	5	4	3	2	1	0			
-	プライバシーへの	気配り	5	4	3	2	1	0			
	職員間の連携	もの良さ	5	4	3	2	1	0			
	退院に向けた情	<b>青報提供</b>	5	4	3	2	1	0			
サート	ごス体制面全般に	こついて	5	4	3	2	1	0			
■ 100点満点で評価すると、何点くらいになりますか。											
●知人等に、当院を推薦したいと思われますか。											
	したい 2ま	あしたい	3 あま	りした	こくない	4 ±	< U/E	くない			
1 是非	したい 2ま						CUE	くない			
1 是非							COE	<ない 			
1 是非							COE	<ない 			

ご協力ありがとうございました。

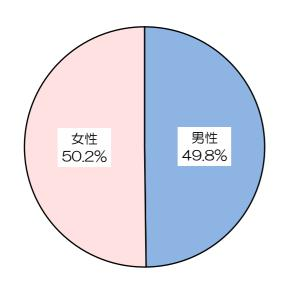
# Ⅱ.調査対象者の属性

### 1. 性別

対象者の性別は、「男性」が49.8%、「女性」が50.2%で 男女ほぼ同割合。

男女比は、調査病院平均や前回調査と大きな差は見られない。

有効同答者数:629人



男性  女性	
--------	--

当院全体	49.8%	50.2%
調査病院平均との差	-1.1%	+1.1%
前回調査との差	+0.5%	-0.5%

### 2. 年齡

対象者の平均年齢は58.8歳。

調査病院平均に比べ3.1歳低い。前回調査からは1.1歳の増加。

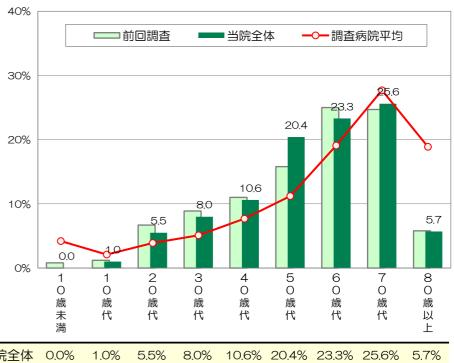
「70歳代」の人の割合が25.6%で最も高く、次いで「60歳代」が23.3%、「50歳代」が20.4%。

「80歳以上」の割合は5.7%で、調査病院平均に比べ非常に低い(-13.2%)。 「50歳代」の割合は、前回調査より4.6%増加し、調査病院平均の約2倍を占める。

当院全体 平均年齡: 58.8歳

有効回答者数:614人

調査病院平均との差: -3.1歳 前回調査との差: +1.1歳



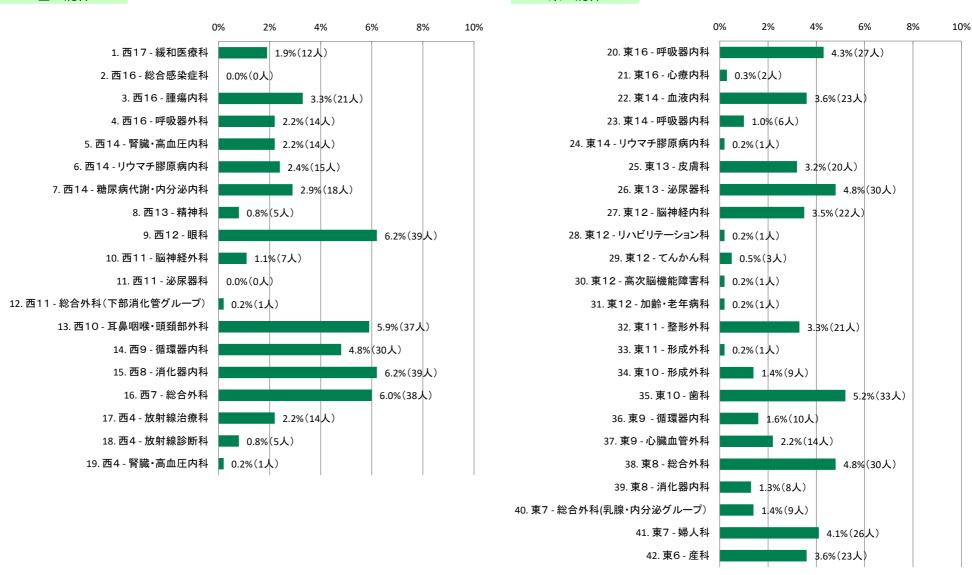
## 3. 診療科目・入院病棟

対象者の入院病棟・診療科は、次のとおりであった。

西 病棟

### 東病棟

(有効数:631人)



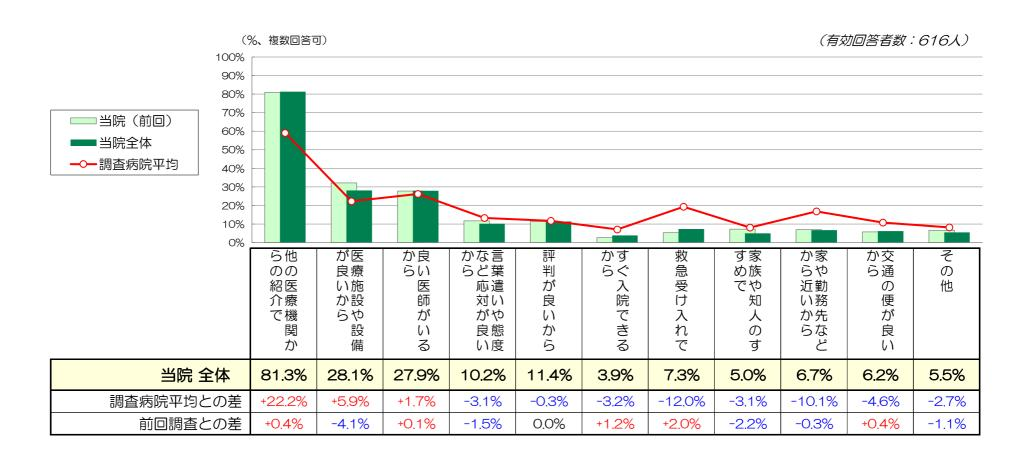
# Ⅲ、調査結果の分析

### 1. 当院の選択理由

当院の選択理由をお聞きしたところ、

「他の医療機関からの紹介で」と答えた人の割合が81.3%で特に高く、調査病院平均との比較でも22.2%高い。 次いで「医療施設や設備が良いから」が28.1%、「良い医師がいるから」が27.9%で高く、ともに調査病院平均に比べやや高い(各+5.9%、+1.7%)。 逆に調査病院平均に比べ、「救急受け入れで」(-12.0%)や「家や勤務先などから近いから」(-10.1%)などが低い。

前回調査からは、「医療施設や設備が良いから」が4.1%低下。



### 2. 施設面の満足度

『施設面全般について』は「非常に満足」の割合が24.1%、「満足」が62.4%で、全体の86.5%が '満足'と感じている。 '不満'(「やや不満」+「不満」)と感じている人の割合は、1.5%と少ない。 インデックスは77.1で、調査病院平均に比べ1.9ポイント高い。前回調査からは0.5ポイントの増加。

項目別では、『医療機器等の設備』(84.3)の満足度が特に高く、調査病院平均との比較でも3.6ポイント高い。 '満足'と感じている人の割合が、全体の94.5%を占め、'不満'と感じている人は、0.5%とほとんど見られない。

『食事・喫茶・買物施設』(74.1)は、調査病院平均の満足度を6.5ポイント上回る。 逆に、『建物の外観やつくり』(73.4)は、調査病院平均に比べ満足度がやや低い(-2.2)。

前回調査からは、『病室(静けさ・清潔さ・広さなど)』(+1.6)で満足度がやや増加しているが、全体的にはあまり大きな変化は見られない。

		単位:%	*インデックスは、非常	常に満足(100点)、満	ともいえない(50点)、やや不済	不満(25点)、不満(0点)の合計点				
(凡例)	有効 回答者数	非常に満足	満足	どちらとも いえない	やや不満	不満	インデックス (満足度)	調査病院 平均との差	前回調査 との差	
建物の外観やつくり	605人	19.8		58.2		17.7 4.3	73.4	-2.2	-0.8	
医療機器等の設備	600人	4	3.3		51.2	5.0 5.0 0.2	84.3	+3.6	+0.3	
トイレ・洗面・給湯等の設備	617人	26.3		54.5		13.0 5.3	74.9	+0.8	-0.2	
食事·喫茶·買物施設	610人	24.1		52.1		20.2 3.3	74.1	+6.5	+1.1	
談話室や面会スペース	605人	20.3		55,0		20.8 3.1	72.8	+2.4	0.0	
病室(静けさ・清潔さ・広さなど)	622人	29.6		53.4		13.5 2.4	77.0	+3.0	+1.6	
ベッド・寝具・ベッド周りの設備	623人	27.4		57.9		12.0 1.9	77.4	+1.9	+0.7	
一	621人	26.7		49.3		18.2 4.5	73.9	+0.9	-0.5	
施設面全般について	619人	24.1		62.4		12.1 1.0	77.1	+1.9	+0.5	

# 3. 接遇面の満足度

『接遇面全般について』は「非常に満足」の割合が44.1%、「満足」が50.7%で、全体の94.8%が '満足'と感じている。 '不満'(「やや不満」+「不満」)と感じている人の割合は、0.4%とほとんど見られない。 インデックスは84.6で、調査病院平均に比べ2.2ポイント高い。前回調査からは1.6ポイントの低下。

項目別にも、各項目とも満足度は85以上と非常に高く、調査病院平均の上回る(+0.6~+3.5)。 各項目とも、「非常に満足」と感じている人の割合が50%前後を占め、 '不満' と感じている人はほとんど見られない。

前回調査からは、『栄養士の言葉遣いや態度』(+2.1)を除き、僅かに満足度が低下(-0.1~-1.6)。

	逆に、『事務職員の言葉遣いや態度	₹』(-1.€	単位:% *インデ	ックスは、非常に流	満足(100点)、満	浞(75点)、どちらともに	ハえない(50点)、やや不満	請(25点)、不満(C	点)の合計点	
	(凡例)	有効 回答者数	非常に満足 満	TE	ごちらとも いえない	やや不満	不満	インデックス (満足度)	調査病院 平均との差	前回調査 との差
	事務職員の言葉遣いや態度	625人	47.2			47.8	4.2 0.2	85.3	+2.6	-1.6
	看護師の言葉遣いや態度	623人	50.9			45.3	3.0 0.0	86.6	+1.8	-0.7
	医師の言葉遣いや態度	621人	51.2			43.6	4.3	86.3	+0.6	-0.5
	検査・放射線技師の言葉遣いや態度	604人	45.7			50.8	2.8 0.2	85.3	+1.7	-1.5
*	薬剤師の言葉遣いや態度	533人	49.9			45.6	4.3 0.0	86.3	+2.4	-0.1
*	リハビリスタッフの言葉遣いや態度	260人	47.3			47.7	5.0	85.6	+1.4	-0.1
*	栄養士の言葉遣いや態度	299人	50.2			45.2	4.3 0.0	86.3	+3.5	+2.1
	接遇面全般について	617人	44.1			50.7	4.9 0.2	84.6	+2.2	-1.6

<sup>\*</sup> は接触者限定質問

### 4. 診療面の満足度

『診療面全般について』は「非常に満足」の割合が44.6%、「満足」が48.0%で、全体の92.6%が '満足'と感じている。 '不満'(「やや不満」+「不満」)と感じている人の割合は、0.8%とほとんど見られない。 インデックスは84.0で、調査病院平均に比べ1.3ポイント高い。前回調査とほぼ同スコア(-0.1)。

看護師に関する各項目の満足度は83.1~85.5で、調査病院平均を2ポイント前後上回る(+1.9~+2.6)。 医師に関する各項目の満足度は82.6~84.9で、調査病院平均を僅かに上回る(+0.4~+0.9)。

各項目とも、 '不満' と感じている人の割合は、1%前後と少ない。 前回調査からは、『医師の診断や処置への信頼感』(±0.0)を除き、僅かに満足度が増加(+0.1~+0.8)。

逆に、『診療面全般について』(-	0.1)や『[	単位:% *インデックスは、非常	に満足(100点)、満足(75点)、どちらとも	いえない(50点)、やや不済	端(25点)、不満(C	点)の合計点	
(凡例)	有効 回答者数	非常に満足満足	どちらとも いえない やや不満	不満	インデックス (満足度)	調査病院 平均との差	前回調査
看護師への質問や相談のしやすさ	619人	46.8	46.0	6.1	84.6	+1.9	+0.3
看護師の患者の話を聞く姿勢	621人	48.8	45.1	5.5 5.5 0.2	85.5	+2.1	+0.1
看護師の説明や励まし	617人	47.2	45.9	5.8 5.8	84.7	+1.9	+0.5
看護師の採血や介助などの処置	618人	46.4	45.5	7.1	84.3	+2.1	+0.5
看護師のナースコールへの対応	579人	43.4	47.0	8.5	83.1	+2.6	+0.7
医師への質問や相談のしやすさ	617人	44.4	43.8	10.2	82.6	+0.4	+0.6
医師の患者の話を聞く姿勢	616人	47.7	42.9	8.1 0.6 0.6	84.1	+0.8	+0.6
医師からの病状や検査結果の説明	612人	45.6	43.1	10.0	83.1	+0.4	+0.8
医師の診断や処置への信頼感	611人	48.1	44.7	6.1	84.9	+0.9	0.0
診療面全般について	617人	44.6	48.0	6.6 0.3	84.0	+1.3	-0.1

# 5. サービス体制面の満足度

『サービス体制面全般について』は「非常に満足」の割合が29.2%、「満足」が58.4%で、全体の87.6%が '満足'と感じている。 '不満'(「やや不満」+「不満」)と感じている人の割合は、1.6%と少ない。 インデックスは78.6で、調査病院平均に比べ1.3ポイント高い。前回調査からは0.4ポイントの増加。

各項目で最も満足度が高いのは『安全面への気配り』(81.2)で、 '満足' と感じている人の割合が、全体の90%あまりを占める。

逆に『食事の内容(メニュー・味など)』(66.9)は、各項目で最も満足度が低く、 '不満' と感じている人が12.3%見られる。 但し、前回調査より満足度が3.6ポイント増加し、調査病院平均を2.5ポイント上回る。

『入院までの期間』(73.8)は、調査病院平均に比べ満足度がやや低い(-2.0)。

		単位:% *-	インデックスは、非常に満足(100点)、	満足(75点)、どちらと	もいえない(50点)、やや不	満(25点)、不満(0	0点)の合計点		
(凡例)	有効 回答者数	非常に満足	満 足 どちらとも いえない	やや不満	不満	インデックス <u>(満足度)</u>	調査病院 平均との差	前回調査 との差	
入院までの期間	569人	26.7	48.7		19.0 4.4	73.8	-2.0	+0.7	
入院前の不安や困りごとの相談のしやす さ	587人	27.3	52.0		18.1 2.6	75.9	***	-0.2	
入院生活への疑問に対する情報提供	594人	27.6	52.7		18.4 1.3	76.6	***	+0.2	
	604人	28,8	54.6		0.5 13.6 2.5	77.2	+1.1	+0.1 *	k
レンタル用品の品揃えや価格	564人	22.5	46.3	25	5.4 4.6	71.1	+1.0	+1.8	
食事の内容(メニュー・味など)	617人	22.9	37.8	27.1	8.9 3.4	66.9	+2.5	+3.6	
整理整頓や清掃状況	614人	32.7	53.	1	11.9 1.6	78.9	+1.6	+1.7	
安全面への気配り	617人	35,3		55.3	8.3	81.2	+1.7	+0.7	
プライバシーへの気配り	618人	29.4	51.8		16.0 1.6	76.7	+0.9	+0.2	
職員間の連携の良さ	616人	31.0	51.3		14.9 2.1	77.5	+2.2	+1.2	
退院に向けた情報提供	606人	28.7	53.8		14.4 2.5	76.9	+0.8	-0.8 *	k
サービス体制面全般について	616人	29.2	58.4	1	10.7	78.6	+1.3	+0.4	

\*\*\*:調査病院平均値なし \*:調査病院平均とワーディングが多少異なる

## 6. 合成満足度 (各全般設問から合成した満足度、算出方法はページ下段参照)

当院の合成満足度は、前回調査と同スコアの81.2で、調査病院平均に比べ1.8ポイント高い。

合成満足度を構成する要素別でも、調査病院平均に比べ各要素とも高い。 (「施設面(+0.5)」,「接遇面(+0.6)」,「診療面(+0.3)」,「サービス体制面(+0.4)」)

前回調査からは、「接遇面」がやや低下し、「施設面」と「サービス体制面」がやや増加。 (「施設面(+O,2)」,「接遇面(-O,4)」,「診療面(±O,0)」,「サービス体制面(+O,2)」)



### <合成満足度の算出方法>

「施設面全般について」、「接遇面全般について」、「診療面全般について」、「サービス体制面全般について」のインデックス値(満足度)をそれぞれ1/4した合計値。

## 7. 総合的な満足度(日本病院会Q I 設問)

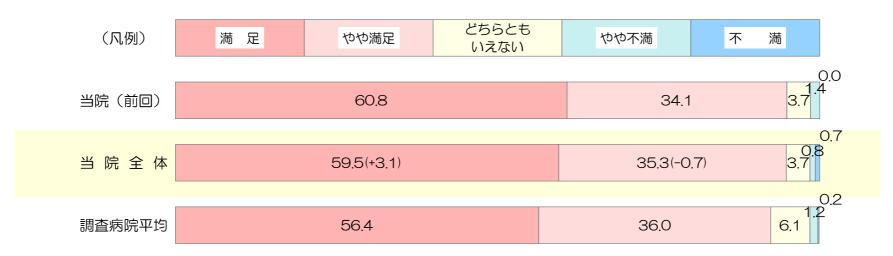
『当院について総合的にはどう思われますか』とお聞きしたところ、「満足」が59.5%、「やや満足」が35.3%で、肯定的な意見の割合が94.8%を占める。「満足」の割合は、調査病院平均に比べ3.1%高い。前回調査からは1.3%の低下。

否定的な意見(「不満」+「やや不満」)の割合は1.5%で、前回調査(1.4%)や調査病院平均(1.4%)とほぼ同様。

日本病院会のQ I プロジェクト参加229病院平均値との比較では、「満足」の割合は1.0%低いが、「やや満足」までを含めた割合では5.0%高い。

 (有効回答者数:615人)

 単位:%
 ()内は調査病院平均との差



2022年度 日本病院会Q I プロジェクト参加229病院平均の患者満足度(入院) との比較										
	満足	やや満足	小計 (満足+やや満足)							
当院全体	59.5%	35.3%	94.8%							
QIプロジェクト参加229病院平均	60.5%	29.3%	89.8%							
差	-1.0%	+6.0%	+5.0%							

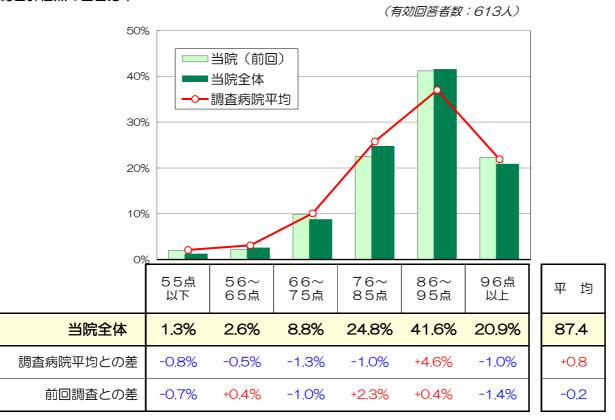
## 8. 総合評価点(100点満点式設問)

100点満点で当院の総合評価をお聞きしたところ、 その平均は87.4点で、調査病院平均に比べ0.8点高い。 前回調査からは微減(-0.2点)。

「 $86\sim95$ 点」と答えた人の割合が41.6%を占め、次いで「 $76\sim85$ 点」が24.8%、「96点以上」が20.9%。

「86~95点」の割合は、調査病院平均に比べ4.6%高い。

### 総合評価点の回答分布



### 総合評価点と個別満足度との相関係数

2変数間の相関を示す統計学的指標。 -1 から 1 の間の値をとり、 1 に近いほど2変数間に強い正の相関がある。



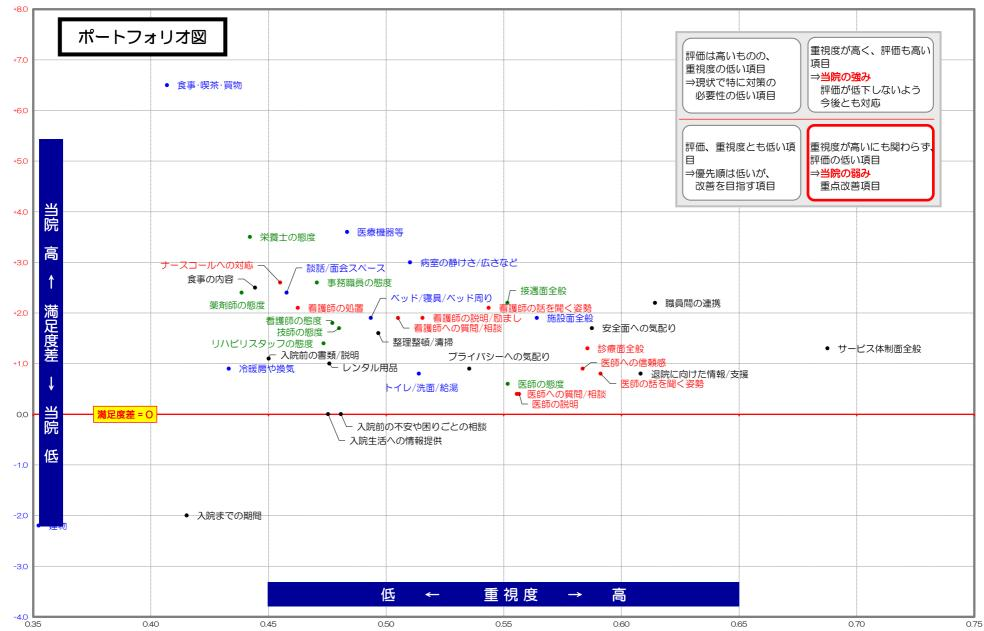
# 9. 満足度と重視度のポートフォリオ分析

\*1 満足度:当院と調査病院平均との満足度差を使用

\*2 重視度:総合評価点との相関係数(前頁参照)を使用 禄:接遇面関連

青:施設面関連 赤:<mark>診療面関連</mark> 緑:接遇面関連 黒: サービス体制面関連

個別評価項目の満足度(\*1)と重視度(\*2)を座標上にプロット。重視度が高く、かつ満足度が低い項目(図の右下領域)が、優先度の高い項目と考えられます。



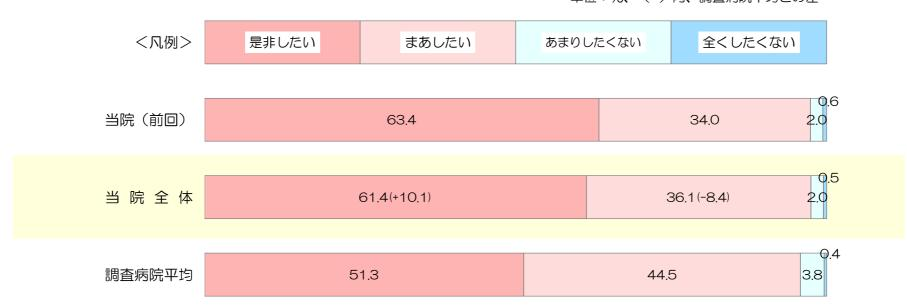
## 10. 推薦意向

『知人等に、当院を推薦したいと思いますか』とお聞きしたところ、 「是非したい」が61.4%、「まあしたい」が36.1%、「あまりしたくない」が2.0%、「全くしたくない」が0.5%であった。

「是非したい」の割合は、調査病院平均(51.3%)に比べ、10.1%高い。 前回調査(63.4%)からは、2.0%の低下。

「したくない(あまり+全く)」の割合は2.5%で、調査病院平均(4.2%)に比べ低い(-1.7%)。

(有効回答者数:601人) 単位:%、()内、調査病院平均との差



# 11. 病棟/科目別の調査結果(1/2)

回答者 有 平 効 回答 性 均 年 者 (回答者数10人未満は非掲載) 当院全体 631人 49.8% 58.8歳 1. 西17 - 緩和医療科 50.0% 70.6歳 12人 3. 西16 - 腫瘍内科 21人 70.0% 66.1歳 4. 西16 - 呼吸器外科 14人 64.3% 61.9歳 5. 西14 - 腎臓・高血圧内科 14人 71.4% 59.4歳 6. 西14 - リウマチ膠原病内科 15人 20.0% 51.9歳 7. 西14 - 糖尿病代謝・内分泌内科 38.9% 53.5歳 9. 西12 - 眼科 39人 61.5% 59.1歳 13. 西10 - 耳鼻咽喉・頭頚部外科 37人 67.6% 60.4歳 14. 西9 - 循環器内科 30人 46.7% 59.1歳 15. 西8 - 消化器内科 39人 41.0% 68.5歳 16. 西7 - 総合外科 38人 57.9% 64.8歳 17. 西4 - 放射線治療科 14人 57.1% 64.6歳 20. 東16 - 呼吸器内科 27人 33.3% 64.9歳 22. 東14 - 血液内科 23人 30.4% 52.7歳 45.0% 63.3歳 25. 東13 - 皮膚科 20人 26. 東13 - 泌尿器科 30人 83.3% 66.5歳 27. 東12 - 脳神経内科 63.6% 56.1歳 22人 32. 東11 - 整形外科 21人 47.6% 56.8歳 35. 東10 - 歯科 33人 51.5% 41.1歳 36. 東9 - 循環器内科 10人 90.0% 63.1歳 37. 東9 - 心臓血管外科 14人 57.1% 70.9歳 38. 東8 - 総合外科 30人 58.6% 64.5歳 41. 東7 - 婦人科 26人 0.0% 56.5歳 23人 0.0% 33.9歳 42. 東6 - 産科

当院全体に比べ10ポイント以上高いセル 当院全体に比べ10ポイント以上低いセル

(※は選択質問のため他項目に比べ有効回答数が少ない)

《満足度は、非常に満足(100点)、満足(75点)、どちらともいえない(50点)、やや不満(25点)、不満(0点)の合計点》

	面の満		JAE ( I O	Om/,	心以上()、	J#/• C	-000	. סטוא		O.R./、 <b>面の満</b>		前(25点	<i>&gt;</i>	が(O点)の ※		k//
建物の外観やつくり	医療機器等の設備	トイレ・洗面・給湯等の設備	食事・喫茶・買物施設	談話室や面会スペース	病室(静けさ・清潔さ・広さ	設備 おりん おりん さいじょう おいりん はんしょ いんしん はんしん はんしん はんしん はんしん いいき いいい おいま いんしん はんしん いいい いんしん はんしん いいいん いんしん いんしん	冷暖房や換気	施設面全般について	事務職員の言葉遣いや態度	看護師の言葉遣いや態度	医師の言葉遣いや態度	検査・放射線技師の言葉遣い	薬剤師の言葉遣いや態度	や態度 や態度	栄養士の言葉遣いや態度	接遇面全般について
73.4	84.3	74.9	74.1	72.8	77.0	77.4	73.9	77.1	85.3	86.6	86.3	85.3	86.3	85.6	86.3	84.6
75.0	84.1	79.5	72.7	75.0	81.3	77.1	81.3	81.3	83.3	83.3	85.4	82.5	75.0	81.8	82.1	83.3
69.0	81.0	78.6	64.3	70.0	72.6	73.8	71.3	73.7	81.0	83.3	86.9	82.5	85.7	83.3	83.3	82.5
67.3	84.6	75.0	67.9	67.9	75.0	73.2	73.2	78.6	85.7	91.1	89.3	83.9	90.4	89.3	87.5	85.7
83.9	94.2	85.7	82.1	82.7	89.3	85.7	82.1	87.5	92.9	91.1	85.7	86.5	89.3	87.5	89.6	89.3
81.7	81.7	75.0	78.3	78.3	78.3	78.3	78.3	80.0	95.0	90.0	88.3	88.3	91.7	97.2	91.1	88.3
81.9	91.7	81.9	83.3	83.3	83.3	79.2	69.1	83.3	95.8	93.1	91.7	91.7	93.3	93.8	92.3	88.9
75.0	84.2	76.9	71.2	70.9	82.1	78.8	74.4	77.0	87.8	89.7	87.8	86.2	90.2	90.0	88.9	84.9
72.9	84.1	74.2	78.6	77.1	80.0	81.4	74.3	77.9	85.0	87.9	87.1	86.0	89.3	87.5	87.5	84.3 81.9
72.1	81.9	75.0	76.9	68.8	75.0	75.9 75.6	76.7 73.1	75.0	81.9	81.3	86.2 85.8	83.6	88.5 86.4	81.6 91.7	84.1	
74.3	84.0 84.0	75.0 72.3	71.6 74.3	68.2 73.6	76.3 69.1	71.6	73.6	75.0 77.7	85.3 86.8	86.5 88.2	88.8	86.5 88.8	85.2	91.7 87.5	91.1 87.5	82.4 88.5
73.0 64.3	82.1	69.6	63.5	65.4	69.6	69.6	69.6	71.4	69.6	80.8	78.8	76.9	75.0	70.8	68.8	73.2
75.0	83.0	79.6	76.9	75.9	76.9	78.7	75.0	74.1	92.6	90.7	88.5	86.5	87.0	86.5	80.6	86.0
63.6	76.1	69.6	69.0	71.7	73.9	78.3	70.7	71.7	83.7	87.0	87.0	84.8	84.1	87.5	84.4	84.8
72.4	83.8	75.0	77.6	73.7	85.0	80.0	73.8	76.3	85.0	85.0	86.3	83.3	85.3	81.3	90.0	80.0
77.6	84.8	74.2	74.2	72.4	75.8	74.2	72.5	78.3	86.7	86.7	83.3	84.2	79.5	81.3	78.6	85.0
63.6	82.5	59.5	65.5	61.9	72.6	72.7	71.4	70.5	80.7	86.4	85.2	80.7	87.5	87.5	82.5	83.3
71.1	86.3	77.5	72.4	71.3	76.3	78.8	75.0	78.8	88.8	85.0	86.3	82.5	85.7	85.9	83.3	87.5
73.5	85.2	74.2	81.3	77.3	81.8	84.8	77.3	80.3	90.9	90.2	87.9	89.4	91.7	77.8	89.1	88.3
60.0	86.1	75.0	67.5	77.5	77.5	75.0	72.5	75.0	90.0	90.0	90.0	87.5	96.4	100.0	100.0	87.5
76.8	83.9	72.9	69.6	69.2	67.9	71.4	73.2	73.2	76.8	80.4	78.6	80.4	78.6	82.1	80.0	78.6
78.4	83.6	76.7	81.7	80.2	80.8	83.3	80.0	81.7	85.8	85.8	87.5	87.5	83.0	86.8	88.8	87.5
70.0	83.7	72.1	74.0	73.0	78.8	78.8	73.1	80.0	79.8	82.7	79.8	82.3	81.3	68.8	82.1	78.8
72.7	84.1	71.7	68.2	65.9	70.7	75.0	68.5	71.7	75.0	87.0	85.9	83.0	84.2	87.5	93.8	82.6

# 11. 病棟/科目別の調査結果(2/2)

《満足度は、非常に満足(100点)、満足(75点)、どちらともいえない(50点)、やや不満(25点)、不満(0点)の合計点》

			面の滞		可走(IO	O/110 C	,,,,,,,,,,,,,,,,,,,,,,,,,,,,,,,,,,,,,,,	3/1107		200170			ごス体				クロョル	.,,						総合的	内な評	価	
(回答者数10人未満は非掲載)	有効回答者数	看護師への質問や相談のしや	看護師の患者の話を聞く姿勢	看護師の説明や励まし	看護師の採血や介助などの処	看護師のナー スコー ルへの対	医師への質問や相談のしやす	医師の患者の話を聞く姿勢	説明 医師からの病状や検査結果の	医師の診断や処置への信頼感	診療面全般について	入院までの期間	入院前の不安や困りごとの相	私院生活への疑問に対する情	入院前の書類や説明のわかり	レンタル用品の品揃えや価格	食事の内容(メニュー・味な	整理整頓や清掃状況	安全面への気配り	プライバシーへの気配り	職員間の連携の良さ	退院に向けた情報提供	サー ビス体制面全般について			(100点式平均) 総合評価点	是非したい」の割合推薦意向
当院全体	631人	84.6	85.5	84.7	84.3	83.1	82.6	84.1	83.1	84.9	84.0	73.8	75.9	76.6	77.2	71.1	66.9	78.9	81.2	76.7	77.5	76.9	78.6	81.2	59.5%	87.4	61.4%
1. 西17 - 緩和医療科	12人	81.3	77.1	83.3	79.5	85.4	81.3	81.3	77.1	81.3	81.3	69.4	82.5	77.3	70.8	77.8	62.5	79.5	84.1	81.8	79.5	75.0	70.8	79.1	36.4%	86.4	50.0%
3. 西16 - 腫瘍内科	21人	81.0	84.5	79.8	79.8	73.8	82.1	83.3	79.8	82.1	82.1	61.8	72.4	75.0	76.3	64.7	48.8	77.5	79.8	73.8	73.8	78.8	76.2	78.5	61.9%	85.6	63.2%
4. 西16 - 呼吸器外科	14人	89.3	91.1	91.1	91.1	83.3	85.7	87.5	85.7	91.1	85.7	66.1	75.0		73.2	67.3	64.3	80.4	78.6	67.9	75.0		75.0				69.2%
5. 西14 - 腎臓・高血圧内科	14人	85.7	89.3	89.3	85.7	85.7	83.9	85.7	87.5	87.5	89.3	85.7	83.9	82.1	85.7	71.4	67.9	78.6	78.6	73.2	78.6	78.6	83.9	87.5	50.0%	87.9	57.1%
6. 西14 - リウマチ膠原病内科	15人	90.0	90.0	90.0	88.3	88.3	90.0	88.3	88.3	88.3	90.0	82.1	83.3	81.7	81.7	81.7	80.4	81.7	85.0	83.3	81.7	83.3	83.3	85.4	46.7%	87.5	60.0%
7. 西14 - 糖尿病代謝・内分泌内科	18人	86.8	89.7	81.9	89.7	87.5	86.1	87.5	86.1	88.9	88.2	75.0	82.4	77.9	82.4	79.7	72.2	84.7	81.9	75.0	79.2	85.9	81.9	85.6	72.2%	87.7	66.7%
9. 西12 - 眼科	39人	86.5	85.9	85.9	88.5	83.9	82.1	84.0	84.6	85.9	83.3	72.2	68.4	75.0	73.7	71.3	71.2	83.3	84.6	79.5	77.6	78.8	80.3	81.3	57.9%	87.8	64.1%
13. 西10 - 耳鼻咽喉・頭頚部外科	37人	86.4	88.6	87.5	87.1	89.0	86.4	87.5	85.7	87.9	87.9	78.0	78.8	79.5	81.4	73.4	65.7	81.4	83.8	78.6	80.7	79.3	80.0	82.6	75.8%	88.3	69.7%
14. 西9 - 循環器内科	30人	78.4	78.4	75.0	76.7	81.3	81.9	84.8	83.0	82.1	79.5	78.0	76.0	74.1	76.0	72.2	67.2	76.7	77.6	73.3	69.6	69.0	75.0	78.0	71.4%	87.0	48.3%
15. 西8 - 消化器内科	39人	85.3	85.9	86.2	84.9	83.1	81.8	83.8	84.3	86.8	84.0	70.8	74.3	75.0	72.8	67.1	66.0	77.0	79.7	77.7	78.9	78.9	79.1	80.2	72.2%	89.7	68.6%
16. 西7 - 総合外科	38人	87.5	87.5	86.8	87.5	82.6	84.2	88.2	84.2	86.2	84.9	75.0	79.1	77.7	77.7	72.1	73.6	77.0	82.9	78.3	81.8	79.1	83.1	83.5	63.9%	89.8	78.9%
17. 西4 - 放射線治療科	14人	80.4	76.8	76.8	76.8	71.2	75.0	80.8	76.9	78.8	78.6	61.5	70.8	71.2	75.0	62.5	55.4	75.0	69.6	69.6	73.1	71.2	69.2	73.1	57.1%	86.5	57.1%
20. 東16 - 呼吸器内科	27人	86.5	84.6	86.0	85.2	80.2	81.7	81.7	84.0	86.5	83.3	79.3	81.3	78.1	81.0	72.0	65.7	79.8	79.6	75.0	77.8	78.8	80.0	80.8	66.7%	90.3	65.4%
22. 東14 - 血液内科	23人	82.6	84.8	82.6	81.5	75.0	85.9	84.8	79.3	83.7	82.6	84.2	76.2	77.4	72.7	65.3	54.3	72.7	80.4	72.7	76.1	70.7	78.3	79.4	54.5%	87.0	60.9%
25. 東13 - 皮膚科	20人	86.3	86.3	86.8	86.3	86.1	86.3	85.0	82.5	86.3	85.0	72.1	73.7	75.0	75.0	68.8	68.8	78.9	78.8	76.3	81.3	75.0	73.7	78.8	60.0%	89.9	61.1%
26. 東13 - 泌尿器科	30人	81.0	83.6	82.8	84.5	83.0	78.4	76.7	78.6	81.9	83.0	69.6	72.4	75.0	78.4	74.1	65.8	81.0	83.0	80.2	77.6	78.3	79.3	81.5	53.3%	86.6	57.7%
27. 東12 - 脳神経内科	22人	85.2	88.6	83.0	84.1	80.6	82.1	78.4	83.3	81.0	83.3	63.6	71.3	73.8	65.9	59.7	63.6	77.3	78.4	73.8	68.2	73.8	72.7	77.4	50.0%	82.8	54.5%
32. 東11 - 整形外科	21人	87.5	87.5	86.3	85.0	82.5	82.5	83.8	86.3	85.5	85.0	76.5	77.5	76.3	78.8	68.1	64.3	81.3	82.1	77.4	82.5	77.5	82.1	83.4	61.9%	88.6	55.0%
35. 東10 - 歯科	33人	89.4	90.9	88.6	84.8	89.7	83.3	85.6	79.5	81.8	83.3	72.4	76.6	77.3	76.5	75.9	75.8	84.8	85.6	77.3	79.5	73.4	82.0	83.5	60.6%	85.7	60.6%
36. 東9 - 循環器内科	10人	90.0	87.5	92.5	90.0	86.1	87.5	90.0	90.0	90.0	87.5	77.5	87.5	80.6	85.0	72.2	70.0	67.5	77.5	75.0	75.0	77.5	75.0	81.4	70.0%	88.5	77.8%
37. 東9 - 心臓血管外科	14人	82.1	80.4	80.4	73.2	76.8	71.4	71.4	75.0	82.1	80.4	75.0	73.2	75.0	73.2	69.6	62.5	75.0	75.0	69.6	71.4	73.2	75.0	76.8	42.9%	87.9	42.9%
38. 東8 - 総合外科	30人	84.2	85.0	85.3	82.5	85.0	87.5	90.0	89.2	87.5	85.0	82.8	8.08	82.8	83.6	81.7	85.8	85.0	87.9	85.0	82.5	80.8	82.8	84.3	60.0%	86.5	84.6%
41. 東7 - 婦人科	26人	82.0	83.7	83.0	83.0	81.5	76.0	76.0	76.9	79.2	78.8	69.8	73.0	76.9	81.7	70.8	56.7	8.08	82.0	76.9	76.0	73.0	76.0	78.4	53.8%	86.6	54.2%
42. 東6 - 産科	23人	83.7	83.0	84.8	87.0	87.5	83.7	84.1	81.5	87.0	84.8	73.8	70.0	68.2	71.4	67.4	58.7	69.6	77.2	75.0	75.0	72.8	72.8	78.0	40.9%	82.0	39.1%

# 12. 調査結果の推移(当院全体)

経年での最大値 経年での最小値

《満足度は、非常に満足(100点)、満足(75点)、どちらともいえない(50点)、やや不満(25点)、不満(0点)の合計点》

_		回答律	施設面の満足度							接遇面の満足度											
	調査時期	有効回答者数	男性比率	平均年齢	建物の外観やつくり	医療機器等の設備	トイレ・洗面・給湯等の設備	食事・喫茶・買物施設	談話室や面会スペース	病室(静けさ・清潔さ・広さ	べッド・寝具・ベッド 周りの	冷暖房や換気	施設面全般について	事務職員の言葉遣いや態度	看護師の言葉遣いや態度	医師の言葉遣いや態度	検査・放射線技師の言葉遣い	薬剤師の言葉遣いや態度	リハビリスタッフの言葉遣い	栄養士の言葉遣いや態度	接遇面全般について
今回	令和6年1月15日~2月12日	631人	49.8%	58.8歳	73.4	84.3	74.9	74.1	72.8	77.0	77.4	73.9	77.1	85.3	86.6	86.3	85.3	86.3	85.6	86.3	84.6
前回	令和5年1月16日~2月13日	668人	49.3%	57.7歳	74.2	84.0	75.1	73.0	72.8	75.4	76.7	74.4	76.6	86.9	87.3	86.8	86.8	86.4	85.7	84.2	86.2
	令和4年1月17日~2月14日	705人	50.3%	58.5歳	73.9	84.4	74.6	72.9	71.6	76.8	75.9	73.4	76.3	86.1	86.3	85.9	85.8	86.0	84.8	83.3	84.8
	令和3年1月18日~2月15日	674人	54.7%	58.6歳	73.0	83.0	74.0	71.5	71.3	76.1	76.1	75.2	76.4	84.1	86.1	85.2	83.8	85.2	84.0	82.7	84.0
	令和2年2月10日~3月6日	737人	53.9%	58.7歳	75.1	84.5	76.5	73.5	75.4	77.6	77.4	74.5	77.5	83.1	84.7	85.0	84.6	83.9	83.1	82.2	83.0

_		診療団	面の満	足度				サービス体制面の満足度									総合的な評価										
	調査時期	看護師への質問や相談のしや	看護師の患者の話を聞く姿勢	看護師の説明や励まし	看護師の採血や介助などの処	看護師のナースコールへの対	医師への質問や相談のしやす	医師の患者の話を聞く姿勢	説明 説明 おおり おおり おおり おおり おおり おおり おおり おおり おいま おいま おいま おいま おいま おいま おいま かいま かいま かいま かいま かいま かいま かいま かいま かいま か	医師の診断や処置への信頼感	診療面全般について	入院までの期間		報提供 入院生活への疑問に対する情	へに前の書類や説明のわかり 入院前の書類や説明のわかり	レンタル用品の品揃えや価格	食事の内容(メニュー・味な	整理整頓や清掃状況	安全面への気配り	プライバシー への気配り	職員間の連携の良さ	退院に向けた情報提供	サービス体制面全般について	の合成 )合成満足度(各全般設問から	「満足 」の割合総合的な満足度	(100点式平均)総合評価点	是非したい」の割合推薦意向
今回	令和6年1月15日~2月12日	84.6	85.5	84.7	84.3	83.1	82.6	84.1	83.1	84.9	84.0	73.8	75.9	76.8	77.2	71.1	66.9	78.9	81.2	76.7	77.5	76.9	78.6	81.2	59.5%	87.4	61.4%
前回	令和5年1月16日~2月13日	84.3	85.4	84.2	83.8	82.4	82.0	83.5	82.3	84.9	84.1	73.1	76.1	76.4	77.1	69.3	63.3	77.2	80.5	76.5	76.3	77.7	78.2	81.2	60.8%	87.6	63.4%
	令和4年1月17日~2月14日	84.1	84.9	84.1	83.6	83.0	82.7	83.7	82.6	84.3	83.1	73.3	73.6	75.3	75.4	69.7	65.5	76.6	79.7	76.6	76.4	76.2	78.1	80.6	60.9%	87.8	61.4%
	令和3年1月18日~2月15日	84.1	84.4	84.0	83.3	82.6	82.4	83.5	83.0	84.8	83.8	73.4	73.8	73.8	74.9	67.2	61.2	76.7	79.9	75.9	75.3	75.7	77.1	80.3	59.5%	87.2	57.7%
	令和2年2月10日~3月6日	82.2	83.7	83.3	82.2	80.9	80.8	82.5	81.4	84.1	82.7	71.1	73.4	743	76.2	71.4	64.5	76.0	79.6	74.9	75.0	76.1	77.4	80.2	59.7%	87.2	60.4%

# Ⅳ.クロス集計表

		(記載ページ)			(記載ページ)
性別		集計表1		看護師への質問や相談のしやすさ	集計表8
年齢		11		看護師の患者の話を聞く姿勢	集計表9
選択	理由(複数回答)	集計表2	診	看護師の説明や励まし	11
			療	看護師の採血や介助などの処置	11
			面の	看護師のナースコールへの対応	集計表10
	建物の外観やつくり	集計表3	満	医師への質問や相談のしやすさ	11
+/-	医療機器等の設備	11	足	医師の患者の話を聞く姿勢	11
施設	トイレ・洗面・給湯等の設備	11	度	医師からの病状や検査結果の説明	集計表11
面	食事·喫茶·買物施設	集計表4		医師の診断や処置への信頼感	11
$\mathcal{O}$	談話室や面会スペース	11		診療面全般について	11
満足	病室(静けさ・清潔さ・広さなど)	11		7	
度	ベッド・寝具・ベッド周りの設備	集計表5		入院までの期間	集計表12
	冷暖房や換気	- 11	++	入院前の不安や困りごとの相談のしやすさ	11
	施設面全般について	- 11		入院生活への疑問に対する情報提供	11
	1		ビ	入院前の書類や説明のわかりやすさ	集計表13
	事務職員の言葉遣いや態度	集計表6	ース	レンタル用品の品揃えや価格	11
接	看護師の言葉遣いや態度	- 11	体制	食事の内容(メニュー・味など)	11
遇	医師の言葉遣いや態度	- 11	面	整理整頓や清掃状況	集計表14
面の	検査・放射線技師の言葉遣いや態度	集計表7	の	安全面への気配り	11
満	薬剤師の言葉遣いや態度	- 11	満足	プライバシーへの気配り	11
足	リハビリスタッフの言葉遣いや態度	- 11	度	職員間の連携の良さ	集計表15
度	栄養士の言葉遣いや態度	集計表8		退院に向けた情報提供	11
	接遇面全般について	11		」サービス体制面全般について	11
				満足度	
			総合	的な満足度	
			総合	評価点	集計表17
			推薦	意向	11

全体

性別

年齢

分析軸	有効回答者数
- 当院全体	631人
1. 西17 - 緩和医療科	12人
3. 西16 - 腫瘍内科	21人
4. 西16 - 呼吸器外科	14人
5. 西14 - 腎臓・高血圧内科	
5. 四 14 - 貞順・同皿圧内科 6. 西 14 - リウマチ膠原病内科	14人
	15人
7. 西14 - 糖尿病代謝・内分泌内科	18人
8. 西13 - 精神科	5人
9. 西12 - 眼科	39人
10. 西11 - 脳神経外科	7人
12. 西11 - 総合外科(下部消化管グループ)	1人
13. 西10 - 耳鼻咽喉・頭頚部外科	37人
14. 西9 - 循環器内科	30人
15. 西8 - 消化器内科	39人
16. 西7 - 総合外科	38人
17. 西4 - 放射線治療科	14人
18. 西4 - 放射線診断科	5人
19. 西4 - 腎臓・高血圧内科	1人
20. 東16 - 呼吸器内科	27人
21. 東16 - 心療内科 22. 東14 - 血液内科	2人
22. 東14 - 血液内科	23人
23. 東14 - 呼吸器内科 24. 東14 - リウマチ膠原病内科	6人
	1人
25. 東13 - 皮膚科	20人
26. 東13 - 泌尿器科	30人
27. 東12 - 脳神経内科   28. 東12 - リハビリテーション科	22人
	1人
29. 東12 - てんかん科	3人
30. 東12 - 高次脳機能障害科	1人
31. 東12 - 加齢・老年病科	1人
32. 東11 - 整形外科	21人
33. 東11 - 形成外科	1人
34. 東10 - 形成外科	9人
35. 東10 - 歯科 36. 東9 - 循環器内科	33人 10人
37. 東9 - 心臓血管外科	14人
38. 東8 - 総合外科	30人
39. 東8 - 消化器内科	8人
40. 東7 - 総合外科(乳腺・内分泌グループ)	9人
41. 東7 - 婦人科	26人
42. 東6 - 産科	23人

有効回答者数	男	女
629人	49.8%	50.2%
12人	50.0%	50.0%
20人	70.0%	30.0%
14人	64.3%	35.7%
14人	71.4%	28.6%
15人	20.0%	80.0%
18人	38.9%	61.1%
5人	0.0%	100.0%
39人	61.5%	38.5%
7人	42.9%	57.1%
1人	100.0%	0.0%
37人	67.6%	32.4%
30人	46.7%	53.3%
39人	41.0%	59.0%
38人	57.9%	42.1%
14人	57.1%	42.9%
5人	60.0%	40.0%
1人	100.0%	0.0%
27人	33.3%	66.7%
2人	50.0%	50.0%
23人	30.4%	69.6%
6人	100.0%	0.0%
1人	100.0%	0.0%
20人	45.0%	55.0%
30人	83.3%	16.7%
22人	63.6%	36.4%
1人	100.0%	0.0%
3人	66.7%	33.3%
1人	0.0%	100.0%
1人	100.0%	0.0%
21人	47.6%	52.4%
1人	0.0%	100.0%
9人	66.7%	33.3%
33人	51.5%	48.5%
10人	90.0%	10.0%
14人	57.1%	42.9%
29人	58.6%	41.4%
8人	50.0%	50.0%
9人	0.0%	100.0%
26人	0.0%	100.0%
23人	0.0%	100.0%

		l .	l I	1						
有効回答者数	9 歳以下	10~19歳	20~29歳	30~39歳	4 0 4 9 歳	50~59歳	60~69歳	70~79歳	80歳以上	平均(歳)
614人	0.0%	1.0%	5.5%	8.0%	10.6%	20.4%	23.3%	25.6%	5.7%	58.8
12人	0.0%	0.0%	0.0%	0.0%	0.0%	8.3%	33.3%	50.0%	8.3%	70.6
20人	0.0%	0.0%	0.0%	5.0%	5.0%	5.0%	35.0%	50.0%	0.0%	66.1
14人	0.0%	0.0%	0.0%	0.0%	0.0%	50.0%	21.4%	28.6%	0.0%	61.9
14人	0.0%	0.0%	0.0%	14.3%	14.3%	7.1%	35.7%	28.6%	0.0%	59.4
15人	0.0%	0.0%	13.3%	13.3%	26.7%	6.7%	20.0%	13.3%	6.7%	51.9
18人	0.0%	0.0%	11.1%	11.1%	16.7%	22.2%	16.7%	16.7%	5.6%	53.5
5人	0.0%	0.0%	0.0%	40.0%	20.0%	20.0%	0.0%	20.0%	0.0%	50.4
39人	0.0%	0.0%	0.0%	5.1%	7.7%	43.6%	20.5%	23.1%	0.0%	59.1
7人	0.0%	0.0%	28.6%	0.0%	0.0%	14.3%	14.3%	28.6%	14.3%	57.1
1人	0.0%	0.0%	0.0%	0.0%	0.0%	0.0%	0.0%	100.0%	0.0%	79.0
37人	0.0%	0.0%	5.4%	2.7%	16.2%	16.2%	27.0%	21.6%	10.8%	60.4
30人	0.0%	0.0%	3.3%	10.0%	16.7%	16.7%	23.3%	26.7%	3.3%	59.1
39人	0.0%	2.6%	0.0%	2.6%	0.0%	12.8%	28.2%	30.8%	23.1%	68.5
38人	0.0%	0.0%	0.0%	0.0%	7.9%	31.6%	23.7%	28.9%	7.9%	64.8
14人	0.0%	0.0%	0.0%	0.0%	14.3%	7.1%	42.9%	28.6%	7.1%	64.6
5人	0.0%	0.0%	0.0%	0.0%	60.0%	0.0%	20.0%	20.0%	0.0%	54.2
1人	0.0%	0.0%	0.0%	0.0%	0.0%	100.0%	0.0%	0.0%	0.0%	50.0
27人	0.0%	0.0%	0.0%	0.0%	3.7%	25.9%	25.9%	40.7%	3.7%	64.9
2人	0.0%	0.0%	100.0%	0.0%	0.0%	0.0%	0.0%	0.0%	0.0%	25.0
22人	0.0%	4.5%	0.0%	9.1%	18.2%	40.9%	22.7%	4.5%	0.0%	52.7
5人	0.0%	0.0%	20.0%	0.0%	0.0%	20.0%	20.0%	40.0%	0.0%	59.4
1人	0.0%	0.0%	0.0%	0.0%	0.0%	100.0%	0.0%	0.0%	0.0%	57.0
20人	0.0% 0.0%	0.0% 0.0%	0.0% 0.0%	0.0% 0.0%	20.0% 6.7%	20.0%	30.0% 13.3%	20.0% 46.7%	10.0% 10.0%	63.3 66.5
30人 21人			4.8%	14.3%	4.8%	23.3% 23.8%	33.3%	19.0%	0.0%	
1人	0.0% 0.0%	0.0% 0.0%	0.0%	0.0%	0.0%	100.0%	0.0%	0.0%	0.0%	56.1 51.0
3人	0.0%	0.0%	33.3%	66.7%	0.0%	0.0%	0.0%	0.0%	0.0%	32.7
1人	0.0%	0.0%	0.0%	0.0%	100.0%	0.0%	0.0%	0.0%	0.0%	41.0
1人	0.0%	0.0%	0.0%	0.0%	0.0%	0.0%	100.0%	0.0%	0.0%	67.0
21人	0.0%	4.8%	9.5%	4.8%	14.3%	9.5%	33.3%	9.5%	14.3%	56.8
1人 1人	0.0%	0.0%	0.0%	100.0%	0.0%	0.0%	0.0%	0.0%	0.0%	37.0
9人	0.0%	0.0%	11.1%	22.2%	11.1%	0.0%	44.4%	11.1%	0.0%	53.0
32人	0.0%	9.4%	25.0%	18.8%	12.5%	15.6%	9.4%	9.4%	0.0%	41.1
10人	0.0%	0.0%	0.0%	10.0%	10.0%	10.0%	30.0%	30.0%	10.0%	63.1
14人	0.0%	0.0%	0.0%	0.0%	0.0%	7.1%	14.3%	78.6%	0.0%	70.9
22人	0.0%	0.0%	0.0%	0.0%	9.1%	22.7%	31.8%	27.3%	9.1%	64.5
6人	0.0%	0.0%	0.0%	0.0%	0.0%	16.7%	16.7%	50.0%	16.7%	68.8
9人	0.0%	0.0%	0.0%	33.3%	0.0%	33.3%	33.3%	0.0%	0.0%	52.7
24人	0.0%	0.0%	12.5%	0.0%	12.5%	33.3%	16.7%	25.0%	0.0%	56.5
23人	0.0%	0.0%	26.1%	52.2%	21.7%	0.0%	0.0%	0.0%	0.0%	33.9
	/ -	• . •		/-/-		• /•	/ -	/ -	• /•	- 7.0

## 選択理由(複数回答)

		114	Œ	-	1. =		_		-	=		
	+	他	医	良い	ど言	評	す ぐ	救	家佐	家	交	
	有効	の の医	療良施	い 医	応葉 対遣	判	入	急	族や	ら勤	通の	
	回	紹療	ひ設	、師	がい	が	R生	受	め知	近務	、便	そ
分析軸	答	介機	かや	らが	良や	良	らで	け	で人	い生	らが	の
	者	で関	ら設	い	い態	い	き	入	0	いから	良	他
	数	かり	が開	る	か度	か	る	れ	す	らな	い	
	<i>9</i> .X	<i>3</i> '	が	か	らな	ら	か	で	੍ਹੇ ਰ	か	か	
	616人	81.3%	28.1%	27.9%	10.2%	11.4%	3.9%	7.3%	5.0%	6.7%	6.2%	5.5%
1. 西17 - 緩和医療科	12人	66.7%	25.0%	33.3%	33.3%	8.3%	25.0%	0.0%	0.0%	0.7%	16.7%	8.3%
3. 西16 - 腫瘍内科	19人	78.9%	47.4%	52.6%	21.1%	21.1%	5.3%	0.0%	0.0%	0.0%	10.7%	5.3%
4. 西16 - 呼吸器外科	14人	85.7%	7.1%	14.3%	0.0%	14.3%	0.0%	0.0%	7.1%	0.0%	14.3%	0.0%
4. 四10 - 守吸命が付 5. 西14 - 腎臓・高血圧内科		78.6%	7.1% 50.0%	57.1%	14.3%	14.3%	0.0%	0.0%	7.1%	7.1%	14.3%	0.0%
6. 西14 - 月臓・高皿圧内科   6. 西14 - リウマチ膠原病内科	14人 13人	76.0% 76.9%	23.1%	30.8%	0.0%	0.0%	0.0%	0.0%	0.0%	7.1%	7.7%	
												0.0%
7. 西14 - 糖尿病代謝・内分泌内科	18人	88.9%	27.8%	33.3%	5.6%	22.2%	5.6%	5.6%	16.7%	0.0%	5.6%	0.0%
8. 西13 - 精神科	5人	60.0%	20.0%	20.0%	20.0%	20.0%	20.0%	20.0%	0.0%	0.0%	0.0%	0.0%
9. 西12 - 眼科	39人	97.4%	20.5%	25.6%	5.1%	7.7%	7.7%	12.8%	2.6%	5.1%	2.6%	2.6%
10. 西11 - 脳神経外科	7人	85.7%	14.3%	14.3%	0.0%	14.3%	0.0%	0.0%	0.0%	0.0%	0.0%	14.3%
12. 西11 - 総合外科(下部消化管グループ)	1人	0.0%	0.0%	0.0%	0.0%	0.0%	0.0%	0.0%	0.0%	0.0%	0.0%	100.0%
13. 西10 - 耳鼻咽喉 頭頚部外科	35人	88.6%	28.6%	22.9%	8.6%	14.3%	0.0%	11.4%	5.7%	8.6%	5.7%	2.9%
14. 西9 - 循環器内科	30人	70.0%	16.7%	13.3%	6.7%	0.0%	0.0%	23.3%	0.0%	3.3%	3.3%	10.0%
15. 西8 - 消化器内科	39人	71.8%	48.7%	53.8%	23.1%	20.5%	2.6%	12.8%	5.1%	7.7%	15.4%	12.8%
16. 西7 - 総合外科	37人	81.1%	37.8%	45.9%	13.5%	18.9%	5.4%	2.7%	8.1%	8.1%	5.4%	8.1%
17. 西4 - 放射線治療科	13人	76.9%	30.8%	23.1%	15.4%	7.7%	0.0%	0.0%	7.7%	7.7%	0.0%	7.7%
18. 西4 - 放射線診断科	5人	100.0%	20.0%	20.0%	0.0%	0.0%	0.0%	0.0%	0.0%	0.0%	0.0%	0.0%
19. 西4 - 腎臓・高血圧内科	1人	100.0%	0.0%	0.0%	0.0%	0.0%	0.0%	0.0%	0.0%	0.0%	0.0%	0.0%
20. 東16 - 呼吸器内科	27人	85.2%	40.7%	40.7%	22.2%	0.0%	0.0%	18.5%	3.7%	18.5%	14.8%	0.0%
21. 東16 - 心療内科	2人	100.0%	0.0%	0.0%	0.0%	0.0%	0.0%	0.0%	0.0%	0.0%	0.0%	0.0%
22. 東14 - 血液内科	23人	91.3%	13.0%	13.0%	13.0%	13.0%	8.7%	8.7%	0.0%	8.7%	4.3%	0.0%
23. 東14 - 呼吸器内科	6人	66.7%	33.3%	33.3%	16.7%	0.0%	0.0%	0.0%	16.7%	16.7%	16.7%	33.3%
24. 東14 - リウマチ膠原病内科	1人	100.0%	100.0%	0.0%	0.0%	0.0%	0.0%	0.0%	0.0%	0.0%	0.0%	0.0%
25. 東13 - 皮膚科	20人	85.0%	15.0%	20.0%	5.0%	5.0%	0.0%	5.0%	5.0%	5.0%	0.0%	5.0%
26. 東13 - 泌尿器科	30人	70.0%	43.3%	26.7%	10.0%	10.0%	6.7%	16.7%	0.0%	16.7%	10.0%	3.3%
27. 東12 - 脳神経内科	22人	100.0%	9.1%	9.1%	0.0%	0.0%	0.0%	0.0%	4.5%	0.0%	0.0%	0.0%
28. 東12 - リハビリテーション科	1人	100.0%	0.0%	0.0%	0.0%	0.0%	0.0%	0.0%	0.0%	0.0%	0.0%	0.0%
29. 東12 - てんかん科	3人	100.0%	33.3%	33.3%	0.0%	0.0%	0.0%	0.0%	0.0%	33.3%	0.0%	0.0%
30. 東12 - 高次脳機能障害科	1人	0.0%	0.0%	0.0%	0.0%	0.0%	0.0%	0.0%	0.0%	100.0%	0.0%	0.0%
31. 東12 - 加齢・老年病科	1人	0.0%	100.0%	100.0%	0.0%	100.0%	0.0%	0.0%	100.0%	0.0%	0.0%	0.0%
32. 東11 - 整形外科	20人	75.0%	15.0%	25.0%	10.0%	10.0%	0.0%	0.0%	5.0%	0.0%	5.0%	15.0%
33. 東11 - 形成外科	1人	0.0%	0.0%	0.0%	0.0%	0.0%	0.0%	0.0%	0.0%	0.0%	0.0%	100.0%
34. 東10 - 形成外科	9人	77.8%	22.2%	22.2%	11.1%	11.1%	22.2%	0.0%	11.1%	11.1%	0.0%	11.1%
35. 東10 - 歯科	33人	81.8%	21.2%	12.1%	3.0%	9.1%	0.0%	3.0%	12.1%	6.1%	6.1%	0.0%
36. 東9 - 循環器内科	10人	90.0%	10.0%	20.0%	0.0%	10.0%	0.0%	10.0%	0.0%	0.0%	0.0%	10.0%
37. 東9 - 心臓血管外科	14人	85.7%	35.7%	42.9%	14.3%	35.7%	7.1%	14.3%	7.1%	0.0%	0.0%	0.0%
38. 東8 - 総合外科	25人	84.0%	44.0%	48.0%	20.0%	24.0%	12.0%	0.0%	4.0%	4.0%	4.0%	0.0%
39. 東8 - 消化器内科	7人	71.4%	57.1%	57.1%	14.3%	14.3%	0.0%	0.0%	14.3%	0.0%	0.0%	0.0%
40. 東7 - 総合外科(乳腺・内分泌グループ)	9人	88.9%	22.2%	0.0%	0.0%	22.2%	0.0%	0.0%	0.0%	0.0%	11.1%	11.1%
41. 東7 - 婦人科	26人	92.3%	23.1%	19.2%	7.7%	7.7%	7.7%	0.0%	7.7%	11.5%	7.7%	3.8%
42. 東6 - 産科	23人	56.5%	17.4%	0.0%	0.0%	0.0%	0.0%	17.4%	4.3%	13.0%	0.0%	17.4%

施設面の満足度 建物の外観やつくり

分析軸	有効回答者数	非常に満足	満足	いえないどちらとも	やや不満	不満	インデックス
- 当院全体	605人	19.8%	58.2%	17.7%	4.3%	0.0%	73.4
1. 西17 - 緩和医療科	12人	16.7%	66.7%	16.7%	0.0%	0.0%	75.0
3. 西16 - 腫瘍内科	21人	14.3%	47.6%	38.1%	0.0%	0.0%	69.0
4. 西16 - 呼吸器外科	13人	7.7%	69.2%	7.7%	15.4%	0.0%	67.3
5. 西14 - 腎臓・高血圧内科	14人	50.0%	35.7%	14.3%	0.0%	0.0%	83.9
6. 西14 - リウマチ膠原病内科	15人	46.7%	40.0%	6.7%	6.7%	0.0%	81.7
7. 西14 - 糖尿病代謝・内分泌内科		33.3%	61.1%	5.6%	0.0%	0.0%	81.9
8. 西13 - 精神科	5人	0.0%	60.0%	40.0%	0.0%	0.0%	65.0
9. 西12 - 眼科	38人	21.1%	57.9%	21.1%	0.0%	0.0%	75.0
10. 西11 - 脳神経外科	6人	50.0%	50.0%	0.0%	0.0%	0.0%	87.5
12. 西11 - 総合外科(下部消化管グループ)	1人	100.0%	0.0%	0.0%	0.0%	0.0%	100.0
13. 西10 - 耳鼻咽喉・頭頚部外科		20.0%	51.4%	28.6%	0.0%	0.0%	72.9
	26人	11.5%	69.2%	15.4%		0.0%	72.3
14. 西9 - 循環器内科 15. 西8 - 消化器内科	36人	13.9%	72.2%	11.1%	3.8% 2.8%	0.0%	74.1 74.3
16. 西7 - 総合外科	37人	16.2%	64.9%	13.5%	5.4%	0.0%	73.0
17. 西4 - 放射線治療科	14人	7.1%	50.0%	35.7%	7.1%	0.0%	64.3
17. 四4 - 放射線心療料 18. 西4 - 放射線診断科		ф	40.0%				
19. 西4 - 腎臓・高血圧内科	5人 1人	40.0% 0.0%	100.0%	20.0% 0.0%	0.0% 0.0%	0.0% 0.0%	80.0 75.0
	25人		60.0%	20.0%	0.0%	0.0%	
20. 東16 - 呼吸器内科		20.0%					75.0
21. 東16 - 心療内科 22. 東14 - 血液内科	2人	50.0%	50.0%	0.0%	0.0%	0.0%	87.5
	22人	13.6%	36.4%	40.9%	9.1%	0.0%	63.6
23. 東14 - 呼吸器内科	6人	0.0%	83.3%	16.7%	0.0%	0.0%	70.8
24. 東14 - リウマチ膠原病内科	1人	0.0%	100.0%	0.0%	0.0%	0.0%	75.0
25. 東13 - 皮膚科	19人	21.1%	57.9%	10.5%	10.5%	0.0%	72.4
26. 東13 - 泌尿器科	29人	31.0%	51.7%	13.8%	3.4%	0.0%	77.6
27. 東12 - 脳神経内科	22人	13.6%	50.0%	13.6%	22.7%	0.0%	63.6
28. 東12 - リハビリテーション科		0.0%	100.0%	0.0%	0.0%	0.0%	75.0
29. 東12 - てんかん科	3人	0.0%	33.3%	66.7%	0.0%	0.0%	58.3
30. 東12 - 高次脳機能障害科	1人	0.0%	100.0%	0.0%	0.0%	0.0%	75.0
31. 東12 - 加齢・老年病科	1人	100.0%	0.0%	0.0%	0.0%	0.0%	100.0
32. 東11 - 整形外科	19人	10.5%	73.7%	5.3%	10.5%	0.0%	71.1
33. 東11 - 形成外科	1人	0.0%	100.0%	0.0%	0.0%	0.0%	75.0
34. 東10 - 形成外科	8人	37.5%	50.0%	12.5%	0.0%	0.0%	81.3
35. 東10 - 歯科	33人	30.3%	36.4%	30.3%	3.0%	0.0%	73.5
36. 東9 - 循環器内科	10人	0.0%	60.0%	20.0%	20.0%	0.0%	60.0
37. 東9 - 心臓血管外科	14人	14.3%	78.6%	7.1%	0.0%	0.0%	76.8
38. 東8 - 総合外科	29人	24.1%	65.5%	10.3%	0.0%	0.0%	78.4
39. 東8 - 消化器内科	8人	25.0%	50.0%	25.0%	0.0%	0.0%	75.0
40. 東7 - 総合外科(乳腺・内分泌グループ)	7人	14.3%	71.4%	14.3%	0.0%	0.0%	75.0
41. 東7 - 婦人科	25人	12.0%	64.0%	16.0%	8.0%	0.0%	70.0
42. 東6 - 産科	22人	9.1%	77.3%	9.1%	4.5%	0.0%	72.7

医療機	器等の	設備				
有効回答者数	非常に満足	満足	いえない	やや不満	不満	インデックス
600人	43.3%	51.2%	5.0%	0.3%	0.2%	84.3
11人	36.4%	63.6%	0.0%	0.0%	0.0%	84.1
21人	38.1%	47.6%	14.3%	0.0%	0.0%	81.0
13人	53.8%	38.5%	0.0%	7.7%	0.0%	84.6
13人	76.9%	23.1%	0.0%	0.0%	0.0%	94.2
15人	53.3%	26.7%	13.3%	6.7%	0.0%	81.7
18人	66.7%	33.3%	0.0%	0.0%	0.0%	91.7
5人	60.0%	20.0%	20.0%	0.0%	0.0%	85.0
38人	47.4%	42.1%	10.5%	0.0%	0.0%	84.2
6人	83.3%	16.7%	0.0%	0.0%	0.0%	95.8
1人	100.0%	0.0%	0.0%	0.0%	0.0%	100.0
33人	45.5%	45.5%	9.1%	0.0%	0.0%	84.1
29人	31.0%	65.5%	3.4%	0.0%	0.0%	81.9
39人	35.9%	64.1%	0.0%	0.0%	0.0%	84.0
36人	41.7%	52.8%	5.6%	0.0%	0.0%	84.0
14人	35.7%	57.1%	7.1%	0.0%	0.0%	82.1
4人	50.0%	50.0%	0.0%	0.0%	0.0%	87.5
1人	0.0%	100.0%	0.0%	0.0%	0.0%	75.0
25人	36.0%	60.0%	4.0%	0.0%	0.0%	83.0
2人	50.0%	50.0%	0.0%	0.0%	0.0%	87.5
22人	27.3%	59.1%	9.1%	0.0%	4.5%	76.1
6人	66.7%	33.3%	0.0%	0.0%	0.0%	91.7
1人	0.0%	100.0%	0.0%	0.0%	0.0%	75.0
20人	35.0%	65.0%	0.0%	0.0%	0.0%	83.8
28人	42.9%	53.6%	3.6%	0.0%	0.0%	84.8
20人	45.0%	40.0%	15.0%	0.0%	0.0%	82.5
1人	100.0%	0.0%	0.0%	0.0%	0.0%	100.0
3人	33.3%	33.3%	33.3%	0.0%	0.0%	75.0
1人	0.0%	100.0%	0.0%	0.0%	0.0%	75.0
1人	100.0%	0.0%	0.0%	0.0%	0.0%	100.0
20人	45.0%	55.0%	0.0%	0.0%	0.0%	86.3
1人	0.0%	100.0%	0.0%	0.0%	0.0%	75.0
7人	71.4%	28.6%	0.0%	0.0%	0.0%	92.9
32人	50.0%	40.6%	9.4%	0.0%	0.0%	85.2
9人	55.6%	33.3%	11.1%	0.0%	0.0%	86.1
14人	35.7%	64.3%	0.0%	0.0%	0.0%	83.9
29人	34.5%	65.5%	0.0%	0.0%	0.0%	83.6
8人	37.5%	62.5%	0.0%	0.0%	0.0%	84.4
8人	37.5%	62.5%	0.0%	0.0%	0.0%	84.4
23人	39.1%	56.5%	4.3%	0.0%	0.0%	83.7
22人	36.4%	63.6%	0.0%	0.0%	0.0%	84.1

<u>トイレ・</u>	洗面·糸	湯等σ	設備	Т		
有効回答者数	非常に満足	満足	いえないどちらとも	やや不満	不満	インデックス
617人	26.3%	54.5%	13.0%	5.3%	1.0%	74.9
11人	36.4%	54.5%	0.0%	9.1%	0.0%	79.5
21人	28.6%	57.1%	14.3%	0.0%	0.0%	78.6
14人	21.4%	71.4%	0.0%	0.0%	7.1%	75.0
14人	50.0%	42.9%	7.1%	0.0%	0.0%	85.7
15人	40.0%	40.0%	6.7%	6.7%	6.7%	75.0
18人	50.0%	33.3%	11.1%	5.6%	0.0%	81.9
5人	80.0%	20.0%	0.0%	0.0%	0.0%	95.0
39人	30.8%	53.8%	7.7%	7.7%	0.0%	76.9
6人		50.0%				87.5
1人	100.0%	0.0%	0.0%	0.0%	0.0%	100.0
33人	24.2%		21.2%	3.0%	0.0%	74.2
29人	13.8%	72.4%		0.0%		75.0
38人	23.7%	55.3%	18.4%	2.6%	0.0%	75.0
37人	21.6%	56.8%	13.5%	5.4%	2.7%	72.3
14人				0.0%		69.6
5人	40.0%	60.0%	0.0%	0.0%	0.0%	85.0
1人	0.0%	100.0%	0.0%	0.0%	0.0%	75.0
27人		55.6%		3.7%	0.0%	79.6
2人	0.0%	50.0%	0.0%	50.0%	0.0%	50.0
23人	17.4%	56.5%	17.4%	4.3%	4.3%	69.6
6人				0.0%		75.0
1人	0.0%	100.0%	0.0%	0.0%	0.0%	75.0
20人	30.0%	45.0%		5.0%	0.0%	75.0
30人		70.0%			0.0%	74.2
21人	14.3%	33.3%		14.3%	4.8%	59.5
1人	0.0%	100.0%		0.0%	0.0%	75.0
3人	33.3%			33.3%		58.3
1人	0.0%	0.0%	100.0%	0.0%	0.0%	50.0
1人	100.0%		0.0%	0.0%	0.0%	100.0
20人	25.0%			0.0%	0.0%	77.5
1人	0.0%	0.0%	0.0%	100.0%	0.0%	25.0
8人	37.5%	50.0%	0.0%	12.5%	0.0%	78.1
33人	36.4%	33.3%	21.2%	9.1%	0.0%	74.2
10人	30.0%	50.0%	10.0%	10.0%	0.0%	75.0
12人	16.7%	58.3%	25.0%	0.0%	0.0%	72.9
30人				3.3%		76.7
8人	37.5%	50.0%	0.0%	12.5%	0.0%	78.1
9人	33.3%	44.4%	0.0%	22.2%	0.0%	72.2
26人	23.1%	57.7%		7.7%	3.8%	72.1
23人	8.7%			4.3%	0.0%	71.7

	食事	契茶·買	物施設			Г	
分析軸	有効回答者数	非常に満足	満足	いえないどちらとも	やや不満	不満	インデックス
- 当院全体	610人	24.1%	52.1%	20.2%	3.3%	0.3%	74.1
1. 西17 - 緩和医療科	11人	27.3%	54.5%	9.1%	0.0%	9.1%	72.7
3. 西16 - 腫瘍内科	21人	14.3%	33.3%	47.6%	4.8%	0.0%	64.3
4. 西16 - 呼吸器外科	14人	7.1%	64.3%	21.4%	7.1%	0.0%	67.9
5. 西14 - 腎臓・高血圧内科	14人	50.0%	28.6%	21.4%	0.0%	0.0%	82.1
6. 西14 - リウマチ膠原病内科	15人	40.0%	40.0%	13.3%	6.7%	0.0%	78.3
7. 西14 - 糖尿病代謝・内分泌内科	18人	50.0%	33.3%	16.7%	0.0%	0.0%	83.3
8. 西13 - 精神科	5人	40.0%	40.0%	20.0%	0.0%	0.0%	80.0
9. 西12 - 眼科	39人	20.5%	48.7%	25.6%	5.1%	0.0%	71.2
10. 西11 - 脳神経外科	6人	33.3%	66.7%	0.0%	0.0%	0.0%	83.3
12. 西11 - 総合外科(下部消化管グループ)	1人	100.0%	0.0%	0.0%	0.0%	0.0%	100.0
13. 西10 - 耳鼻咽喉・頭頚部外科	35人	22.9%	68.6%	8.6%	0.0%	0.0%	78.6
14. 西9 - 循環器内科	27人	18.5%	70.4%	11.1%	0.0%	0.0%	76.9
15. 西8 - 消化器内科 16. 西7 - 総合外科	37人 37人	10.8% 27.0%	64.9% 45.9%	24.3%	0.0%	0.0%	71.6 74.3
	13人	0.0%	45.9% 61.5%	24.3% 30.8%	2.7% 7.7%	0.0% 0.0%	63.5
17. 西4 - 放射線治療科 18. 西4 - 放射線診断科	5人	40.0%	40.0%	20.0%	0.0%	0.0%	80.0
19. 西4 - 腎臓・高血圧内科	1人	0.0%	0.0%	100.0%	0.0%	0.0%	50.0
20. 東16 - 呼吸器内科	27人	25.9%	59.3%	11.1%	3.7%	0.0%	76.9
21. 東16 - 心療内科	2人	100.0%	0.0%	0.0%	0.0%	0.0%	100.0
22. 東14 - 血液内科	21人	14.3%	52.4%	28.6%	4.8%	0.0%	69.0
23. 東14 - 呼吸器内科	6人	0.0%	66.7%	33.3%	0.0%	0.0%	66.7
24. 東14 - リウマチ膠原病内科	1人	0.0%	100.0%	0.0%	0.0%	0.0%	75.0
25. 東13 - 皮膚科	19人	42.1%	36.8%	10.5%	10.5%	0.0%	77.6
26. 東13 - 泌尿器科	30人	20.0%	63.3%	10.0%	6.7%	0.0%	74.2
27. 東12 - 脳神経内科	21人	23.8%	33.3%	28.6%	9.5%	4.8%	65.5
28. 東12 - リハビリテーション科	1人	0.0%	100.0%	0.0%	0.0%	0.0%	75.0
29. 東12 - てんかん科	3人	33.3%	33.3%	0.0%	33.3%	0.0%	66.7
30. 東12 - 高次脳機能障害科	1人	0.0%	0.0%	100.0%	0.0%	0.0%	50.0
31. 東12 - 加齢・老年病科	1人	0.0%	100.0%	0.0%	0.0%	0.0%	75.0
32. 東11 - 整形外科	19人	21.1%	47.4%	31.6%	0.0%	0.0%	72.4
33. 東11 - 形成外科	1人	0.0%	100.0%	0.0%	0.0%	0.0%	75.0
34. 東10 - 形成外科	8人	12.5%	75.0%	12.5%	0.0%	0.0%	75.0
35. 東10 - 歯科	32人	46.9%	31.3%	21.9%	0.0%	0.0%	81.3
36. 東9 - 循環器内科	10人	20.0%	50.0%	10.0%	20.0%	0.0%	67.5
37. 東9 - 心臓血管外科	14人	14.3%	57.1%	21.4%	7.1%	0.0%	69.6
38. 東8 - 総合外科	30人	33.3%	60.0%	6.7%	0.0%	0.0%	81.7
39. 東8 - 消化器内科	8人	0.0%	87.5%	12.5%	0.0%	0.0%	71.9
40. 東7 - 総合外科(乳腺・内分泌グループ)	9人	22.2%	44.4%	33.3%	0.0%	0.0%	72.2
41. 東7 - 婦人科	25人	20.0%	60.0%	16.0%	4.0%	0.0%	74.0
42. 東6 - 産科	22人	13.6%	45.5%	40.9%	0.0%	0.0%	68.2

談話室	や面会	スペー	<u> </u>			
有効回答者数	非常に満足	満足	いえないどちらとも	やや不満	不満	インデックス
605人	20.3%	55.0%	20.8%	3.1%	0.7%	72.8
11人	36.4%	45.5%	9.1%	0.0%	9.1%	75.0
20人	10.0%	60.0%	30.0%	0.0%	0.0%	70.0
14人	7.1%	64.3%	21.4%	7.1%	0.0%	67.9
13人	53.8%	23.1%	23.1%	0.0%	0.0%	82.7
15人	40.0%	40.0%	13.3%	6.7%	0.0%	78.3
18人	38.9%	55.6%	5.6%	0.0%	0.0%	83.3
5人	0.0%	80.0%	20.0%	0.0%	0.0%	70.0
37人	21.6%	43.2%	32.4%	2.7%	0.0%	70.9
6人	50.0%	16.7%	33.3%	0.0%	0.0%	79.2
1人	100.0%	0.0%	0.0%	0.0%	0.0%	100.0
35人	17.1%	74.3%	8.6%	0.0%	0.0%	77.1
28人	10.7%	64.3%	17.9%		3.6%	68.8
37人	10.8%	56.8%	27.0%	5.4%	0.0%	68.2
37人	18.9%	59.5%	18.9%	2.7%	0.0%	73.6
13人	7.7%	46.2%	46.2%	0.0%	0.0%	65.4
5人	40.0%	40.0%	20.0%	0.0%	0.0%	80.0
1人	0.0%	100.0%	0.0%	0.0%	0.0%	75.0
27人	25.9%	51.9%	22.2%	0.0%	0.0%	75.9
2人	50.0%	50.0%	0.0%	0.0%	0.0%	87.5
23人	13.0%	69.6%	13.0%	0.0%	4.3%	71.7
6人	0.0%	33.3%	66.7%	0.0%	0.0%	58.3
1人	0.0%	100.0%	0.0%	0.0%	0.0%	75.0
19人	26.3%	47.4%	21.1%	5.3%	0.0%	73.7
29人	17.2%	58.6%	20.7%	3.4%	0.0%	72.4
21人	19.0%	33.3%	28.6%	14.3%	4.8%	61.9
1人	0.0%	0.0%	100.0%	0.0%	0.0%	50.0
3人	33.3%	0.0%	33.3%	33.3%	0.0%	58.3
1人	0.0%	100.0%	0.0%	0.0%	0.0%	75.0
0人	_	_	_	_	_	-
20人	15.0%	60.0%	20.0%	5.0%	0.0%	71.3
0人	—	—	—	_	_	—
8人	12.5%	50.0%	37.5%	0.0%	0.0%	68.8
32人	28.1%	53.1%	18.8%	0.0%	0.0%	77.3
10人	30.0%	60.0%	0.0%	10.0%	0.0%	77.5
13人	15.4%	46.2%	38.5%	0.0%	0.0%	69.2
29人	27.6%	65.5%	6.9%	0.0%	0.0%	80.2
8人	25.0%	62.5%	12.5%	0.0%	0.0%	78.1
9人	11.1%	55.6%	33.3%	0.0%	0.0%	69.4
25人	20.0%	56.0%	20.0%	4.0%	0.0%	73.0
22人	4.5%	68.2%	13.6%	13.6%	0.0%	65.9

病室(青	争けさ・消	青潔さ・」	<b>太さなと</b>	")		
有効回答者数	非常に満足	満足	いえないどちらとも	やや不満	不満	インデックス
622人	29.6%	53.4%	13.5%	2.4%	1.1%	77.0
12人	41.7%	50.0%	0.0%	8.3%	0.0%	81.3
21人	23.8%	47.6%	23.8%	4.8%	0.0%	72.6
14人	35.7%	42.9%	14.3%	0.0%	7.1%	75.0
14人	64.3%	28.6%	7.1%	0.0%	0.0%	89.3
15人	40.0%	40.0%	13.3%	6.7%	0.0%	78.3
18人	50.0%	33.3%	16.7%	0.0%	0.0%	83.3
5人	0.0%	60.0%	40.0%	0.0%	0.0%	65.0
39人	35.9%	56.4%	7.7%	0.0%	0.0%	82.1
6人	50.0%	33.3%	16.7%	0.0%	0.0%	83.3
1人	100.0%	0.0%	0.0%	0.0%	0.0%	100.0
35人	28.6%	62.9%	8.6%	0.0%	0.0%	80.0
29人	24.1%	58.6%	13.8%	0.0%	3.4%	75.0
39人	25.6%	53.8%	20.5%	0.0%	0.0%	76.3
38人	21.1%	44.7%	26.3%	5.3%	2.6%	69.1
14人	7.1%	64.3%	28.6%	0.0%	0.0%	69.6
5人	40.0%	60.0%	0.0%	0.0%	0.0%	85.0
1人	0.0%	100.0%	0.0%	0.0%	0.0%	75.0
27人	29.6%	59.3%	3.7%	3.7%	3.7%	76.9
2人	50.0%	0.0%	0.0%	0.0%	50.0%	50.0
23人	17.4%	69.6%	8.7%	0.0%	4.3%	73.9
5人	0.0%	60.0%	40.0%	0.0%	0.0%	65.0
1人	0.0%	100.0%	0.0%	0.0%	0.0%	75.0
20人	40.0%	60.0%	0.0%	0.0%	0.0%	85.0
30人	20.0%	66.7%	10.0%	3.3%	0.0%	75.8
21人	28.6%	47.6%	14.3%	4.8%	4.8%	72.6
1人	100.0%	0.0%	0.0%	0.0%	0.0%	100.0
3人	33.3%	0.0%	0.0%	66.7%	0.0%	50.0
1人	0.0%	100.0%	0.0%	0.0%	0.0%	75.0
1人	100.0%	0.0%	0.0%	0.0%	0.0%	100.0
19人	21.1%	63.2%	15.8%	0.0%	0.0%	76.3
1人	0.0%	0.0%	100.0%	0.0%	0.0%	50.0
8人	37.5%	37.5%	25.0%	0.0%	0.0%	78.1
33人	45.5%	36.4%	18.2%	0.0%	0.0%	81.8
10人	40.0%	40.0%	10.0%	10.0%	0.0%	77.5
14人	7.1%	64.3%	21.4%	7.1%	0.0%	67.9
30人		63.3%				80.8
8人	25.0%	75.0%	0.0%	0.0%	0.0%	81.3
9人	33.3%	55.6%	11.1%	0.0%	0.0%	80.6
26人	38.5%			7.7%	0.0%	78.8
23人	8.7%	69.6%	17.4%	4.3%	0.0%	70.7

	ベッド・	寝具·^	ッド周り	りの設備	Ħ		1
分析軸	有効回答者数	非常に満足	満足	いえない	やや不満	不満	インデックス
当院全体	623人	27.4%	57.9%	12.0%	1.9%	0.6%	77.4
1. 西17 - 緩和医療科	12人	25.0%	66.7%	0.0%	8.3%	0.0%	77.1
3. 西16 - 腫瘍内科	20人	20.0%	60.0%	15.0%	5.0%	0.0%	73.8
4. 西16 - 呼吸器外科	14人	21.4%	64.3%	7.1%	0.0%	7.1%	73.2
5. 西14 - 腎臓・高血圧内科	14人	57.1%	28.6%	14.3%	0.0%	0.0%	85.7
6. 西14 - リウマチ膠原病内科	15人	40.0%	40.0%	13.3%	6.7%	0.0%	78.3
7. 西14 - 糖尿病代謝・内分泌内科	18人	27.8%	61.1%	11.1%	0.0%	0.0%	79.2
8. 西13 - 精神科	5人	20.0%	60.0%	20.0%	0.0%	0.0%	75.0
9. 西12 - 眼科	39人	30.8%	59.0%	5.1%	5.1%	0.0%	78.8
10. 西11 - 脳神経外科	6人	50.0%	33.3%	16.7%	0.0%	0.0%	83.3
12. 西11 - 総合外科(下部消化管グループ)	1人	100.0%	0.0%	0.0%	0.0%	0.0%	100.0
13. 西10 - 耳鼻咽喉・頭頚部外科	35人	34.3%	57.1%	8.6%	0.0%	0.0%	81.4
14. 西9 - 循環器内科	29人	20.7%	65.5%	10.3%	3.4%	0.0%	75.9
15. 西8 - 消化器内科	39人	17.9%	66.7%	15.4%	0.0%	0.0%	75.6
16. 西7 - 総合外科	37人	21.6%	48.6%	27.0%	0.0%	2.7%	71.6
17. 西4 - 放射線治療科	14人	7.1%	64.3%	28.6%	0.0%	0.0%	69.6
18. 西4 - 放射線診断科 19. 西4 - 腎臓·高血圧内科	5人 1人	40.0% 0.0%	60.0% 100.0%	0.0% 0.0%	0.0% 0.0%	0.0%	85.0
20. 東16 - 呼吸器内科	27人	29.6%	59.3%	7.4%	3.7%	0.0% 0.0%	75.0 78.7
21. 東16 - 心療内科	2/人	0.0%	100.0%	0.0%	0.0%	0.0%	75.0
22. 東14 - 血液内科	23人	26.1%	60.9%	13.0%	0.0%	0.0%	78.3
23. 東14 - 呼吸器内科	6人	33.3%	50.0%	16.7%	0.0%	0.0%	70.3 79.2
24. 東14 - リウマチ膠原病内科	1人	0.0%	100.0%	0.0%	0.0%	0.0%	75.0
25. 東13 - 皮膚科	20人	30.0%	60.0%	10.0%	0.0%	0.0%	80.0
26. 東13 - 泌尿器科	30人	20.0%	56.7%	23.3%	0.0%	0.0%	74.2
27. 東12 - 脳神経内科	22人	31.8%	50.0%	4.5%	4.5%	9.1%	72.7
28. 東12 - リハビリテーション科	1人	0.0%	100.0%	0.0%	0.0%	0.0%	75.0
29. 東12 - てんかん科	3人	33.3%	0.0%	0.0%	66.7%	0.0%	50.0
30. 東12 - 高次脳機能障害科	1人	0.0%	100.0%	0.0%	0.0%	0.0%	75.0
31. 東12 - 加齢・老年病科	1人	100.0%	0.0%	0.0%	0.0%	0.0%	100.0
32. 東11 - 整形外科	20人	20.0%	75.0%	5.0%	0.0%	0.0%	78.8
33. 東11 - 形成外科	1人	0.0%	100.0%	0.0%	0.0%	0.0%	75.0
34. 東10 - 形成外科	8人	25.0%	62.5%	12.5%	0.0%	0.0%	78.1
35. 東10 - 歯科	33人	48.5%	42.4%	9.1%	0.0%	0.0%	84.8
36. 東9 - 循環器内科	10人	30.0%	50.0%	10.0%	10.0%	0.0%	75.0
37. 東9 - 心臓血管外科	14人	7.1%	71.4%	21.4%	0.0%	0.0%	71.4
38. 東8 - 総合外科	30人	36.7%	60.0%	3.3%	0.0%	0.0%	83.3
39. 東8 - 消化器内科	8人	25.0%	62.5%	12.5%	0.0%	0.0%	78.1
40. 東7 - 総合外科(乳腺・内分泌グループ)	9人	11.1%	66.7%	22.2%	0.0%	0.0%	72.2
41. 東7 - 婦人科	26人	34.6%	50.0%	11.5%	3.8%	0.0%	78.8
42. 東6 - 産科	23人	13.0%	73.9%	13.0%	0.0%	0.0%	75.0

1人     100.0%     0.0%     0.0%     0.0%     0.0%     100.0       35人     28.6%     51.4%     11.4%     5.7%     2.9%     74.3       29人     24.1%     65.5%     6.9%     0.0%     3.4%     76.7       39人     20.5%     53.8%     23.1%     2.6%     0.0%     73.1       37人     21.6%     56.8%     16.2%     5.4%     0.0%     73.6       14人     7.1%     64.3%     28.6%     0.0%     0.0%     69.6       5人     40.0%     40.0%     20.0%     0.0%     0.0%     80.0       1人     0.0%     100.0%     0.0%     0.0%     0.0%     75.0       27人     25.9%     51.9%     18.5%     3.7%     0.0%     75.0       23人     17.4%     56.5%     17.4%     8.7%     0.0%     70.7       6人     16.7%     50.0%     16.7%     0.0%     16.7%     62.5       1人     0.0%     0.0%     0.0%     100.0%     0.0%     25.0       20人     25.0%     50.0%     20.0%     5.0%     0.0%     73.8       30人     26.7%     40.0%     30.0%     33.%     0.0%     72.5	冷暖房	や換気					
12人         41.7%         41.7%         16.7%         0.0%         0.0%         81.3           20人         25.0%         40.0%         30.0%         5.0%         0.0%         71.3           14人         35.7%         35.7%         14.3%         14.3%         0.0%         73.2           14人         50.0%         28.6%         21.4%         0.0%         0.0%         73.2           15人         46.7%         26.7%         20.0%         6.7%         0.0%         78.3           17人         41.2%         29.4%         11.8%         0.0%         17.6%         69.1           5人         20.0%         60.0%         0.0%         20.0%         0.0%         70.0           39人         23.1%         53.8%         20.5%         2.6%         0.0%         74.4           6人         50.0%         33.3%         16.7%         0.0%         0.0%         74.4           6人         50.0%         33.3%         16.7%         0.0%         0.0%         74.3           29人         24.1%         65.5%         6.9%         0.0%         3.4%         76.7           39人         20.5%         53.8%         23.1%         2.6% </th <th>効 回答者</th> <th>常に満</th> <th></th> <th>いえない</th> <th>や不</th> <th></th> <th>ッ</th>	効 回答者	常に満		いえない	や不		ッ
12人         41.7%         41.7%         16.7%         0.0%         0.0%         81.3           20人         25.0%         40.0%         30.0%         5.0%         0.0%         71.3           14人         35.7%         35.7%         14.3%         14.3%         0.0%         73.2           14人         50.0%         28.6%         21.4%         0.0%         0.0%         73.2           15人         46.7%         26.7%         20.0%         6.7%         0.0%         78.3           17人         41.2%         29.4%         11.8%         0.0%         17.6%         69.1           5人         20.0%         60.0%         0.0%         20.0%         0.0%         70.0           39人         23.1%         53.8%         20.5%         2.6%         0.0%         74.4           6人         50.0%         33.3%         16.7%         0.0%         0.0%         74.4           6人         50.0%         33.3%         16.7%         0.0%         0.0%         74.3           29人         24.1%         65.5%         6.9%         0.0%         3.4%         76.7           39人         20.5%         53.8%         23.1%         2.6% </td <td>621人</td> <td>26.7%</td> <td>49.3%</td> <td>18.2%</td> <td>4.5%</td> <td>1.3%</td> <td>73.9</td>	621人	26.7%	49.3%	18.2%	4.5%	1.3%	73.9
14人       35.7%       35.7%       14.3%       14.3%       0.0%       73.2         14人       50.0%       28.6%       21.4%       0.0%       0.0%       82.1         15人       46.7%       26.7%       20.0%       6.7%       0.0%       78.3         17人       41.2%       29.4%       11.8%       0.0%       17.6%       69.1         5人       20.0%       60.0%       0.0%       20.0%       0.0%       70.0         39人       23.1%       53.8%       20.5%       2.6%       0.0%       74.4         6人       50.0%       33.3%       16.7%       0.0%       0.0%       100.0         35人       28.6%       51.4%       11.4%       5.7%       2.9%       74.3         29人       24.1%       65.5%       6.9%       0.0%       3.4%       76.7         39人       20.5%       53.8%       23.1%       2.6%       0.0%       73.1         37人       21.6%       56.8%       16.2%       5.4%       0.0%       73.6         14人       7.1%       64.3%       28.6%       0.0%       0.0%       69.6         5人       40.0%       40.0%       20.0%       0	12人	41.7%	41.7%	16.7%	0.0%	0.0%	81.3
14人       50.0%       28.6%       21.4%       0.0%       0.0%       82.1         15人       46.7%       26.7%       20.0%       6.7%       0.0%       78.3         17人       41.2%       29.4%       11.8%       0.0%       17.6%       69.1         5人       20.0%       60.0%       0.0%       20.0%       0.0%       70.0         39人       23.1%       53.8%       20.5%       2.6%       0.0%       74.4         6人       50.0%       33.3%       16.7%       0.0%       0.0%       100.0         35人       28.6%       51.4%       11.4%       5.7%       2.9%       74.3         29人       24.1%       65.5%       6.9%       0.0%       3.4%       76.7         39人       20.5%       53.8%       23.1%       2.6%       0.0%       73.1         37人       21.6%       56.8%       16.2%       5.4%       0.0%       73.6         14人       7.1%       64.3%       28.6%       0.0%       0.0%       69.6         5人       40.0%       40.0%       20.0%       0.0%       0.0%       75.0         2人人       25.9%       51.9%       18.5%       3	20人			30.0%	5.0%	0.0%	71.3
14人       50.0%       28.6%       21.4%       0.0%       0.0%       82.1         15人       46.7%       26.7%       20.0%       6.7%       0.0%       78.3         17人       41.2%       29.4%       11.8%       0.0%       17.6%       69.1         5人       20.0%       60.0%       0.0%       20.0%       0.0%       70.0         39人       23.1%       53.8%       20.5%       2.6%       0.0%       74.4         6人       50.0%       33.3%       16.7%       0.0%       0.0%       100.0         35人       28.6%       51.4%       11.4%       5.7%       2.9%       74.3         29人       24.1%       65.5%       6.9%       0.0%       3.4%       76.7         39人       20.5%       53.8%       23.1%       2.6%       0.0%       73.1         37人       21.6%       56.8%       16.2%       5.4%       0.0%       73.6         14人       7.1%       64.3%       28.6%       0.0%       0.0%       69.6         5人       40.0%       40.0%       20.0%       0.0%       0.0%       75.0         2人人       25.9%       51.9%       18.5%       3	14人	35.7%	35.7%	14.3%	14.3%	0.0%	73.2
17人         41.2%         29.4%         11.8%         0.0%         17.6%         69.1           5人         20.0%         60.0%         0.0%         20.0%         0.0%         70.0           39人         23.1%         53.8%         20.5%         2.6%         0.0%         74.4           6人         50.0%         33.3%         16.7%         0.0%         0.0%         100.0           35人         28.6%         51.4%         11.4%         5.7%         2.9%         74.3           29人         24.1%         65.5%         6.9%         0.0%         3.4%         76.7           39人         20.5%         53.8%         23.1%         2.6%         0.0%         73.1           37人         21.6%         56.8%         16.2%         5.4%         0.0%         73.6           14人         7.1%         64.3%         28.6%         0.0%         0.0%         69.6           5人         40.0%         40.0%         20.0%         0.0%         0.0%         75.0           27人         25.9%         51.9%         18.5%         3.7%         0.0%         75.0           2人         50.0%         0.0%         50.0%         0.0%				21.4%	0.0%	0.0%	
5人         20.0%         60.0%         0.0%         20.0%         0.0%         70.0           39人         23.1%         53.8%         20.5%         2.6%         0.0%         74.4           6人         50.0%         33.3%         16.7%         0.0%         0.0%         83.3           1人         100.0%         0.0%         0.0%         0.0%         0.0%         100.0           35人         28.6%         51.4%         11.4%         5.7%         2.9%         74.3           29人         24.1%         65.5%         6.9%         0.0%         3.4%         76.7           39人         20.5%         53.8%         23.1%         2.6%         0.0%         73.1           37人         21.6%         56.8%         16.2%         5.4%         0.0%         73.6           14人         7.1%         64.3%         28.6%         0.0%         0.0%         69.6           5人         40.0%         40.0%         20.0%         0.0%         0.0%         75.0           27人         25.9%         51.9%         18.5%         3.7%         0.0%         75.0           2人         50.0%         0.0%         50.0%         0.0%	15人				6.7%	0.0%	78.3
5人         20.0%         60.0%         0.0%         20.0%         0.0%         70.0           39人         23.1%         53.8%         20.5%         2.6%         0.0%         74.4           6人         50.0%         33.3%         16.7%         0.0%         0.0%         83.3           1人         100.0%         0.0%         0.0%         0.0%         0.0%         100.0           35人         28.6%         51.4%         11.4%         5.7%         2.9%         74.3           29人         24.1%         65.5%         6.9%         0.0%         3.4%         76.7           39人         20.5%         53.8%         23.1%         2.6%         0.0%         73.1           37人         21.6%         56.8%         16.2%         5.4%         0.0%         73.6           14人         7.1%         64.3%         28.6%         0.0%         0.0%         69.6           5人         40.0%         40.0%         20.0%         0.0%         0.0%         75.0           27人         25.9%         51.9%         18.5%         3.7%         0.0%         75.0           2人         50.0%         0.0%         50.0%         0.0%	17人	41.2%	29.4%	11.8%	0.0%	17.6%	69.1
6人         50.0%         33.3%         16.7%         0.0%         0.0%         83.3           1人         100.0%         0.0%         0.0%         0.0%         0.0%         100.0           35人         28.6%         51.4%         11.4%         5.7%         2.9%         74.3           29人         24.1%         65.5%         6.9%         0.0%         3.4%         76.7           39人         20.5%         53.8%         23.1%         2.6%         0.0%         73.1           37人         21.6%         56.8%         16.2%         5.4%         0.0%         73.6           14人         7.1%         64.3%         28.6%         0.0%         0.0%         69.6           5人         40.0%         40.0%         20.0%         0.0%         0.0%         75.0           27人         25.9%         51.9%         18.5%         3.7%         0.0%         75.0           2人         50.0%         0.0%         50.0%         0.0%         70.7         6人           6人         16.7%         50.0%         16.7%         0.0%         16.7%         62.5           1人         0.0%         0.0%         10.0%         0.0%	5人					0.0%	70.0
1人     100.0%     0.0%     0.0%     0.0%     0.0%     100.0       35人     28.6%     51.4%     11.4%     5.7%     2.9%     74.3       29人     24.1%     65.5%     6.9%     0.0%     3.4%     76.7       39人     20.5%     53.8%     23.1%     2.6%     0.0%     73.1       37人     21.6%     56.8%     16.2%     5.4%     0.0%     73.6       14人     7.1%     64.3%     28.6%     0.0%     0.0%     69.6       5人     40.0%     40.0%     20.0%     0.0%     0.0%     80.0       1人     0.0%     100.0%     0.0%     0.0%     0.0%     75.0       27人     25.9%     51.9%     18.5%     3.7%     0.0%     75.0       23人     17.4%     56.5%     17.4%     8.7%     0.0%     70.7       6人     16.7%     50.0%     16.7%     0.0%     16.7%     62.5       1人     0.0%     0.0%     0.0%     100.0%     0.0%     25.0       20人     25.0%     50.0%     20.0%     5.0%     0.0%     73.8       30人     26.7%     40.0%     30.0%     33.%     0.0%     72.5	39人	23.1%	53.8%	20.5%	2.6%	0.0%	74.4
35人 28.6% 51.4% 11.4% 5.7% 2.9% 74.3 29人 24.1% 65.5% 6.9% 0.0% 3.4% 76.7 39人 20.5% 53.8% 23.1% 2.6% 0.0% 73.1 37人 21.6% 56.8% 16.2% 5.4% 0.0% 73.6 14人 7.1% 64.3% 28.6% 0.0% 0.0% 69.6 5人 40.0% 40.0% 20.0% 0.0% 0.0% 80.0 1人 0.0% 100.0% 0.0% 0.0% 0.0% 75.0 27人 25.9% 51.9% 18.5% 3.7% 0.0% 75.0 23人 17.4% 56.5% 17.4% 8.7% 0.0% 70.7 6人 16.7% 50.0% 16.7% 0.0% 16.7% 62.5 1人 0.0% 0.0% 0.0% 100.0% 0.0% 25.0 20人 25.0% 50.0% 20.0% 5.0% 0.0% 73.8 30人 26.7% 40.0% 30.0% 33.% 0.0% 72.5	6人	50.0%	33.3%	16.7%	0.0%	0.0%	83.3
29人         24.1%         65.5%         6.9%         0.0%         3.4%         76.7           39人         20.5%         53.8%         23.1%         2.6%         0.0%         73.1           37人         21.6%         56.8%         16.2%         5.4%         0.0%         73.6           14人         7.1%         64.3%         28.6%         0.0%         0.0%         69.6           5人         40.0%         40.0%         20.0%         0.0%         0.0%         75.0           1人         0.0%         100.0%         0.0%         0.0%         0.0%         75.0           27人         25.9%         51.9%         18.5%         3.7%         0.0%         75.0           23人         17.4%         56.5%         17.4%         8.7%         0.0%         70.7           6人         16.7%         50.0%         16.7%         0.0%         16.7%         62.5           1人         0.0%         0.0%         0.0%         25.0         20.0%         25.0         20.0%         73.8           30人         26.7%         40.0%         30.0%         3.3%         0.0%         72.5	1人	100.0%	0.0%	0.0%	0.0%	0.0%	100.0
39人 20.5% 53.8% 23.1% 2.6% 0.0% 73.1 37人 21.6% 56.8% 16.2% 5.4% 0.0% 73.6 14人 7.1% 64.3% 28.6% 0.0% 0.0% 69.6 5人 40.0% 40.0% 20.0% 0.0% 0.0% 80.0 1人 0.0% 100.0% 0.0% 0.0% 0.0% 75.0 27人 25.9% 51.9% 18.5% 3.7% 0.0% 75.0 2人 50.0% 0.0% 50.0% 0.0% 0.0% 75.0 23人 17.4% 56.5% 17.4% 8.7% 0.0% 70.7 6人 16.7% 50.0% 16.7% 0.0% 16.7% 62.5 1人 0.0% 0.0% 0.0% 100.0% 0.0% 73.8 30人 26.7% 40.0% 30.0% 3.3% 0.0% 72.5							74.3
39人 20.5% 53.8% 23.1% 2.6% 0.0% 73.1 37人 21.6% 56.8% 16.2% 5.4% 0.0% 73.6 14人 7.1% 64.3% 28.6% 0.0% 0.0% 69.6 5人 40.0% 40.0% 20.0% 0.0% 0.0% 80.0 1人 0.0% 100.0% 0.0% 0.0% 0.0% 75.0 27人 25.9% 51.9% 18.5% 3.7% 0.0% 75.0 2人 50.0% 0.0% 50.0% 0.0% 0.0% 75.0 23人 17.4% 56.5% 17.4% 8.7% 0.0% 70.7 6人 16.7% 50.0% 16.7% 0.0% 16.7% 62.5 1人 0.0% 0.0% 0.0% 100.0% 0.0% 73.8 30人 26.7% 40.0% 30.0% 3.3% 0.0% 72.5	29人	24.1%	65.5%	6.9%	0.0%	3.4%	76.7
14人         7.1%         64.3%         28.6%         0.0%         0.0%         69.6           5人         40.0%         40.0%         20.0%         0.0%         0.0%         80.0           1人         0.0%         100.0%         0.0%         0.0%         0.0%         75.0           27人         25.9%         51.9%         18.5%         3.7%         0.0%         75.0           2人         50.0%         0.0%         50.0%         0.0%         0.0%         70.7           6人         16.7%         50.0%         16.7%         0.0%         16.7%         62.5           1人         0.0%         0.0%         0.0%         100.0%         0.0%         25.0           20人         25.0%         50.0%         20.0%         5.0%         0.0%         73.8           30人         26.7%         40.0%         30.0%         3.3%         0.0%         72.5	39人	20.5%	53.8%	23.1%	2.6%	0.0%	73.1
5人     40.0%     40.0%     20.0%     0.0%     0.0%     80.0       1人     0.0%     100.0%     0.0%     0.0%     0.0%     75.0       27人     25.9%     51.9%     18.5%     3.7%     0.0%     75.0       2人     50.0%     0.0%     50.0%     0.0%     0.0%     70.7       6人     16.7%     50.0%     16.7%     0.0%     16.7%     62.5       1人     0.0%     0.0%     0.0%     100.0%     0.0%     25.0       20人     25.0%     50.0%     20.0%     5.0%     0.0%     73.8       30人     26.7%     40.0%     30.0%     3.3%     0.0%     72.5			56.8%		5.4%	0.0%	73.6
1人     0.0%     100.0%     0.0%     0.0%     0.0%     75.0       27人     25.9%     51.9%     18.5%     3.7%     0.0%     75.0       2人     50.0%     0.0%     50.0%     0.0%     0.0%     75.0       23人     17.4%     56.5%     17.4%     8.7%     0.0%     70.7       6人     16.7%     50.0%     16.7%     0.0%     16.7%     62.5       1人     0.0%     0.0%     0.0%     100.0%     0.0%     25.0       20人     25.0%     50.0%     20.0%     5.0%     0.0%     73.8       30人     26.7%     40.0%     30.0%     3.3%     0.0%     72.5		7.1%	64.3%	28.6%	0.0%	0.0%	69.6
27人     25.9%     51.9%     18.5%     3.7%     0.0%     75.0       2人     50.0%     0.0%     50.0%     0.0%     0.0%     75.0       23人     17.4%     56.5%     17.4%     8.7%     0.0%     70.7       6人     16.7%     50.0%     16.7%     0.0%     16.7%     62.5       1人     0.0%     0.0%     0.0%     100.0%     0.0%     25.0       20人     25.0%     50.0%     20.0%     5.0%     0.0%     73.8       30人     26.7%     40.0%     30.0%     3.3%     0.0%     72.5		40.0%	40.0%	20.0%		0.0%	80.0
2人     50.0%     0.0%     50.0%     0.0%     0.0%     75.0       23人     17.4%     56.5%     17.4%     8.7%     0.0%     70.7       6人     16.7%     50.0%     16.7%     0.0%     16.7%     62.5       1人     0.0%     0.0%     0.0%     100.0%     0.0%     25.0       20人     25.0%     50.0%     20.0%     5.0%     0.0%     73.8       30人     26.7%     40.0%     30.0%     3.3%     0.0%     72.5							
23人     17.4%     56.5%     17.4%     8.7%     0.0%     70.7       6人     16.7%     50.0%     16.7%     0.0%     16.7%     62.5       1人     0.0%     0.0%     0.0%     100.0%     0.0%     25.0       20人     25.0%     50.0%     20.0%     5.0%     0.0%     73.8       30人     26.7%     40.0%     30.0%     3.3%     0.0%     72.5							
6人     16.7%     50.0%     16.7%     0.0%     16.7%     62.5       1人     0.0%     0.0%     0.0%     100.0%     0.0%     25.0       20人     25.0%     50.0%     20.0%     5.0%     0.0%     73.8       30人     26.7%     40.0%     30.0%     3.3%     0.0%     72.5							
1人     0.0%     0.0%     0.0%     100.0%     0.0%     25.0       20人     25.0%     50.0%     20.0%     5.0%     0.0%     73.8       30人     26.7%     40.0%     30.0%     3.3%     0.0%     72.5							
20人     25.0%     50.0%     20.0%     5.0%     0.0%     73.8       30人     26.7%     40.0%     30.0%     3.3%     0.0%     72.5							
30人 26.7% 40.0% 30.0% 3.3% 0.0% 72.5							
21人 14.3% 57.1% 28.6% 0.0% 0.0% 71.4							
1人 0.0% 100.0% 0.0% 0.0% 0.0% 75.0							
3人 33.3% 0.0% 33.3% 0.0% 33.3% 50.0							
1人 0.0% 0.0% 100.0% 0.0% 0.0% 50.0							
1人 0.0% 100.0% 0.0% 0.0% 0.0% 75.0							
20人 20.0% 65.0% 10.0% 5.0% 0.0% 75.0							
1人							
8人     50.0%     37.5%     12.5%     0.0%     0.0%     84.4       33人     42.4%     33.3%     15.2%     9.1%     0.0%     77.3							
10人 20.0% 60.0% 10.0% 10.0% 0.0% 72.5							
14人 14.3% 64.3% 21.4% 0.0% 0.0% 73.2							
30人 40.0% 46.7% 10.0% 0.0% 3.3% 80.0							
8人 25.0% 50.0% 12.5% 12.5% 0.0% 71.9							
9人 0.0% 66.7% 22.2% 11.1% 0.0% 63.9							
26人 26.9% 46.2% 19.2% 7.7% 0.0% 73.1							
23人   13.0%   56.5%   21.7%   8.7%   0.0%   68.5							

施設面	全般に	ついて				
有効回答者数	非常に満足	満足	いえない	やや不満	不満	インデックス
619人	24.1%	62.4%	12.1%	1.0%	0.5%	77.1
12人	33.3%	58.3%	8.3%	0.0%	0.0%	81.3
19人	15.8%	63.2%	21.1%	0.0%	0.0%	73.7
14人	35.7%	57.1%	0.0%	0.0%	7.1%	78.6
14人	50.0%	50.0%	0.0%	0.0%	0.0%	87.5
15人	46.7%	33.3%	13.3%	6.7%	0.0%	80.0
18人	50.0%	33.3%	16.7%	0.0%	0.0%	83.3
5人	0.0%	80.0%	20.0%	0.0%	0.0%	70.0
38人	21.1%	65.8%	13.2%	0.0%	0.0%	77.0
7人		42.9%	0.0%		0.0%	89.3
1人	100.0%	0.0%	0.0%	0.0%	0.0%	100.0
35人	25.7%		14.3%	0.0%	0.0%	77.9
28人	14.3%	71.4%	14.3%	0.0%	0.0%	75.0
39人	17.9%	66.7%	12.8%	2.6%	0.0%	75.0
37人	21.6%	70.3%	5.4%	2.7%	0.0%	77.7
14人		71.4%				71.4
5人	40.0%	40.0%	20.0%	0.0%	0.0%	80.0
1人	0.0%	100.0%	0.0%	0.0%	0.0%	75.0
27人	22.2%	51.9%		0.0%	0.0%	74.1
2人	50.0%	50.0%	0.0%	0.0%	0.0%	87.5
23人	17.4%	60.9%	17.4%	0.0%	4.3%	71.7
6人		83.3%				70.8
1人	0.0%	100.0%	0.0%	0.0%	0.0%	75.0
20人	25.0%	60.0%	10.0%	5.0%	0.0%	76.3
30人		66.7%		0.0%	0.0%	78.3
22人	22.7%	50.0%	18.2%	4.5%	4.5%	70.5
1人	100.0%	0.0%	0.0%	0.0%	0.0%	100.0
3人	33.3%		33.3%		0.0%	58.3
1人	0.0%	100.0%	0.0%	0.0%	0.0%	75.0
1人	100.0%	0.0%	0.0%	0.0%	0.0%	100.0
20人	20.0%		5.0%		0.0%	78.8
1人	0.0%	100.0%	0.0%	0.0%	0.0%	75.0
8人	12.5%	75.0%	12.5%	0.0%	0.0%	75.0
33人	30.3%	60.6%	9.1%	0.0%	0.0%	80.3
10人	20.0%	60.0%	20.0%	0.0%	0.0%	75.0
14人	7.1%	78.6%	14.3%	0.0%	0.0%	73.2
30人		53.3%			0.0%	81.7
8人	25.0%	75.0%	0.0%	0.0%	0.0%	81.3
8人	12.5%	87.5%	0.0%	0.0%	0.0%	78.1
25人	24.0%	72.0%	4.0%	0.0%	0.0%	80.0
23人	4.3%	78.3%	17.4%	0.0%	0.0%	71.7
20/	T.U/0	/ 0.0/0	17.7/0	0.070	0.0/0	/ 1./

クロス集計表											
		īの満足 ≹員の言		や態度				看護師	の言葉	遣いや	態度
	7- 323-19	, , , , , , , , , , , , , , , , , , ,	<u></u>	1 7027.55				- FIRE			
分析軸	有効回答者数	非常に満足	満足	いえない	やや不満	不満	インデックス	有効回答者数	非常に満足	満足	いえない
当院全体	625人	47.2%	47.8%	4.2%	0.6%	0.2%	85.3	623人	50.9%	45.3%	3.0%
1. 西17 - 緩和医療科	12人	41.7%	50.0%	8.3%	0.0%	0.0%	83.3	12人	58.3%	25.0%	8.3%
3. 西16 - 腫瘍内科	21人	33.3%	57.1%	9.5%	0.0%	0.0%	81.0	21人	38.1%	57.1%	4.8%
4. 西16 - 呼吸器外科	14人	50.0%	42.9%	7.1%	0.0%	0.0%	85.7	14人	64.3%	35.7%	0.0%
5. 西14 - 腎臓・高血圧内科	14人	71.4%	28.6%	0.0%	0.0%	0.0%	92.9	14人	64.3%	35.7%	0.0%
6. 西14 - リウマチ膠原病内科	15人	80.0%	20.0%	0.0%	0.0%	0.0%	95.0	15人	60.0%	40.0%	0.0%
7. 西14 - 糖尿病代謝・内分泌内科	18人	83.3%	16.7%	0.0%	0.0%	0.0%	95.8	18人	77.8%	16.7%	5.6%
8. 西13 - 精神科	5人	80.0%	20.0%	0.0%	0.0%	0.0%	95.0	5人	60.0%	0.0%	40.0%
9. 西12 - 眼科	39人	56.4%	41.0%	0.0%	2.6%	0.0%	87.8	39人	59.0%	41.0%	0.0%
10. 西11 - 脳神経外科	6人	50.0%	50.0%	0.0%	0.0%	0.0%	87.5	6人	50.0%	50.0%	0.0%
12. 西11 - 総合外科(下部消化管グループ)	1人	100.0%	0.0%	0.0%	0.0%	0.0%	100.0	1人	100.0%	0.0%	0.0%
13. 西10 - 耳鼻咽喉・頭頚部外科	35人	42.9%	54.3%	2.9%	0.0%	0.0%	85.0	35人	51.4%	48.6%	0.0%
14. 西9 - 循環器内科	29人	31.0%	65.5%	3.4%	0.0%	0.0%	81.9	28人	35.7%	57.1%	3.6%
15. 西8 - 消化器内科	39人	46.2%	48.7%	5.1%	0.0%	0.0%	85.3	39人	51.3%	43.6%	5.1%
16. 西7 - 総合外科	38人	50.0%	47.4%	2.6%	0.0%	0.0%	86.8	38人	57.9%	36.8%	5.3%
17. 西4 - 放射線治療科	14人	0.0%	85.7%	7.1%	7.1%	0.0%	69.6	13人	30.8%	61.5%	7.7%
18. 西4 - 放射線診断科	5人	60.0%	40.0%	0.0%	0.0%	0.0%	90.0	5人	60.0%	40.0%	0.0%
19. 西4 - 腎臓・高血圧内科	1人	0.0%	100.0%	0.0%	0.0%	0.0%	75.0	1人	0.0%	100.0%	0.0%
20. 東16 - 呼吸器内科	27人	70.4%	29.6%	0.0%	0.0%	0.0%	92.6	27人	63.0%	37.0%	0.0%
21. 東16 - 心療内科	2人	100.0%	0.0%	0.0%	0.0%	0.0%	100.0	2人	50.0%	50.0%	0.0%
22. 東14 - 血液内科	23人	43.5%	47.8%	8.7%	0.0%	0.0%	83.7	23人	52.2%	43.5%	4.3%
23. 東14 - 呼吸器内科	6人	33.3%	66.7%	0.0%	0.0%	0.0%	83.3	6人	33.3%	50.0%	16.7%
24. 東14 - リウマチ膠原病内科	1人	0.0%	100.0%	0.0%	0.0%	0.0%	75.0	1人	0.0%	100.0%	0.0%
25. 東13 - 皮膚科	20人	40.0%	60.0%	0.0%	0.0%	0.0%	85.0	20人	40.0%	60.0%	0.0%
26. 東13 - 泌尿器科	30人	46.7%	53.3%	0.0%	0.0%	0.0%	86.7	30人	50.0%	46.7%	3.3%
27. 東12 - 脳神経内科	22人	40.9%	50.0%	4.5%	0.0%	4.5%	80.7	22人	54.5%	40.9%	0.0%
28. 東12 - リハビリテーション科		0.0%	0.0%	100.0%	0.0%	0.0%	50.0	1人	100.0%	0.0%	0.0%
29. 東12 - てんかん科	3人	33.3%	0.0%	33.3%	33.3%	0.0%	58.3	3人	33.3%	33.3%	33.3%
30. 東12 - 高次脳機能障害科	1人	0.0%	0.0%	100.0%	0.0%	0.0%	50.0	1人	0.0%	100.0%	0.0%
31. 東12 - 加齢・老年病科	1人	100.0%	0.0%	0.0%	0.0%	0.0%	100.0	1人	100.0%	0.0%	0.0%
32. 東11 - 整形外科	20人	55.0%	45.0%	0.0%	0.0%	0.0%	88.8	20人	45.0%	50.0%	5.0%
33. 東11 - 形成外科	1人	0.0%	100.0%	0.0%	0.0%	0.0%	75.0	1人	0.0%	0.0%	0.0%
34. 東10 - 形成外科	8人	50.0%	50.0%	0.0%	0.0%	0.0%	87.5	8人	25.0%	75.0%	0.0%
35. 東10 - 歯科	33人	66.7%	30.3%	3.0%	0.0%	0.0%	90.9	33人	66.7%	30.3%	0.0%
36. 東9 - 循環器内科	10人	60.0%	40.0%	0.0%	0.0%	0.0%	90.0	10人	60.0%	40.0%	0.0%
37. 東9 - 心臓血管外科	14人	14.3%	78.6%	7.1%	0.0%	0.0%	76.8	14人	21.4%	78.6%	0.0%
38. 東8 - 総合外科	30人	43.3%	56.7%	0.0%	0.0%	0.0%	85.8	30人	43.3%	56.7%	0.0%
39. 東8 - 消化器内科	8人	37.5%	62.5%	0.0%	0.0%	0.0%	84.4	8人	37.5%	62.5%	0.0%
40. 東7 - 総合外科(乳腺・内分泌グループ)	9人	44.4%	44.4%	11.1%	0.0%	0.0%	83.3	9人	55.6%	33.3%	11.1%
41. 東7 - 婦人科	26人	34.6%	53.8%	7.7%	3.8%	0.0%	79.8	26人	38.5%	53.8%	7.7%
42. 東6 - 産科	23人	21.7%	56.5%	21.7%	0.0%	0.0%	75.0	23人	47.8%	52.2%	0.0%

看護師	の言葉	遣いや	態度			
有効回答者数	非常に満足	満足	いえない	やや不満	不満	インデックス
623人	50.9%	45.3%	3.0%	0.8%	0.0%	86.6
12人	58.3%	25.0%	8.3%	8.3%	0.0%	83.3
21人	38.1%	57.1%	4.8%	0.0%	0.0%	83.3
14人	64.3%	35.7%	0.0%	0.0%	0.0%	91.1
14人	64.3%	35.7%	0.0%	0.0%	0.0%	91.1
15人	60.0%	40.0%	0.0%	0.0%	0.0%	90.0
18人		16.7%				93.1
5人	60.0%	0.0%	40.0%	0.0%	0.0%	80.0
39人	59.0%	41.0%	0.0%	0.0%	0.0%	89.7
6人	50.0%	50.0%	0.0%	0.0%	0.0%	87.5
1人	100.0%	0.0%	0.0%	0.0%	0.0%	100.0
35人	51.4%	48.6%	0.0%	0.0%	0.0%	87.9
28人				3.6%		81.3
39人	51.3%	43.6%	5.1%	0.0%	0.0%	86.5
38人	57.9%	36.8%	5.3%	0.0%	0.0%	88.2
13人	30.8%	61.5%	7.7%	0.0%	0.0%	80.8
5人	60.0%	40.0%	0.0%	0.0%	0.0%	90.0
1人	0.0%	100.0%	0.0%	0.0%	0.0%	75.0
27人	63.0%	37.0%	0.0%	0.0%	0.0%	90.7
2人	50.0%	50.0%	0.0%	0.0%	0.0%	87.5
23人	52.2%	43.5%	4.3%	0.0%	0.0%	87.0
6人	33.3%	50.0%	16.7%	0.0%	0.0%	79.2
1人	0.0%	100.0%	0.0%	0.0%	0.0%	75.0
20人	40.0%	60.0%	0.0%	0.0%	0.0%	85.0
30人	50.0%	46.7%	3.3%	0.0%	0.0%	86.7
22人	54.5%	40.9%	0.0%	4.5%	0.0%	86.4
1人	100.0%	0.0%	0.0%	0.0%	0.0%	100.0
3人	33.3%	33.3%	33.3%	0.0%	0.0%	75.0
1人	0.0%	100.0%	0.0%	0.0%	0.0%	75.0
1人	100.0%	0.0%	0.0%	0.0%	0.0%	100.0
20人	45.0%	50.0%	5.0%	0.0%	0.0%	85.0
1人	0.0%	0.0%	0.0%	100.0%	0.0%	25.0
8人	25.0%	75.0%	0.0%	0.0%	0.0%	81.3
33人	66.7%	30.3%	0.0%	3.0%	0.0%	90.2
10人	60.0%	40.0%	0.0%	0.0%	0.0%	90.0
14人	21.4%	78.6%	0.0%	0.0%	0.0%	80.4
30人	43.3%	56.7%	0.0%	0.0%	0.0%	85.8
8人	37.5%	62.5%	0.0%	0.0%	0.0%	84.4
9人	55.6%	33.3%	11.1%	0.0%	0.0%	86.1
26人	38.5%	53.8%	7.7%	0.0%	0.0%	82.7
23人	47.8%	52.2%	0.0%	0.0%	0.0%	87.0

医師の	言葉遣	いや態	度			
有効回答者数	非常に満足	満足	いえないどちらとも	やや不満	不満	インデックス
621人	51.2%	43.6%	4.3%	0.6%	0.2%	86.3
12人	50.0%	41.7%	8.3%	0.0%	0.0%	85.4
21人	47.6%	52.4%	0.0%	0.0%	0.0%	86.9
14人	64.3%	28.6%	7.1%	0.0%	0.0%	89.3
14人	50.0%	42.9%	7.1%	0.0%	0.0%	85.7
15人	60.0%	33.3%	6.7%	0.0%	0.0%	88.3
18人	72.2%	22.2%	5.6%	0.0%	0.0%	91.7
5人	60.0%	20.0%	20.0%	0.0%	0.0%	85.0
39人	53.8%	43.6%	2.6%	0.0%	0.0%	87.8
6人	66.7%	33.3%	0.0%	0.0%	0.0%	91.7
1人	100.0%	0.0%	0.0%	0.0%	0.0%	100.0
35人	51.4%	45.7%	2.9%	0.0%	0.0%	87.1
29人	44.8%	55.2%	0.0%	0.0%	0.0%	86.2
37人	48.6%	45.9%	5.4%	0.0%	0.0%	85.8
38人	60.5%	34.2%	5.3%	0.0%	0.0%	88.8
13人	23.1%	69.2%	7.7%	0.0%	0.0%	78.8
5人	80.0%	20.0%	0.0%	0.0%	0.0%	95.0
1人	0.0%	100.0%	0.0%	0.0%	0.0%	75.0
26人	57.7%	38.5%	3.8%	0.0%	0.0%	88.5
2人	0.0%	0.0%	50.0%	50.0%	0.0%	37.5
23人	47.8%	52.2%	0.0%	0.0%	0.0%	87.0
6人	33.3%	66.7%	0.0%	0.0%	0.0%	83.3
1人	0.0%	100.0%	0.0%	0.0%	0.0%	75.0
20人	45.0%	55.0%	0.0%	0.0%	0.0%	86.3
30人	46.7%	40.0%	13.3%	0.0%	0.0%	83.3
22人	54.5%	40.9%	0.0%	0.0%	4.5%	85.2
1人	100.0%	0.0%	0.0%	0.0%	0.0%	100.0
3人	33.3%	66.7%	0.0%	0.0%	0.0%	83.3
1人	0.0%	0.0%	100.0%	0.0%	0.0%	50.0
1人	100.0%	0.0%	0.0%	0.0%	0.0%	100.0
20人	45.0%	55.0%	0.0%	0.0%	0.0%	86.3
1人	0.0%	100.0%	0.0%	0.0%	0.0%	75.0
8人	50.0%	50.0%	0.0%	0.0%	0.0%	87.5
33人	66.7%	24.2%	3.0%	6.1%	0.0%	87.9
10人	60.0%	40.0%	0.0%	0.0%	0.0%	90.0
14人	21.4%	71.4%	7.1%	0.0%	0.0%	78.6
30人	50.0%	50.0%	0.0%	0.0%	0.0%	87.5
8人	62.5%	37.5%	0.0%	0.0%	0.0%	90.6
9人	55.6%	33.3%	11.1%	0.0%	0.0%	86.1
26人	38.5%	46.2%	11.5%	3.8%	0.0%	79.8
23人	47.8%	47.8%	4.3%	0.0%	0.0%	85.9

	検査·カ	<b>枚射線</b> 技	技師の言	葉遣し	\や態胆	ŧ	1
分析軸	有効回答者数	非常に満足	満足	いえない	やや不満	不満	インデックス
- 当院全体	604人	45.7%	50.8%	2.8%	0.5%	0.2%	85.3
1. 西17 - 緩和医療科	10人	40.0%	50.0%	10.0%	0.0%	0.0%	82.5
3. 西16 - 腫瘍内科	20人	30.0%	70.0%	0.0%	0.0%	0.0%	82.5
4. 西16 - 呼吸器外科	14人	42.9%	50.0%	7.1%	0.0%	0.0%	83.9
5. 西14 - 腎臓・高血圧内科	13人	46.2%	53.8%	0.0%	0.0%	0.0%	86.5
6. 西14 - リウマチ膠原病内科	15人	53.3%	46.7%	0.0%	0.0%	0.0%	88.3
7. 西14 - 糖尿病代謝・内分泌内科	18人	66.7%	33.3%	0.0%	0.0%	0.0%	91.7
8. 西13 - 精神科	5人	80.0%	20.0%	0.0%	0.0%	0.0%	95.0
9. 西12 - 眼科	38人	47.4%	50.0%	2.6%	0.0%	0.0%	86.2
10. 西11 - 脳神経外科	5人	80.0%	20.0%	0.0%	0.0%	0.0%	95.0
12. 西11 - 総合外科(下部消化管グループ)	1人	100.0%	0.0%	0.0%	0.0%	0.0%	100.0
13. 西10 - 耳鼻咽喉・頭頚部外科	34人	52.9%	41.2%	2.9%	2.9%	0.0%	86.0
14. 西9 - 循環器内科	29人	34.5%	65.5%	0.0%	0.0%	0.0%	83.6
15. 西8 - 消化器内科	37人	48.6%	48.6%	2.7%	0.0%	0.0%	86.5
16. 西7 - 総合外科	38人	60.5%	36.8%	0.0%	2.6%	0.0%	88.8
17. 西4 - 放射線治療科	13人	15.4%	76.9%	7.7%	0.0%	0.0%	76.9
18. 西4 - 放射線診断科 19. 西4 - 腎臓·高血圧内科	5人 1人	60.0% 0.0%	40.0% 100.0%	0.0% 0.0%	0.0% 0.0%	0.0% 0.0%	90.0 75.0
20. 東16 - 呼吸器内科	26人	50.0%	46.2%	3.8%	0.0%	0.0%	86.5
20. 東16 - 心療内科	20人	100.0%	0.0%	0.0%	0.0%	0.0%	100.0
22. 東14 - 血液内科	23人	43.5%	52.2%	4.3%	0.0%	0.0%	84.8
23. 東14 - 呼吸器内科	25人 4人	0.0%	75.0%	25.0%	0.0%	0.0%	68.8
24. 東14 - リウマチ膠原病内科	1人	0.0%	100.0%	0.0%	0.0%	0.0%	75.0
25. 東13 - 皮膚科	18人	33.3%	66.7%	0.0%	0.0%	0.0%	83.3
26. 東13 - 泌尿器科	30人	43.3%	50.0%	6.7%	0.0%	0.0%	84.2
27. 東12 - 脳神経内科	22人	40.9%	50.0%	4.5%	0.0%	4.5%	80.7
28. 東12 - リハビリテーション科	1人	100.0%	0.0%	0.0%	0.0%	0.0%	100.0
29. 東12 - てんかん科	3人	33.3%	66.7%	0.0%	0.0%	0.0%	83.3
30. 東12 - 高次脳機能障害科	1人	0.0%	100.0%	0.0%	0.0%	0.0%	75.0
31. 東12 - 加齢・老年病科	1人	0.0%	0.0%	100.0%	0.0%	0.0%	50.0
32. 東11 - 整形外科	20人	35.0%	60.0%	5.0%	0.0%	0.0%	82.5
33. 東11 - 形成外科	1人	0.0%	100.0%	0.0%	0.0%	0.0%	75.0
34. 東10 - 形成外科	6人	50.0%	50.0%	0.0%	0.0%	0.0%	87.5
35. 東10 - 歯科	33人	60.6%	36.4%	3.0%	0.0%	0.0%	89.4
36. 東9 - 循環器内科	10人	50.0%	50.0%	0.0%	0.0%	0.0%	87.5
37. 東9 - 心臓血管外科	14人	21.4%	78.6%	0.0%	0.0%	0.0%	80.4
38. 東8 - 総合外科	30人	50.0%	50.0%	0.0%	0.0%	0.0%	87.5
39. 東8 - 消化器内科	7人	57.1%	42.9%	0.0%	0.0%	0.0%	89.3
40. 東7 - 総合外科(乳腺・内分泌グループ)	9人	44.4%	44.4%	11.1%	0.0%	0.0%	83.3
41. 東7 - 婦人科	24人	33.3%	62.5%	4.2%	0.0%	0.0%	82.3
42. 東6 - 産科	22人	40.9%	54.5%	0.0%	4.5%	0.0%	83.0

薬剤師	の言葉	遣いや	態度			
有効回答者数	非常に満足	満足	いえない	やや不満	不満	インデックス
533人	49.9%	45.6%	4.3%	0.2%	0.0%	86.3
8人	12.5%	75.0%	12.5%	0.0%	0.0%	75.0
21人	47.6%	47.6%	4.8%	0.0%	0.0%	85.7
13人	69.2%	23.1%	7.7%	0.0%	0.0%	90.4
14人	57.1%	42.9%	0.0%	0.0%	0.0%	89.3
15人	66.7%	33.3%	0.0%	0.0%	0.0%	91.7
15人	80.0%	13.3%	6.7%	0.0%	0.0%	93.3
4人	75.0%	25.0%	0.0%	0.0%	0.0%	93.8
33人	60.6%	39.4%	0.0%	0.0%	0.0%	90.2
4人	75.0%	25.0%	0.0%	0.0%	0.0%	93.8
1人	100.0%	0.0%	0.0%	0.0%	0.0%	100.0
28人	60.7%	35.7%	3.6%	0.0%	0.0%	89.3
26人	53.8%	46.2%	0.0%	0.0%	0.0%	88.5
33人	48.5%	48.5%	3.0%	0.0%	0.0%	86.4
27人	48.1%	44.4%	7.4%	0.0%	0.0%	85.2
11人	18.2%	63.6%	18.2%	0.0%	0.0%	75.0
5人	60.0%	40.0%	0.0%	0.0%	0.0%	90.0
1人	0.0%	100.0%	0.0%	0.0%	0.0%	75.0
23人	56.5%	34.8%	8.7%	0.0%	0.0%	87.0
2人	100.0%	0.0%	0.0%	0.0%	0.0%	100.0
22人	45.5%	45.5%	9.1%	0.0%	0.0%	84.1
6人	33.3%	50.0%	16.7%	0.0%	0.0%	79.2
1人	0.0%	100.0%	0.0%	0.0%	0.0%	75.0
17人	41.2%	58.8%	0.0%	0.0%	0.0%	85.3
22人	27.3%	63.6%	9.1%	0.0%	0.0%	79.5
18人	55.6%	38.9%	5.6%	0.0%	0.0%	87.5
1人	100.0%	0.0%	0.0%	0.0%	0.0%	100.0
3人	33.3%	0.0%	66.7%	0.0%	0.0%	66.7
1人	100.0%	0.0%	0.0%	0.0%	0.0%	100.0
0人	_	_	-	_	-	-
14人	42.9%	57.1%	0.0%	0.0%	0.0%	85.7
1人	0.0%	100.0%	0.0%	0.0%	0.0%	75.0
8人	50.0%	50.0%	0.0%	0.0%	0.0%	87.5
27人	70.4%	25.9%	3.7%	0.0%	0.0%	91.7
7人	85.7%	14.3%	0.0%	0.0%	0.0%	96.4
14人	21.4%	71.4%	7.1%	0.0%	0.0%	78.6
28人	<b>}</b>	67.9%			0.0%	83.0
7人	57.1%	42.9%	0.0%	0.0%	0.0%	89.3
9人	44.4%	55.6%	0.0%	0.0%	0.0%	86.1
24人	33.3%	62.5%	0.0%	4.2%	0.0%	81.3
19人	42.1%	52.6%	5.3%	0.0%	0.0%	84.2

リハビ	リスタッ	フの言葉	集遣いる	や態度		
有効回答者数	非常に満足	満足	いえないどちらとも	やや不満	不満	インデックス
260人	47.3%	47.7%	5.0%	0.0%	0.0%	85.6
11人	36.4%	54.5%	9.1%	0.0%	0.0%	81.8
6人	33.3%	66.7%	0.0%	0.0%	0.0%	83.3
7人	71.4%	14.3%	14.3%	0.0%	0.0%	89.3
4人	50.0%	50.0%	0.0%	0.0%	0.0%	87.5
9人	88.9%	11.1%	0.0%	0.0%	0.0%	97.2
4人	75.0%	25.0%	0.0%	0.0%	0.0%	93.8
2人	100.0%	0.0%	0.0%	0.0%	0.0%	100.0
5人	60.0%	40.0%	0.0%	0.0%	0.0%	90.0
4人	100.0%	0.0%	0.0%	0.0%	0.0%	100.0
1人	100.0%	0.0%	0.0%	0.0%	0.0%	100.0
16人	56.3%	37.5%	6.3%	0.0%	0.0%	87.5
19人	36.8%	52.6%	10.5%	0.0%	0.0%	81.6
9人	66.7%	33.3%	0.0%	0.0%	0.0%	91.7
14人	50.0%	50.0%	0.0%	0.0%	0.0%	87.5
6人	0.0%	83.3%	16.7%	0.0%	0.0%	70.8
3人	33.3%	66.7%	0.0%	0.0%	0.0%	83.3
0人	-	-	-	-	-	-
13人	53.8%	38.5%	7.7%	0.0%	0.0%	86.5
0人	-	-	<i>7.7</i> 7	— U.U.	— U.U/U	-
10人	60.0%	30.0%	10.0%	0.0%	0.0%	87.5
3人	0.0%	100.0%	0.0%	0.0%	0.0%	75.0
0人	U.U/II	-	— U.U/II	— U.U./II	— U.U/U	75.0
4人	25.0%	75.0%	0.0%	0.0%	0.0%	81.3
8人	37.5%	50.0%	12.5%	0.0%	0.0%	81.3
16人	50.0%	50.0%	0.0%	0.0%	0.0%	87.5
1人	100.0%	0.0%	0.0%	0.0%	0.0%	100.0
2人	50.0%	0.0%	50.0%	0.0%	0.0%	75.0
0人	JU.U/0	U.U/0 —	JU.U/8	0.0/0	U.U/0	75.0
0人						
	43.8%	56.3%	0.0%	0.0%	0.0%	95.0
16人 0人	43.0%	JU.370 —	U.U% —	U.U% —	U.U% —	85.9 –
3人	33.3%	66.7%	0.0%	0.0%	0.0%	83.3
	33.3%	66.7% 44.4%	22.2%			
9人	(		0.0%	0.0%	0.0%	77.8 100.0
6人 14人	100.0%	0.0% 71.4%		0.0%	0.0%	
	28.6%		0.0%	0.0%	0.0%	82.1
19人	47.4%	52.6%	0.0%	0.0%	0.0%	86.8
4人	25.0%	75.0%	0.0%	0.0%	0.0%	81.3
6人	0.0%	100.0%	0.0%	0.0%	0.0%	75.0
4人	0.0%	75.0%	25.0%	0.0%	0.0%	68.8
2人	50.0%	50.0%	0.0%	0.0%	0.0%	87.5

	栄養士	の言葉	遣いや	態度			
分析軸	有効回答者数	非常に満足	満足	いえないどちらとも	やや不満	不満	インデックス
- 当院全体	299人	50.2%	45.2%	4.3%	0.3%	0.0%	86.3
1. 西17 - 緩和医療科	7人	28.6%	71.4%	0.0%	0.0%	0.0%	82.1
3. 西16 - 腫瘍内科	6人	33.3%	66.7%	0.0%	0.0%	0.0%	83.3
4. 西16 - 呼吸器外科	6人	66.7%	16.7%	16.7%	0.0%	0.0%	87.5
5. 西14 - 腎臓・高血圧内科	12人	58.3%	41.7%	0.0%	0.0%	0.0%	89.6
6. 西14 - リウマチ膠原病内科	14人	64.3%	35.7%	0.0%	0.0%	0.0%	91.1
7. 西14 - 糖尿病代謝・内分泌内科	13人	76.9%	15.4%	7.7%	0.0%	0.0%	92.3
8. 西13 - 精神科	0人		_	_	_	_	_
9. 西12 - 眼科	9人	55.6%	44.4%	0.0%	0.0%	0.0%	88.9
10. 西11 - 脳神経外科	4人	100.0%	0.0%	0.0%	0.0%	0.0%	100.0
12. 西11 - 総合外科(下部消化管グループ)	1人	100.0%	0.0%	0.0%	0.0%	0.0%	100.0
13. 西10 - 耳鼻咽喉・頭頚部外科	22人	50.0%	50.0%	0.0%	0.0%	0.0%	87.5
14. 西9 - 循環器内科	22人	40.9%	54.5%	4.5%	0.0%	0.0%	84.1
15. 西8 - 消化器内科	14人	64.3%	35.7%	0.0%	0.0%	0.0%	91.1
16. 西7 - 総合外科	14人	57.1%	35.7%	7.1%	0.0%	0.0%	87.5
17. 西4 - 放射線治療科 18. 西4 - 放射線診断科	4人 3人	0.0% 33.3%	75.0% 66.7%	25.0% 0.0%	0.0%	0.0% 0.0%	68.8 83.3
18. 四4 - 放射線診断科 19. 西4 - 腎臓·高血圧内科	0人	33.3%	00.7%	0.0%	0.0%	0.0%	83.3
20. 東16 - 呼吸器内科	9人	33.3%	55.6%	11.1%	0.0%	0.0%	80.6
20. 東16 - 心療内科	2人	50.0%	50.0%	0.0%	0.0%	0.0%	87.5
22. 東14 - 血液内科	8人	50.0%	37.5%	12.5%	0.0%	0.0%	84.4
23. 東14 - 呼吸器内科	3人	0.0%	100.0%	0.0%	0.0%	0.0%	75.0
24. 東14 - リウマチ膠原病内科	1人	0.0%	100.0%	0.0%	0.0%	0.0%	75.0
25. 東13 - 皮膚科	5人	60.0%	40.0%	0.0%	0.0%	0.0%	90.0
26. 東13 - 泌尿器科	7人	28.6%	57.1%	14.3%	0.0%	0.0%	78.6
27. 東12 - 脳神経内科	10人	50.0%	30.0%	20.0%	0.0%	0.0%	82.5
28. 東12 - リハビリテーション科	1人	100.0%	0.0%	0.0%	0.0%	0.0%	100.0
29. 東12 - てんかん科	2人	50.0%	0.0%	50.0%	0.0%	0.0%	75.0
30. 東12 - 高次脳機能障害科	0人	-	_	_	—	—	_
31. 東12 - 加齢・老年病科	0人	_	-	-	-	-	-
32. 東11 - 整形外科	9人	33.3%	66.7%	0.0%	0.0%	0.0%	83.3
33. 東11 - 形成外科	1人	0.0%	100.0%	0.0%	0.0%	0.0%	75.0
34. 東10 - 形成外科	3人	33.3%	66.7%	0.0%	0.0%	0.0%	83.3
35. 東10 - 歯科	16人	62.5%	31.3%	6.3%	0.0%	0.0%	89.1
36. 東9 - 循環器内科	6人	100.0%	0.0%	0.0%	0.0%	0.0%	100.0
37. 東9 - 心臓血管外科	10人	30.0%	60.0%	10.0%	0.0%	0.0%	80.0
38. 東8 - 総合外科	20人	55.0%	45.0%	0.0%	0.0%	0.0%	88.8
39. 東8 - 消化器内科	4人	50.0%	50.0%	0.0%	0.0%	0.0%	87.5
40. 東7 - 総合外科(乳腺・内分泌グループ)	6人	16.7%	83.3%	0.0%	0.0%	0.0%	79.2
41. 東7 - 婦人科	21人	38.1%	57.1%	0.0%	4.8%	0.0%	82.1
42. 東6 - 産科	4人	75.0%	25.0%	0.0%	0.0%	0.0%	93.8

接遇面	全般に	ついて				
有効回答者数	非常に満足	満足	いえない	やや不満	不満	インデックス
617人	44.1%	50.7%	4.9%	0.2%	0.2%	84.6
12人	41.7%	50.0%	8.3%	0.0%	0.0%	83.3
20人	40.0%	50.0%	10.0%	0.0%	0.0%	82.5
14人	64.3%	28.6%	0.0%	0.0%	7.1%	85.7
14人	57.1%	42.9%	0.0%	0.0%	0.0%	89.3
15人	53.3%	46.7%	0.0%	0.0%	0.0%	88.3
18人	61.1%	33.3%	5.6%	0.0%	0.0%	88.9
5人	60.0%	20.0%	20.0%	0.0%	0.0%	85.0
38人	42.1%	55.3%	2.6%	0.0%	0.0%	84.9
7人		14.3%			0.0%	96.4
1人	100.0%	0.0%	0.0%	0.0%	0.0%	100.0
35人	42.9%	54.3%	0.0%	2.9%	0.0%	84.3
29人	31.0%	65.5%	3.4%	0.0%	0.0%	81.9
37人	40.5%	48.6%	10.8%	0.0%	0.0%	82.4
37人	59.5%	35.1%	5.4%	0.0%	0.0%	88.5
14人	7.1%	78.6%	14.3%	0.0%	0.0%	73.2
5人	40.0%	60.0%	0.0%	0.0%	0.0%	85.0
1人	0.0%	100.0%	0.0%	0.0%	0.0%	75.0
25人	48.0%	48.0%	4.0%	0.0%	0.0%	86.0
2人	100.0%	0.0%	0.0%	0.0%	0.0%	100.0
23人	43.5%	52.2%	4.3%	0.0%	0.0%	84.8
6人	33.3%	50.0%		0.0%	0.0%	79.2
1人	0.0%	100.0%	0.0%	0.0%	0.0%	75.0
20人	25.0%	70.0%	5.0%	0.0%	0.0%	80.0
30人	43.3%	53.3%	3.3%	0.0%	0.0%	85.0
21人	42.9%	47.6%	9.5%	0.0%	0.0%	83.3
1人	100.0%	0.0%	0.0%	0.0%	0.0%	100.0
3人	33.3%	66.7%	0.0%	0.0%	0.0%	83.3
1人	0.0%	100.0%	0.0%	0.0%	0.0%	75.0
1人	100.0%	0.0%	0.0%	0.0%	0.0%	100.0
20人	50.0%	50.0%	0.0%	0.0%	0.0%	87.5
1人	0.0%	100.0%	0.0%	0.0%	0.0%	75.0
8人	37.5%	62.5%	0.0%	0.0%	0.0%	84.4
32人	59.4%	34.4%	6.3%	0.0%	0.0%	88.3
10人	50.0%	50.0%	0.0%	0.0%	0.0%	87.5
14人	14.3%	85.7%	0.0%	0.0%	0.0%	78.6
30人	50.0%	50.0%	0.0%	0.0%	0.0%	87.5
8人	37.5%	62.5%	0.0%	0.0%	0.0%	84.4
9人	44.4%	44.4%	11.1%	0.0%	0.0%	83.3
26人	30.8%	53.8%	15.4%	0.0%	0.0%	78.8
23人	34.8%	60.9%	4.3%	0.0%	0.0%	82.6

診療面の満足度 看護師への質問や相談のしやすさ

1	・、いり貝	同で作	皮のし	1236		
有効回答者数	非常に満足	満足	いえない	やや不満	不満	インデックス
619人	46.8%	46.0%	6.1%	0.6%	0.3%	84.6
12人	41.7%	50.0%	0.0%	8.3%	0.0%	81.3
21人	33.3%	57.1%	9.5%	0.0%	0.0%	81.0
14人	64.3%	28.6%	7.1%	0.0%	0.0%	89.3
14人	50.0%	42.9%	7.1%	0.0%	0.0%	85.7
15人	60.0%	40.0%	0.0%	0.0%	0.0%	90.0
17人	58.8%	29.4%	11.8%	0.0%	0.0%	86.8
5人	60.0%	20.0%	0.0%	0.0%	20.0%	75.0
39人	51.3%	43.6%	5.1%	0.0%	0.0%	86.5
6人	83.3%			0.0%	0.0%	95.8
1人	100.0%	0.0%	0.0%	0.0%	0.0%	100.0
35人	48.6%	48.6%	2.9%	0.0%	0.0%	86.4
29人	24.1%	72.4%	0.0%	0.0%	3.4%	78.4
39人	51.3%	38.5%	10.3%	0.0%	0.0%	85.3
38人	57.9%	34.2%	7.9%	0.0%	0.0%	87.5
14人	35.7%	50.0%	14.3%	0.0%	0.0%	80.4
5人	60.0%	40.0%	0.0%	0.0%	0.0%	90.0
1人	0.0%	100.0%	0.0%	0.0%	0.0%	75.0
24人	54.2%	37.5%	8.3%	0.0%	0.0%	86.5
2人	50.0%	50.0%	0.0%	0.0%	0.0%	87.5
23人	43.5%	43.5%	13.0%	0.0%	0.0%	82.6
6人	33.3%			16.7%	0.0%	66.7
1人	0.0%	100.0%	0.0%	0.0%	0.0%	75.0
20人	45.0%	55.0%	0.0%	0.0%	0.0%	86.3
29人	31.0%	62.1%	6.9%	0.0%	0.0%	81.0
22人	54.5%	31.8%	13.6%	0.0%	0.0%	85.2
1人	100.0%	0.0%	0.0%	0.0%	0.0%	100.0
3人	33.3%	0.0%	33.3%	33.3%	0.0%	58.3
1人	0.0%	100.0%	0.0%	0.0%	0.0%	75.0
1人	100.0%	0.0%	0.0%	0.0%	0.0%	100.0
20人	50.0%	50.0%	0.0%	0.0%	0.0%	87.5
1人	0.0%	100.0%	0.0%	0.0%	0.0%	75.0
8人	50.0%	37.5%	12.5%	0.0%	0.0%	84.4
33人	63.6%	30.3%	6.1%	0.0%	0.0%	89.4
10人	60.0%	40.0%	0.0%	0.0%	0.0%	90.0
14人	28.6%	71.4%	0.0%	0.0%	0.0%	82.1
30人	40.0%	56.7%	3.3%	0.0%	0.0%	84.2
8人	50.0%	50.0%	0.0%	0.0%	0.0%	87.5
9人	11.1%	77.8%	11.1%	0.0%	0.0%	75.0
25人	40.0%	52.0%	4.0%	4.0%	0.0%	82.0
23人	39.1%	56.5%	4.3%	0.0%	0.0%	83.7
				/-		

	看護師	の患者	の話を	聞く姿勢	<u>,</u>		,
分析軸	有効回答者数	非常に満足	満足	いえないどちらとも	やや不満	不満	インデックス
- 当院全体	621人	48.8%	45.1%	5.5%	0.5%	0.2%	85.5
1. 西17 - 緩和医療科	12人	25.0%	66.7%	0.0%	8.3%	0.0%	77.1
3. 西16 - 腫瘍内科	21人	42.9%	52.4%	4.8%	0.0%	0.0%	84.5
4. 西16 - 呼吸器外科	14人	64.3%	35.7%	0.0%	0.0%	0.0%	91.1
5. 西14 - 腎臓・高血圧内科	14人	57.1%	42.9%	0.0%	0.0%	0.0%	89.3
6. 西14 - リウマチ膠原病内科	15人	60.0%	40.0%	0.0%	0.0%	0.0%	90.0
7. 西14 - 糖尿病代謝・内分泌内科	17人	70.6%	17.6%	11.8%	0.0%	0.0%	89.7
8. 西13 - 精神科	5人	60.0%	20.0%	0.0%	20.0%	0.0%	80.0
9. 西12 - 眼科	39人	48.7%	46.2%	5.1%	0.0%	0.0%	85.9
10. 西11 - 脳神経外科	6人	83.3%	16.7%	0.0%	0.0%	0.0%	95.8
12. 西11 - 総合外科(下部消化管グループ)	1人	100.0%	0.0%	0.0%	0.0%	0.0%	100.0
13. 西10 - 耳鼻咽喉・頭頚部外科	35人	54.3%	45.7%	0.0%	0.0%	0.0%	88.6
14. 西9 - 循環器内科	29人	27.6%	65.5%	3.4%	0.0%	3.4%	78.4
15. 西8 - 消化器内科 16. 西7 - 総合外科	39人 38人	48.7% 57.9%	46.2% 34.2%	5.1% 7.9%	0.0% 0.0%	0.0%	85.9
	14人	28.6%	50.0%	7.9% 21.4%	0.0%	0.0% 0.0%	87.5 76.8
17. 西4 - 放射線治療科 18. 西4 - 放射線診断科	5人	60.0%	40.0%	0.0%	0.0%	0.0%	90.0
19. 西4 - 腎臓・高血圧内科	1人	0.0%	100.0%	0.0%	0.0%	0.0%	75.0
20. 東16 - 呼吸器内科	26人	50.0%	38.5%	11.5%	0.0%	0.0%	84.6
21. 東16 - 心療内科	2人	50.0%	50.0%	0.0%	0.0%	0.0%	87.5
22. 東14 - 血液内科	23人	47.8%	43.5%	8.7%	0.0%	0.0%	84.8
23. 東14 - 呼吸器内科	6人	33.3%	50.0%	16.7%	0.0%	0.0%	79.2
24. 東14 - リウマチ膠原病内科	1人	0.0%	100.0%	0.0%	0.0%	0.0%	75.0
25. 東13 - 皮膚科	20人	45.0%	55.0%	0.0%	0.0%	0.0%	86.3
26. 東13 - 泌尿器科	29人	41.4%	51.7%	6.9%	0.0%	0.0%	83.6
27. 東12 - 脳神経内科	22人	63.6%	27.3%	9.1%	0.0%	0.0%	88.6
28. 東12 - リハビリテーション科	1人	100.0%	0.0%	0.0%	0.0%	0.0%	100.0
29. 東12 - てんかん科	3人	33.3%	0.0%	66.7%	0.0%	0.0%	66.7
30. 東12 - 高次脳機能障害科	1人	0.0%	0.0%	100.0%	0.0%	0.0%	50.0
31. 東12 - 加齢・老年病科	1人	100.0%	0.0%	0.0%	0.0%	0.0%	100.0
32. 東11 - 整形外科	20人	50.0%	50.0%	0.0%	0.0%	0.0%	87.5
33. 東11 - 形成外科	1人	0.0%	100.0%	0.0%	0.0%	0.0%	75.0
34. 東10 - 形成外科	8人	50.0%	50.0%	0.0%	0.0%	0.0%	87.5
35. 東10 - 歯科	33人	66.7%	30.3%	3.0%	0.0%	0.0%	90.9
36. 東9 - 循環器内科	10人	60.0%	30.0%	10.0%	0.0%	0.0%	87.5
37. 東9 - 心臓血管外科	14人	21.4%	78.6%	0.0%	0.0%	0.0%	80.4
38. 東8 - 総合外科 39. 東8 - 消化器内科	30人	43.3%	53.3% 75.0%	3.3%	0.0% 0.0%	0.0%	85.0
39. 果8 - 川1L 森 内付 40. 東7 - 総合外科(乳腺・内分泌グループ)	8人 9人	25.0% 44.4%	75.0% 44.4%	0.0% 11.1%	0.0%	0.0% 0.0%	81.3 83.3
41. 東7 - 婦人科	26人	44.4%	44.4%	3.8%	3.8%	0.0%	83.7
41. 朱7 - 州八行 42. 東6 - 産科	22人	40.2%	50.0%	9.1%	0.0%	0.0%	83.0
72. 米0 座行		TU.3/0	JU.U/0	J. I /U	0.0/0	0.0/0	00.0

看護師	の説明	や励ま	L			
有効回答者数	非常に満足	満足	いえない	やや不満	不満	インデックス
617人	47.2%	45.9%	5.8%	0.8%	0.3%	84.7
12人	50.0%	41.7%	0.0%	8.3%	0.0%	83.3
21人	38.1%	42.9%	19.0%	0.0%	0.0%	79.8
14人	64.3%	35.7%	0.0%	0.0%	0.0%	91.1
14人	57.1%	42.9%	0.0%	0.0%	0.0%	89.3
15人	60.0%	40.0%	0.0%	0.0%	0.0%	90.0
18人	55.6%	27.8%	11.1%	0.0%	5.6%	81.9
5人	60.0%	20.0%	0.0%	20.0%	0.0%	80.0
39人	48.7%	46.2%	5.1%	0.0%	0.0%	85.9
6人	83.3%	16.7%	0.0%	0.0%	0.0%	95.8
1人	100.0%	0.0%	0.0%	0.0%	0.0%	100.0
34人	50.0%	50.0%	0.0%	0.0%	0.0%	87.5
29人	20.7%	65.5%			3.4%	75.0
38人	50.0%	44.7%	5.3%	0.0%	0.0%	86.2
38人	55.3%	36.8%	7.9%	0.0%	0.0%	86.8
14人	21.4%	64.3%	14.3%	0.0%	0.0%	76.8
5人	60.0%	40.0%	0.0%	0.0%	0.0%	90.0
1人	0.0%	100.0%	0.0%	0.0%	0.0%	75.0
25人	56.0%	32.0%	12.0%	0.0%	0.0%	86.0
2人	0.0%	100.0%	0.0%	0.0%	0.0%	75.0
23人	43.5%	43.5%	13.0%	0.0%	0.0%	82.6
6人	33.3%		16.7%	0.0%	0.0%	79.2
1人	0.0%	100.0%	0.0%	0.0%	0.0%	75.0
19人	47.4%	52.6%	0.0%	0.0%	0.0%	86.8
29人	37.9%	55.2%	6.9%	0.0%	0.0%	82.8
22人	50.0%	36.4%	9.1%	4.5%	0.0%	83.0
1人	100.0%	0.0%	0.0%	0.0%	0.0%	100.0
3人	33.3%	33.3%	33.3%	0.0%	0.0%	75.0
1人	0.0%	100.0%	0.0%	0.0%	0.0%	75.0
1人	100.0%	0.0%	0.0%	0.0%	0.0%	100.0
20人	50.0%	45.0%	5.0%	0.0%	0.0%	86.3
1人	0.0%	100.0%	0.0%	0.0%	0.0%	75.0
8人	50.0%	50.0%	0.0%	0.0%	0.0%	87.5
33人	63.6%	27.3%	9.1%	0.0%	0.0%	88.6
10人	70.0%	30.0%	0.0%	0.0%	0.0%	92.5
14人	21.4%	78.6%	0.0%	0.0%	0.0%	80.4
29人	41.4%	58.6%	0.0%	0.0%	0.0%	85.3
8人	12.5%	87.5%	0.0%	0.0%	0.0%	78.1
9人	44.4%	44.4%	11.1%	0.0%	0.0%	83.3
25人	48.0%	44.0%	0.0%	8.0%	0.0%	83.0
23人	43.5%	52.2%	4.3%	0.0%	0.0%	84.8

看護師の採血や介助などの処置										
有効回答者数	非常に満足	満足	いえないどちらとも	やや不満	不満	インデックス				
618人	46.4%	45.5%	7.1%	0.8%	0.2%	84.3				
11人	27.3%	63.6%	9.1%	0.0%	0.0%	79.5				
21人	33.3%	52.4%	14.3%	0.0%	0.0%	79.8				
14人	64.3%	35.7%	0.0%	0.0%	0.0%	91.1				
14人	57.1%	28.6%	14.3%	0.0%	0.0%	85.7				
15人	60.0%	33.3%	6.7%	0.0%	0.0%	88.3				
17人			5.9%		0.0%	89.7				
5人	60.0%	40.0%	0.0%	0.0%	0.0%	90.0				
37人	54.1%	45.9%	0.0%	0.0%	0.0%	88.5				
6人	50.0%	33.3%	16.7%	0.0%	0.0%	83.3				
1人	100.0%	0.0%	0.0%	0.0%	0.0%	100.0				
35人	48.6%	51.4%	0.0%	0.0%	0.0%	87.1				
29人			6.9%			76.7				
38人	47.4%	44.7%	7.9%	0.0%	0.0%	84.9				
38人	57.9%	34.2%	7.9%	0.0%	0.0%	87.5				
14人		78.6%		0.0%	0.0%	76.8				
5人	40.0%	60.0%	0.0%	0.0%	0.0%	85.0				
1人	0.0%	100.0%	0.0%	0.0%	0.0%	75.0				
27人	48.1%	44.4%	7.4%	0.0%	0.0%	85.2				
2人	50.0%	0.0%	50.0%	0.0%	0.0%	75.0				
23人	43.5%	39.1%	17.4%	0.0%	0.0%	81.5				
6人 1人	0.0%	100.0%	0.0% 0.0%	0.0%	0.0% 0.0%	87.5 75.0				
20人	45.0%	55.0%	0.0%			86.3				
20人	45.0% 44.8%	48.3%	6.9%	0.0% 0.0%	0.0% 0.0%	80.3 84.5				
29人	44.8% 50.0%	36.4%	13.6%	0.0%	0.0%	84.5 84.1				
1人	100.0%	0.0%	0.0%	0.0%	0.0%	100.0				
3人	33.3%	0.0%	66.7%	0.0%	0.0%	66.7				
1人	0.0%	100.0%	0.0%	0.0%	0.0%	75.0				
1人	100.0%	0.0%	0.0%	0.0%	0.0%	100.0				
20人	50.0%		10.0%		0.0%	85.0				
1人	0.0%	0.0%	100.0%	0.0%	0.0%	50.0				
8人	62.5%	37.5%	0.0%	0.0%	0.0%	90.6				
33人	57.6%	30.3%	6.1%	6.1%	0.0%	84.8				
10人	60.0%	40.0%	0.0%	0.0%	0.0%	90.0				
14人	14.3%	64.3%	21.4%	0.0%	0.0%	73.2				
30人	36.7%	56.7%	6.7%	0.0%	0.0%	82.5				
8人	25.0%	62.5%	12.5%	0.0%	0.0%	78.1				
9人	33.3%	55.6%	0.0%	11.1%	0.0%	77.8				
25人	44.0%	48.0%	4.0%	4.0%	0.0%	83.0				
23人	47.8%	52.2%	0.0%	0.0%	0.0%	87.0				

	看護師	iのナー	スコーノ	レへの対	付応		
分析軸	有効回答者数	非常に満足	満足	いえない	やや不満	不満	インデックス
- 当院全体	579人	43.4%	47.0%	8.5%	1.2%	0.0%	83.1
1. 西17 - 緩和医療科	12人	50.0%	41.7%	8.3%	0.0%	0.0%	85.4
3. 西16 - 腫瘍内科	20人	25.0%	50.0%	20.0%	5.0%	0.0%	73.8
4. 西16 - 呼吸器外科	12人	58.3%	16.7%	25.0%	0.0%	0.0%	83.3
5. 西14 - 腎臓・高血圧内科	14人	57.1%	28.6%	14.3%	0.0%	0.0%	85.7
6. 西14 - リウマチ膠原病内科	15人	60.0%	33.3%	6.7%	0.0%	0.0%	88.3
7. 西14 - 糖尿病代謝・内分泌内科	16人	62.5%	25.0%	12.5%	0.0%	0.0%	87.5
8. 西13 - 精神科	5人	60.0%	40.0%	0.0%	0.0%	0.0%	90.0
9. 西12 - 眼科	28人	50.0%	39.3%	7.1%	3.6%	0.0%	83.9
10. 西11 - 脳神経外科	6人	66.7%	16.7%	16.7%	0.0%	0.0%	87.5
12. 西11 - 総合外科(下部消化管グループ)	1人	100.0%	0.0%	0.0%	0.0%	0.0%	100.0
13. 西10 - 耳鼻咽喉・頭頚部外科	34人	55.9%	44.1%	0.0%	0.0%	0.0%	89.0
14. 西9 - 循環器内科	28人	35.7%	57.1%	3.6%	3.6%	0.0%	81.3
15. 西8 - 消化器内科	37人	43.2%	45.9%	10.8%	0.0%	0.0%	83.1
16. 西7 - 総合外科	36人	50.0%	33.3%	13.9%	2.8%	0.0%	82.6
17. 西4 - 放射線治療科	13人	7.7%	69.2%	23.1%	0.0%	0.0%	71.2
18. 西4 - 放射線診断科	5人	40.0%	60.0%	0.0%	0.0%	0.0%	85.0
19. 西4 - 腎臓・高血圧内科	1人	0.0%	100.0%	0.0%	0.0%	0.0%	75.0
20. 東16 - 呼吸器内科	24人	37.5%	45.8%	16.7%	0.0%	0.0%	80.2
21. 東16 - 心療内科	2人	50.0%	50.0%	0.0%	0.0%	0.0%	87.5
22. 東14 - 血液内科	23人	30.4%	43.5%	21.7%	4.3%	0.0%	75.0
23. 東14 - 呼吸器内科	6人	16.7%	83.3%	0.0%	0.0%	0.0%	79.2
24. 東14 - リウマチ膠原病内科	1人	0.0%	100.0%	0.0%	0.0%	0.0%	75.0
25. 東13 - 皮膚科	18人	44.4%	55.6%	0.0%	0.0%	0.0%	86.1
26. 東13 - 泌尿器科	28人	42.9%	50.0%	3.6%	3.6%	0.0%	83.0
27. 東12 - 脳神経内科	18人	33.3%	55.6%	11.1%	0.0%	0.0%	80.6
28. 東12 - リハビリテーション科	1人	100.0%	0.0%	0.0% 33.3%	0.0%	0.0%	100.0
29. 東12 - てんかん科	3人	33.3%	0.0%		33.3%	0.0%	58.3
30. 東12 - 高次脳機能障害科 31. 東12 - 加齢·老年病科	1人 0人	0.0%	100.0%	0.0%	0.0%	0.0%	75.0
31. 東 12 - 加	20人	40.0%	50.0%	10.0%	0.0%	0.0%	82.5
32. 来11 - 霊ル外科 33. 東11 - 形成外科	1人	0.0%	100.0%	0.0%	0.0%	0.0%	75.0
34. 東10 - 形成外科	7人	57.1%	42.9%	0.0%	0.0%	0.0%	89.3
35. 東10 - 歯科	29人	58.6%	42.9%	0.0%	0.0%	0.0%	89.7
36. 東9 - 循環器内科	9人	55.6%	33.3%	11.1%	0.0%	0.0%	86.1
37. 東9 - 心臓血管外科	14人	14.3%	78.6%	7.1%	0.0%	0.0%	76.8
38. 東8 - 総合外科	30人	43.3%	53.3%	3.3%	0.0%	0.0%	85.0
39. 東8 - 消化器内科	8人	25.0%	75.0%	0.0%	0.0%	0.0%	81.3
40. 東7 - 総合外科(乳腺・内分泌グループ)	8人	37.5%	50.0%	12.5%	0.0%	0.0%	81.3
41. 東7 - 婦人科	23人	30.4%	65.2%	4.3%	0.0%	0.0%	81.5
42. 東6 - 産科	22人	50.0%	50.0%	0.0%	0.0%	0.0%	87.5
	/\	22.070	5 5.070	0.070	0.070	0.070	00

医師へ	の質問	や相談	のしや	すさ		
有効回答者数	非常に満足	満足	いえない	やや不満	不満	インデックス
617人	44.4%	43.8%	10.2%	1.1%	0.5%	82.6
12人	33.3%	58.3%	8.3%	0.0%	0.0%	81.3
21人	38.1%	52.4%	9.5%	0.0%	0.0%	82.1
14人	57.1%	28.6%	14.3%	0.0%	0.0%	85.7
14人	57.1%	28.6%	7.1%	7.1%	0.0%	83.9
15人	66.7%	26.7%	6.7%	0.0%	0.0%	90.0
18人	61.1%		5.6%		0.0%	86.1
5人	40.0%	40.0%	0.0%	20.0%	0.0%	75.0
39人	41.0%	46.2%	12.8%	0.0%	0.0%	82.1
5人	100.0%	0.0%	0.0%	0.0%	0.0%	100.0
1人	100.0%	0.0%	0.0%	0.0%	0.0%	100.0
35人	51.4%	42.9%	5.7%	0.0%	0.0%	86.4
29人				0.0%		81.9
37人	40.5%	45.9%	13.5%	0.0%	0.0%	81.8
38人	55.3%	34.2%	5.3%	2.6%	2.6%	84.2
13人	23.1%	53.8%	23.1%	0.0%	0.0%	75.0
5人	60.0%	40.0%	0.0%	0.0%	0.0%	90.0
1人	0.0%	100.0%	0.0%	0.0%	0.0%	75.0
26人				0.0%		81.7
2人	50.0%	0.0%	0.0%	50.0%	0.0%	62.5
23人	47.8%	47.8%	4.3%	0.0%	0.0%	85.9
6人	16.7%				0.0%	62.5
1人	0.0%	100.0%	0.0%	0.0%	0.0%	75.0
20人	50.0%	45.0%	5.0%	0.0%	0.0%	86.3
29人	31.0%	51.7%	17.2%		0.0%	78.4
21人	47.6%	33.3%	19.0%	0.0%	0.0%	82.1
1人	100.0%	0.0%	0.0%	0.0%	0.0%	100.0
3人	33.3%			0.0%	0.0%	75.0
1人	0.0%	0.0%	100.0%	0.0%	0.0%	50.0
1人	100.0%	0.0%	0.0%	0.0%	0.0%	100.0
20人	35.0%	60.0%	5.0%	0.0%	0.0%	82.5
1人	0.0%	100.0%	0.0%	0.0%	0.0%	75.0
8人	37.5%	62.5%	0.0%	0.0%	0.0%	84.4
33人	54.5%	30.3%		0.0%	3.0%	83.3
10人	50.0%	50.0%	0.0%	0.0%	0.0%	87.5
14人	14.3%	57.1%	28.6%	0.0%	0.0%	71.4
30人	50.0%	50.0%	0.0%	0.0%	0.0%	87.5
8人	37.5%	50.0%	12.5%	0.0%	0.0%	81.3
9人	22.2%	66.7%	11.1%	0.0%	0.0%	77.8
25人	32.0%			4.0%		76.0
/n ^						

20人         40.0%         55.0%         5.0%         0.0%         0.0%         83.8           1人         0.0%         100.0%         0.0%         0.0%         0.0%         75.0           8人         50.0%         50.0%         0.0%         0.0%         0.0%         87.5           33人         57.6%         30.3%         9.1%         3.0%         0.0%         85.6           10人         60.0%         40.0%         0.0%         0.0%         0.0%         90.0           14人         14.3%         57.1%         28.6%         0.0%         0.0%         71.4           30人         63.3%         33.3%         3.3%         0.0%         0.0%         90.0           8人         37.5%         62.5%         0.0%         0.0%         0.0%         84.4	医師の	患者の	話を聞	く姿勢			
12人       33.3%       58.3%       8.3%       0.0%       0.0%       81.3         21人       38.1%       57.1%       4.8%       0.0%       0.0%       83.3         14人       57.1%       35.7%       7.1%       0.0%       0.0%       87.5         14人       57.1%       28.6%       14.3%       0.0%       0.0%       85.7         15人       66.7%       20.0%       13.3%       0.0%       0.0%       88.3         18人       61.1%       27.8%       11.1%       0.0%       0.0%       95.0         39人       43.6%       48.7%       7.7%       0.0%       0.0%       95.0         39人       43.6%       48.7%       7.7%       0.0%       0.0%       100.0         1人       100.0%       0.0%       0.0%       0.0%       0.0%       100.0         1人       100.0%       0.0%       0.0%       0.0%       0.0%       100.0         1人       100.0%       0.0%       0.0%       0.0%       0.0%       100.0         34人       52.9%       44.1%       2.9%       0.0%       0.0%       87.5         28人       39.3%       60.7%       0.0%       0.0% </th <th>効 回 答 者</th> <th>常に満</th> <th></th> <th>えなと</th> <th>や不</th> <th></th> <th>ッ</th>	効 回 答 者	常に満		えなと	や不		ッ
12人       33.3%       58.3%       8.3%       0.0%       0.0%       81.3         21人       38.1%       57.1%       4.8%       0.0%       0.0%       83.3         14人       57.1%       35.7%       7.1%       0.0%       0.0%       87.5         14人       57.1%       28.6%       14.3%       0.0%       0.0%       85.7         15人       66.7%       20.0%       13.3%       0.0%       0.0%       88.3         18人       61.1%       27.8%       11.1%       0.0%       0.0%       95.0         39人       43.6%       48.7%       7.7%       0.0%       0.0%       95.0         39人       43.6%       48.7%       7.7%       0.0%       0.0%       100.0         1人       100.0%       0.0%       0.0%       0.0%       0.0%       100.0         1人       100.0%       0.0%       0.0%       0.0%       0.0%       100.0         34人       52.9%       44.1%       2.9%       0.0%       0.0%       87.5         28人       39.3%       60.7%       0.0%       0.0%       0.0%       83.8         37人       45.9%       43.2%       10.8%       0.0% <td>616人</td> <td>47 7%</td> <td>42 9%</td> <td>8 1%</td> <td>0.6%</td> <td>0.6%</td> <td>84 1</td>	616人	47 7%	42 9%	8 1%	0.6%	0.6%	84 1
21人       38.1%       57.1%       4.8%       0.0%       0.0%       83.3         14人       57.1%       35.7%       7.1%       0.0%       0.0%       87.5         14人       57.1%       28.6%       14.3%       0.0%       0.0%       85.7         15人       66.7%       20.0%       13.3%       0.0%       0.0%       88.3         18人       61.1%       27.8%       11.1%       0.0%       0.0%       95.0         39人       43.6%       48.7%       7.7%       0.0%       0.0%       95.0         39人       43.6%       48.7%       7.7%       0.0%       0.0%       100.0         1人       100.0%       0.0%       0.0%       0.0%       0.0%       100.0         1人       100.0%       0.0%       0.0%       0.0%       0.0%       100.0         34人       52.9%       44.1%       2.9%       0.0%       0.0%       87.5         28人       39.3%       60.7%       0.0%       0.0%       0.0%       83.8         37人       45.9%       43.2%       10.8%       0.0%       0.0%       83.8         38人       63.2%       31.6%       2.6%       0.0% <td></td> <td></td> <td></td> <td></td> <td></td> <td></td> <td></td>							
14人         57.1%         35.7%         7.1%         0.0%         0.0%         87.5           14人         57.1%         28.6%         14.3%         0.0%         0.0%         85.7           15人         66.7%         20.0%         13.3%         0.0%         0.0%         88.3           18人         61.1%         27.8%         11.1%         0.0%         0.0%         95.0           39人         43.6%         48.7%         7.7%         0.0%         0.0%         100.0           5人         100.0%         0.0%         0.0%         0.0%         0.0%         100.0           1人         100.0%         0.0%         0.0%         0.0%         0.0%         100.0           34人         52.9%         44.1%         2.9%         0.0%         0.0%         100.0           34人         52.9%         44.1%         2.9%         0.0%         0.0%         83.8           37人         45.9%         43.2%         10.8%         0.0%         0.0%         83.8           38人         63.2%         31.6%         2.6%         0.0%         0.0%         83.8           38人         63.2%         31.6%         2.6%         0.0%							
14人       57.1%       28.6%       14.3%       0.0%       0.0%       85.7         15人       66.7%       20.0%       13.3%       0.0%       0.0%       88.3         18人       61.1%       27.8%       11.1%       0.0%       0.0%       95.0         39人       43.6%       48.7%       7.7%       0.0%       0.0%       100.0         5人       100.0%       0.0%       0.0%       0.0%       0.0%       100.0         1人       100.0%       0.0%       0.0%       0.0%       0.0%       100.0         34人       52.9%       44.1%       2.9%       0.0%       0.0%       87.5         28人       39.3%       60.7%       0.0%       0.0%       0.0%       87.5         28人       39.3%       60.7%       0.0%       0.0%       0.0%       83.8         37人       45.9%       43.2%       10.8%       0.0%       0.0%       83.8         38人       63.2%       31.6%       2.6%       0.0%       2.6%       88.2         13人       0.0%       40.0%       0.0%       0.0%       0.0%       90.0         1人       0.0%       100.0%       0.0%       0.0%							
15人   66.7%   20.0%   13.3%   0.0%   0.0%   88.3   18人   61.1%   27.8%   11.1%   0.0%   0.0%   87.5   5人   80.0%   20.0%   0.0%   0.0%   0.0%   95.0   39人   43.6%   48.7%   7.7%   0.0%   0.0%   100.0   5人   100.0%   0.0%   0.0%   0.0%   0.0%   100.0   1人   100.0%   0.0%   0.0%   0.0%   0.0%   100.0   34人   52.9%   44.1%   2.9%   0.0%   0.0%   87.5   28人   39.3%   60.7%   0.0%   0.0%   0.0%   83.8   37人   45.9%   43.2%   10.8%   0.0%   0.0%   83.8   38人   63.2%   31.6%   2.6%   0.0%   2.6%   88.2   13人   30.8%   61.5%   7.7%   0.0%   0.0%   83.8   5人   60.0%   40.0%   0.0%   0.0%   0.0%   90.0   1人   0.0%   100.0%   0.0%   0.0%   0.0%   81.7   2人   0.0%   50.0%   0.0%   50.0%   0.0%   84.8   6人   33.3%   66.7%   0.0%   0.0%   0.0%   83.3   1人   0.0%   100.0%   0.0%   0.0%   0.0%   83.3   1人   0.0%   100.0%   0.0%   0.0%   0.0%   83.3   1人   0.0%   100.0%   0.0%   0.0%   0.0%   85.0   29人   27.6%   51.7%   20.7%   0.0%   0.0%   76.7   22人   45.5%   31.8%   18.2%   0.0%   4.5%   78.4   1人   100.0%   0.0%   0.0%   0.0%   0.0%   76.7   22人   45.5%   31.8%   18.2%   0.0%   4.5%   78.4   1人   100.0%   0.0%   0.0%   0.0%   0.0%   100.0   3人   66.7%   33.3%   0.0%   0.0%   0.0%   100.0   20人   40.0%   55.0%   5.0%   0.0%   0.0%   87.5   33人   57.6%   30.3%   9.1%   3.0%   0.0%   87.5   33人   57.6%   30.3%   9.1%   3.0%   0.0%   87.5   33人   57.6%   30.3%   9.1%   3.0%   0.0%   75.0   8人   37.5%   62.5%   0.0%   0.0%   0.0%   0.0%   84.4							
18人   61.1%   27.8%   11.1%   0.0%   0.0%   87.5     5人   80.0%   20.0%   0.0%   0.0%   0.0%   95.0     39人   43.6%   48.7%   7.7%   0.0%   0.0%   100.0     5人   100.0%   0.0%   0.0%   0.0%   0.0%   100.0     1人   100.0%   0.0%   0.0%   0.0%   0.0%   100.0     34人   52.9%   44.1%   2.9%   0.0%   0.0%   87.5     28人   39.3%   60.7%   0.0%   0.0%   0.0%   83.8     37人   45.9%   43.2%   10.8%   0.0%   0.0%   83.8     38人   63.2%   31.6%   2.6%   0.0%   2.6%   88.2     13人   30.8%   61.5%   7.7%   0.0%   0.0%   80.8     5人   60.0%   40.0%   0.0%   0.0%   0.0%   90.0     1人   0.0%   100.0%   0.0%   0.0%   0.0%   75.0     26人   46.2%   38.5%   11.5%   3.8%   0.0%   81.7     2人   0.0%   50.0%   0.0%   50.0%   0.0%   83.3     1人   0.0%   100.0%   0.0%   0.0%   0.0%   83.3     1人   0.0%   100.0%   0.0%   0.0%   0.0%   83.3     1人   0.0%   100.0%   0.0%   0.0%   0.0%   85.0     29人   27.6%   51.7%   20.7%   0.0%   0.0%   76.7     22人   45.5%   31.8%   18.2%   0.0%   4.5%   78.4     1人   100.0%   0.0%   0.0%   0.0%   0.0%   100.0     20人   40.0%   55.0%   5.0%   0.0%   0.0%   100.0     20人   40.0%   55.0%   5.0%   0.0%   0.0%   83.8     1人   0.0%   100.0%   0.0%   0.0%   0.0%   87.5     33人   57.6%   30.3%   9.1%   3.0%   0.0%   87.5     33人   57.6%   30.3%   9.1%   3.0%   0.0%   75.0     8人   37.5%   62.5%   0.0%   0.0%   0.0%   0.0%   71.4     30人   63.3%   33.3%   3.3%   0.0%   0.0%   0.0%   90.0     8人   37.5%   62.5%   0.0%   0.0%   0.0%   0.0%   84.4							
5人         80.0%         20.0%         0.0%         0.0%         0.0%         95.0           39人         43.6%         48.7%         7.7%         0.0%         0.0%         84.0           5人         100.0%         0.0%         0.0%         0.0%         0.0%         100.0           1人         100.0%         0.0%         0.0%         0.0%         0.0%         100.0           34人         52.9%         44.1%         2.9%         0.0%         0.0%         87.5           28人         39.3%         60.7%         0.0%         0.0%         0.0%         84.8           37人         45.9%         43.2%         10.8%         0.0%         0.0%         83.8           38人         63.2%         31.6%         2.6%         0.0%         2.6%         88.2           13人         30.8%         61.5%         7.7%         0.0%         0.0%         90.0           1人         0.0%         100.0%         0.0%         0.0%         0.0%         75.0           26人         46.2%         38.5%         11.5%         3.8%         0.0%         81.7           2人         0.0%         50.0%         0.0%         50.0%         <							
39人   43.6%   48.7%   7.7%   0.0%   0.0%   84.0     5人   100.0%   0.0%   0.0%   0.0%   0.0%   100.0     1人   100.0%   0.0%   0.0%   0.0%   0.0%   100.0     34人   52.9%   44.1%   2.9%   0.0%   0.0%   87.5     28人   39.3%   60.7%   0.0%   0.0%   0.0%   84.8     37人   45.9%   43.2%   10.8%   0.0%   0.0%   83.8     38人   63.2%   31.6%   2.6%   0.0%   2.6%   88.2     13人   30.8%   61.5%   7.7%   0.0%   0.0%   80.8     5人   60.0%   40.0%   0.0%   0.0%   0.0%   90.0     1人   0.0%   100.0%   0.0%   0.0%   0.0%   75.0     26人   46.2%   38.5%   11.5%   3.8%   0.0%   81.7     2人   0.0%   50.0%   0.0%   50.0%   0.0%   84.8     6人   33.3%   66.7%   0.0%   0.0%   0.0%   83.3     1人   0.0%   100.0%   0.0%   0.0%   0.0%   85.0     29人   27.6%   51.7%   20.7%   0.0%   0.0%   35.0     1人   100.0%   0.0%   0.0%   0.0%   0.0%   34.8     1人   100.0%   0.0%   0.0%   0.0%   0.0%   34.5     1人   100.0%   0.0%   0.0%   0.0%   0.0%   34.8     1人   100.0%   0.0%   0.0%   0.0%   0.0%   100.0     3人   66.7%   33.3%   0.0%   0.0%   0.0%   100.0     20人   40.0%   55.0%   5.0%   0.0%   0.0%   87.5     33人   57.6%   30.3%   9.1%   3.0%   0.0%   90.0     8人   37.5%   62.5%   0.0%   0.0%   0.0%   0.0%   84.4							
5人         100.0%         0.0%         0.0%         0.0%         0.0%         100.0           1人         100.0%         0.0%         0.0%         0.0%         0.0%         100.0           34人         52.9%         44.1%         2.9%         0.0%         0.0%         87.5           28人         39.3%         60.7%         0.0%         0.0%         0.0%         84.8           37人         45.9%         43.2%         10.8%         0.0%         0.0%         88.2           13人         30.8%         61.5%         7.7%         0.0%         0.0%         90.0           1人         0.0%         100.0%         0.0%         0.0%         0.0%         75.0           26人         46.2%         38.5%         11.5%         3.8%         0.0%         81.7           2人         0.0%         50.0%         0.0%         50.0% <td< td=""><td></td><td></td><td></td><td></td><td></td><td></td><td></td></td<>							
1人							
34人   52.9%   44.1%   2.9%   0.0%   0.0%   87.5   28人   39.3%   60.7%   0.0%   0.0%   0.0%   84.8   37人   45.9%   43.2%   10.8%   0.0%   0.0%   83.8   38人   63.2%   31.6%   2.6%   0.0%   2.6%   88.2   13人   30.8%   61.5%   7.7%   0.0%   0.0%   90.0   1人   0.0%   100.0%   0.0%   0.0%   0.0%   90.0   1人   0.0%   100.0%   0.0%   0.0%   0.0%   75.0   26人   46.2%   38.5%   11.5%   3.8%   0.0%   81.7   2人   0.0%   50.0%   0.0%   50.0%   0.0%   50.0   23人   47.8%   43.5%   8.7%   0.0%   0.0%   84.8   6人   33.3%   66.7%   0.0%   0.0%   0.0%   83.3   1人   0.0%   100.0%   0.0%   0.0%   0.0%   85.0   29人   27.6%   51.7%   20.7%   0.0%   0.0%   76.7   22人   45.5%   31.8%   18.2%   0.0%   4.5%   78.4   1人   100.0%   0.0%   0.0%   0.0%   0.0%   100.0   3人   66.7%   33.3%   0.0%   0.0%   0.0%   100.0   3人   66.7%   33.3%   0.0%   0.0%   0.0%   100.0   20人   40.0%   55.0%   5.0%   0.0%   0.0%   83.8   1人   0.0%   100.0%   0.0%   0.0%   0.0%   100.0   20人   40.0%   55.0%   5.0%   0.0%   0.0%   87.5   33人   57.6%   30.3%   9.1%   3.0%   0.0%   87.5   33人   57.6%   30.3%   9.1%   3.0%   0.0%   85.6   10人   60.0%   40.0%   0.0%   0.0%   0.0%   0.0%   90.0   8人   37.5%   62.5%   0.0%   0.0%   0.0%   0.0%   90.0   8人   37.5%   62.5%   0.0%   0.0%   0.0%   0.0%   84.4							
28人         39.3%         60.7%         0.0%         0.0%         0.0%         84.8           37人         45.9%         43.2%         10.8%         0.0%         0.0%         83.8           38人         63.2%         31.6%         2.6%         0.0%         2.6%         88.2           13人         30.8%         61.5%         7.7%         0.0%         0.0%         90.0           1人         0.0%         100.0%         0.0%         0.0%         0.0%         90.0           1人         0.0%         100.0%         0.0%         0.0%         0.0%         75.0           26人         46.2%         38.5%         11.5%         3.8%         0.0%         81.7           2人         0.0%         50.0%         0.0%         50.0%         0.0%         50.0           23人         47.8%         43.5%         8.7%         0.0%         0.0%         84.8           6人         33.3%         66.7%         0.0%         0.0%         0.0%         85.0           29人         27.6%         51.7%         20.7%         0.0%         0.0%         76.7           22人         45.5%         31.8%         18.2%         0.0%							
37人   45.9%   43.2%   10.8%   0.0%   0.0%   83.8     38人   63.2%   31.6%   2.6%   0.0%   2.6%   88.2     13人   30.8%   61.5%   7.7%   0.0%   0.0%   90.0     1人   0.0%   100.0%   0.0%   0.0%   0.0%   75.0     26人   46.2%   38.5%   11.5%   3.8%   0.0%   81.7     2人   0.0%   50.0%   0.0%   50.0%   0.0%   50.0     23人   47.8%   43.5%   8.7%   0.0%   0.0%   83.3     1人   0.0%   100.0%   0.0%   0.0%   0.0%   84.8     6人   33.3%   66.7%   0.0%   0.0%   0.0%   83.3     1人   0.0%   100.0%   0.0%   0.0%   0.0%   85.0     29人   27.6%   51.7%   20.7%   0.0%   0.0%   75.7     22人   45.5%   31.8%   18.2%   0.0%   4.5%   78.4     1人   100.0%   0.0%   0.0%   0.0%   0.0%   100.0     3人   66.7%   33.3%   0.0%   0.0%   0.0%   100.0     3人   66.7%   33.3%   0.0%   0.0%   0.0%   100.0     20人   40.0%   55.0%   5.0%   0.0%   0.0%   100.0     20人   40.0%   55.0%   5.0%   0.0%   0.0%   83.8     1人   0.0%   100.0%   0.0%   0.0%   0.0%   85.6     10人   60.0%   40.0%   0.0%   0.0%   0.0%   85.6     10人   60.0%   40.0%   0.0%   0.0%   0.0%   90.0     8人   37.5%   62.5%   0.0%   0.0%   0.0%   0.0%   90.0     8人   37.5%   62.5%   0.0%   0.0%   0.0%   0.0%   84.4							
38人   63.2%   31.6%   2.6%   0.0%   2.6%   88.2     13人   30.8%   61.5%   7.7%   0.0%   0.0%   80.8     5人   60.0%   40.0%   0.0%   0.0%   0.0%   90.0     1人   0.0%   100.0%   0.0%   0.0%   0.0%   75.0     26人   46.2%   38.5%   11.5%   3.8%   0.0%   81.7     2人   0.0%   50.0%   0.0%   50.0%   0.0%   50.0     23人   47.8%   43.5%   8.7%   0.0%   0.0%   84.8     6人   33.3%   66.7%   0.0%   0.0%   0.0%   83.3     1人   0.0%   100.0%   0.0%   0.0%   0.0%   83.3     1人   0.0%   100.0%   0.0%   0.0%   0.0%   85.0     29人   27.6%   51.7%   20.7%   0.0%   0.0%   76.7     22人   45.5%   31.8%   18.2%   0.0%   4.5%   78.4     1人   100.0%   0.0%   0.0%   0.0%   0.0%   100.0     3人   66.7%   33.3%   0.0%   0.0%   0.0%   100.0     3人   66.7%   33.3%   0.0%   0.0%   0.0%   100.0     20人   40.0%   55.0%   5.0%   0.0%   0.0%   100.0     20人   40.0%   55.0%   5.0%   0.0%   0.0%   87.5     33人   57.6%   30.3%   9.1%   3.0%   0.0%   87.5     33人   57.6%   30.3%   9.1%   3.0%   0.0%   87.5     33人   57.6%   30.3%   9.1%   3.0%   0.0%   90.0     8人   37.5%   62.5%   0.0%   0.0%   0.0%   0.0%   90.0     8人   37.5%   62.5%   0.0%   0.0%   0.0%   0.0%   84.4							
13人         30.8%         61.5%         7.7%         0.0%         0.0%         80.8           5人         60.0%         40.0%         0.0%         0.0%         0.0%         90.0           1人         0.0%         100.0%         0.0%         0.0%         0.0%         75.0           26人         46.2%         38.5%         11.5%         3.8%         0.0%         81.7           2人         0.0%         50.0%         0.0%         50.0%         0.0%         50.0           23人         47.8%         43.5%         8.7%         0.0%         0.0%         84.8           6人         33.3%         66.7%         0.0%         0.0%         0.0%         83.3           1人         0.0%         100.0%         0.0%         0.0%         0.0%         75.0           20人         50.0%         40.0%         10.0%         0.0%         0.0%         75.0           29人         27.6%         51.7%         20.7%         0.0%         0.0%         76.7           22人         45.5%         31.8%         18.2%         0.0%         0.0%         100.0           3人         66.7%         33.3%         0.0%         0.0%							
5人         60.0%         40.0%         0.0%         0.0%         0.0%         90.0           1人         0.0%         100.0%         0.0%         0.0%         0.0%         75.0           26人         46.2%         38.5%         11.5%         3.8%         0.0%         81.7           2人         0.0%         50.0%         0.0%         50.0%         0.0%         50.0           23人         47.8%         43.5%         8.7%         0.0%         0.0%         84.8           6人         33.3%         66.7%         0.0%         0.0%         0.0%         83.3           1人         0.0%         100.0%         0.0%         0.0%         0.0%         75.0           20人         50.0%         40.0%         10.0%         0.0%         0.0%         0.0%         75.0           20人         50.0%         40.0%         10.0%         0.0%         0.0%         0.0%         85.0           29人         27.6%         51.7%         20.7%         0.0%         0.0%         76.7           22人         45.5%         31.8%         18.2%         0.0%         0.0%         100.0           3人         66.7%         33.3%							
1人         0.0%         100.0%         0.0%         0.0%         0.0%         75.0           26人         46.2%         38.5%         11.5%         3.8%         0.0%         81.7           2人         0.0%         50.0%         0.0%         50.0%         0.0%         50.0           23人         47.8%         43.5%         8.7%         0.0%         0.0%         84.8           6人         33.3%         66.7%         0.0%         0.0%         0.0%         83.3           1人         0.0%         100.0%         0.0%         0.0%         0.0%         75.0           20人         50.0%         40.0%         10.0%         0.0%         0.0%         0.0%         75.0           20人         50.0%         40.0%         10.0%         0.0%         0.0%         0.0%         75.0           29人         27.6%         51.7%         20.7%         0.0%         0.0%         76.7           22人         45.5%         31.8%         18.2%         0.0%         0.0%         100.0           3人         66.7%         33.3%         0.0%         0.0%         0.0%         100.0           3人         66.7%         33.3%							
26人         46.2%         38.5%         11.5%         3.8%         0.0%         81.7           2人         0.0%         50.0%         0.0%         50.0%         0.0%         50.0%           23人         47.8%         43.5%         8.7%         0.0%         0.0%         84.8           6人         33.3%         66.7%         0.0%         0.0%         0.0%         75.0           20人         50.0%         40.0%         10.0%         0.0%         0.0%         75.0           20人         50.0%         40.0%         10.0%         0.0%         0.0%         85.0           29人         27.6%         51.7%         20.7%         0.0%         0.0%         76.7           22人         45.5%         31.8%         18.2%         0.0%         4.5%         78.4           1人         100.0%         0.0%         0.0%         0.0%         100.0         100.0           3人         66.7%         33.3%         0.0%         0.0%         0.0%         100.0           3人         66.7%         33.3%         0.0%         0.0%         0.0%         100.0           1人         100.0%         0.0%         0.0%         0.0%							
2人         0.0%         50.0%         0.0%         50.0%         0.0%         50.0%           23人         47.8%         43.5%         8.7%         0.0%         0.0%         84.8           6人         33.3%         66.7%         0.0%         0.0%         0.0%         0.0%         83.3           1人         0.0%         100.0%         0.0%         0.0%         0.0%         75.0           20人         50.0%         40.0%         10.0%         0.0%         0.0%         85.0           29人         27.6%         51.7%         20.7%         0.0%         0.0%         76.7           22人         45.5%         31.8%         18.2%         0.0%         4.5%         78.4           1人         100.0%         0.0%         0.0%         0.0%         100.0         3.0         100.0         100.0           3人         66.7%         33.3%         0.0%         0.0%         0.0%         100.0         100.0         3.0         3.0         100.0         25.0         1人         100.0         25.0         1人         100.0         20.0         100.0         20.0         100.0         20.0         20.0         100.0         20.0         20.0							
23人       47.8%       43.5%       8.7%       0.0%       0.0%       84.8         6人       33.3%       66.7%       0.0%       0.0%       0.0%       0.0%       83.3         1人       0.0%       100.0%       0.0%       0.0%       0.0%       75.0       20人       50.0%       40.0%       10.0%       0.0%       0.0%       85.0       29人       27.6%       51.7%       20.7%       0.0%       0.0%       76.7       78.4         1人       100.0%       0.0%       0.0%       0.0%       0.0%       100.0       100.0       100.0       100.0       3人       66.7%       33.3%       0.0%       0.0%       0.0%       100.0       91.7       1人       0.0%       0.0%       0.0%       0.0%       91.7       1人       100.0%       0.0%       0.0%       0.0%       0.0%       91.7       1人       100.0%       0.0%       0.0%       0.0%       0.0%       91.7       1人       100.0%       0.0%       0.0%       0.0%       0.0%       0.0%       100.0       25.0       1人       100.0       0.0%       0.0%       0.0%       0.0%       0.0%       0.0%       0.0%       0.0%       0.0%       0.0%       0.0%       0.0% <td></td> <td></td> <td></td> <td></td> <td></td> <td></td> <td></td>							
6人         33.3%         66.7%         0.0%         0.0%         0.0%         83.3           1人         0.0%         100.0%         0.0%         0.0%         0.0%         75.0           20人         50.0%         40.0%         10.0%         0.0%         0.0%         85.0           29人         27.6%         51.7%         20.7%         0.0%         0.0%         76.7           22人         45.5%         31.8%         18.2%         0.0%         4.5%         78.4           1人         100.0%         0.0%         0.0%         0.0%         100.0         100.0           3人         66.7%         33.3%         0.0%         0.0%         0.0%         100.0           1人         100.0%         0.0%         0.0%         0.0%         0.0%         91.7           1人         100.0%         0.0%         0.0%         0.0%         0.0%         100.0           20人         40.0%         55.0%         5.0%         0.0%         0.0%         0.0%         75.0           8人         50.0%         50.0%         0.0%         0.0%         0.0%         87.5           33人         57.6%         30.3%         9.1%							
1人       0.0%       100.0%       0.0%       0.0%       0.0%       75.0         20人       50.0%       40.0%       10.0%       0.0%       0.0%       85.0         29人       27.6%       51.7%       20.7%       0.0%       0.0%       76.7         22人       45.5%       31.8%       18.2%       0.0%       4.5%       78.4         1人       100.0%       0.0%       0.0%       0.0%       100.0       100.0         3人       66.7%       33.3%       0.0%       0.0%       0.0%       91.7         1人       0.0%       0.0%       0.0%       0.0%       0.0%       25.0         1人       100.0%       0.0%       0.0%       0.0%       0.0%       100.0         20人       40.0%       55.0%       5.0%       0.0%       0.0%       0.0%       75.0         8人       50.0%       50.0%       0.0%       0.0%       0.0%       0.0%       87.5         33人       57.6%       30.3%       9.1%       3.0%       0.0%       85.6         10人       60.0%       40.0%       0.0%       0.0%       0.0%       0.0%       90.0         14人       14.3%							
20人       50.0%       40.0%       10.0%       0.0%       0.0%       85.0         29人       27.6%       51.7%       20.7%       0.0%       0.0%       76.7         22人       45.5%       31.8%       18.2%       0.0%       4.5%       78.4         1人       100.0%       0.0%       0.0%       0.0%       100.0       100.0       100.0         3人       66.7%       33.3%       0.0%       0.0%       0.0%       91.7       1人       0.0%       0.0%       0.0%       0.0%       91.7       1人       100.0%       0.0%       0.0%       0.0%       0.0%       100.0       25.0       1人       100.0%       0.0%       0.0%       0.0%       0.0%       100.0       100.0       25.0       1.0       100.0       0.0%       0.0%       0.0%       0.0%       100.0       100.0       20.0       100.0       0.0%       0.0%       0.0%       0.0%       75.0       8.3       8.5       50.0%       0.0%       0.0%       0.0%       0.0%       87.5       33.4       57.6%       30.3%       9.1%       3.0%       0.0%       85.6         10人       60.0%       40.0%       0.0%       0.0%       0.0%       0.0							
29人         27.6%         51.7%         20.7%         0.0%         0.0%         76.7           22人         45.5%         31.8%         18.2%         0.0%         4.5%         78.4           1人         100.0%         0.0%         0.0%         0.0%         100.0         100.0           3人         66.7%         33.3%         0.0%         0.0%         0.0%         91.7           1人         100.0%         0.0%         0.0%         100.0%         0.0%         25.0           1人         100.0%         0.0%         0.0%         0.0%         0.0%         100.0           20人         40.0%         55.0%         5.0%         0.0%         0.0%         75.0           8人         50.0%         50.0%         0.0%         0.0%         0.0%         87.5           33人         57.6%         30.3%         9.1%         3.0%         0.0%         85.6           10人         60.0%         40.0%         0.0%         0.0%         0.0%         90.0           14人         14.3%         57.1%         28.6%         0.0%         0.0%         90.0           8人         37.5%         62.5%         0.0%         0.0%							
22人       45.5%       31.8%       18.2%       0.0%       4.5%       78.4         1人       100.0%       0.0%       0.0%       0.0%       0.0%       100.0         3人       66.7%       33.3%       0.0%       0.0%       0.0%       91.7         1人       0.0%       0.0%       0.0%       100.0%       0.0%       25.0         1人       100.0%       0.0%       0.0%       0.0%       0.0%       100.0         20人       40.0%       55.0%       5.0%       0.0%       0.0%       0.0%       75.0         8人       50.0%       50.0%       0.0%       0.0%       0.0%       87.5         33人       57.6%       30.3%       9.1%       3.0%       0.0%       85.6         10人       60.0%       40.0%       0.0%       0.0%       0.0%       90.0         14人       14.3%       57.1%       28.6%       0.0%       0.0%       71.4         30人       63.3%       33.3%       3.3%       0.0%       0.0%       0.0%         8人       37.5%       62.5%       0.0%       0.0%       0.0%       0.0%       84.4							
1人							
3人   66.7%   33.3%   0.0%   0.0%   0.0%   91.7     1人   0.0%   0.0%   0.0%   100.0%   0.0%   25.0     1人   100.0%   0.0%   0.0%   0.0%   0.0%   100.0     20人   40.0%   55.0%   5.0%   0.0%   0.0%   0.0%   83.8     1人   0.0%   100.0%   0.0%   0.0%   0.0%   75.0     8人   50.0%   50.0%   0.0%   0.0%   0.0%   87.5     33人   57.6%   30.3%   9.1%   3.0%   0.0%   85.6     10人   60.0%   40.0%   0.0%   0.0%   0.0%   90.0     14人   14.3%   57.1%   28.6%   0.0%   0.0%   71.4     30人   63.3%   33.3%   3.3%   0.0%   0.0%   90.0     8人   37.5%   62.5%   0.0%   0.0%   0.0%   84.4							
1人   0.0%   0.0%   0.0%   100.0%   0.0%   25.0     1人   100.0%   0.0%   0.0%   0.0%   0.0%   100.0     20人   40.0%   55.0%   5.0%   0.0%   0.0%   0.0%   83.8     1人   0.0%   100.0%   0.0%   0.0%   0.0%   75.0     8人   50.0%   50.0%   0.0%   0.0%   0.0%   87.5     33人   57.6%   30.3%   9.1%   3.0%   0.0%   85.6     10人   60.0%   40.0%   0.0%   0.0%   0.0%   90.0     14人   14.3%   57.1%   28.6%   0.0%   0.0%   71.4     30人   63.3%   33.3%   3.3%   0.0%   0.0%   90.0     8人   37.5%   62.5%   0.0%   0.0%   0.0%   84.4							
1人     100.0%     0.0%     0.0%     0.0%     0.0%     100.0       20人     40.0%     55.0%     5.0%     0.0%     0.0%     0.0%     83.8       1人     0.0%     100.0%     0.0%     0.0%     0.0%     75.0       8人     50.0%     50.0%     0.0%     0.0%     0.0%     87.5       33人     57.6%     30.3%     9.1%     3.0%     0.0%     85.6       10人     60.0%     40.0%     0.0%     0.0%     0.0%     90.0       14人     14.3%     57.1%     28.6%     0.0%     0.0%     71.4       30人     63.3%     33.3%     3.3%     0.0%     0.0%     90.0       8人     37.5%     62.5%     0.0%     0.0%     0.0%     84.4							
20人     40.0%     55.0%     5.0%     0.0%     0.0%     0.0%     83.8       1人     0.0%     100.0%     0.0%     0.0%     0.0%     75.0       8人     50.0%     50.0%     0.0%     0.0%     0.0%     87.5       33人     57.6%     30.3%     9.1%     3.0%     0.0%     85.6       10人     60.0%     40.0%     0.0%     0.0%     0.0%     90.0       14人     14.3%     57.1%     28.6%     0.0%     0.0%     71.4       30人     63.3%     33.3%     3.3%     0.0%     0.0%     90.0       8人     37.5%     62.5%     0.0%     0.0%     0.0%     84.4							100.0
1人     0.0%     100.0%     0.0%     0.0%     0.0%     75.0       8人     50.0%     50.0%     0.0%     0.0%     0.0%     87.5       33人     57.6%     30.3%     9.1%     3.0%     0.0%     85.6       10人     60.0%     40.0%     0.0%     0.0%     0.0%     90.0       14人     14.3%     57.1%     28.6%     0.0%     0.0%     71.4       30人     63.3%     33.3%     3.3%     0.0%     0.0%     90.0       8人     37.5%     62.5%     0.0%     0.0%     0.0%     84.4							
8人     50.0%     50.0%     0.0%     0.0%     0.0%     87.5       33人     57.6%     30.3%     9.1%     3.0%     0.0%     85.6       10人     60.0%     40.0%     0.0%     0.0%     0.0%     90.0       14人     14.3%     57.1%     28.6%     0.0%     0.0%     71.4       30人     63.3%     33.3%     3.3%     0.0%     0.0%     90.0       8人     37.5%     62.5%     0.0%     0.0%     0.0%     84.4							
33人     57.6%     30.3%     9.1%     3.0%     0.0%     85.6       10人     60.0%     40.0%     0.0%     0.0%     0.0%     90.0       14人     14.3%     57.1%     28.6%     0.0%     0.0%     71.4       30人     63.3%     33.3%     3.3%     0.0%     0.0%     90.0       8人     37.5%     62.5%     0.0%     0.0%     0.0%     84.4							
10人     60.0%     40.0%     0.0%     0.0%     0.0%     90.0       14人     14.3%     57.1%     28.6%     0.0%     0.0%     71.4       30人     63.3%     33.3%     3.3%     0.0%     0.0%     90.0       8人     37.5%     62.5%     0.0%     0.0%     0.0%     84.4							
14人     14.3%     57.1%     28.6%     0.0%     0.0%     71.4       30人     63.3%     33.3%     3.3%     0.0%     0.0%     90.0       8人     37.5%     62.5%     0.0%     0.0%     0.0%     84.4						0.0%	
30人   63.3%   33.3%   3.3%   0.0%   0.0%   90.0   8人   37.5%   62.5%   0.0%   0.0%   0.0%   84.4							
8人 37.5% 62.5% 0.0% 0.0% 0.0% 84.4		63.3%					
						0.0%	84.4
0,00 0.00 0.00 0.00	9人	44.4%	44.4%	11.1%	0.0%	0.0%	83.3
26人 30.8% 50.0% 15.4% 0.0% 3.8% 76.0	26人	30.8%	50.0%	15.4%	0.0%	3.8%	76.0
22人 50.0% 45.5% 0.0% 0.0% 4.5% 84.1							

	医師か	らの病	状や検	查結果	の説明	Г	
分析軸	有効回答者数	非常に満足	満足	いえない	やや不満	不満	インデックス
- 当院全体	612人	45.6%	43.1%	10.0%	0.8%	0.5%	83.1
1. 西17 - 緩和医療科	12人	33.3%	50.0%	8.3%	8.3%	0.0%	77.1
3. 西16 - 腫瘍内科	21人	33.3%	52.4%	14.3%	0.0%	0.0%	79.8
4. 西16 - 呼吸器外科	14人	57.1%	28.6%	14.3%	0.0%	0.0%	85.7
5. 西14 - 腎臓・高血圧内科	14人	64.3%	21.4%	14.3%	0.0%	0.0%	87.5
6. 西14 - リウマチ膠原病内科	15人	66.7%	20.0%	13.3%	0.0%	0.0%	88.3
7. 西14 - 糖尿病代謝・内分泌内科	18人	55.6%	33.3%	11.1%	0.0%	0.0%	86.1
8. 西13 - 精神科	5人	60.0%	40.0%	0.0%	0.0%	0.0%	90.0
9. 西12 - 眼科	39人	43.6%	51.3%	5.1%	0.0%	0.0%	84.6
10. 西11 - 脳神経外科	5人	100.0%	0.0%	0.0%	0.0%	0.0%	100.0
12. 西11 - 総合外科(下部消化管グループ)	1人	100.0%	0.0%	0.0% 2.9%	0.0%	0.0%	100.0
13. 西10 - 耳鼻咽喉・頭頚部外科	35人 28人	45.7% 35.7%	51.4%		0.0% 0.0%	0.0% 0.0%	85.7
14. 西9 - 循環器内科 15. 西8 - 消化器内科	28人 35人	45.7%	60.7% 45.7%	3.6% 8.6%	0.0%	0.0%	83.0 84.3
16. 西7 - 総合外科	38人	50.0%	42.1%	5.3%	0.0%	2.6%	84.2
17. 西4 - 放射線治療科	13人	23.1%	61.5%	15.4%	0.0%	0.0%	76.9
18. 西4 - 放射線診断科	5人	60.0%	20.0%	20.0%	0.0%	0.0%	85.0
19. 西4 - 腎臓・高血圧内科	1人	0.0%	100.0%	0.0%	0.0%	0.0%	75.0
20. 東16 - 呼吸器内科	25人	56.0%	24.0%	20.0%	0.0%	0.0%	84.0
21. 東16 - 心療内科	2人	0.0%	50.0%	0.0%	50.0%	0.0%	50.0
22. 東14 - 血液内科	23人	39.1%	39.1%	21.7%	0.0%	0.0%	79.3
23. 東14 - 呼吸器内科	6人	50.0%		0.0%	0.0%	0.0%	87.5
24. 東14 - リウマチ膠原病内科	1人	0.0%	100.0%	0.0%	0.0%	0.0%	75.0
25. 東13 - 皮膚科	20人	40.0%	50.0%	10.0%	0.0%	0.0%	82.5
26. 東13 - 泌尿器科	28人	32.1%	50.0%	17.9%	0.0%	0.0%	78.6
27. 東12 - 脳神経内科	21人	47.6%	38.1%	14.3%	0.0%	0.0%	83.3
28. 東12 - リハビリテーション科	1人	100.0%	0.0%	0.0%	0.0%	0.0%	100.0
29. 東12 - てんかん科	2人	100.0%	0.0%	0.0%	0.0%	0.0%	100.0
30. 東12 - 高次脳機能障害科	1人	0.0%	100.0%	0.0%	0.0%	0.0%	75.0
31. 東12 - 加齢・老年病科	1人	100.0%	0.0%	0.0%	0.0%	0.0%	100.0
32. 東11 - 整形外科	20人	45.0%	55.0%	0.0%	0.0%	0.0%	86.3
33. 東11 - 形成外科	1人	0.0%	100.0%	0.0%	0.0%	0.0%	75.0
34. 東10 - 形成外科	8人	50.0%	37.5%	12.5%	0.0%	0.0%	84.4
35. 東10 - 歯科	33人	48.5%	33.3%	9.1%	6.1%	3.0%	79.5
36. 東9 - 循環器内科	10人	60.0%	40.0%	0.0%	0.0%	0.0%	90.0
37. 東9 - 心臓血管外科	14人	21.4%	57.1%	21.4%	0.0%	0.0%	75.0
38. 東8 - 総合外科	30人	60.0%	36.7%	3.3%	0.0%	0.0%	89.2
39. 東8 - 消化器内科	8人	50.0%	37.5%	12.5%	0.0%	0.0%	84.4
40. 東7 - 総合外科(乳腺・内分泌グループ)	9人	22.2%	55.6%	22.2%	0.0%	0.0%	75.0
41. 東7 - 婦人科	26人	38.5%	42.3%	11.5%	3.8%	3.8%	76.9
42. 東6 - 産科	23人	39.1%	47.8%	13.0%	0.0%	0.0%	81.5

医師の	診断や	処置へ	の信頼	感		
有効回答者数	非常に満足	満足	いえないどちらとも	やや不満	不満	インデックス
611人	48.1%	44.7%	6.1%	0.8%	0.3%	84.9
12人	33.3%	58.3%	8.3%	0.0%	0.0%	81.3
21人	38.1%	52.4%	9.5%	0.0%	0.0%	82.1
14人	71.4%	21.4%	7.1%	0.0%	0.0%	91.1
14人	64.3%	21.4%	14.3%	0.0%	0.0%	87.5
15人	66.7%	20.0%	13.3%	0.0%	0.0%	88.3
18人		33.3%		0.0%	0.0%	88.9
5人	60.0%	40.0%	0.0%	0.0%	0.0%	90.0
39人	48.7%	46.2%	5.1%	0.0%	0.0%	85.9
5人	100.0%	0.0%	0.0%	0.0%	0.0%	100.0
1人	100.0%	0.0%	0.0%	0.0%	0.0%	100.0
35人	51.4%	48.6%	0.0%	0.0%	0.0%	87.9
28人		64.3%				82.1
36人	50.0%	47.2%	2.8%	0.0%	0.0%	86.8
38人	57.9%	34.2%	5.3%	0.0%	2.6%	86.2
13人	30.8%	53.8%	15.4%	0.0%	0.0%	78.8
5人	60.0%	40.0%	0.0%	0.0%	0.0%	90.0
1人	0.0%	100.0%	0.0%	0.0%	0.0%	75.0
24人	58.3%			0.0%		86.5
2人	0.0%	0.0%	50.0%	50.0%	0.0%	37.5
23人	43.5%	52.2%	0.0%	4.3%	0.0%	83.7
6人	33.3%		0.0%	0.0%	0.0%	83.3
1人	0.0%	100.0%	0.0%	0.0%	0.0%	75.0
20人	50.0%	45.0%	5.0%	0.0%	0.0%	86.3
29人	37.9%	51.7%	10.3%	0.0%	0.0%	81.9
21人	38.1%	47.6%	14.3%	0.0%	0.0%	81.0
1人	100.0%	0.0%	0.0%	0.0%	0.0%	100.0
3人	66.7%	0.0%	33.3%	0.0%	0.0%	83.3
1人	0.0%	0.0%	100.0%	0.0%	0.0%	50.0
1人	100.0%	0.0%	0.0%	0.0%	0.0%	100.0
19人	42.1%	57.9%	0.0%	0.0%	0.0%	85.5
1人	0.0%	100.0%	0.0%	0.0%	0.0%	75.0
8人	50.0%	50.0%	0.0%	0.0%	0.0%	87.5
33人	54.5%	30.3%	6.1%	6.1%	3.0%	81.8
10人	60.0%	40.0%	0.0%	0.0%	0.0%	90.0
14人	28.6%	71.4%	0.0%	0.0%	0.0%	82.1
30人	50.0%	50.0%	0.0%	0.0%	0.0%	87.5
8人	37.5%	62.5%	0.0%	0.0%	0.0%	84.4
9人	22.2%	66.7%	11.1%	0.0%	0.0%	77.8
24人	37.5%	45.8%	12.5%	4.2%	0.0%	79.2
23人	52.2%	43.5%	4.3%	0.0%	0.0%	87.0

診療面	全般に	ついて				
有効回答者数	非常に満足	満足	いえないどちらとも	やや不満	不満	インデックス
617人	44.6%	48.0%	6.6%	0.5%	0.3%	84.0
12人	33.3%	58.3%	8.3%	0.0%	0.0%	81.3
21人	38.1%	52.4%	9.5%	0.0%	0.0%	82.1
14人	64.3%	28.6%	0.0%	0.0%	7.1%	85.7
14人	57.1%	42.9%	0.0%	0.0%	0.0%	89.3
15人	66.7%	26.7%	6.7%	0.0%	0.0%	90.0
17人	58.8%	35.3%	5.9%	0.0%	0.0%	88.2
5人	60.0%	40.0%	0.0%	0.0%	0.0%	90.0
39人	41.0%	51.3%	7.7%	0.0%	0.0%	83.3
6人		16.7%				95.8
1人	100.0%	0.0%	0.0%	0.0%	0.0%	100.0
35人	51.4%	48.6%	0.0%	0.0%	0.0%	87.9
28人	21.4%	75.0%	3.6%	0.0%	0.0%	79.5
36人	41.7%	52.8%	5.6%	0.0%	0.0%	84.0
38人	50.0%	44.7%	2.6%	0.0%	2.6%	84.9
14人	28.6%		14.3%		0.0%	78.6
5人	60.0%	40.0%	0.0%	0.0%	0.0%	90.0
1人	0.0%	100.0%	0.0%	0.0%	0.0%	75.0
27人	51.9%	29.6%	18.5%	0.0%	0.0%	83.3
2人	0.0%	50.0%	50.0%	0.0%	0.0%	62.5
23人	39.1%	52.2%	8.7%	0.0%	0.0%	82.6
6人		66.7%				83.3
1人	0.0%	100.0%	0.0%	0.0%	0.0%	75.0
20人	45.0%	50.0%	5.0%	0.0%	0.0%	85.0
28人	39.3%		7.1%	0.0%	0.0%	83.0
20人	47.6%	38.1%	14.3%	0.0%	0.0%	83.3
1人	100.0%	0.0%	0.0%	0.0%	0.0%	100.0
3人						91.7
	0.0%	33.3% 0.0%	100.0%	0.0%	0.0% 0.0%	50.0
1人	100.0%	0.0%	0.0%	0.0%	0.0%	100.0
1人	40.0%					
20人			0.0%	0.0%	0.0%	85.0
1人 8人	0.0% 37.5%	100.0% 62.5%	0.0% 0.0%	0.0%	0.0%	75.0
					0.0%	84.4
33人	57.6%	24.2%	12.1%	6.1%	0.0%	83.3
10人	50.0% 28.6%	50.0% 64.3%	0.0%	0.0% 0.0%	0.0%	87.5
14人			7.1%		0.0%	80.4
30人	43.3%				0.0%	85.0
8人	37.5%	62.5%	0.0%	0.0%	0.0%	84.4
9人	22.2%	66.7%	11.1%	0.0%	0.0%	77.8
26人	38.5%	42.3%	15.4%	3.8%	0.0%	78.8
23人	43.5%	52.2%	4.3%	0.0%	0.0%	84.8

サービス体制面の満足度 入院までの期間

	人院ま	での期	間				1
分析軸	有効回答者数	非常に満足	満足	いえない	やや不満	不満	インデックス
- 当院全体	569人	26.7%	48.7%	19.0%	4.4%	1.2%	73.8
1. 西17 - 緩和医療科	9人	11.1%	55.6%	33.3%	0.0%	0.0%	69.4
3. 西16 - 腫瘍内科	17人	11.8%	41.2%	35.3%	5.9%	5.9%	61.8
4. 西16 - 呼吸器外科	14人	14.3%	42.9%	35.7%	7.1%	0.0%	66.1
5. 西14 - 腎臓・高血圧内科	14人	50.0%	42.9%	7.1%	0.0%	0.0%	85.7
6. 西14 - リウマチ膠原病内科	14人	50.0%	28.6%	21.4%	0.0%	0.0%	82.1
7. 西14 - 糖尿病代謝 内分泌内科	16人	37.5%	31.3%	25.0%	6.3%	0.0%	75.0
8. 西13 - 精神科	5人	20.0%	60.0%	20.0%	0.0%	0.0%	75.0
9. 西12 - 眼科	36人	22.2%	55.6%	13.9%	5.6%	2.8%	72.2
10. 西11 - 脳神経外科	6人			0.0%	0.0%	0.0%	91.7
12. 西11 - 総合外科(下部消化管グループ)	1人	100.0%	0.0%	0.0%	0.0%	0.0%	100.0
13. 西10 - 耳鼻咽喉・頭頚部外科	33人	30.3%	54.5%	12.1%	3.0%	0.0%	78.0
14. 西9 - 循環器内科	25人	24.0%	64.0%	12.0%	0.0%	0.0%	78.0
15. 西8 - 消化器内科	36人	22.2%	50.0%	19.4%	5.6%	2.8%	70.8
16. 西7 - 総合外科	34人	32.4%	38.2%	26.5%	2.9%	0.0%	75.0
17. 西4 - 放射線治療科	13人	7.7%	38.5%	46.2%	7.7%	0.0%	61.5
18. 西4 - 放射線診断科	5人	40.0%	60.0%	0.0%	0.0%	0.0%	85.0
19. 西4 - 腎臓・高血圧内科	1人	0.0%	100.0%	0.0%	0.0%	0.0%	75.0
20. 東16 - 呼吸器内科	23人	30.4%	56.5%	13.0%	0.0%	0.0%	79.3
21. 東16 - 心療内科	1人	0.0%	100.0%	0.0%	0.0%	0.0%	75.0
22. 東14 - 血液内科	19人	47.4%	42.1%	10.5%	0.0%	0.0%	84.2
23. 東14 - 呼吸器内科	6人	16.7%	66.7%	16.7%	0.0%	0.0%	75.0
24. 東14 - リウマチ膠原病内科	1人	0.0%	0.0%	100.0%	0.0%	0.0%	50.0
25. 東13 - 皮膚科	17人	17.6%	64.7%	5.9%	11.8%	0.0%	72.1
26. 東13 - 泌尿器科	28人	14.3%	57.1%	21.4%	7.1%	0.0%	69.6
27. 東12 - 脳神経内科	22人	22.7%	36.4%	22.7%	9.1%	9.1%	63.6
28. 東12 - リハビリテーション科	1人	100.0%	0.0%	0.0%	0.0%	0.0%	100.0
29. 東12 - てんかん科	3人	0.0%	0.0%	33.3%	66.7%	0.0%	33.3
30. 東12 - 高次脳機能障害科	1人	0.0%	100.0%	0.0%	0.0%	0.0%	75.0
31. 東12 - 加齢・老年病科	0人	_	-	-	_	-	_
32. 東11 - 整形外科	17人	29.4%	47.1%	23.5%	0.0%	0.0%	76.5
33. 東11 - 形成外科	1人	0.0%	0.0%	0.0%	100.0%	0.0%	25.0
34. 東10 - 形成外科	7人	28.6%	28.6%	42.9%	0.0%	0.0%	71.4
35. 東10 - 歯科	29人	24.1%	48.3%	20.7%	6.9%	0.0%	72.4
36. 東9 - 循環器内科	10人	20.0%	70.0%	10.0%	0.0%	0.0%	77.5
37. 東9 - 心臓血管外科	14人	21.4%	57.1%	21.4%	0.0%	0.0%	75.0
38. 東8 - 総合外科	29人	34.5%	62.1%	3.4%	0.0%	0.0%	82.8
39. 東8 - 消化器内科	8人	25.0%	37.5%	25.0%	0.0%	12.5%	65.6
40. 東7 - 総合外科(乳腺・内分泌グループ)	9人	11.1%	55.6%	33.3%	0.0%	0.0%	69.4
41. 東7 - 婦人科	24人	33.3%	33.3%	16.7%	12.5%	4.2%	69.8
42. 東6 - 産科	20人	25.0%	50.0%	20.0%	5.0%	0.0%	73.8

<u>入院前</u>	の不安	や困り	<u>ごとの</u> ‡	目談のし	やすさ	
有効回答者数	非常に満足	満足	いえないどちらとも	やや不満	不満	インデックス
587人	27.3%	52.0%	18.1%	2.6%	0.2%	75.9
10人	30.0%	70.0%	0.0%	0.0%	0.0%	82.5
19人	15.8%	57.9%	26.3%	0.0%	0.0%	72.4
13人	15.4%	69.2%	15.4%	0.0%	0.0%	75.0
14人	42.9%	50.0%	7.1%	0.0%	0.0%	83.9
15人	53.3%	26.7%	20.0%	0.0%	0.0%	83.3
17人	52.9%	29.4%	11.8%	5.9%	0.0%	82.4
5人	40.0%	40.0%	20.0%	0.0%	0.0%	80.0
38人	10.5%	60.5%	23.7%	2.6%	2.6%	68.4
6人	66.7%	16.7%	16.7%	0.0%	0.0%	87.5
1人	100.0%	0.0%	0.0%	0.0%	0.0%	100.0
33人	30.3%	54.5%	15.2%	0.0%	0.0%	78.8
25人		60.0%	12.0%	4.0%	0.0%	76.0
34人	26.5%	50.0%	17.6%	5.9%	0.0%	74.3
37人	29.7%	56.8%	13.5%	0.0%	0.0%	79.1
12人	8.3%	66.7%	25.0%	0.0%	0.0%	70.8
5人	40.0%	60.0%	0.0%	0.0%	0.0%	85.0
1人	0.0%	0.0%	100.0%	0.0%	0.0%	50.0
24人	37.5%	50.0%	12.5%	0.0%	0.0%	81.3
2人	0.0%	0.0%	0.0%	100.0%	0.0%	25.0
21人	33.3%	38.1%	28.6%	0.0%	0.0%	76.2
6人	16.7%	33.3%	50.0%	0.0%	0.0%	66.7
1人	0.0%	100.0%	0.0%	0.0%	0.0%	75.0
19人	26.3%	47.4%	21.1%	5.3%	0.0%	73.7
29人	17.2%	58.6%	20.7%	3.4%	0.0%	72.4
20人	20.0%	50.0%	25.0%	5.0%	0.0%	71.3
1人	0.0%	100.0%	0.0%	0.0%	0.0%	75.0
3人	0.0%	33.3%	33.3%	33.3%	0.0%	50.0
1人	0.0%	100.0%	0.0%	0.0%	0.0%	75.0
1人	100.0%	0.0%	0.0%	0.0%	0.0%	100.0
20人	30.0%	50.0%	20.0%	0.0%	0.0%	77.5
1人	0.0%	100.0%	0.0%	0.0%	0.0%	75.0
8人	25.0%	62.5%	12.5%	0.0%	0.0%	78.1
31人		38.7%			0.0%	76.6
10人	50.0%	50.0%	0.0%	0.0%	0.0%	87.5
14人	14.3%	64.3%	21.4%	0.0%	0.0%	73.2
30人	26.7%	70.0%	3.3%	0.0%	0.0%	80.8
7人	28.6%	57.1%	0.0%	14.3%	0.0%	75.0
8人	12.5%	50.0%	37.5%	0.0%	0.0%	68.8
25人	28.0%	40.0%	28.0%	4.0%	0.0%	73.0
20人	15.0%	55.0%	25.0%	5.0%	0.0%	70.0

入院生	活への	疑問に	対する	情報提	<u>供</u>	,
有効回答者数	非常に満足	満足	いえない	やや不満	不満	インデックス
594人	27.6%	52.7%	18.4%	1.3%	0.0%	76.6
11人	27.3% 26.3%	54.5% 47.4%	18.2% 26.3%	0.0%	0.0% 0.0%	77.3 75.0
13人	15.4%	69.2%	7.7%	7.7%	0.0%	73.1
14人	42.9%	42.9%	14.3%	0.0%	0.0%	82.1
15人 17人		26.7% 23.5%				81.7 77.9
5人	60.0%	40.0%	0.0%	0.0%	0.0%	90.0
38人	13.2%	73.7%	13.2%	0.0%	0.0%	75.0
5人	80.0%	20.0%	0.0%	0.0%	0.0%	95.0
1人	100.0%	0.0%	0.0%	0.0%	0.0%	100.0
33人	30.3%	57.6%	12.1%	0.0%	0.0%	79.5
27人	18.5%	63.0%	14.8%	3.7%	0.0%	74.1
36人	25.0%	50.0%	25.0%	0.0%	0.0%	75.0
37人	29.7%	51.4%	18.9%	0.0%	0.0%	77.7
13人 5人		84.6% 40.0%				71.2 90.0
1人	0.0%	100.0%	0.0%	0.0%	0.0%	75.0
24人	37.5%	37.5%	25.0%	0.0%	0.0%	78.1
2人	0.0%	0.0%	100.0%	0.0%	0.0%	50.0
21人	28.6%	52.4%	19.0%	0.0%	0.0%	77.4
5人	20.0%	60.0%	20.0%	0.0%	0.0%	75.0
1人	0.0%	100.0%	0.0%	0.0%	0.0%	75.0
19人	26.3%	47.4%	26.3%	0.0%	0.0%	75.0
29人	17.2%	65.5%	17.2%	0.0%	0.0%	75.0
21人	23.8%	52.4%	19.0%	4.8%		73.8
1人	0.0%	0.0%	100.0%	0.0%	0.0%	50.0
3人	0.0%	33.3%	33.3%	33.3%	0.0%	50.0
1人 0人	0.0%	100.0%	0.0%	0.0%	0.0%	75.0 –
20人	25.0%	55.0%	20.0%	0.0%	0.0%	76.3
1人	0.0%	100.0%	0.0%		0.0%	75.0
人8	37.5%	62.5%	0.0%	0.0%	0.0%	84.4
32人	37.5%	37.5%	21.9%	3.1%	0.0%	77.3
9人	33.3%	55.6%	11.1%	0.0%	0.0%	80.6
14人	14.3%	71.4%	14.3%	0.0%	0.0%	75.0
29人	37.9%	55.2%	6.9%	0.0%	0.0%	82.8
8人	0.0%	100.0%	0.0%	0.0%	0.0%	75.0
8人	12.5%	62.5%	25.0%	0.0%	0.0%	71.9
26人 22人	30.8%		23.1% 40.9%	0.0% 4.5%	0.0% 0.0%	76.9 68.2
ᄔᄉ	LL.1/U	01.0/0	TU.∂/0	T.U/U	0.0/0	00.2

	入院前	の書類	や説明	のわか	りやする	<u> </u>	1
分析軸	有効回答者数	非常に満足	満足	いえないどちらとも	やや不満	不満	インデックス
- 当院全体	604人	28.8%	54.6%	13.6%	2.5%	0.5%	77.2
1. 西17 - 緩和医療科	12人	16.7%	66.7%	8.3%	0.0%	8.3%	70.8
3. 西16 - 腫瘍内科	20人	30.0%	45.0%	25.0%	0.0%	0.0%	76.3
4. 西16 – 呼吸器外科	14人	14.3%	71.4%	7.1%	7.1%	0.0%	73.2
5. 西14 - 腎臓・高血圧内科	14人	50.0%	42.9%	7.1%	0.0%	0.0%	85.7
6. 西14 - リウマチ膠原病内科	15人	46.7%	33.3%	20.0%	0.0%	0.0%	81.7
7. 西14 - 糖尿病代謝・内分泌内科	17人	47.1%	41.2%	5.9%	5.9%	0.0%	82.4
8. 西13 - 精神科 9. 西12 - 眼科	5人 39人	60.0% 15.4%	40.0% 64.1%	0.0% 20.5%	0.0% 0.0%	0.0% 0.0%	90.0 73.7
9. 四12 - 眼科 10. 西11 - 脳神経外科	5人	80.0%	20.0%	0.0%	0.0%	0.0%	95.0
12. 西11 - 総合外科(下部消化管グループ)	1人	100.0%	0.0%	0.0%	0.0%	0.0%	100.0
13. 西10 - 耳鼻咽喉・頭頚部外科	35人	40.0%	45.7%	14.3%	0.0%	0.0%	81.4
14. 西9 - 循環器内科	25人	24.0%	64.0%	8.0%	0.0%	4.0%	76.0
15. 西8 - 消化器内科	34人	23.5%	52.9%	14.7%	8.8%	0.0%	72.8
16. 西7 - 総合外科	37人	35.1%	43.2%	18.9%	2.7%	0.0%	77.7
17. 西4 - 放射線治療科	14人	7.1%	85.7%	7.1%	0.0%	0.0%	75.0
18. 西4 - 放射線診断科	5人	40.0%	60.0%	0.0%	0.0%	0.0%	85.0
19. 西4 - 腎臓・高血圧内科	1人	0.0%	100.0%	0.0%	0.0%	0.0%	75.0
20. 東16 - 呼吸器内科	25人	40.0%	44.0%	16.0%	0.0%	0.0%	81.0
21. 東16 - 心療内科	2人	0.0%	100.0%	0.0%	0.0%	0.0%	75.0
22. 東14 - 血液内科	22人	13.6%	63.6%	22.7%	0.0%	0.0%	72.7
23. 東14 - 呼吸器内科	6人	16.7%	83.3%	0.0%	0.0%	0.0%	79.2
24. 東14 - リウマチ膠原病内科25. 東13 - 皮膚科	1人 19人	0.0% 26.3%	100.0% 47.4%	0.0% 26.3%	0.0% 0.0%	0.0% 0.0%	75.0 75.0
26. 東13 - 泌尿器科	29人	27.6%	62.1%	6.9%	3.4%	0.0%	78.4
27. 東12 - 脳神経内科	22人	18.2%	50.0%	13.6%	13.6%	4.5%	65.9
28. 東12 - リハビリテーション科	1人	0.0%	0.0%	0.0%	100.0%	0.0%	25.0
29. 東12 - てんかん科	3人	33.3%	33.3%	0.0%	33.3%	0.0%	66.7
30. 東12 - 高次脳機能障害科	1人	0.0%	100.0%	0.0%	0.0%	0.0%	75.0
31. 東12 - 加齢・老年病科	1人	100.0%	0.0%	0.0%	0.0%	0.0%	100.0
32. 東11 - 整形外科	20人	30.0%	55.0%	15.0%	0.0%	0.0%	78.8
33. 東11 - 形成外科	1人	0.0%	100.0%	0.0%	0.0%	0.0%	75.0
34. 東10 - 形成外科	8人	25.0%	62.5%	12.5%	0.0%	0.0%	78.1
35. 東10 - 歯科	33人	36.4%	36.4%	24.2%	3.0%	0.0%	76.5
36. 東9 - 循環器内科	10人	50.0%	40.0%	10.0%	0.0%	0.0%	85.0
37. 東9 - 心臓血管外科	14人	7.1%	78.6% 58.6%	14.3%	0.0% 0.0%	0.0%	73.2
38. 東8 - 総合外科 39. 東8 - 消化器内科	29人 8人	37.9% 0.0%	100.0%	3.4% 0.0%	0.0%	0.0% 0.0%	83.6 75.0
39. 宋 0 - 7月111 66 79 7年 40. 東7 - 総合外科(乳腺・内分泌グループ)	9人	22.2%	55.6%	11.1%	11.1%	0.0%	72.2
41. 東7 - 婦人科	26人	34.6%	57.7%	7.7%	0.0%	0.0%	81.7
42. 東6 - 産科	21人	14.3%	61.9%	19.0%	4.8%	0.0%	71.4
:-: 2140 /2-11						• . •	

レンタ	レ用品の	の品揃え	や価格	<b>}</b>		
有効回答者数	非常に満足	満足	いえない	やや不満	不満	インデックス
564人	22.5%	46.3%	25.4%	4.6%	1.2%	71.1
9人	22.2%	66.7%	11.1%	0.0%	0.0%	77.8
17人	5.9%	47.1%	47.1%	0.0%	0.0%	64.7
13人	15.4%	53.8%	23.1%	0.0%	7.7%	67.3
14人	42.9%	21.4%	21.4%	7.1%	7.1%	71.4
15人	46.7%	33.3%	20.0%	0.0%	0.0%	81.7
16人	43.8%	31.3%	25.0%	0.0%	0.0%	79.7
4人	25.0%	0.0%	75.0%	0.0%	0.0%	62.5
34人	14.7%	55.9%	29.4%	0.0%	0.0%	71.3
5人	80.0%	0.0%	20.0%	0.0%	0.0%	90.0
1人	100.0%	0.0%	0.0%	0.0%	0.0%	100.0
32人	18.8%	56.3%	25.0%	0.0%	0.0%	73.4
27人	11.1%	74.1%	11.1%	0.0%	3.7%	72.2
35人	14.3%	48.6%	28.6%	8.6%	0.0%	67.1
35人	28.6%	42.9%	20.0%	5.7%	2.9%	72.1
12人	0.0%	58.3%	33.3%	8.3%	0.0%	62.5
5人	20.0%	60.0%	20.0%	0.0%	0.0%	75.0
1人	0.0%	100.0%	0.0%	0.0%	0.0%	75.0
25人	28.0%	44.0%	20.0%	4.0%	4.0%	72.0
2人	0.0%	0.0%	50.0%	50.0%	0.0%	37.5
18人	11.1%	44.4%	38.9%	5.6%	0.0%	65.3
6人	16.7%	16.7%	50.0%	0.0%	16.7%	54.2
1人	0.0%	100.0%	0.0%	0.0%	0.0%	75.0
16人	18.8%	43.8%	31.3%	6.3%	0.0%	68.8
28人	21.4%	53.6%	25.0%	0.0%	0.0%	74.1
18人	16.7%	33.3%	27.8%	16.7%	5.6%	59.7
1人	0.0%	0.0%	100.0%	0.0%	0.0%	50.0
3人	0.0%	33.3%	0.0%	66.7%	0.0%	41.7
1人	0.0%	0.0%	100.0%	0.0%	0.0%	50.0
0人	_	_	_	_	_	-
18人	16.7%	38.9%	44.4%	0.0%	0.0%	68.1
1人	0.0%	100.0%	0.0%	0.0%	0.0%	75.0
7人	28.6%	57.1%	14.3%	0.0%	0.0%	78.6
29人	41.4%	27.6%	24.1%	6.9%	0.0%	75.9
9人	22.2%	55.6%	11.1%	11.1%	0.0%	72.2
14人	7.1%	64.3%	28.6%	0.0%	0.0%	69.6
30人	40.0%	46.7%	13.3%	0.0%	0.0%	81.7
8人	0.0%	62.5%	25.0%	12.5%	0.0%	62.5
7人	28.6%	42.9%	14.3%	14.3%	0.0%	71.4
24人	25.0%	37.5%	33.3%	4.2%	0.0%	70.8
23人	17.4%	52.2%	13.0%	17.4%	0.0%	67.4

食事の	内容(メ	<u> </u>	味など	)		
有効回答者数	非常に満足	満足	いえないどちらとも	やや不満	不満	インデックス
617人	22.9%	37.8%	27.1%	8.9%	3.4%	66.9
10人	10.0%	50.0%	30.0%	0.0%	10.0%	62.5
20人	5.0%	10.0%	60.0%	25.0%	0.0%	48.8
14人	21.4%	35.7%	21.4%	21.4%	0.0%	64.3
14人	35.7%	21.4%	28.6%	7.1%	7.1%	67.9
14人	64.3%	7.1%	14.3%	14.3%	0.0%	80.4
	33.3%	27.8%	33.3%	5.6%	0.0%	72.2
5人	0.0%	40.0%	20.0%	20.0%	20.0%	45.0
39人	23.1%	48 7%	17 9%	10.3%	0.0%	71.2
6人	66.7%	16.7%	16.7%	0.0%	0.0%	87.5
1人	100.0%	0.0%	0.0%	0.0%	0.0%	100.0
35人	14.3%				2.9%	65.7
29人	17.2%	51.7%				67.2
36人	16.7%	47.2%	19.4%	16.7%	0.0%	66.0
36人	27.8%	47.2%	19.4%	2.8%	2.8%	73.6
	0.0%					55.4
5人	40.0%	40.0%	20.0%	0.0%	0.0%	80.0
1人	0.0%	100.0%		0.0%	0.0%	75.0
27人		33.3%			3.7%	65.7
2人	0.0%	50.0%	0.0%	0.0%	50.0%	37.5
23人	17.4%	17.4%	34.8%	26.1%	4.3%	54.3
	16.7%					54.2
1人	0.0%	100.0%	0.0%	0.0%	0.0%	75.0
20人	25.0%	35.0%			0.0%	68.8
30人		40.0%	30.0%	3.3%		65.8
22人		27.3%		9.1%	9.1%	63.6
1人	100.0%		0.0%	0.0%	0.0%	100.0
3人				0.0%		41.7
1人	0.0%	100.0%	0.0%	0.0%	0.0%	75.0
1人	0.0%	100.0%		0.0%	0.0%	75.0 75.0
21人				4.8%	0.0%	64.3
1人	0.0%	100.0%	0.0%	0.0%	0.0%	75.0
8人	25.0%	37.5%	25.0%	12.5%	0.0%	68.8
33人	39.4%	30.3%	27.3%	0.0%	3.0%	75.8
10人	30.0%	40.0%	10.0%	20.0%	0.0%	70.0
14人	7.1%	42.9%	42.9%	7.1%	0.0%	62.5
30人				0.0%		85.8
8人	12.5%	62.5%	12.5%	12.5%	0.0%	68.8
9人	22.2%	55.6%		11.1%	0.0%	72.2
26人	11.5%	34.6%	34.6%			56.7
23人		26.1%		8.7%	4.3%	58.7
/\	10.070	20.1/0	17.070	5.770	1.070	55.7

会性		整理整	頓や清	掃状況				
1. 西17 - 緩和医療科 3. 西16 - 腫瘍内科 20人 25.0% 60.0% 15.0% 0.0% 0.0% 77.5 4. 西16 - 呼吸器外科 14人 28.6% 64.3% 7.1% 0.0% 0.0% 77.5 6. 西14 - 腎臓・高血圧内科 15人 53.3% 20.0% 26.7% 0.0% 0.0% 81.7 7. 西14 - 離尿病代謝・内分泌内科 15人 53.3% 20.0% 26.7% 0.0% 0.0% 81.7 8. 西13 - 精神科 5人 40.0% 20.0% 20.0% 20.0% 20.0% 83.3 10. 西11 - 脳神経外科 5人 80.0% 20.0% 0.0% 0.0% 0.0% 83.3 10. 西11 - 脳神経外科 5人 80.0% 20.0% 0.0% 0.0% 0.0% 83.3 10. 西11 - 脳神経外科 5人 80.0% 20.0% 0.0% 0.0% 0.0% 100.0 11.3 西10 - 耳鼻咽喉・腫頸部外科 35人 37.1% 51.4% 11.4% 0.0% 0.0% 100.0 11.2 西17 - 総合外科 37人 12.4% 59.5% 16.2% 0.0% 0.0% 76.7 15. 西8 - 消化器内科 29人 17.2% 75.9% 34.4% 0.0% 0.0% 76.7 15. 西8 - 消化器内科 14人 14.3% 71.4% 14.3% 0.0% 0.0% 76.7 17. 西4 - 放射線治療科 14人 14.3% 71.4% 14.3% 0.0% 0.0% 75.0 18. 西4 - 腎臓・高血圧内科 1人 0.0% 100.0% 0.0% 0.0% 0.0% 0.0% 75.0 19. 西4 - 腎臓・高血圧内科 1人 0.0% 100.0% 0.0% 0.0% 0.0% 0.0% 75.0 20.東16 - 呼吸器内科 2人 0.0% 50.0% 50.0% 0.0% 0.0% 0.0% 75.0 21. 東16 - 心療内科 2人 22. 東14 - 血液内科 2人 22. 東14 - 呼吸器内科 2人 0.0% 50.0% 50.0% 0.0% 0.0% 75.0 25. 東13 - 泌尿器科 2人 0.0% 33.3% 16.7% 0.0% 0.0% 75.0 25. 東12 - 河水科 1人 0.0% 100.0% 0.0% 0.0% 0.0% 75.0 25. 東12 - 阿水科科 1人 0.0% 100.0% 0.0% 0.0% 0.0% 75.0 27. 東12 - 脳神経内科 2人 20.3% 63.2% 10.5% 0.0% 0.0% 75.0 31. 東12 - 河水科科 1人 0.0% 100.0% 0.0% 0.0% 0.0% 75.0 31. 東12 - 河水科科 1人 0.0% 100.0% 0.0% 0.0% 0.0% 75.0 31. 東12 - 河水科科 1人 0.0% 100.0% 0.0% 0.0% 0.0% 75.0 31. 東12 - 河水科科 1人 0.0% 100.0% 0.0% 0.0% 0.0% 75.0 31. 東12 - 河水科科 1人 0.0% 100.0% 0.0% 0.0% 0.0% 75.0 32. 東17 - 形成外科 1人 0.0% 100.0% 0.0% 0.0% 0.0% 75.0 32. 東17 - 形成外科 1人 0.0% 100.0% 0.0% 0.0% 0.0% 0.0% 75.0 32. 東17 - 形成外科 1人 0.0% 100.0% 0.0% 0.0% 0.0% 0.0% 75.0 33. 東17 - 形成外科 1人 0.0% 100.0% 0.0% 0.0% 0.0% 0.0% 75.0 33. 東17 - 形成外科 1人 0.0% 100.0% 0.0% 0.0% 0.0% 0.0% 75.0 33. 東17 - 形成外科 1人 0.0% 100.0% 0.0% 0.0% 0.0% 0.0% 0.0% 0.	分析軸	効回答者	常に満		いえない	や不		ンデック
3. 西16 - 腫瘍内科 4. 西16 - 呼吸器外科 5. 西14 - 腎臓・高血圧内科 7. 西14 - 腎臓・高血圧内科 8. 西13 - 精神科 9. 西12 - 眼科 10. 西11 - 脳神経外科 11. 西19 - 循環器内科 12. 西17 - 総合外科 12. 西17 - 総合外科 13. 西4 - 財射線診断科 14. 西9 - 循環器内科 14. 西9 - 循環器内科 15. 西8 - 消化器内科 15. 古8 - 消化器内科 15. 数割線診断科 14. 西9 - 循環器内科 16. 西7 - 総合外科 17. 西4 - 放射線診断科 17. 西4 - 放射線診断科 18. 西4 - 放射線診断科 19. 西4 - 腎臓・高血圧内科 10. 0% 10. 0%	- 当院全体	614人	32.7%	53.1%	11.9%	1.6%	0.7%	78.9
4. 西16 - 呼吸器外科	1. 西17 - 緩和医療科	11人	36.4%	45.5%	18.2%	0.0%	0.0%	79.5
5. 西14 - 腎臓・高血圧内科 6. 西14 - リウマチ膠原病内科 15人 53.3% 20.0% 26.7% 0.0% 0.0% 31.7 7. 西14 - 糖尿病代謝・内分泌内科 18人 55.6% 33.3% 5.6% 5.6% 0.0% 84.7 8. 西13 - 精神科 5人 40.0% 20.0% 20.0% 20.0% 0.0% 83.3 10. 西11 - 脳神経外科 5人 80.0% 20.0% 0.0% 0.0% 83.3 10. 西11 - 脳神経外科 5人 80.0% 20.0% 0.0% 0.0% 83.3 10. 西11 - 脳神経外科 5人 80.0% 20.0% 0.0% 0.0% 0.0% 83.3 10. 西11 - 脳神経外科 5人 80.0% 20.0% 0.0% 0.0% 0.0% 83.3 10. 西1 - 耳鼻咽喉・頭頚部外科 14. 西9 - 循環器内科 29人 17.2% 75.9% 3.4% 3.4% 0.0% 76.7 15. 西8 - 消化器内科 37人 24.3% 59.5% 16.2% 0.0% 0.0% 77.0 16. 西7 - 総合外科 14人 14.3% 71.4% 14.3% 0.0% 0.0% 77.0 17. 西4 - 放射線診断科 1人 14.3% 71.4% 14.3% 0.0% 0.0% 75.0 18. 西4 - 腎臓・高血圧内科 20人 20.0% 0.0% 0.0% 0.0% 0.0% 75.0 19. 西4 - 腎臓・高血圧内科 26人 34.6% 57.7% 3.8% 0.0% 3.8% 79.8 21. 東16 - 心療内科 22人 22. 東14 - 血液内科 22人 22. 東14 - 世吸器内科 22人 22. 東14 - 血液内科 22. 東14 - 世吸器内科 22. 東14 - 世吸器内科 22. 東14 - 甲吸器内科 22. 東15 - を膚科 19人 26.3% 63.2% 10.5% 0.0% 0.0% 70.8 70.8 26. 東13 - 泌尿器科 29人 31.0% 62.1% 6.9% 0.0% 0.0% 70.8 70.8 27. 東12 - 脳神経内科 22人 36.4% 50.0% 10.0% 0.0% 0.0% 70.0 75.0 13. 東12 - 石冰か科 3人 33.3% 0.0% 33.3% 33.3% 0.0% 75.0 33.3 東1 - 形成外科 1人 0.0% 100.0% 0.0% 0.0% 0.0% 75.0 31. 東12 - 石冰か科 3人 33.3% 0.0% 33.3% 33.3% 0.0% 75.0 33.3 東1 - 形成外科 1人 0.0% 100.0% 0.0% 0.0% 0.0% 75.0 31. 東12 - 五冰 4. 東1 - 上を病科 1人 0.0% 100.0% 0.0% 0.0% 0.0% 75.0 31. 東12 - 五冰 4. 東1 - 上を病科 1人 0.0% 100.0% 0.0% 0.0% 0.0% 75.0 31. 東12 - 五冰 4. 東1 - 上を病科 1人 0.0% 100.0% 0.0% 0.0% 0.0% 75.0 31. 東12 - 五冰 4. 東1 - 上を病科 1人 0.0% 100.0% 0.0% 0.0% 0.0% 75.0 31. 東12 - 五冰 4. 東1 - 上を病科 1人 0.0% 100.0% 0.0% 0.0% 0.0% 75.0 31. 東12 - 五冰 4. 東1 - 上を病科 1人 0.0% 100.0% 0.0% 0.0% 0.0% 75.0 31. 東12 - 正於外科 1人 0.0% 100.0% 0.0% 0.0% 0.0% 75.0 31. 東12 - 正於外科 1人 0.0% 100.0% 0.0% 0.0% 0.0% 75.0 31. 東12 - 正於外科 1人 0.0% 100.0% 0.0% 0.0% 0.0% 75.0 33.3 東1 - 予経合料組 1人 0.0% 100.0% 0.0% 0.0% 0.0% 75.0 33. 東8 - 泊化器内科 1人 1.0% 60.0% 0.0% 0.0% 0.0% 0.0% 75.0 33. 東8 - 泊化器内科 1人 1.0% 60.0% 0.0% 0.0% 0.0% 0.0% 75.0 44.4% 44.4% 11.1% 0.0% 0.0% 0.0% 8	3. 西16 - 腫瘍内科	20人	25.0%	60.0%	15.0%	0.0%	0.0%	77.5
6. 西14 - リウマチ膠原病内科 15人 53.3% 20.0% 26.7% 0.0% 0.0% 81.7 7. 西14 - 糖尿病代謝・内分泌内科 18人 55.6% 33.3% 5.6% 5.6% 0.0% 84.7 8. 西13 - 精神科 39人 43.6% 48.7% 5.1% 2.6% 0.0% 70.0 39. 西12 - 田科 5人 80.0% 20.0% 0.0% 0.0% 0.0% 95.0 12. 西11 - 脳神経外科 5人 80.0% 20.0% 0.0% 0.0% 0.0% 0.0% 95.0 12. 西11 - 脳神経外科 5人 80.0% 20.0% 0.0% 0.0% 0.0% 0.0% 95.0 13. 西10 - 耳鼻咽喉・頭頚部外科 13人 14. 西9 - 循環器内科 29人 17.2% 75.9% 3.4% 3.4% 0.0% 77.0 15. 西8 - 消化器内科 37人 24.3% 59.5% 16.2% 0.0% 0.0% 77.0 16. 西7 - 総合外科 14人 14.3% 71.4% 14.3% 0.0% 0.0% 77.0 18. 西4 - 放射線治療科 14人 14.3% 71.4% 14.3% 0.0% 0.0% 75.0 18. 西4 - 放射線治療科 14人 14.3% 71.4% 14.3% 0.0% 0.0% 75.0 19. 西4 - 腎臓・高血圧内科 20人 東16 - 呼吸器内科 2人 0.0% 50.0% 50.0% 0.0% 0.0% 72.7 23. 東14 - 血液内科 2人 0.0% 50.0% 50.0% 0.0% 0.0% 72.7 23. 東14 - 血液内科 2人 2人 2.7% 45.5% 31.8% 0.0% 3.8% 79.8 24. 東14 - リウマチ膠原病内科 1人 0.0% 100.0% 0.0% 0.0% 72.7 27. 東12 - 脳神経内科 22人 22.7% 45.5% 31.8% 0.0% 0.0% 72.7 27. 東12 - 脳神経内科 22人 36.4% 50.0% 4.5% 4.5% 4.5% 77.3 28. 東12 - リハビリテーション科 2.9、東12 - てんかん科 3人 33. 東11 - 形成外科 3人 33. 東12 - 高次脳機能障害科 1人 0.0% 100.0% 0.0% 0.0% 0.0% 75.0 31. 東12 - 加齢・老年病科 3人 0.0% 100.0% 0.0% 0.0% 0.0% 75.0 31. 東12 - 加齢・老年病科 3人 33. 東11 - 形成外科 3人 33. 東11 - 形成外科 3人 33. 東11 - 形成外科 3人 33. 東12 - 高次脳機能障害科 1人 0.0% 100.0% 0.0% 0.0% 0.0% 75.0 31. 東12 - 加齢・老年病科 3人 33. 東11 - 形成外科 3人 33. 東11 - 形成外科 3人 0.0% 100.0% 0.0% 0.0% 0.0% 75.0 31. 東12 - 加齢・老年病科 3人 0.0% 100.0% 0.0% 0.0% 0.0% 75.0 31. 東12 - 加齢・老年病科 3人 0.0% 100.0% 0.0% 0.0% 0.0% 75.0 31. 東12 - 加齢・老年病科 3人 0.0% 100.0% 0.0% 0.0% 0.0% 75.0 31. 東12 - 加齢・老年病科 3人 0.0% 100.0% 0.0% 0.0% 0.0% 75.0 31. 東12 - 加齢・老年病科 3人 33. 東11 - 形成外科 3人 33. 東12 - 高科 33人 51.5% 52.0% 10.0% 0.0% 0.0% 75.0 33. 東8 - 消化器内科 34人 44.4% 41.11.1% 0.0% 0.0% 0.0% 83.8 40.果 - 海科科與原始 26人 34.6% 53.8% 11.5% 0.0% 0.0% 0.0% 83.8 40.果 - 海科科與 26人 34.6% 53.8% 11.5% 0.0% 0.0% 83.8 40.果 - 海科科科 26人 34.6% 53.8% 11.5% 0.0% 0.0% 83.8 40.果 - 海科科科 26人 34.6% 53.8% 11.5% 0.0% 0.0% 83.8 40.果 - 海科科科 26人 34.6% 5							0.0%	80.4
7. 西14 - 糖尿病代謝・内分泌内科 18人 55.6% 33.3% 5.6% 5.6% 0.0% 84.7 8. 西13 - 精神科 39人 40.0% 20.0% 20.0% 20.0% 0.0% 70.0 9. 西12 - 眼科 39人 43.6% 48.7% 5.1% 2.6% 0.0% 83.3 10. 西11 - 脳神経外科 5人 80.0% 20.0% 0.0% 0.0% 0.0% 0.0% 100.0 112 西11 - 総合外科(下部消化管グループ) 1人 100.0% 0.0% 0.0% 0.0% 0.0% 100.0 13. 西10 - 耳鼻咽喉・頭頚部外科 14人 西9 - 循環器内科 29人 17.2% 75.9% 3.4% 3.4% 0.0% 76.7 15. 西8 - 消化器内科 37人 24.3% 59.5% 16.2% 0.0% 0.0% 77.0 16. 西7 - 総合外科 37人 32.4% 48.6% 16.2% 0.0% 2.7% 77.0 17. 西4 - 放射線治療科 14人 14.3% 71.4% 14.3% 0.0% 0.0% 75.0 18. 西4 - 放射線治療科 14人 14.3% 71.4% 14.3% 0.0% 0.0% 75.0 19. 西4 - 腎臓・高血圧内科 26人 34.6% 57.7% 3.8% 0.0% 3.8% 79.8 21. 東16 - 呼吸器内科 22人 0.0% 50.0% 50.0% 0.0% 0.0% 75.0 22. 東14 - 血液内科 22人 0.0% 50.0% 50.0% 0.0% 0.0% 72.7 22. 東14 - 四吸器内科 22人 22. 東14 - 四吸器内科 22人 22. 末 45.5% 31.8% 0.0% 3.8% 79.8 24. 東14 - リウマチ膝原病内科 22人 0.0% 50.0% 50.0% 0.0% 0.0% 72.7 27. 東12 - 脳神経内科 22人 22. 末 45.5% 31.8% 0.0% 0.0% 76.0 29. 東12 - T心か心科 3人 33.3% 16.7% 0.0% 0.0% 75.0 31. 東12 - 加齢・老年病科 1人 0.0% 100.0% 0.0% 4.5% 4.5% 4.5% 77.3 38. 30. 東12 - 市次心科科 3人 33.3% 0.0% 33.3% 33.3% 0.0% 58.3 30. 東12 - 市形成外科 3人 33.3% 0.0% 33.3% 33.3% 0.0% 58.3 33.3 東10 - 歯科 33人 10.0% 60.0% 20.0% 0.0% 0.0% 75.0 31. 東12 - 加齢・老年病科 1人 0.0% 100.0% 0.0% 0.0% 0.0% 75.0 31. 東12 - 加齢・老年病科 1人 0.0% 100.0% 0.0% 0.0% 0.0% 75.0 31. 東12 - 加齢・老年病科 1人 0.0% 100.0% 0.0% 0.0% 0.0% 75.0 31. 東12 - 加齢・老年病科 1人 0.0% 100.0% 0.0% 0.0% 0.0% 75.0 32. 東11 - 整形外科 20人 35.0% 55.0% 10.0% 0.0% 0.0% 75.0 33. 東11 - 形成外科 1人 0.0% 100.0% 0.0% 0.0% 0.0% 75.0 35. 東10 - 歯科 33人 51.5% 39.4% 6.1% 3.0% 0.0% 75.0 39. 東8 - 消化器内科 8人 26人 37.5% 25.0% 12.5% 0.0% 68.8 40 東7 - 婦科科與原內分泌グループ) 9人 44.4% 44.4% 11.1% 0.0% 0.0% 60.0% 0.0% 68.8 40 東7 - 婦科科與原內分泌グループ) 9人 44.4% 44.4% 11.1% 0.0% 0.0% 68.8 40 東7 - 婦科科與原內分泌グループ) 9人 44.4% 44.4% 11.1% 0.0% 0.0% 83.3 41. 東7 - 婦人科 26人 34.6% 53.8% 11.5% 0.0% 0.0% 68.8 40 東7 - 婦科科與原內分泌グループ) 9人 44.4% 44.4% 11.15% 0.0% 0.0% 83.3 41. 東7 - 婦人科與原內分泌グループ) 9人 44.4% 44.4% 11.15% 0.0% 0.0% 83.3 41. 東7 - 婦人科科與內科 26人 34.6% 53.8% 11.5% 0.0% 0.0% 83.3 41. 東7 - 婦人科科與內科 26人 34.6% 53.8% 11.5% 0.0% 0.0% 83.3 41. 東7 - 婦								
8. 西13 - 精神科 39人 40.0% 20.0% 20.0% 20.0% 0.0% 70.0 9.西12 - 眼神 43.6% 48.7% 5.1% 2.6% 0.0% 83.3 10.西11 - 脳神経外科 5人 80.0% 20.0% 0.0% 0.0% 0.0% 0.0% 100.0 112.西11 - 総合外科(下部消化管グループ) 1人 100.0% 0.0% 0.0% 0.0% 0.0% 100.0 13.西10 - 耳鼻咽喉・頭頚部外科 29人 17.2% 75.9% 3.4% 3.4% 0.0% 76.7 15. 西8 - 消化器内科 37人 24.3% 59.5% 16.2% 0.0% 0.0% 77.0 16. 西7 - 総合外科 37人 32.4% 48.6% 16.2% 0.0% 2.7% 77.0 17. 西4 - 放射線治療科 14人 14.3% 71.4% 14.3% 0.0% 0.0% 80.0 19. 西4 - 腎臓・高血圧内科 26人 34.6% 57.7% 3.8% 0.0% 3.8% 79.8 21. 東16 - 呼吸器内科 22人 20.0% 50.0% 0.0% 0.0% 75.0 22. 東14 - 血液内科 22人 22. 東14 - 血液内科 22人 22. 東14 - 四吸器内科 24人 22. 東14 - 呼吸器内科 25. 東13 - 皮膚科 29人 31.0% 62.1% 6.9% 0.0% 0.0% 72.7 27. 東12 - 脳神経的科 29人 31.0% 62.1% 6.9% 0.0% 0.0% 75.0 32. 東11 - 整形外科 20人 35.0% 55.0% 10.0% 0.0% 75.0 33. 東12 - 加齢・老年病科 3人 33.象 10.下 形成外科 34. 東10 - 形成外科 34. 東10 - 形成外科 1人 0.0% 100.0% 0.0% 0.0% 0.0% 75.0 33. 東10 - 歯科 33人 10.0% 60.0% 20.0% 0.0% 0.0% 75.0 39. 東8 - 消化器内科 1人 10.0% 60.0% 20.0% 0.0% 0.0% 75.0 39. 東8 - 消化器内科 10人 10.0% 60.0% 20.0% 0.0% 75.0 39. 東8 - 消化器内科 10人 10.0% 60.0% 20.0% 0.0% 75.0 39. 東8 - 消化器内科 10人 10.0% 60.0% 20.0% 0.0% 75.0 39. 東8 - 消化器内科 10人 10.0% 60.0% 20.0% 10.0% 0.0% 75.0 39. 東8 - 消化器内科 10人 10.0% 60.0% 20.0% 10.0% 0.0% 75.0 39. 東8 - 消化器内科 10人 10.0% 60.0% 20.0% 10.0% 0.0% 67.5 39. 東8 - 消化器内科 10人 10.0% 60.0% 20.0% 10.0% 0.0% 63.3 41. 東7 - 婦人科 26.4% 55.0% 11.5% 0.0% 0.0% 63.3 41. 東7 - 婦人科科與、內分泌グループ) 9人 44.4% 44.4% 11.1% 0.0% 0.0% 63.3 41. 東7 - 婦人科科與、內分泌グループ) 9人 44.4% 44.4% 11.1% 0.0% 0.0% 60.0% 20.0% 63.3 41. 東7 - 婦人科科與、內分泌グループ) 9人 44.4% 44.4% 11.1% 0.0% 0.0% 60.0% 20.0% 63.3 41. 東7 - 婦人科 26.4% 55.0% 12.5% 0.0% 68.8 40. 東7 - 婦人科與、內分泌グループ) 9人 44.4% 44.4% 11.1% 0.0% 0.0% 60.0% 60.0% 60.0% 60.0% 60.0% 60.0% 60.0% 60.0% 60.0% 60.0% 60.0% 60.0% 60.0% 60.0% 60.0% 60.0% 60.0% 60.0% 60.0% 60.0% 60.0% 60.0% 60.0% 60.0% 60.0% 60.0% 60.0% 60.0% 60.0% 60.0% 60.0% 60.0% 60.0% 60.0% 60.0% 60.0% 60.0% 60.0% 60.0% 60.0% 60.0% 60.0% 60.0% 60.0% 60.0% 60.0% 60.0% 60.0% 60.0% 60.0% 60.0% 60.0% 60.0% 60.0% 60.0% 60.0% 60.0% 60.0% 60.0% 60.0% 60.0% 60.0% 60.0% 60.0% 60.0% 60.0%								
9. 西12 - 眼科 10. 西11 - 脳神経外科 5人 80.0% 20.0% 0.0% 0.0% 0.0% 95.0 12 西11 - 脳神経外科 5人 80.0% 20.0% 0.0% 0.0% 0.0% 95.0 12 西11 - 総合料(下部消化管グループ) 1人 100.0% 0.0% 0.0% 0.0% 0.0% 100.0 100.0 13. 西10 - 耳鼻咽喉・頭頭部外科 35人 37.1% 51.4% 11.4% 0.0% 0.0% 76.7 15. 西8 - 消化器内科 29人 17.2% 75.9% 3.4% 3.4% 0.0% 76.7 15. 西8 - 消化器内科 37人 24.3% 59.5% 16.2% 0.0% 0.0% 77.0 16. 西7 - 総合外科 14人 14.3% 71.4% 14.3% 0.0% 0.0% 77.0 17. 西4 - 放射線治療科 14人 14.3% 71.4% 14.3% 0.0% 0.0% 75.0 18. 西4 - 放射線診断科 5人 40.0% 40.0% 20.0% 0.0% 0.0% 75.0 18. 西4 - 放射線診断科 1人 0.0% 100.0% 0.0% 0.0% 0.0% 75.0 19. 西4 - 呼吸器内科 26人 34.6% 57.7% 3.8% 0.0% 3.8% 79.8 21. 東16 - 心療内科 2人 0.0% 50.0% 50.0% 50.0% 0.0% 0.0% 72.7 23. 東14 - 呼吸器内科 2人 0.0% 50.0% 50.0% 50.0% 0.0% 0.0% 72.7 23. 東14 - 呼吸器内科 2人 0.0% 50.0% 50.0% 0.0% 0.0% 72.7 24. 東14 - リウマチ膠原病内科 1人 0.0% 100.0% 0.0% 0.0% 0.0% 72.7 26. 東13 - 波原器科 19人 26.3% 63.2% 10.5% 0.0% 0.0% 78.9 26. 東13 - 波原器科 2夕人 36.4% 50.0% 4.5% 4.5% 4.5% 4.5% 4.5% 30. 東12 - 可心能血管外科 3人 33.3% 0.0% 33.3% 33.3% 0.0% 75.0 32. 東12 - でんかん科 3人 33.3% 0.0% 33.3% 33.3% 0.0% 75.0 32. 東12 - 正んかん科 3人 33.3% 0.0% 33.3% 33.3% 0.0% 75.0 33. 東12 - 高次脳機能障害科 1人 0.0% 100.0% 0.0% 0.0% 0.0% 75.0 32. 東11 - 整形外科 20人 35.0% 55.0% 10.0% 0.0% 0.0% 75.0 33. 東12 - 市が外科 3人 33.3% 0.0% 33.3% 33.3% 0.0% 75.0 33. 東12 - 市が成外科 7人 28.6% 57.1% 14.3% 0.0% 0.0% 75.0 34. 東10 - 膨科 33人 51.5% 39.4% 6.1% 3.0% 0.0% 75.0 39. 東8 - 消化器内科 30人 40.0% 60.0% 0.0% 0.0% 0.0% 75.0 39. 東8 - 消化器内科 8人 25.0% 37.5% 25.0% 10.5% 0.0% 83.3 41. 東7 - 婦分科乳腺内分泌がループ) 9人 44.4% 44.4% 11.1% 0.0% 0.0% 0.0% 68.8 40. 東7 - 総合外科乳腺内分泌がループ) 9人 44.4% 44.4% 11.1% 0.0% 0.0% 0.0% 83.3 41. 東7 - 婦分科乳腺内分泌がループ) 9人 44.4% 44.4% 11.1% 0.0% 0.0% 0.0% 83.3 41. 東7 - 婦分科乳腺内分泌がループ) 9人 44.4% 44.4% 11.1% 0.0% 0.0% 0.0% 83.3 41. 東7 - 婦分科乳腺内分泌がループ) 9人 44.4% 44.4% 11.1% 0.0% 0.0% 0.0% 83.3 41. 東7 - 婦分科乳腺内分泌がループ) 9人 44.4% 44.4% 11.1% 0.0% 0.0% 0.0% 83.3 41. 東7 - 婦分科乳腺内分泌がループ) 9人 44.4% 44.4% 11.1% 0.0% 0.0% 0.0% 83.3 41. 東7 - 婦分科乳腺内分泌がループ) 9人 44.4% 44.4% 11.1% 0.0% 0.0% 0.0% 0.0% 83.3 41. 東7 - 婦分科乳腺内分泌がループ 9人 44.4% 44.4% 11.1% 0.0% 0.0% 0.0% 83.3 41. 東7 - 婦分科別 44.4								
10. 西11 - 脳神経外科								
12 酉11 - 総合外科(下部消化管グループ)								
13. 西10 - 耳鼻咽喉・頭頚部外科   29人   17.2%   75.9%   3.4%   3.4%   0.0%   76.7     15. 西8 - 消化器内科   37人   24.3%   59.5%   16.2%   0.0%   0.0%   77.0     16. 西7 - 総合外科   37人   32.4%   48.6%   16.2%   0.0%   2.7%   77.0     17. 西4 - 放射線治療科   14人   14.3%   71.4%   14.3%   0.0%   0.0%   75.0     18. 西4 - 放射線治療科   1人   14.3%   71.4%   14.3%   0.0%   0.0%   75.0     19. 西4 - 腎臓・高血圧内科   2人   0.0%   57.7%   3.8%   0.0%   3.8%   79.8     21. 東16 - 心療内科   2人   0.0%   57.7%   3.8%   0.0%   3.8%   79.8     22. 東14 - 血液内科   22人   0.0%   50.0%   50.0%   0.0%   0.0%   72.7     23. 東14 - 呼吸器内科   22人   22.7%   45.5%   31.8%   0.0%   0.0%   72.7     23. 東14 - 呼吸器内科   22人   22.7%   45.5%   31.8%   0.0%   0.0%   72.7     25. 東13 - 皮膚科   1人   0.0%   100.0%   0.0%   0.0%   75.0     26. 東13 - 泌尿器科   29人   31.0%   62.1%   6.9%   0.0%   0.0%   75.0     29. 東12 - Tんかん科   3人   33.3%   16.7%   0.0%   0.0%   75.0     29. 東12 - Tんかん科   3人   33.3%   0.0%   33.3%   33.3%   0.0%   33.3%   33.3%   0.0%   33.3%   33.3%   0.0%   33.3%   33.3%   0.0%   33.3%   33.3%   0.0%   33.3%   33.3%   0.0%   33.3%   33.3%   0.0%   33.3%   33.3%   0.0%   33.3%   33.3%   0.0%   33.3%   33.3%   0.0%   33.3%   33.3%   0.0%   33.3%   33.3%   0.0%   33.3%   33.3%   0.0%   33.3%   33.3%   0.0%   33.3%   33.3%   0.0%   33.3%   33.3%   0.0%   33.3%   33.3%   0.0%   33.3%   33.3%   0.0%   33.3%   33.3%   0.0%   33.3%   33.3%   0.0%   33.3%   33.3%   0.0%   33.3%   33.3%   0.0%   33.3%   33.3%   0.0%   33.3%   33.3%   0.0%   33.3%   33.3%   0.0%   33.3%   33.3%   0.0%   33.3%   33.3%   0.0%   33.3%   33.3%   0.0%   33.3%   33.3%   0.0%   33.3%   33.3%   0.0%   33.3%   33.3%   0.0%   33.3%   33.3%   0.0%   33.3%   33.3%   0.0%   33.3%   33.3%   0.0%   33.3%   33.3%   0.0%   33.3%   33.3%   0.0%   33.3%   33.3%   0.0%   33.3%   33.3%   0.0%   33.3%   33.3%   0.0%   33.3%   33.3%   0.0%   33.3%   33.3%   0.0%   33.3%   33.3%   0.0%   33.3%   33.3%   0.0%   33.3%   33.3%   0.0%   33.3%   33.3%   0.0%   33.3%   33.3%   0.0%   33.3%   33.3%   0.0%   33.3%   33.3%   0.0%   33.3%			,,,,,,,,,,,,,,,,,,,,,,,,,,,,,,,,,,,,,,,					
14. 西9 - 循環器内科 29人 17.2% 75.9% 3.4% 3.4% 0.0% 76.7 15. 西8 - 消化器内科 37人 24.3% 59.5% 16.2% 0.0% 0.0% 77.0 16. 西7 - 総合外科 37人 32.4% 48.6% 16.2% 0.0% 2.7% 77.0 17. 西4 - 放射線治療科 14人 14.3% 71.4% 14.3% 0.0% 0.0% 75.0 18. 西4 - 放射線診断科 1人 0.0% 100.0% 0.0% 0.0% 0.0% 75.0 19. 西4 - 腎臓・高血圧内科 26人 34.6% 57.7% 3.8% 0.0% 3.8% 79.8 21. 東16 - 呼吸器内科 2人 0.0% 50.0% 50.0% 50.0% 0.0% 72.7 23. 東14 - 呼吸器内科 2人 0.0% 50.0% 50.0% 0.0% 0.0% 72.7 23. 東14 - 呼吸器内科 2人 0.0% 50.0% 50.0% 0.0% 0.0% 72.7 23. 東14 - 呼吸器内科 2人 0.0% 83.3% 16.7% 0.0% 0.0% 72.8 12 - 取付料料料料料料料料料料料料料料料料料料料料料料料料料料料料料料料料料料料								
15. 西8 - 消化器内科 16. 西7 - 総合外科 17. 西4 - 放射線治療科 14人 14.3% 71.4% 14.3% 0.0% 0.0% 75.0 18. 西4 - 放射線診断科 14人 14.3% 71.4% 14.3% 0.0% 0.0% 75.0 18. 西4 - 放射線診断科 1人 0.0% 100.0% 0.0% 0.0% 0.0% 75.0 20. 東16 - 呼吸器内科 26人 34.6% 57.7% 3.8% 0.0% 3.8% 79.8 21. 東16 - 心療内科 2人 0.0% 50.0% 50.0% 0.0% 0.0% 75.0 22. 東14 - 血液内科 2人 0.0% 50.0% 50.0% 0.0% 0.0% 75.0 23. 東14 - 呼吸器内科 6人 0.0% 33.3% 16.7% 0.0% 0.0% 72.7 23. 東14 - 呼吸器内科 2人 0.0% 100.0% 0.0% 0.0% 75.0 25. 東13 - 皮膚科 29人 31.0% 62.1% 6.9% 0.0% 0.0% 78.9 26. 東13 - 泌尿器科 29人 31.0% 62.1% 6.9% 0.0% 0.0% 75.0 27. 東12 - 脳神経内科 22人 36.4% 50.0% 4.5% 4.5% 4.5% 77.3 28. 東12 - リハビリテーション科 1人 0.0% 100.0% 0.0% 0.0% 0.0% 75.0 31. 東12 - 高次脳機能障害科 1人 0.0% 100.0% 0.0% 0.0% 0.0% 75.0 31. 東12 - 加齢・老年病科 1人 0.0% 100.0% 0.0% 0.0% 0.0% 75.0 31. 東12 - 加齢・老年病科 1人 0.0% 100.0% 0.0% 0.0% 0.0% 75.0 31. 東12 - 耐・老年病科 1人 0.0% 100.0% 0.0% 0.0% 0.0% 75.0 32. 東11 - 整形外科 20人 35.0% 55.0% 10.0% 0.0% 0.0% 75.0 34. 東10 - 膨成外科 3人 33. 東11 - 形成外科 7人 28.6% 57.1% 14.3% 0.0% 0.0% 75.0 35. 東10 - 歯科 33人 51.5% 39.4% 6.1% 30.0% 0.0% 38. 東8 - 総合外科 30人 40.0% 60.0% 0.0% 0.0% 0.0% 75.0 39. 東8 - 消化器内科 30人 40.0% 60.0% 0.0% 0.0% 0.0% 83.3 40.0% 33.8 東8 - 総合外科 30人 40.0% 60.0% 0.0% 0.0% 0.0% 83.3 41. 東7 - 婦人科 26人 34.6% 53.8% 11.5% 0.0% 0.0% 83.3 41. 東7 - 婦人科 26人 34.6% 53.8% 11.5% 0.0% 0.0% 0.0% 83.3 41. 東7 - 婦人科 26人 34.6% 53.8% 11.5% 0.0% 0.0% 0.0% 83.3								
16. 西7 - 総合外科 17. 西4 - 放射線治療科 14人 14.3% 71.4% 14.3% 0.0% 0.0% 75.0  18. 西4 - 放射線診断科 19. 西4 - 腎臓・高血圧内科 20. 東16 - 呼吸器内科 22. 東14 - 血液内科 22. 東14 - 血液内科 22. 東14 - 呼吸器内科 22. 東14 - 呼吸器内科 22. 東14 - 呼吸器内科 22. 東14 - 呼吸器内科 23. 東14 - 呼吸器内科 25. 東13 - 皮膚科 25. 東13 - 皮膚科 26. 東13 - 泌尿器科 29. 大 10.0% 100.0% 0.0% 0.0% 0.0% 0.0% 70.8  26. 東13 - 沙尿器科 29. 大 10.0% 100.0% 0.0% 0.0% 0.0% 70.8  27. 東12 - 脳神経内科 28. 東12 - リハビリテーション科 29. 東12 - てんかん科 30. 東12 - 高次脳機能障害科 31. 東12 - 加齢・老年病科 32. 東11 - 形成外科 33. 東11 - 形成外科 35. 東10 - 形成外科 35. 東10 - 形成外科 36. 東9 - 循環器内科 37人 40. 東7 - 総合外科(乳腺・内分泌グループ) 38. 東8 - 消化器内科 39. 東8 - 消化器内科 30. 東8 - 消化器内科 30. 東8 - 消化器内科 30. 東9 - 循環器内科 30. 東9 - 循環器内科 30. 東9 - 循環器内科 30. 東8 - 消化器内科 40. 東7 - 総合外科(乳腺・内分泌グループ) 44. 44. 44. 44. 44. 11.1% 0.0% 0.0% 0.0% 3.33 31. 東7 - 婦人科 44. 44. 44. 44. 11.1% 0.0% 0.0% 0.0% 3.33 31. 東7 - 婦人科 44. 44. 44. 44. 11.1% 0.0% 0.0% 0.0% 3.33 31. 東7 - 婦人科 44. 44. 44. 44. 11.1% 0.0% 0.0% 0.0% 3.33 31. 東7 - 婦人科 44. 44. 44. 44. 11.1% 0.0% 0.0% 0.0% 3.33 31. 東7 - 婦人科 44. 44. 44. 44. 11.1% 0.0% 0.0% 0.0% 3.33 31. 東7 - 婦人科 44. 44. 44. 44. 11.1% 0.0% 0.0% 0.0% 3.33			,,,,,,,,,,,,,,,,,,,,,,,,,,,,,,,,,,,,,,,					
17. 西4 - 放射線治療科 14人 14.3% 71.4% 14.3% 0.0% 0.0% 75.0 18. 西4 - 放射線診断科 5人 40.0% 40.0% 20.0% 0.0% 0.0% 80.0 19. 西4 - 腎臓・高血圧内科 1人 0.0% 100.0% 0.0% 0.0% 0.0% 75.0 20. 東16 - 呼吸器内科 26人 34.6% 57.7% 3.8% 0.0% 3.8% 79.8 21. 東16 - 心療内科 2人 0.0% 50.0% 50.0% 0.0% 0.0% 0.0% 62.5 22. 東14 - 血液内科 22人 22.7% 45.5% 31.8% 0.0% 0.0% 72.7 23. 東14 - 呼吸器内科 6人 0.0% 83.3% 16.7% 0.0% 0.0% 72.7 23. 東14 - 呼吸器内科 22人 22.7% 45.5% 31.8% 0.0% 0.0% 72.7 25. 東13 - 皮膚科 19人 26.3% 63.2% 10.5% 0.0% 0.0% 75.0 25. 東13 - 皮膚科 29人 31.0% 62.1% 6.9% 0.0% 0.0% 78.9 26. 東12 - 可必所料 1人 0.0% 100.0% 0.0% 0.0% 0.0% 75.0 29. 東12 - てんかん科 3人 33.3% 0.0% 33.3% 33.3% 0.0% 58.3 30. 東12 - 高次脳機能障害科 1人 0.0% 100.0% 0.0% 0.0% 0.0% 75.0 31. 東12 - 加齢・老年病科 1人 0.0% 100.0% 0.0% 0.0% 0.0% 75.0 32. 東11 - 整形外科 20人 35.0% 55.0% 10.0% 0.0% 0.0% 75.0 32. 東11 - 形成外科 7人 28.6% 57.1% 14.3% 0.0% 0.0% 75.0 33. 東10 - 樹科 33人 51.5% 39.4% 6.1% 3.0% 0.0% 75.0 38. 東8 - 総合外科 30人 40.0% 60.0% 0.0% 0.0% 0.0% 75.0 39. 東8 - 消化器内科 8人 25.0% 37.5% 25.0% 12.5% 0.0% 68.8 40. 東7 - 総合外科乳腺・内分泌グループ) 9人 44.4% 44.4% 11.1% 0.0% 0.0% 0.0% 83.3 41. 東7 - 婦人科 26人 34.6% 53.8% 11.5% 0.0% 0.0% 83.3 41. 東7 - 婦人科 26人 34.6% 53.8% 11.5% 0.0% 0.0% 83.3 41. 東7 - 婦人科 26人 34.6% 53.8% 11.5% 0.0% 0.0% 83.3 41. 東7 - 婦人科 26人 34.6% 53.8% 11.5% 0.0% 0.0% 83.3 41. 東7 - 婦人科 26人 34.6% 53.8% 11.5% 0.0% 0.0% 83.3 41. 東7 - 婦人科 26人 34.6% 53.8% 11.5% 0.0% 0.0% 83.3 41. 東7 - 婦人科 26人 34.6% 53.8% 11.5% 0.0% 0.0% 83.3 41. 東7 - 婦人科 26人 34.6% 53.8% 11.5% 0.0% 0.0% 83.3 41. 東7 - 婦人科 26人 34.6% 53.8% 11.5% 0.0% 0.0% 83.3								
18. 西4 - 放射線診断科 1人 0.0% 40.0% 20.0% 0.0% 0.0% 80.0 19. 西4 - 腎臓・高血圧内科 26人 34.6% 57.7% 3.8% 0.0% 3.8% 79.8 21. 東16 - 心療内科 2人 0.0% 50.0% 50.0% 0.0% 0.0% 62.5 22. 東14 - 血液内科 2人 0.0% 50.0% 50.0% 0.0% 0.0% 72.7 23. 東14 - 呼吸器内科 6人 0.0% 83.3% 16.7% 0.0% 0.0% 72.7 23. 東14 - 呼吸器内科 1人 0.0% 100.0% 0.0% 0.0% 0.0% 75.0 25. 東13 - 皮膚科 19人 26.3% 63.2% 10.5% 0.0% 0.0% 75.0 26. 東13 - 泌尿器科 29人 31.0% 62.1% 6.9% 0.0% 0.0% 75.0 27. 東12 - 脳神経内科 22人 36.4% 50.0% 4.5% 4.5% 4.5% 77.3 28. 東12 - リハビリテーション科 1人 0.0% 100.0% 0.0% 0.0% 0.0% 75.0 29. 東12 - てんかん科 3人 33.3% 0.0% 33.3% 33.3% 0.0% 58.3 30. 東12 - 高次脳機能障害科 1人 0.0% 100.0% 0.0% 0.0% 0.0% 75.0 31. 東12 - 加齢・老年病科 1人 0.0% 100.0% 0.0% 0.0% 0.0% 75.0 32. 東11 - 整形外科 20人 35.0% 55.0% 10.0% 0.0% 0.0% 75.0 34. 東10 - 形成外科 3人 35.0% 55.0% 10.0% 0.0% 0.0% 75.0 34. 東10 - 形成外科 3人 35.0% 55.0% 10.0% 0.0% 0.0% 75.0 35. 東10 - 歯科 33人 51.5% 39.4% 6.1% 3.0% 0.0% 75.0 38. 東8 - 総合外科 30人 40.0% 60.0% 0.0% 0.0% 0.0% 75.0 39. 東8 - 消化器内科 8人 25.0% 37.5% 25.0% 12.5% 0.0% 68.8 40. 東7 - 総合外科(乳腺・内分泌グループ) 9人 44.4% 44.4% 11.1% 0.0% 0.0% 0.0% 83.3 41. 東7 - 婦人科 26人 34.6% 53.8% 11.5% 0.0% 0.0% 80.8								
19. 西4 - 腎臓・高血圧内科 26人 34.6% 57.7% 3.8% 0.0% 0.0% 75.0 20. 東16 - 呼吸器内科 26人 34.6% 57.7% 3.8% 0.0% 3.8% 79.8 21. 東16 - 心療内科 2人 0.0% 50.0% 50.0% 0.0% 0.0% 62.5 22. 東14 - 血液内科 22人 22.7% 45.5% 31.8% 0.0% 0.0% 72.7 23. 東14 - 呼吸器内科 6人 0.0% 83.3% 16.7% 0.0% 0.0% 70.8 24. 東14 - リウマチ膠原病内科 1人 0.0% 100.0% 0.0% 0.0% 75.0 25. 東13 - 皮膚科 29人 31.0% 62.1% 6.9% 0.0% 0.0% 78.9 26. 東13 - 泌尿器科 29人 31.0% 62.1% 6.9% 0.0% 0.0% 81.0 27. 東12 - 脳神経内科 22人 36.4% 50.0% 4.5% 4.5% 4.5% 77.3 28. 東12 - リハビリテーション科 1人 0.0% 100.0% 0.0% 0.0% 0.0% 75.0 29. 東12 - てんかん科 3人 33.3% 0.0% 33.3% 33.3% 0.0% 58.3 30. 東12 - 高次脳機能障害科 1人 0.0% 100.0% 0.0% 0.0% 0.0% 75.0 31. 東12 - 加齢・老年病科 3人 33.3% 0.0% 33.3% 33.3% 0.0% 58.3 33. 東11 - 整形外科 20人 35.0% 55.0% 10.0% 0.0% 0.0% 75.0 34. 東10 - 形成外科 7人 28.6% 57.1% 14.3% 0.0% 0.0% 75.0 34. 東10 - 膨科 3人 51.5% 39.4% 6.1% 3.0% 0.0% 75.0 35. 東10 - 歯科 33人 51.5% 39.4% 6.1% 3.0% 0.0% 75.0 38. 東8 - 総合外科 30人 40.0% 60.0% 20.0% 10.0% 0.0% 67.5 37. 東9 - 心臓血管外科 3人 7.1% 85.7% 7.1% 0.0% 0.0% 75.0 39. 東8 - 消化器内科 8人 25.0% 37.5% 25.0% 12.5% 0.0% 68.8 40. 東7 - 総合外科(乳腺・内分泌グループ) 9人 44.4% 44.4% 11.1% 0.0% 0.0% 83.3 41. 東7 - 婦人科 26人 34.6% 53.8% 11.5% 0.0% 0.0% 83.3 41. 東7 - 婦人科 26人 34.6% 53.8% 11.5% 0.0% 0.0% 80.8								
20. 東16 - 呼吸器内科 26人 34.6% 57.7% 3.8% 0.0% 3.8% 79.8 21. 東16 - 心療内科 2人 0.0% 50.0% 50.0% 0.0% 0.0% 62.5 22. 東14 - 血液内科 22人 22.7% 45.5% 31.8% 0.0% 0.0% 72.7 23. 東14 - 呼吸器内科 6人 0.0% 83.3% 16.7% 0.0% 0.0% 70.8 24. 東14 - リウマチ膠原病内科 1人 0.0% 100.0% 0.0% 0.0% 75.0 25. 東13 - 皮膚科 29人 31.0% 62.1% 6.9% 0.0% 0.0% 78.9 26. 東13 - 泌尿器科 29人 31.0% 62.1% 6.9% 0.0% 0.0% 81.0 27. 東12 - 脳神経内科 22人 36.4% 50.0% 4.5% 4.5% 4.5% 77.3 28. 東12 - リハビリテーション科 1人 0.0% 100.0% 0.0% 0.0% 0.0% 75.0 29. 東12 - てんかん科 3人 33.3% 0.0% 33.3% 33.3% 0.0% 58.3 30. 東12 - 高次脳機能障害科 1人 0.0% 100.0% 0.0% 0.0% 0.0% 75.0 31. 東12 - 加齢・老年病科 3人 33.3% 0.0% 33.3% 33.3% 0.0% 58.3 33. 東11 - 形成外科 1人 0.0% 100.0% 0.0% 0.0% 0.0% 75.0 34. 東10 - 形成外科 7人 28.6% 57.1% 14.3% 0.0% 0.0% 75.0 34. 東10 - 形成外科 7人 28.6% 57.1% 14.3% 0.0% 0.0% 75.0 35. 東10 - 歯科 33人 51.5% 39.4% 6.1% 3.0% 0.0% 75.0 38. 東8 - 総合外科 30人 40.0% 60.0% 0.0% 0.0% 0.0% 75.0 39. 東8 - 消化器内科 8人 25.0% 37.5% 25.0% 12.5% 0.0% 68.8 40. 東7 - 総合外科(乳腺・内分泌グループ) 9人 44.4% 44.4% 11.1% 0.0% 0.0% 0.0% 83.3 41. 東7 - 婦人科(乳腺・内分泌グループ) 9人 44.4% 44.4% 11.1% 0.0% 0.0% 0.0% 83.3 41. 東7 - 婦人科 26人 34.6% 53.8% 11.5% 0.0% 0.0% 0.0% 83.3								
22. 東14 - 血液内科 22人 22.7% 45.5% 31.8% 0.0% 0.0% 72.7 23. 東14 - 呼吸器内科 6人 0.0% 83.3% 16.7% 0.0% 0.0% 70.8 24. 東14 - リウマチ膠原病内科 1人 0.0% 100.0% 0.0% 0.0% 75.0 25. 東13 - 皮膚科 29人 31.0% 62.1% 6.9% 0.0% 0.0% 81.0 27. 東12 - 脳神経内科 22人 36.4% 50.0% 4.5% 4.5% 4.5% 77.3 28. 東12 - リハビリテーション科 1人 0.0% 100.0% 0.0% 0.0% 0.0% 75.0 29. 東12 - てんかん科 3人 33.3% 0.0% 33.3% 33.3% 0.0% 58.3 30. 東12 - 高次脳機能障害科 1人 0.0% 100.0% 0.0% 0.0% 0.0% 75.0 31. 東12 - 加齢・老年病科 3人 33.3% 0.0% 33.3% 33.3% 0.0% 58.3 33. 東11 - 形成外科 3人 35.0% 55.0% 10.0% 0.0% 0.0% 75.0 34. 東10 - 形成外科 3人 35. 東10 - 歯科 33人 51.5% 39.4% 6.1% 3.0% 0.0% 75.0 38. 東8 - 総合外科 30人 40.0% 60.0% 0.0% 0.0% 0.0% 75.0 39. 東8 - 消化器内科 8人 25.0% 37.5% 25.0% 10.0% 0.0% 0.0% 75.0 39. 東8 - 消化器内科 8人 25.0% 37.5% 25.0% 12.5% 0.0% 68.8 40. 東7 - 総合外科(乳腺・内分泌グループ) 9人 44.4% 44.4% 11.1% 0.0% 0.0% 0.0% 83.3 41. 東7 - 婦人科 26人 34.6% 53.8% 11.5% 0.0% 0.0% 0.0% 80.8			34.6%		3.8%	0.0%	3.8%	
22. 東14 - 血液内科 22人 22.7% 45.5% 31.8% 0.0% 0.0% 72.7 23. 東14 - 呼吸器内科 6人 0.0% 83.3% 16.7% 0.0% 0.0% 70.8 24. 東14 - リウマチ膠原病内科 1人 0.0% 100.0% 0.0% 0.0% 75.0 25. 東13 - 皮膚科 29人 31.0% 62.1% 6.9% 0.0% 0.0% 81.0 27. 東12 - 脳神経内科 22人 36.4% 50.0% 4.5% 4.5% 4.5% 77.3 28. 東12 - リハビリテーション科 1人 0.0% 100.0% 0.0% 0.0% 0.0% 75.0 29. 東12 - てんかん科 3人 33.3% 0.0% 33.3% 33.3% 0.0% 58.3 30. 東12 - 高次脳機能障害科 1人 0.0% 100.0% 0.0% 0.0% 0.0% 75.0 31. 東12 - 加齢・老年病科 3人 33.3% 0.0% 33.3% 33.3% 0.0% 58.3 33. 東11 - 形成外科 3人 35.0% 55.0% 10.0% 0.0% 0.0% 75.0 34. 東10 - 形成外科 3人 35. 東10 - 歯科 33人 51.5% 39.4% 6.1% 3.0% 0.0% 75.0 38. 東8 - 総合外科 30人 40.0% 60.0% 0.0% 0.0% 0.0% 75.0 39. 東8 - 消化器内科 8人 25.0% 37.5% 25.0% 10.0% 0.0% 0.0% 75.0 39. 東8 - 消化器内科 8人 25.0% 37.5% 25.0% 12.5% 0.0% 68.8 40. 東7 - 総合外科(乳腺・内分泌グループ) 9人 44.4% 44.4% 11.1% 0.0% 0.0% 0.0% 83.3 41. 東7 - 婦人科 26人 34.6% 53.8% 11.5% 0.0% 0.0% 0.0% 80.8	21. 東16 - 心療内科	2人	0.0%	50.0%	50.0%	0.0%	0.0%	62.5
24. 東14 - リウマチ膠原病内科 1人 0.0% 100.0% 0.0% 0.0% 0.0% 75.0 25. 東13 - 皮膚科 29人 31.0% 62.1% 6.9% 0.0% 0.0% 78.9 26. 東13 - 泌尿器科 29人 31.0% 62.1% 6.9% 0.0% 0.0% 81.0 27. 東12 - 脳神経内科 22人 36.4% 50.0% 4.5% 4.5% 4.5% 77.3 28. 東12 - リハビリテーション科 29. 東12 - てんかん科 3人 33.3% 0.0% 33.3% 33.3% 0.0% 58.3 30. 東12 - 高次脳機能障害科 1人 0.0% 100.0% 0.0% 0.0% 0.0% 58.3 30. 東12 - 加齢・老年病科 3人 35.0% 55.0% 10.0% 0.0% 0.0% 75.0 32. 東11 - 整形外科 20人 35.0% 55.0% 10.0% 0.0% 0.0% 75.0 34. 東10 - 形成外科 3人 35.0% 55.0% 10.0% 0.0% 0.0% 75.0 34. 東10 - 形成外科 3人 35.0% 55.0% 10.0% 0.0% 0.0% 75.0 36. 東9 - 循環器内科 10人 10.0% 60.0% 20.0% 10.0% 0.0% 75.0 37. 東9 - 心臓血管外科 30人 40.0% 60.0% 20.0% 10.0% 0.0% 67.5 37. 東9 - 心臓血管外科 30人 40.0% 60.0% 20.0% 10.0% 0.0% 75.0 38. 東8 - 総合外科 30人 40.0% 60.0% 20.0% 10.0% 0.0% 85.0 39. 東8 - 消化器内科 8人 25.0% 37.5% 25.0% 12.5% 0.0% 68.8 40. 東7 - 総合外科(乳腺・内分泌グループ) 9人 44.4% 44.4% 11.1% 0.0% 0.0% 80.8 80.8			22.7%	45.5%		0.0%	0.0%	
24. 東14 - リウマチ膠原病内科 1人 0.0% 100.0% 0.0% 0.0% 0.0% 75.0 25. 東13 - 皮膚科 29人 31.0% 62.1% 6.9% 0.0% 0.0% 78.9 26. 東13 - 泌尿器科 29人 31.0% 62.1% 6.9% 0.0% 0.0% 81.0 27. 東12 - 脳神経内科 22人 36.4% 50.0% 4.5% 4.5% 4.5% 77.3 28. 東12 - リハビリテーション科 29. 東12 - てんかん科 3人 33.3% 0.0% 33.3% 33.3% 0.0% 58.3 30. 東12 - 高次脳機能障害科 1人 0.0% 100.0% 0.0% 0.0% 0.0% 58.3 30. 東12 - 加齢・老年病科 3人 35.0% 55.0% 10.0% 0.0% 0.0% 75.0 32. 東11 - 整形外科 20人 35.0% 55.0% 10.0% 0.0% 0.0% 75.0 34. 東10 - 形成外科 3人 35.0% 55.0% 10.0% 0.0% 0.0% 75.0 34. 東10 - 形成外科 3人 35.0% 55.0% 10.0% 0.0% 0.0% 75.0 36. 東9 - 循環器内科 10人 10.0% 60.0% 20.0% 10.0% 0.0% 75.0 37. 東9 - 心臓血管外科 30人 40.0% 60.0% 20.0% 10.0% 0.0% 67.5 37. 東9 - 心臓血管外科 30人 40.0% 60.0% 20.0% 10.0% 0.0% 75.0 38. 東8 - 総合外科 30人 40.0% 60.0% 20.0% 10.0% 0.0% 85.0 39. 東8 - 消化器内科 8人 25.0% 37.5% 25.0% 12.5% 0.0% 68.8 40. 東7 - 総合外科(乳腺・内分泌グループ) 9人 44.4% 44.4% 11.1% 0.0% 0.0% 80.8 80.8	23. 東14 - 呼吸器内科	6人	0.0%	83.3%	16.7%	0.0%	0.0%	70.8
26. 東13 - 泌尿器科 29人 31.0% 62.1% 6.9% 0.0% 0.0% 81.0 27. 東12 - 脳神経内科 22人 36.4% 50.0% 4.5% 4.5% 4.5% 77.3 28. 東12 - リハビリテーション科 1人 0.0% 100.0% 0.0% 0.0% 0.0% 75.0 29. 東12 - てんかん科 3人 33.3% 0.0% 33.3% 33.3% 0.0% 58.3 30. 東12 - 高次脳機能障害科 1人 0.0% 100.0% 0.0% 0.0% 0.0% 75.0 31. 東12 - 加齢・老年病科 1人 0.0% 100.0% 0.0% 0.0% 0.0% 75.0 32. 東11 - 整形外科 20人 35.0% 55.0% 10.0% 0.0% 0.0% 81.3 33. 東11 - 形成外科 7人 28.6% 57.1% 14.3% 0.0% 0.0% 78.6 35. 東10 - 歯科 33人 51.5% 39.4% 6.1% 3.0% 0.0% 84.8 36. 東9 - 循環器内科 10人 10.0% 60.0% 20.0% 10.0% 0.0% 75.0 38. 東8 - 総合外科 30人 40.0% 60.0% 20.0% 10.0% 0.0% 75.0 39. 東8 - 消化器内科 8人 25.0% 37.5% 25.0% 12.5% 0.0% 68.8 40.東7 - 総合外科(乳腺・内分泌グループ) 9人 44.4% 44.4% 11.1% 0.0% 0.0% 80.8 80.8	24. 東14 - リウマチ膠原病内科		0.0%	100.0%		0.0%	0.0%	75.0
27. 東12 - 脳神経内科 22人 36.4% 50.0% 4.5% 4.5% 4.5% 77.3 28. 東12 - リハビリテーション科 1人 0.0% 100.0% 0.0% 0.0% 0.0% 75.0 29. 東12 - てんかん科 3人 33.3% 0.0% 33.3% 33.3% 0.0% 58.3 30. 東12 - 高次脳機能障害科 1人 0.0% 100.0% 0.0% 0.0% 0.0% 75.0 31. 東12 - 加齢・老年病科 1人 0.0% 100.0% 0.0% 0.0% 0.0% 75.0 32. 東11 - 整形外科 20人 35.0% 55.0% 10.0% 0.0% 0.0% 81.3 33. 東11 - 形成外科 1人 0.0% 100.0% 0.0% 0.0% 0.0% 75.0 34. 東10 - 形成外科 7人 28.6% 57.1% 14.3% 0.0% 0.0% 78.6 35. 東10 - 歯科 33人 51.5% 39.4% 6.1% 3.0% 0.0% 84.8 36. 東9 - 循環器内科 10人 10.0% 60.0% 20.0% 10.0% 0.0% 67.5 37. 東9 - 心臓血管外科 30人 40.0% 60.0% 20.0% 10.0% 0.0% 75.0 38. 東8 - 総合外科 30人 40.0% 60.0% 0.0% 0.0% 0.0% 85.0 39. 東8 - 消化器内科 8人 25.0% 37.5% 25.0% 12.5% 0.0% 68.8 40. 東7 - 総合外科(乳腺・内分泌グループ) 9人 44.4% 44.4% 11.1% 0.0% 0.0% 83.3 41. 東7 - 婦人科 26人 34.6% 53.8% 11.5% 0.0% 0.0% 80.8		19人	26.3%	63.2%	10.5%		0.0%	78.9
28. 東12 - リハビリテーション科 29. 東12 - てんかん科 3人 33.3% 0.0% 33.3% 33.3% 0.0% 58.3 30. 東12 - 高次脳機能障害科 1人 0.0% 100.0% 0.0% 0.0% 0.0% 75.0 31. 東12 - 加齢・老年病科 1人 0.0% 100.0% 0.0% 0.0% 0.0% 75.0 32. 東11 - 整形外科 20人 35.0% 55.0% 10.0% 0.0% 0.0% 81.3 33. 東11 - 形成外科 7人 28.6% 57.1% 14.3% 0.0% 0.0% 75.0 34. 東10 - 勝成外科 33人 51.5% 39.4% 6.1% 3.0% 0.0% 78.6 35. 東10 - 歯科 33人 51.5% 39.4% 6.1% 3.0% 0.0% 84.8 36. 東9 - 循環器内科 10人 10.0% 60.0% 20.0% 10.0% 0.0% 67.5 37. 東9 - 心臓血管外科 30人 40.0% 60.0% 20.0% 10.0% 0.0% 75.0 39. 東8 - 消化器内科 8人 25.0% 37.5% 25.0% 12.5% 0.0% 68.8 40.東7 - 総合外科(乳腺・内分泌グループ) 9人 44.4% 44.4% 11.1% 0.0% 0.0% 83.3 41. 東7 - 婦人科 26人 34.6% 53.8% 11.5% 0.0% 0.0% 80.8	26. 東13 - 泌尿器科	29人	31.0%	62.1%	6.9%	0.0%	0.0%	81.0
29. 東12 - てんかん科       3人       33.3%       0.0%       33.3%       33.3%       0.0%       58.3         30. 東12 - 高次脳機能障害科 31. 東12 - 加齢・老年病科 32. 東11 - 整形外科 32. 東11 - 整形外科 20人       1人       0.0%       100.0%       0.0%       0.0%       0.0%       75.0         32. 東11 - 整形外科 33. 東10 - 形成外科 35. 東10 - 歯科 35. 東10 - 歯科 36. 東9 - 循環器内科 37. 東9 - 心臓血管外科 38. 東8 - 総合外科 39. 東8 - 消化器内科 40.東7 - 総合外科(乳腺・内分泌グループ) 41. 東7 - 婦人科       1人       10.0%       10.0%       0.0%       0.0%       0.0%       75.0         39. 東8 - 消化器内科 40.東7 - 総合外科(乳腺・内分泌グループ) 41. 東7 - 婦人科       8人       25.0%       37.5%       25.0%       12.5%       0.0%       68.8         40. 東7 - 総合外科(乳腺・内分泌グループ) 41. 東7 - 婦人科       26人       34.6%       53.8%       11.5%       0.0%       0.0%       80.8							4.5%	
30. 東12 - 高次脳機能障害科 1人 0.0% 100.0% 0.0% 0.0% 75.0 31. 東12 - 加齢・老年病科 20人 35.0% 55.0% 10.0% 0.0% 0.0% 75.0 32. 東11 - 整形外科 20人 35.0% 55.0% 10.0% 0.0% 0.0% 81.3 33. 東11 - 形成外科 7人 28.6% 57.1% 14.3% 0.0% 0.0% 78.6 35. 東10 - 歯科 33人 51.5% 39.4% 6.1% 3.0% 0.0% 84.8 36. 東9 - 循環器内科 10人 10.0% 60.0% 20.0% 10.0% 0.0% 67.5 37. 東9 - 心臓血管外科 30人 40.0% 60.0% 20.0% 10.0% 0.0% 75.0 38. 東8 - 総合外科 30人 40.0% 60.0% 0.0% 0.0% 0.0% 85.0 39. 東8 - 消化器内科 8人 25.0% 37.5% 25.0% 12.5% 0.0% 68.8 40.東7 - 総合外科(乳腺・内分泌グループ) 9人 44.4% 44.4% 11.1% 0.0% 0.0% 80.8 80.8								
31. 東12 - 加齢・老年病科 20人 35.0% 55.0% 10.0% 0.0% 0.0% 75.0 32. 東11 - 整形外科 20人 35.0% 55.0% 10.0% 0.0% 0.0% 81.3 33. 東11 - 形成外科 1人 0.0% 100.0% 0.0% 0.0% 0.0% 75.0 34. 東10 - 形成外科 7人 28.6% 57.1% 14.3% 0.0% 0.0% 78.6 35. 東10 - 歯科 33人 51.5% 39.4% 6.1% 3.0% 0.0% 84.8 36. 東9 - 循環器内科 10人 10.0% 60.0% 20.0% 10.0% 0.0% 67.5 37. 東9 - 心臓血管外科 30人 40.0% 60.0% 20.0% 10.0% 0.0% 75.0 38. 東8 - 総合外科 30人 40.0% 60.0% 0.0% 0.0% 0.0% 85.0 39. 東8 - 消化器内科 8人 25.0% 37.5% 25.0% 12.5% 0.0% 68.8 40.東7 - 総合外科(乳腺・内分泌グループ) 9人 44.4% 44.4% 11.1% 0.0% 0.0% 83.3 41. 東7 - 婦人科 26人 34.6% 53.8% 11.5% 0.0% 0.0% 80.8								
32. 東11 - 整形外科 20人 35.0% 55.0% 10.0% 0.0% 0.0% 81.3 33. 東11 - 形成外科 1人 0.0% 100.0% 0.0% 0.0% 0.0% 75.0 34. 東10 - 形成外科 7人 28.6% 57.1% 14.3% 0.0% 0.0% 78.6 35. 東10 - 歯科 33人 51.5% 39.4% 6.1% 3.0% 0.0% 84.8 36. 東9 - 循環器内科 10人 10.0% 60.0% 20.0% 10.0% 0.0% 67.5 37. 東9 - 心臓血管外科 14人 7.1% 85.7% 7.1% 0.0% 0.0% 75.0 38. 東8 - 総合外科 30人 40.0% 60.0% 0.0% 0.0% 0.0% 85.0 39. 東8 - 消化器内科 8人 25.0% 37.5% 25.0% 12.5% 0.0% 68.8 40.東7 - 総合外科(乳腺・内分泌グループ) 9人 44.4% 44.4% 11.1% 0.0% 0.0% 83.3 41. 東7 - 婦人科 26人 34.6% 53.8% 11.5% 0.0% 0.0% 80.8								
33. 東11 - 形成外科 34. 東10 - 形成外科 35. 東10 - 歯科 33人 51.5% 39.4% 6.1% 3.0% 0.0% 78.6 35. 東10 - 歯科 33人 51.5% 39.4% 6.1% 3.0% 0.0% 84.8 36. 東9 - 循環器内科 10人 10.0% 60.0% 20.0% 10.0% 0.0% 67.5 37. 東9 - 心臓血管外科 30人 40.0% 60.0% 0.0% 0.0% 0.0% 75.0 38. 東8 - 総合外科 30人 40.0% 60.0% 0.0% 0.0% 0.0% 85.0 39. 東8 - 消化器内科 8人 25.0% 37.5% 25.0% 12.5% 0.0% 68.8 40. 東7 - 総合外科(乳腺・内分泌グループ) 9人 44.4% 44.4% 11.1% 0.0% 0.0% 83.3 41. 東7 - 婦人科 26人 34.6% 53.8% 11.5% 0.0% 0.0% 80.8								
34. 東10 - 形成外科 33人 51.5% 39.4% 6.1% 3.0% 0.0% 78.6 35. 東10 - 歯科 33人 51.5% 39.4% 6.1% 3.0% 0.0% 84.8 36. 東9 - 循環器内科 10人 10.0% 60.0% 20.0% 10.0% 0.0% 67.5 37. 東9 - 心臓血管外科 14人 7.1% 85.7% 7.1% 0.0% 0.0% 75.0 38. 東8 - 総合外科 30人 40.0% 60.0% 0.0% 0.0% 0.0% 85.0 39. 東8 - 消化器内科 8人 25.0% 37.5% 25.0% 12.5% 0.0% 68.8 40.東7 - 総合外科(乳腺・内分泌グループ) 9人 44.4% 44.4% 11.1% 0.0% 0.0% 83.3 41. 東7 - 婦人科 26人 34.6% 53.8% 11.5% 0.0% 0.0% 80.8			,,,,,,,,,,,,,,,,,,,,,,,,,,,,,,,,,,,,,,,					
35. 東10 - 歯科 33人 51.5% 39.4% 6.1% 3.0% 0.0% 84.8 36. 東9 - 循環器内科 10人 10.0% 60.0% 20.0% 10.0% 0.0% 67.5 37. 東9 - 心臓血管外科 14人 7.1% 85.7% 7.1% 0.0% 0.0% 75.0 38. 東8 - 総合外科 30人 40.0% 60.0% 0.0% 0.0% 0.0% 85.0 39. 東8 - 消化器内科 8人 25.0% 37.5% 25.0% 12.5% 0.0% 68.8 40. 東7 - 総合外科(乳腺・内分泌グループ) 9人 44.4% 44.4% 11.1% 0.0% 0.0% 83.3 41. 東7 - 婦人科 26人 34.6% 53.8% 11.5% 0.0% 0.0% 80.8								
36. 東9 - 循環器内科 10人 10.0% 60.0% 20.0% 10.0% 0.0% 67.5 37. 東9 - 心臓血管外科 14人 7.1% 85.7% 7.1% 0.0% 0.0% 75.0 38. 東8 - 総合外科 30人 40.0% 60.0% 0.0% 0.0% 0.0% 85.0 39. 東8 - 消化器内科 8人 25.0% 37.5% 25.0% 12.5% 0.0% 68.8 40.東7 - 総合外科(乳腺・内分泌グループ) 9人 44.4% 44.4% 11.1% 0.0% 0.0% 83.3 41.東7 - 婦人科 26人 34.6% 53.8% 11.5% 0.0% 0.0% 80.8								
37. 東9 - 心臓血管外科 30人 40.0% 60.0% 0.0% 0.0% 0.0% 0.0% 85.0       38. 東8 - 総合外科 30人 40.0% 60.0% 0.0% 0.0% 0.0% 0.0% 0.0% 85.0       39. 東8 - 消化器内科 8人 25.0% 37.5% 25.0% 12.5% 0.0% 68.8       40.東7 - 総合外科(乳腺・内分泌グループ) 9人 44.4% 44.4% 11.1% 0.0% 0.0% 83.3       41.東7 - 婦人科 26人 34.6% 53.8% 11.5% 0.0% 0.0% 80.8			,,,,,,,,,,,,,,,,,,,,,,,,,,,,,,,,,,,,,,,					
38. 東8 - 総合外科 30人 40.0% 60.0% 0.0% 0.0% 0.0% 85.0 39. 東8 - 消化器内科 8人 25.0% 37.5% 25.0% 12.5% 0.0% 68.8 40. 東7 - 総合外科(乳腺・内分泌グループ) 9人 44.4% 44.4% 11.1% 0.0% 0.0% 83.3 41. 東7 - 婦人科 26人 34.6% 53.8% 11.5% 0.0% 0.0% 80.8								
39. 東8 - 消化器内科 8人 25.0% 37.5% 25.0% 12.5% 0.0% 68.8 40. 東7 - 総合外科(乳腺・内分泌グループ) 9人 44.4% 44.4% 11.1% 0.0% 0.0% 83.3 41. 東7 - 婦人科 26人 34.6% 53.8% 11.5% 0.0% 0.0% 80.8								
40. 東7 - 総合外科(乳腺・内分泌グループ) 9人 44.4% 44.4% 11.1% 0.0% 0.0% 83.3 41. 東7 - 婦人科 26人 34.6% 53.8% 11.5% 0.0% 0.0% 80.8			,,,,,,,,,,,,,,,,,,,,,,,,,,,,,,,,,,,,,,,					
41. 東7 - 婦人科 26人 34.6% 53.8% 11.5% 0.0% 0.0% 80.8								
12. AC /2-17	42. 東6 - 産科	23人	26.1%	39.1%	26.1%	4.3%	4.3%	69.6

安全面	への気	配り				
有効回答者数	非常に満足	満足	いえない	やや不満	不満	インデックス
617人	35.3%	55.3%	8.3%	1.0%	0.2%	81.2
11人	36.4%	63.6%	0.0%	0.0%	0.0%	84.1
21人	28.6%	61.9%	9.5%	0.0%	0.0%	79.8
14人	28.6%	57.1%	14.3%	0.0%	0.0%	78.6
14人	35.7%	42.9%	21.4%	0.0%	0.0%	78.6
15人	60.0%	20.0%	20.0%	0.0%	0.0%	85.0
18人	55.6%	22.2%	16.7%	5.6%	0.0%	81.9
5人	40.0%	60.0%	0.0%	0.0%	0.0%	85.0
39人	43.6%	51.3%	5.1%	0.0%	0.0%	84.6
5人	80.0%	20.0%	0.0%	0.0%	0.0%	95.0
1人	100.0%	0.0%	0.0%	0.0%	0.0%	100.0
34人	41.2%	52.9%	5.9%	0.0%	0.0%	83.8
29人	17.2%	79.3%	0.0%	3.4%	0.0%	77.6
37人	29.7%	59.5%	10.8%	0.0%	0.0%	79.7
38人	36.8%	60.5%	0.0%	2.6%	0.0%	82.9
14人	7.1%	64.3%	28.6%	0.0%	0.0%	69.6
5人	40.0%	40.0%	20.0%	0.0%	0.0%	80.0
1人	0.0%	100.0%	0.0%	0.0%	0.0%	75.0
27人	37.0%	48.1%	11.1%		0.0%	79.6
2人	0.0%	100.0%	0.0%	0.0%	0.0%	75.0
23人	34.8%	52.2%	13.0%	0.0%	0.0%	80.4
6人	0.0%	100.0%	0.0%	0.0%	0.0%	75.0
1人	0.0%	100.0%	0.0%	0.0%	0.0%	75.0
20人	25.0%	65.0%	10.0%	0.0%	0.0%	78.8
28人	35.7%	60.7%	3.6%	0.0%	0.0%	83.0
22人	36.4%	54.5%	0.0%	4.5%	4.5%	78.4
1人	100.0%	0.0%	0.0%	0.0%	0.0%	100.0
3人	33.3%	0.0%	66.7%	0.0%	0.0%	66.7
1人	0.0%	100.0%	0.0%	0.0%	0.0%	75.0
1人	100.0%	0.0%	0.0%	0.0%	0.0%	100.0
21人	38.1%	52.4%	9.5%	0.0%	0.0%	82.1
1人	0.0%	100.0%	0.0%	0.0%	0.0%	75.0
8人	25.0%	50.0%	25.0%	0.0%	0.0%	75.0
33人	51.5%	39.4%	9.1%	0.0%	0.0%	85.6
10人	30.0% 7.1%	50.0% 85.7%	20.0% 7.1%	0.0% 0.0%	0.0% 0.0%	77.5 75.0
29人	51.7%	48.3%	0.0%	0.0%	0.0%	87.9
8人	25.0%	75.0%	0.0%	0.0%	0.0%	81.3
9人	33.3%	55.6%	11.1%	0.0%	0.0%	80.6
25人			4.0%	0.0%		82.0
23人	26.1%	60.9%	8.7%	4.3%	0.0%	77.2
	20.170	00.070	J. 7 /0	1.070	0.070	, ,

プライバシーへの気配り									
有効回答者数	非常に満足	満足	いえない	やや不満	不満	インデックス			
618人	29.4%	51.8%	16.0%	1.6%	1.1%	76.7			
11人	27.3%	72.7%	0.0%	0.0%	0.0%	81.8			
20人	25.0%	45.0%	30.0%	0.0%	0.0%	73.8			
14人	7.1%			7.1%	0.0%	67.9			
14人	35.7%	21.4%	42.9%	0.0%	0.0%	73.2			
15人	53.3%	26.7%	20.0%	0.0%	0.0%	83.3			
18人	38.9%	27.8%	27.8%	5.6%	0.0%	75.0			
5人	40.0%	20.0%	40.0%	0.0%	0.0%	75.0			
39人	30.8%	56.4%	12.8%	0.0%	0.0%	79.5			
6人		33.3%			0.0%	91.7			
1人	100.0%	0.0%	0.0%	0.0%	0.0%	100.0			
35人	28.6%			0.0%	0.0%	78.6			
29人	13.8%	72.4%		6.9%	0.0%	73.3			
37人	27.0%	56.8%	16.2%	0.0%	0.0%	77.7			
38人	28.9%	57.9%	10.5%	2.6%	0.0%	78.3			
14人		64.3%				69.6			
5人	40.0%	40.0%	20.0%	0.0%	0.0%	80.0			
1人	0.0%	100.0%	0.0%	0.0%	0.0%	75.0			
26人	26.9%	46.2%		0.0%	0.0%	75.0 75.0			
20人	0.0%	50.0%	0.0%	50.0%	0.0%	50.0			
22人	27.3%	54.5%	9.1%	0.0%	9.1%	72.7			
6人	0.0%	66.7% 100.0%	0.0%	0.0%	0.0%	66.7 75.0			
1人									
20人	20.0%	65.0%	15.0%	0.0%	0.0%	76.3			
29人		51.7%			0.0%	80.2			
21人	33.3%	47.6%	9.5%	0.0%	9.5%	73.8			
1人	0.0%	100.0%	0.0%	0.0%	0.0%	75.0			
3人		0.0%				50.0			
1人	0.0%	0.0%	100.0%	0.0%	0.0%	50.0			
1人	100.0%	0.0%	0.0%	0.0%	0.0%	100.0			
21人	28.6%				0.0%	77.4			
1人	0.0%	100.0%	0.0%	0.0%	0.0%	75.0			
8人	37.5%	50.0%	0.0%	12.5%	0.0%	78.1			
33人	42.4%	33.3%	18.2%	3.0%	3.0%	77.3			
10人	30.0%	50.0%	10.0%	10.0%	0.0%	75.0			
14人	7.1%	64.3%	28.6%	0.0%	0.0%	69.6			
30人		53.3%			0.0%	85.0			
8人	37.5%	50.0%	12.5%	0.0%	0.0%	81.3			
9人	33.3%	55.6%	11.1%	0.0%	0.0%	80.6			
26人	34.6%	50.0%		3.8%	3.8%	76.9			
23人	21.7%	56.5%	21.7%	0.0%	0.0%	75.0			

	職員間	の連携	の良さ				
分析軸	有効回答者数	非常に満足	満足	いえないどちらとも	やや不満	不満	インデックス
- 当院全体	616人	31.0%	51.3%	14.9%	2.1%	0.6%	77.5
1. 西17 - 緩和医療科	11人	18.2%	81.8%	0.0%	0.0%	0.0%	79.5
3. 西16 - 腫瘍内科	21人	19.0%	57.1%	23.8%	0.0%	0.0%	73.8
4. 西16 - 呼吸器外科	14人	21.4%	64.3%	7.1%	7.1%	0.0%	75.0
5. 西14 - 腎臓・高血圧内科	14人	35.7%	42.9%	21.4%	0.0%	0.0%	78.6
6. 西14 - リウマチ膠原病内科	15人	46.7%	33.3%	20.0%	0.0%	0.0%	81.7
7. 西14 - 糖尿病代謝・内分泌内科	18人	50.0%	22.2%	22.2%	5.6%	0.0%	79.2
8. 西13 - 精神科	5人	40.0%	40.0%	20.0%	0.0%	0.0%	80.0
9. 西12 - 眼科	39人	33.3%	46.2%	17.9%	2.6%	0.0%	77.6
10. 西11 - 脳神経外科	5人	80.0%	20.0%	0.0%	0.0%	0.0%	95.0
12. 西11 - 総合外科(下部消化管グループ)	1人	100.0%	0.0%	0.0%	0.0%	0.0%	100.0
13. 西10 - 耳鼻咽喉・頭頚部外科	35人	31.4%	60.0%	8.6%	0.0%	0.0%	80.7
14. 西9 - 循環器内科	28人	17.9%	60.7%	7.1%	10.7%	3.6%	69.6
15. 西8 - 消化器内科 16. 西7 - 総合外科	38人 37人	31.6% 40.5%	52.6% 48.6%	15.8%	0.0% 2.7%	0.0%	78.9
	13人	7.7%	48.6% 76.9%	8.1% 15.4%	0.0%	0.0% 0.0%	81.8 73.1
17. 西4 - 放射線治療科 18. 西4 - 放射線診断科	5人	40.0%	40.0%	20.0%	0.0%	0.0%	73.1 80.0
19. 西4 - 腎臓・高血圧内科	1人	0.0%	100.0%	0.0%	0.0%	0.0%	75.0
20. 東16 - 呼吸器内科	27人	37.0%	37.0%	25.9%	0.0%	0.0%	77.8
21. 東16 - 心療内科	2人	0.0%	100.0%	0.0%	0.0%	0.0%	75.0
22. 東14 - 血液内科	22人	31.8%	50.0%	13.6%	0.0%	4.5%	76.1
23. 東14 - 呼吸器内科	6人	16.7%	66.7%	0.0%	16.7%	0.0%	70.8
24. 東14 - リウマチ膠原病内科	1人	0.0%	100.0%	0.0%	0.0%	0.0%	75.0
25. 東13 - 皮膚科	20人	35.0%	55.0%	10.0%	0.0%	0.0%	81.3
26. 東13 - 泌尿器科	29人	31.0%	51.7%	13.8%	3.4%	0.0%	77.6
27. 東12 - 脳神経内科	22人	22.7%	40.9%	27.3%	4.5%	4.5%	68.2
28. 東12 - リハビリテーション科	1人	0.0%	100.0%	0.0%	0.0%	0.0%	75.0
29. 東12 - てんかん科	3人	33.3%	0.0%	33.3%	33.3%	0.0%	58.3
30. 東12 - 高次脳機能障害科	1人	0.0%	0.0%	100.0%	0.0%	0.0%	50.0
31. 東12 - 加齢・老年病科	1人	100.0%	0.0%	0.0%	0.0%	0.0%	100.0
32. 東11 - 整形外科	20人	35.0%		5.0%	0.0%	0.0%	82.5
33. 東11 - 形成外科	1人	0.0%	0.0%	0.0%	0.0%	100.0%	0.0
34. 東10 - 形成外科	8人	25.0%	50.0%	25.0%	0.0%	0.0%	75.0
35. 東10 - 歯科	33人	39.4%	42.4%	15.2%	3.0%	0.0%	79.5
36. 東9 - 循環器内科	10人	40.0%	30.0%	20.0%	10.0%	0.0%	75.0
37. 東9 - 心臓血管外科	14人	14.3%	57.1%	28.6%	0.0%	0.0%	71.4
38. 東8 - 総合外科 39. 東8 - 消化器内科	30人	36.7% 25.0%	56.7% 75.0%	6.7%	0.0% 0.0%	0.0%	82.5
39. 果8 - 川1L 森 内付 40. 東7 - 総合外科(乳腺・内分泌グループ)	8人 8人	25.0%	75.0% 62.5%	0.0% 12.5%	0.0%	0.0% 0.0%	81.3 78.1
41. 東7 - 婦人科	8人 26人	30.8%	42.3%	26.9%	0.0%	0.0%	76.0
41. 朱7 - 州八行 42. 東6 - 産科	23人	13.0%	73.9%	13.0%	0.0%	0.0%	75.0
72. 承り /生17	20/	10.0/0	10.070	1 0.0/0	0.0/0	0.0/0	7 0.0

退院に	向けた	情報提	供			
有効回答者数	非常に満足	満足	いえないどちらとも	やや不満	不満	インデックス
606人	28.7%	53.8%	14.4%	2.5%	0.7%	76.9
8人	25.0%	50.0%	25.0%	0.0%	0.0%	75.0
20人	25.0%	65.0%	10.0%	0.0%	0.0%	78.8
13人	15.4%	69.2%	7.7%	7.7%	0.0%	73.1
14人	35.7%	42.9%	21.4%	0.0%	0.0%	78.6
15人	53.3%	26.7%	20.0%	0.0%	0.0%	83.3
16人	56.3%	31.3%	12.5%	0.0%	0.0%	85.9
5人	60.0%	20.0%	20.0%	0.0%	0.0%	85.0
39人	33.3%	51.3%	12.8%	2.6%	0.0%	78.8
6人	66.7%	33.3%	0.0%	0.0%	0.0%	91.7
1人	100.0%	0.0%	0.0%	0.0%	0.0%	100.0
35人	28.6%	60.0%	11.4%	0.0%	0.0%	79.3
29人		65.5%				69.0
38人	31.6%	52.6%	15.8%	0.0%	0.0%	78.9
37人	37.8%	48.6%	8.1%	2.7%	2.7%	79.1
13人	0.0%	84.6%	15.4%	0.0%	0.0%	71.2
5人	40.0%	60.0%	0.0%	0.0%	0.0%	85.0
1人	0.0%	100.0%	0.0%	0.0%	0.0%	75.0
26人	30.8%	53.8%	15.4%	0.0%	0.0%	78.8
2人	50.0%	0.0%	50.0%	0.0%	0.0%	75.0
23人	17.4%	60.9%	13.0%	4.3%	4.3%	70.7
6人	0.0%	83.3%	16.7%	0.0%	0.0%	70.8
1人	0.0%	100.0%	0.0%	0.0%	0.0%	75.0
20人	25.0%	50.0%	25.0%	0.0%	0.0%	75.0
30人	30.0%	56.7%	10.0%	3.3%	0.0%	78.3
21人	33.3%	42.9%	14.3%	4.8%	4.8%	73.8
1人	0.0%	100.0%	0.0%	0.0%	0.0%	75.0
3人	33.3%	0.0%	33.3%	33.3%	0.0%	58.3
1人	0.0%	100.0%	0.0%	0.0%	0.0%	75.0
0人	_	_	-	_	_	-
20人	25.0%	60.0%	15.0%	0.0%	0.0%	77.5
1人	0.0%	100.0%	0.0%	0.0%	0.0%	75.0
7人	28.6%	57.1%	14.3%	0.0%	0.0%	78.6
31人	32.3%	35.5%	25.8%	6.5%	0.0%	73.4
10人	40.0%	40.0%	10.0%	10.0%	0.0%	77.5
14人	14.3%	64.3%	21.4%	0.0%	0.0%	73.2
30人	26.7%	70.0%	3.3%	0.0%	0.0%	80.8
8人	37.5%	62.5%	0.0%	0.0%	0.0%	84.4
8人	12.5%	50.0%	37.5%	0.0%	0.0%	68.8
25人	24.0%	48.0%	24.0%	4.0%	0.0%	73.0
23人	17.4%	60.9%	17.4%	4.3%	0.0%	72.8

サービ	ス体制	面全般	こついて	7		
有効回答者数	非常に満足	満足	いえない	戦ソウウ	不満	インデックス
616人	29.2%	58.4%	10.7%	0.8%	0.8%	78.6
12人	16.7%	66.7%	8.3%	0.0%	8.3%	70.8
21人	28.6%	52.4%	14.3%	4.8%	0.0%	76.2
14人	28.6%	57.1%	7.1%	0.0%	7.1%	75.0
14人	42.9%	50.0%	7.1%	0.0%	0.0%	83.9
15人	53.3%	26.7%	20.0%	0.0%	0.0%	83.3
18人		27.8%			0.0%	81.9
5人	60.0%	20.0%	20.0%	0.0%	0.0%	85.0
38人	28.9%	63.2%	7.9%	0.0%	0.0%	80.3
7人	85.7%	14.3%	0.0%	0.0%	0.0%	96.4
1人	100.0%	0.0%	0.0%	0.0%	0.0%	100.0
35人	25.7%	68.6%	5.7%	0.0%	0.0%	80.0
29人		75.9%			0.0%	75.0
37人	27.0% 37.8%	62.2%	10.8% 5.4%	0.0%	0.0%	79.1
37人		56.8%		0.0%	0.0% 0.0%	83.1 69.2
13人 5人		76.9%				
1人	40.0% 0.0%	60.0% 100.0%	0.0% 0.0%	0.0% 0.0%	0.0% 0.0%	85.0 75.0
25人	32.0%	56.0%	12.0%	0.0%	0.0%	80.0
25人	0.0%	100.0%	0.0%	0.0%	0.0%	75.0
23人	34.8%	52.2%	8.7%	0.0%	4.3%	73.0 78.3
6人				0.0%		75.0
1人	0.0%	100.0%	0.0%	0.0%	0.0%	75.0 75.0
19人	15.8%	63.2%	21.1%	0.0%	0.0%	73.7
29人		62.1%		0.0%	0.0%	79.3
22人	27.3%	50.0%	13.6%	4.5%	4.5%	72.7
1人	0.0%	100.0%	0.0%	0.0%	0.0%	75.0
3人	33.3%	0.0%	33.3%	33.3%	0.0%	58.3
1人	0.0%	100.0%	0.0%	0.0%	0.0%	75.0
1人	100.0%	0.0%	0.0%	0.0%	0.0%	100.0
21人	33.3%	61.9%	4.8%	0.0%	0.0%	82.1
1人	0.0%	100.0%	0.0%	0.0%	0.0%	75.0
8人	25.0%	62.5%	12.5%	0.0%	0.0%	78.1
32人	40.6%	46.9%	12.5%	0.0%	0.0%	82.0
10人	30.0%	50.0%	10.0%	10.0%	0.0%	75.0
14人	14.3%	71.4%	14.3%	0.0%	0.0%	75.0
29人	34.5%	62.1%	3.4%		0.0%	82.8
8人	12.5%	75.0%	12.5%	0.0%	0.0%	75.0
9人	22.2%	66.7%	11.1%	0.0%	0.0%	77.8
26人	19.2%				0.0%	76.0
23人	17.4%	65.2%	13.0%	0.0%	4.3%	72.8

合成満足度 (各全般設問の満足度の1/4とその合計)

	(各全)		の満足原	隻の1/4	とその食
分析軸	施設面	接遇面	診療面	サービス体制面	合成満足度
- 当院全体	19.3	21.2	21.0	19.7	81.2
1. 西17 - 緩和医療科	20.3	20.8	20.3	17.7	79.1
3. 西16 - 腫瘍内科	18.4	20.6	20.5	19.0	78.5
4. 西16 - 呼吸器外科	19.6	21.4	21.4	18.8	81.2
5. 西14 - 腎臓・高血圧内科	21.9	22.3	22.3	21.0	87.5
6. 西14 - リウマチ膠原病内科	20.0	22.1	22.5	20.8	85.4
7. 西14 - 糖尿病代謝・内分泌内科	20.8	22.2	22.1	20.5	85.6
8. 西13 - 精神科	17.5	21.3	22.5	21.3	82.6
9. 西12 - 眼科	19.2	21.2	20.8	20.1	81.3
10. 西11 - 脳神経外科	22.3	24.1	24.0	24.1	94.5
12. 西11 - 総合外科(下部消化管グループ)	25.0	25.0	25.0	25.0	100.0
13. 西10 - 耳鼻咽喉・頭頚部外科	19.5	21.1	22.0	20.0	82.6
14. 西9 - 循環器内科 15. 西8 - 消化器内科	18.8 18.8	20.5 20.6	19.9 21.0	18.8 19.8	78.0 80.2
16. 西7 - 総合外科	19.4	22.1	21.0	20.8	83.5
17. 西4 - 放射線治療科	17.9	18.3	19.6	17.3	73.1
18. 西4 - 放射線診断科	20.0	21.3	22.5	21.3	85.1
19. 西4 - 腎臓・高血圧内科	18.8	18.8	18.8	18.8	75.2
20. 東16 - 呼吸器内科	18.5	21.5	20.8	20.0	80.8
21. 東16 - 心療内科	21.9	25.0	15.6	18.8	81.3
22. 東14 - 血液内科	17.9	21.2	20.7	19.6	79.4
23. 東14 - 呼吸器内科	17.7			18.8	77.1
24. 東14 - リウマチ膠原病内科	18.8	18.8	18.8	18.8	75.2
25. 東13 - 皮膚科	19.1	20.0	21.3	18.4	78.8
26. 東13 - 泌尿器科	19.6	21.3	20.8	19.8	81.5
27. 東12 - 脳神経内科	17.6	20.8	20.8	18.2	77.4
28. 東12 - リハビリテーション科	25.0	25.0	25.0	18.8	93.8
29. 東12 - てんかん科	14.6	20.8	22.9	14.6	72.9
30. 東12 - 高次脳機能障害科	18.8	18.8	12.5	18.8	68.9
31. 東12 - 加齢・老年病科	25.0	25.0	25.0	25.0	100.0
32. 東11 - 整形外科	19.7	21.9	21.3	20.5	83.4
33. 東11 - 形成外科	18.8	18.8	18.8	18.8	75.2
34. 東10 - 形成外科	18.8	21.1	21.1	19.5	80.5
35. 東10 - 歯科	20.1	22.1	20.8	20.5	83.5
36. 東9 - 循環器内科	18.8	21.9	21.9	18.8	81.4
37. 東9 - 心臓血管外科	18.3 20.4	19.6 21.9	20.1 21.3	18.8	76.8 84.3
38. 東8 - 総合外科 39. 東8 - 消化器内科	20.4	21.9	21.3	20.7 18.8	84.3 81.3
39. 宋8 - 沢1L ( ) ( ) ( ) ( ) ( ) ( ) ( ) ( ) ( ) (	19.5	20.8	19.4	19.4	79.1
41. 東7 - 婦人科	20.0	20.6 19.7		19.4	79.1 78.4
41. 朱7 - 郊八行 42. 東6 - 産科	17.9	20.7	21.2	18.2	78.0
12. 不 ) 注11	17.0	20.1	۷۱.۷	10.2	, 5.0

# 総合的な満足度

· 効	インデックス
615人 59.5% 35.3% 3.7% 0.8% 0.7%	88.0
11人 36.4% 54.5% 0.0% 9.1% 0.0%	79.5
21人 61.9% 33.3% 4.8% 0.0% 0.0%	89.3
14人 64.3% 28.6% 0.0% 0.0% 7.1%	85.7
14人 50.0% 50.0% 0.0% 0.0% 0.0%	87.5
15人 46.7% 46.7% 6.7% 0.0% 0.0%	85.0
18人 72.2% 16.7% 11.1% 0.0% 0.0%	90.3
5人 60.0% 40.0% 0.0% 0.0% 0.0%	90.0
38人 57.9% 42.1% 0.0% 0.0% 0.0%	89.5
7人 71.4% 14.3% 0.0% 14.3% 0.0%	85.7
1人 100.0% 0.0% 0.0% 0.0% 0.0%	100.0
33人 75.8% 21.2% 3.0% 0.0% 0.0%	93.2
28人 71.4% 25.0% 3.6% 0.0% 0.0%	92.0
36人 72.2% 25.0% 2.8% 0.0% 0.0%	92.4
36人 63.9% 30.6% 5.6% 0.0% 0.0%	89.6
14人 57.1% 35.7% 7.1% 0.0% 0.0%	87.5
4人 75.0% 25.0% 0.0% 0.0% 0.0%	93.8
1人 100.0% 0.0% 0.0% 0.0% 0.0%	100.0
27人 66.7% 29.6% 3.7% 0.0% 0.0%	90.7
2人 0.0% 50.0% 0.0% 50.0% 0.0%	50.0
22人 54.5% 40.9% 0.0% 0.0% 4.5%	85.2
6人 33.3% 66.7% 0.0% 0.0% 0.0%	83.3
1人 100.0% 0.0% 0.0% 0.0% 0.0%	100.0
20人 60.0% 40.0% 0.0% 0.0% 0.0%	90.0
30人 53.3% 46.7% 0.0% 0.0% 0.0%	88.3
22人 50.0% 31.8% 9.1% 4.5% 4.5%	79.5
1人 0.0% 100.0% 0.0% 0.0% 0.0%	75.0
3人 33.3% 0.0% 66.7% 0.0% 0.0%	66.7
1人 0.0% 100.0% 0.0% 0.0% 0.0%	75.0
1人 100.0% 0.0% 0.0% 0.0% 0.0%	100.0
21人 61.9% 38.1% 0.0% 0.0% 0.0%	90.5
1人 0.0% 100.0% 0.0% 0.0% 0.0%	75.0
9人 33.3% 55.6% 0.0% 11.1% 0.0%	77.8
33人 60.6% 27.3% 12.1% 0.0% 0.0%	87.1
10人 70.0% 20.0% 10.0% 0.0% 0.0%	90.0
14人 42.9% 57.1% 0.0% 0.0% 0.0%	85.7
30人 60.0% 40.0% 0.0% 0.0% 0.0%	90.0
8人 75.0% 25.0% 0.0% 0.0% 0.0%	93.8
9人 66.7% 33.3% 0.0% 0.0% 0.0%	91.7
26人 53.8% 34.6% 11.5% 0.0% 0.0%	85.6
22人 40.9% 54.5% 0.0% 0.0% 4.5%	81.8

## 総合評価点

	有	5	5	6	7	8	9	平
	効	5	6 \$	6 \$	6 \$	6 \$	6	均
分析軸	回答	点	6	7	8	9	点	~
	者	以	5	5	8 5	9 5	以	点
	数	下	点	点	点	点	上	$\sim$
	<i>9</i> ,x		ж	ж	ж	ж		
	613人	1.3%	2.6%	8.8%	24.8%	41.6%	20.9%	87.4
1. 西17 - 緩和医療科	12人	0.0%	8.3%	0.0%	41.7%	25.0%	25.0%	86.4
3. 西16 - 腫瘍内科	21人	0.0%	4.8%	14.3%	23.8%	47.6%	9.5%	85.6
4. 西16 - 呼吸器外科	14人	7.1%	0.0%	7.1%	21.4%	50.0%	14.3%	86.6
5. 西14 - 腎臓・高血圧内科	14人	0.0%	0.0%	14.3%	28.6%	28.6%	28.6%	87.9
6. 西14 - リウマチ膠原病内科	15人	6.7%	6.7%	6.7%	6.7%	40.0%	33.3%	87.5
7. 西14 - 糖尿病代謝・内分泌内科	18人	0.0%	11.1%	11.1%	11.1%	27.8%	38.9%	87.7
8. 西13 - 精神科	5人	0.0%	0.0%	20.0%	20.0%	40.0%	20.0%	87.0
9. 西12 - 眼科	39人	0.0%	2.6%	5.1%	30.8%	46.2%	15.4%	87.8
10. 西11 - 脳神経外科	7人	0.0%	0.0%	0.0%	14.3%	28.6%	57.1%	95.6
12. 西11 - 総合外科(下部消化管グループ)	<u>/ 八</u> 1人	0.0%	0.0%	0.0%	0.0%	0.0%	100.0%	100.0
13. 西10 - 耳鼻咽喉・頭頚部外科	35人	2.9%	0.0%	2.9%	22.9%	54.3%	17.1%	88.3
14. 西9 - 循環器内科	30人	3.3%	3.3%	13.3%	20.0%	26.7%	33.3%	87.0
15. 西8 - 消化器内科	38人	0.0%	0.0%	7.9%	23.7%	39.5%	28.9%	89.7
16. 西7 - 総合外科	38人	0.0%	2.6%	2.6%	21.1%	47.4%	26.3%	89.8
17. 西4 - 放射線治療科	14人	0.0%	7.1%	7.1%	28.6%	42.9%	14.3%	86.5
18. 西4 - 放射線診断科	5人	0.0%	0.0%	20.0%	0.0%	40.0%	40.0%	91.8
19. 西4 - 腎臓・高血圧内科	1人	0.0%	0.0%	0.0%	0.0%	100.0%	0.0%	95.0
20. 東16 - 呼吸器内科	24人	0.0%	0.0%	16.7%	8.3%	41.7%	33.3%	90.3
21. 東16 - 心療内科	2 2人	0.0%	50.0%	0.0%	50.0%	0.0%	0.0%	70.0
22. 東14 - 血液内科	23人	4.3%	0.0%	4.3%	30.4%	43.5%	17.4%	87.0
23. 東14 - 呼吸器内科	6人	0.0%	0.0%	33.3%	16.7%	33.3%	16.7%	83.8
24. 東14 - リウマチ膠原病内科	1人	0.0%	0.0%	0.0%	100.0%	0.0%	0.0%	85.0
25. 東13 - 皮膚科	18人	0.0%	5.6%	0.0%	22.2%	50.0%	22.2%	89.9
26. 東13 - 泌尿器科	30人	0.0%	0.0%	6.7%	36.7%	53.3%	3.3%	86.6
27. 東12 - 脳神経内科	22人	4.5%	4.5%	13.6%	18.2%	36.4%	22.7%	82.8
28. 東12 - リハビリテーション科	1人	0.0%	0.0%	0.0%	0.0%	0.0%	100.0%	96.0
29. 東12 - てんかん科	3人	0.0%	33.3%	0.0%	33.3%	33.3%	0.0%	80.0
30. 東12 - 高次脳機能障害科	1人	0.0%	0.0%	100.0%	0.0%	0.0%	0.0%	70.0
31. 東12 - 加齢・老年病科	1人	0.0%	0.0%	0.0%	0.0%	100.0%	0.0%	95.0
32. 東11 - 整形外科	21人	4.8%	0.0%	9.5%	19.0%	38.1%	28.6%	88.6
33. 東11 - 形成外科	1人	0.0%	0.0%	0.0%	100.0%	0.0%	0.0%	80.0
34. 東10 - 形成外科	8人	0.0%	0.0%	12.5%	37.5%	37.5%	12.5%	85.4
35. 東10 - 歯科	33人	0.0%	9.1%	12.1%	18.2%	42.4%	18.2%	85.7
36. 東9 - 循環器内科	10人	0.0%	0.0%	20.0%	10.0%	40.0%	30.0%	88.5
37. 東9 - 心臓血管外科	14人	0.0%	0.0%	7.1%	35.7%	35.7%	21.4%	87.9
38. 東8 - 総合外科	22人	0.0%	0.0%	9.1%	40.9%	36.4%	13.6%	86.5
39. 東8 - 消化器内科	8人	0.0%	0.0%	0.0%	62.5%	37.5%	0.0%	87.3
40. 東7 - 総合外科(乳腺・内分泌グループ)	9人	0.0%	0.0%	11.1%	11.1%	55.6%	22.2%	90.3
41. 東7 - 婦人科	25人	0.0%	0.0%	12.0%	28.0%	52.0%	8.0%	86.6
42. 東6 - 産科	23人	4.3%	0.0%	8.7%	39.1%	39.1%	8.7%	82.0

# 推薦意向

			1		
			あ	全	
有	是	ま	ま		
効	非	あ	IJ	ì	
	l	ا	し	L   t=	
答	た	た	た	\ \( \)	
者	い	い	<	な	
数	0.	0 -	な	l)	
			い	,	
601人	61.4%	36.1%	2.0%	0.5%	
12人	50.0%	50.0%	0.0%	0.0%	
19人	63.2%	36.8%	0.0%	0.0%	
13人	69.2%	23.1%	0.0%	7.7%	
14人	57.1%	42.9%	0.0%	0.0%	
15人	60.0%	40.0%	0.0%	0.0%	
18人	66.7%	33.3%	0.0%	0.0%	
4人	50.0%	50.0%	0.0%	0.0%	
39人	64.1%	30.8%	5.1%	0.0%	
7人	85.7%	0.0%	0.0%	14.3%	
1人	100.0%	0.0%	0.0%	0.0%	
33人	69.7%	30.3%	0.0%	0.0%	
29人	48.3%	51.7%	0.0%	0.0%	
35人	68.6%	28.6%	2.9%	0.0%	
38人	78.9%	21.1%	0.0%	0.0%	
14人	57.1%	42.9%	0.0%	0.0%	
4人	75.0%	25.0%	0.0%	0.0%	
1人	0.0%	100.0%	0.0%	0.0%	
26人	65.4%	34.6%	0.0%	0.0%	
2人	50.0%	0.0%	50.0%	0.0%	
23人	60.9%	34.8%	4.3%	0.0%	
6人	33.3%	66.7%	0.0%	0.0%	
1人	0.0%	100.0%	0.0%	0.0%	
18人	61.1%	38.9%	0.0%	0.0%	
26人	57.7%	42.3%	0.0%	0.0%	
22人	54.5%	31.8%	13.6%	0.0%	
1人	100.0%	0.0%	0.0%	0.0%	
3人	33.3%	33.3%	33.3%	0.0%	
0人	-	-	-	-	
1人	100.0%	0.0%	0.0%	0.0%	
20人	55.0%	35.0%	10.0%	0.0%	
1人	0.0%	100.0%	0.0%	0.0%	
9人	22.2%	77.8%	0.0%	0.0%	
33人	60.6%	39.4%	0.0%	0.0%	
9人	77.8%	22.2%	0.0%	0.0%	
14人	42.9%	57.1%	0.0%	0.0%	
26人	84.6%	15.4%	0.0%	0.0%	
8人	75.0%	25.0%	0.0%	0.0%	
9人	66.7%	33.3%	0.0%	0.0%	
24人	54.2%	41.7%		0.0%	
23人	39.1%	56.5%	0.0%	4.3%	
/\	00.170	0 0.070	2.070		

# \_\_入院患者満足度調査 結果報告書\_\_

企画·集計·分析



株式会社 アイシーエスラボ

http://www.icslabo.com

**〒**541-0046

大阪市中央区平野町1-8-13

TEL: 06-6185-1333 FAX: 06-6185-1332 Mail: info@icslabo.com