外来患者満足度調査 結果報告書

令和2年6月

東北大学病院

次 目

I. 調査の概要	(頁)
1. 調査目的	1 1 2
Ⅱ. 調査対象者の属性	
1. 性別	3 3 4
Ⅲ.調査結果の分析	
1. 診察待ち時間	10 11 12 13 14 15
Ⅳ. クロス集計表	集計表1~16
(別冊) 概要版	

(別冊) 診療科別レポート(自由意見を含む)

I. 調査の概要

1. 調查目的

今後のより良い病院経営戦略を検討・立案する際の基礎資料を得るため、外来患者の実態や当病院への評価・満足度を把握し、その問題点の改善や満足度の向上に役立てる。

また部門別の調査結果(自由意見を含む)を該当部門にフィードバックすることにより、現場の自発的な改善活動やモチベーションの向上に役立てるために 実施。

2. 調査設計

・調査対象 : 当病院の外来患者

•調査内容 : 対象者の属性、診察待ち時間、当院の選択理由、個別満足度、総合的な満足度、総合評価点、紹介・推薦意向、自由意見

(質問内容の詳細は次ページ「使用調査票」参照)

・ 調査方法 : 受付時にクラークよりアンケート用紙を手渡し配布し、院内設置の回収箱にて回収

調査時期 : 令和2年2月10日~3月6日にアンケート票を配布

サンプル数 : 配布数…………… 1,490 件

有効回答数············· 1,241 件 有効回答率··········· 83.3%

3. 集計分析

・報告書には、当院の相対的な特徴を明らかにするため、同内容のアンケート実施病院の平均値との比較データを記載している。

調査実施病院数: 49 病院 (平均病床数:465床)

・また当院の前回実施の外来患者調査結果との比較データも記載している。

・当院の前回調査: 平成31年1月15日~2月11日実施(有効回答数:1319人)

• 各設問の無回答及び満足度設問の「わからない・該当しない」は、構成比の母数から除外している。

・個別満足度設問には、以下の5段階選択肢に対応する係数を乗じてインデックス(平均評価点)を算出している。

「非常に満足」 ………… 100 「満足」 ……… 75 「どちらともいえない」…… 50 「やや不満」 ……… 25 「不満」 0

(わからない・該当しない・無回答はインデックス算出対象から除外)

・企画集計分析機関: (株) アイシーエスラボ

4. 使用調査票

アンケート用紙はB4サイズの見開きタイプ

	アンケート ご協力のお願い
実施す	、当院では、受診される方々からご意見をお伺いするため、アンケート調査を ることになりました。 いただきましたアンケートにつきましては、今後のより良い病院運営の参考に
させて	ではございますが、何卒ご回答のほど、よろしくお願い申し上げます。
	東北大学病院 病院長 八重樫 伸生
ご記え	入にあたって
ご本 ・お帰 くだ	は、本日受診された方ご本人にお願いします。 たの記入が困難な場合には、ご家族や付き添いの方がご記入ください。 りまでにご記入いただき、院内に設置していますアンケート回収箱にお入れ さい。
●本日	引受診された方ご本人の性別、年齢をお聞かせください。
	性別: 男 女 年齢: 歳
●本日	の予約時刻から診察までの待ち時間は何分でしたか。
	診察待ち時間(予約時刻から診察まで): 分
当院	の選択理由を、あてはまる番号に〇印でお聞かせください(いくつでも)。
1	
2	
_	
3	
4	5 評判が良いから 11 その他
	6 待ち時間が少ないから

施設面	非常に 満足	満足	どちらとも いえない	やや 不満	不満	わからな 該当しな
受付や会計周りの設備や雰囲気	5	4	3	2	1	0
各科の待合室の設備や雰囲気	5	4	3	2	1	0
診察室や検査室の設備や雰囲気	5	4	3	2	1	0
案内表示のわかりやすさ	5	4	3	2	1	0
トイレや洗面所	5	4	3	2	1	0
食事·喫茶·買物施設	5	4	3	2	1	0
駐車場の使いやすさ	5	4	3	2	1	0
施設面全般について	5	4	3	2	1	0
接遇面	非常に 満足	満足	どちらとも いえない	やや 不満	不満	わからな 該当しな
総合案内や受付の応対	5	4	3	2	1	0
会計の応対	5	4	3	2	1	О
各科診療受付の応対	5	4	3	2	1	0
看護師の言葉遣いや態度	5	4	3	2	1	0
医師の言葉遣いや態度	5	4	3	2	1	0
検査・放射線技師の言葉遣いや態度	5	4	3	2	1	0
接遇面全般について	5	4	3	2	1	0
▼以下については、接触のあった方のみま	3答えください	/1				
薬剤師の言葉遣いや態度	5	4	3	2	1	0
リハビリスタッフの言葉遣いや態度	5	4	3	2	1	0
栄養士の言葉遣いや態度	5	4	3	2	1	0
診療面	非常に 満足	満足	どちらとも いえない	やや 不満	不満	わからな 該当しな
看護師への質問や相談のしやすさ	5	4	3	2	1	0
看護師の患者の話を聞く姿勢	5	4	3	2	1	0
看護師の説明や処置	5	4	3	2	1	0
医師への質問や相談のしやすさ	5	4	3	2	1	0
医師の患者の話を聞く姿勢	5	4	3	2	1	0
医師からの病状や検査結果の説明	5	4	3	2	1	0
医師の診断や処置への信頼感	5	4	3	2	1	0
診療面全般について	5	4	3	2	1	0

サービス体制面		非常に 満足	満足	どちらとも いえない	やや 不満	不満	わからない 該当しない
診察までの待ち	時間	5	4	3	2	1	0
会計の待ち	時間	5	4	3	2	1	0
待ち時間への気	配り	5	4	3	2	1	0
安全面への気	配り	5	4	3	2	1	0
プライバシーへの気	配り	5	4	3	2	1	0
整理整頓や清掃	状況	5	4	3	2	1	0
受診手順(来院〜会計)のわかりな	りすさ	5	4	3	2	1	0
職員間の連携の	良さ	5	4	3	2	1	0
掲示やパンフレットなどの情報	提供	5	4	3	2	1	0
サービス体制面全般につ	いて	5	4	3	2	1	0
点 点 点				でご記入< きすか。			
					1 全	くしたく	くない
1 是非したい 2 まあ	したい	3 あま	りした	こくない	7 -		
1 是非したい 2 まあ ●ご意見やご要望などありま				-			
				-			
				-			
				-			

ご協力ありがとうございました。

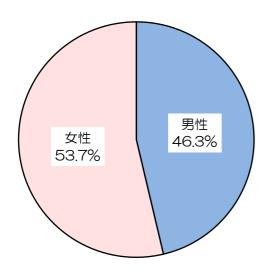
Ⅱ.調査対象者の属性

1. 性別

対象者の性別は、「男性」が46.3%、「女性」が53.7%で 女性がやや多い。

男女比は、調査病院平均とほぼ同割合。 前回調査に比べ、女性の割合がやや低下(-5.6%)。

有効回答者数:1241人



(調査病院平均) (前回調査)

男性: 46.9% 男性: 40.7% 女性: 53.1% 女性: 59.3%

2. 年齡

対象者の平均年齢は55.3歳。調査病院平均に比べ5.3歳低い。 前回調査からは、2.6歳の増加。

「70歳代」の人の割合が23.3%で最も高く、次いで「60歳代」が18.8%。 「20歳代」「30歳代」「40歳代」の人の各割合が、調査病院平均に比べ高い。 前回調査に比べ「70歳代」がやや増加(+3.8%)、「20歳代」がやや低下(-3.8%)。

> 当院全体 平均年齢: 55.3歳 有効同答者数:1226人

-5.3歳 調査病院平均との差:

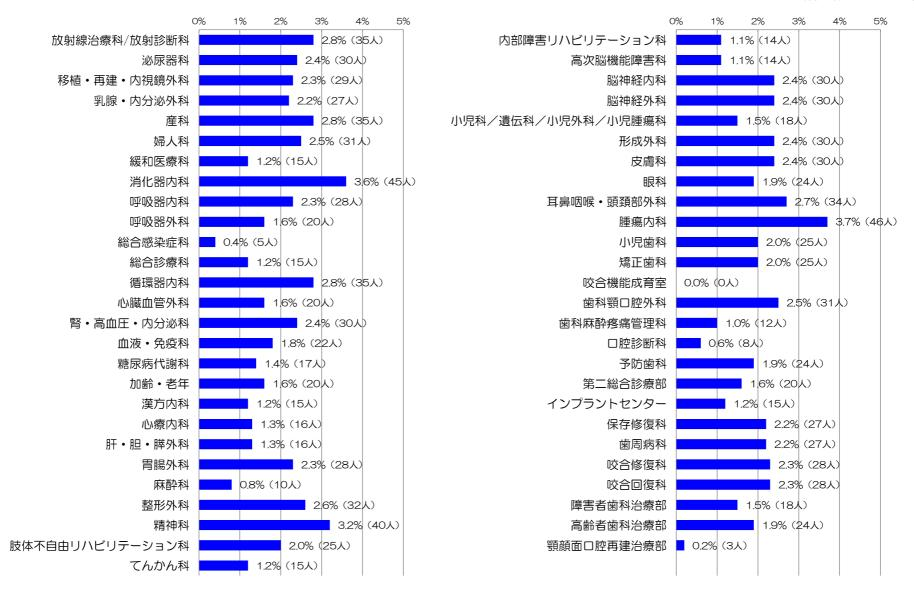
+2.6歳 前回調査との差:



3. 診療科目

本日受診された診療科は、次のとおりであった。

(有効数:1241人)

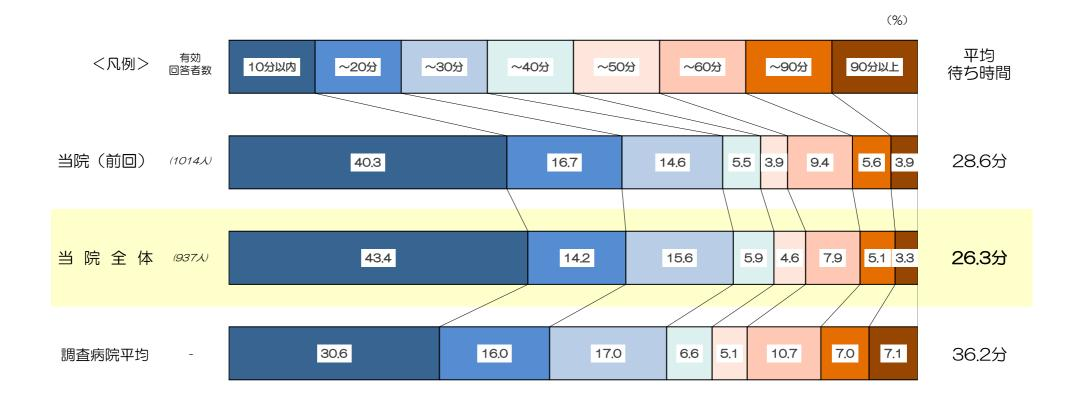


Ⅲ、調査結果の分析

1. 診察待ち時間

本日の診察までの待ち時間(予約の方は予約時刻からの時間)をお聞きしたところ、当院全体での平均は26.3分であった。 平均待ち時間は、調査病院平均に比べ9.9分短い。前回調査からは2.3分の短縮。

「10分以内」の割合は43.4%で、前回調査(40.3%)よりやや増加し、調査病院平均(30.6%)に比べ12.8%高い。また '31分以上'の割合(26.8%)は、調査病院平均(36.5%)に比べ約10%低い。

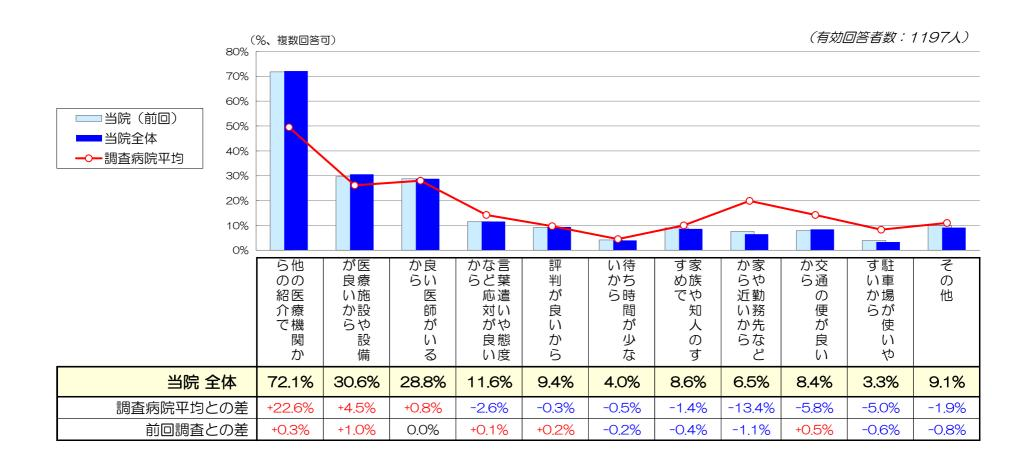


2. 当院の選択理由

当院の選択理由をお聞きしたところ、

「他の医療機関からの紹介で」と答えた人の割合が72.1%で特に高く、調査病院平均との比較でも大幅に高い(+22.6%)。 次いで高い「医療施設や設備が良いから」(30.6%)も調査病院平均よりやや高く(+4.5%)、「良い医師がいるから」(28.8%)はほぼ調査病院平均同様(+0.8%)。

逆に調査病院平均に比べ、「家や勤務先などから近いから」(-13.4%)が低く、「交通の便が良いから」(-5.8%)と「駐車場が使いやすいから」(-5.0%)もやや低い。 前回調査からは、各項目ともほとんど変化は見られなかった。



3. 施設面の満足度

『施設面全般について』は「非常に満足」の割合が13.3%、「満足」が59.8%で、全体の73.1%が '満足'と感じている。 '不満'(「やや不満」+「不満」)と感じている人の割合は3.9%。 インデックスは、調査病院平均と同スコアの70.5で、前回調査からは僅かに低下(-0.8)。

各項目では『駐車場の使いやすさ』(57.3)の満足度が最も低く、 '不満' と感じている人の割合が20.5%を占める。調査病院平均との比較でも 2.8ポイント満足度が低く、前回調査からは1.4ポイントの低下。

次いで『食事·喫茶·買物施設』(68.0)と『案内表示のわかりやすさ』(68.8)の満足度が低く、 '不満' と感じている人が各8.2%、7.2%見られる。 『食事·喫茶·買物施設』は、調査病院平均に比べ4.3ポイント満足度が高い。

『案内表示のわかりやすさ』は、前回調査より満足度がやや増加しているが(+1.3)、調査病院平均との比較では依然やや低い(-1.7)。

		単位:%	*インデックスは、非常に満足(100点)、満足(75	や不満(25点)、不満(O点)の合計点					
(凡例)	有効 回答者数	非常に満足	満 足 どちらとも いえない	かや不満 不 満	インデックス (満足度)	調査病院 平均との差	前回調査 との差		
受付や会計周りの設備や雰囲気	1175人	19.0	59.4	0,5 18,6 2,6	73.4	-0.2	-0.3		
各科の待合室の設備や雰囲気	1168人	16.6	58.9	21.4 Q.3	72.2	+0.9	-0.2		
診察室や検査室の設備や雰囲気	1160人	21.8	59.5	16.7 1.6	75.2	+1.1	+0.7		
案内表示のわかりやすさ	1168人	16.4	51.0	25.5 5.7	68.8	-1.7	+1.3		
トイレや洗面所	1176人	18.7	55.9	20.5 3.9	71.8	+0.2	-0.4		
食事·喫茶·買物施設	1063人	15.7	50.1	26.0 6.9	68.0	+4.3	+0.5		
駐車場の使いやすさ	960人	10.1	35.2 34.2	15.0 5.5	57.3	-2.8	-1.4		
施設面全般について	1132人	13,3	59.8	22.9 3.4	70.5	0.0	-0.8		

4. 接遇面の満足度

『接遇面全般について』は「非常に満足」の割合が22.7%、「満足」が59.9%で、全体の82.6%が '満足'と感じている。 '不満'(「やや不満」+「不満」)と感じている人の割合は、1.8%と少ない。 インデックスは75.7で、調査病院平均に比べ僅かに低い(-0.4)。前回調査からは微減(-0.2)。

各項目では『会計の応対』(73.1)の満足度が最も低く、調査病院平均や前回調査との比較でもやや低い(各-1.4、-1.1)。 '不満' と感じている人の割合が 4.6%見られる。

次いで満足度の低い『栄養士の言葉遣いや態度』(74.4)も、調査病院平均や前回調査に比べ満足度がやや低い(各-1.7、-2.1)。 その他の項目の満足度は、調査病院平均や前回調査とあまり大きな差は見られない。

		単位:% *イン	ノデックス	(は、非常に満足(100点)、満足(75点)、どち	満(25点)、不満(C	(点)の合計点		
(凡例)	有効 回答者数	非常に満足	満 5	どちらとも いえない やや不満	不満	インデックス (満足度)	調査病院 平均との差	前回調査
総合案内や受付の応対	1170人	23.8		59.4	14.1 2.5	76.0	-0.6	-1.0
会計の応対	1160人	19.4		59.2	16.7 3.5	73.1	-1.4	-1.1
各科診療受付の応対	1166人	25.3		58.7	13.0 2.1	76.3	-0.6	+0.4
看護師の言葉遣いや態度	1161人	29.5		57.4	11.8 1.2	78.7	-0.5	-0.5
医師の言葉遣いや態度	1183人	34.4		51.6	11.7	79.4	-0.8	-0.6
検査・放射線技師の言葉遣いや態度	1084人	27.0		56.9	14.7 1.8	77.4	-0.3	-0.4
薬剤師の言葉遣いや態度	401人	24.9		55.1	18.7 1.0	75.9	-0.8	-0.5
リハビリスタッフの言葉遣いや態度	281人	28.5		54.1	16.7 O.7	77.6	+0.1	+0.8
栄養士の言葉遣いや態度	266人	22.6		54.1	21.8 1.5	74.4	-1.7	-2.1
接遇面全般について	1152人	22.7		59.9	15.6	75.7	-0.4	-0.2

5. 診療面の満足度

『診療面全般について』は「非常に満足」の割合が26.4%、「満足」が57.2%で、全体の83.6%が '満足'と感じている。 '不満'(「やや不満」+「不満」)と感じている人の割合は、1.5%と少ない。 インデックスは77.0で、調査病院平均に比べ僅かに低い(-0.5)。前回調査からは微減(-0.2)。

看護師の各項目の満足度は76前後で、「非常に満足」と感じている人の割合が24%前後を占める。 医師の各項目の満足度は78前後で、「非常に満足」と感じている人の割合が30%あまりを占める。 看護師と医師の各項目とも、調査病院平均に比べ僅かに満足度が低い。 前回調査からは、各項目ともほとんど変化が見られない。

		単位:% *1	*インデックスは、非常に満足(100点)、満足(75点)、どちらともいえない(50点)、やや不満							満(25点)、不満(0		
(凡例)	有効 回答者数	非常に満足	満	足	どちらと ³ いえない	5	やや不満		不満	インデックス (満足度)	調査病院 平均との差	前回調査 との差
看護師への質問や相談のしやすさ	1056人	23.3			56.3				0,3 18,3	75.1	-1.1	+0.2
看護師の患者の話を聞く姿勢	1057人	24.6			57.	7			0.3 16.1 1.3	76.3	-0.8	-0.1
看護師の説明や処置	1050人	23.9			57.9)			16.1 1.8	75.8	-1.2	-0.6
医師への質問や相談のしやすさ	1172人	30.2			5	1.1			15.5 2.8	77.0	-1.1	-0.3
医師の患者の話を聞く姿勢	1170人	33.2				50.1			13.9 2.5	78.4	-0.3	+0.7
医師からの病状や検査結果の説明	1157人	31.4				51.4			14.3 2.4	77.7	-0.7	+0.6
医師の診断や処置への信頼感	1156人	32.1				51.6			14.0 1.4	78.2	-0.5	+0.3
診療面全般について	1154人	26.4			5	7.2			14.8 1.0	77.0	-0.5	-0.2

6. サービス体制面の満足度

『サービス体制面全般について』は「非常に満足」の割合が12.3%、「満足」が53.9%で、全体の66.2%が '満足'と感じている。 '不満'(「やや不満」+「不満」)と感じている人の割合は2.8%。 インデックスは68.7で、調査病院平均に比べ僅かに低い(-0.4)。前回調査からも微減(-0.4)。

各項目では『診察までの待ち時間』(55.5)の満足度が最も低く、 '不満'と感じている人が21.9%を占める。

但し、前回調査より満足度が1.9ポイント増加し、調査病院平均を1.9ポイント上回る。

次いで満足度の低い『待ち時間への気配り』(57.0)と『会計の待ち時間』(58.6)はほぼ調査病院並みの満足度で(各-0.5、-0.7)、

'不満'と感じている人の割合が各14.3%、17.2%見られる。

		単位:%	*インデックスは、非常に	満(25点)、不満(O	点)の合計点				
(凡例)	有効 回答者数	非常に満足	満足	どちらとも いえない	やや不満	不満	インデックス (満足度)	調査病院 平均との差	前回調査
診察までの待ち時間	1144人	9.4	31.9	36.7		15.1 6.8	55.5	+1.9	+1.9
会計の待ち時間	1154人	9.2	37.3	3	36.4	13.2 4.0	58.6	-0.7	+0.3
待ち時間への気配り	1114人	8.5	30.3	46.9	9	9.3 5.0	57.0	-0.5	+1.5
安全面への気配り	1113人	13.4	49.8		33.4	0.9 2.5	68.1	+0.1	-1.0
プライバシーへの気配り	1118人	14.7	49.6		30,8	3.9	68.3	+0.1	-0.6
整理整頓や清掃状況	1137人	18.6		59.5		19.3 2.0	73.4	-0.5	-0.4
受診手順(来院〜会計)のわかりやすさ	1140人	15.4	50.8	3	25.9	6.5	68.0	-1.7	+0.2
職員間の連携の良さ	1070人	14.9	45.2		33.4	4.7	66.6	-2.1	-0.5
掲示やパンフレットなどの情報提供	1044人	12.1	46.6		37.7	0,8 2.8	66.6	+0.2	-0.4
サービス体制面全般について	1093人	12.3	53.9		31,0	0 2.2	68.7	-0.4	-O.4

7. 合成満足度 (各全般設問から合成した満足度、算出方法はページ下段参照)

当院の合成満足度は72.9点で、調査病院平均に比べ0.6ポイント低い。 前回調査(73.4)からは、0.5ポイントの低下。

合成満足度を構成する各要素とも、調査病院平均に比べ僅かに低い。 (「施設面(-O.1)」、「接遇面(-O.2)」、「診療面(-O.2)」、「サービス体制面(-O.1)」)

前回調査からも、各要素とも僅かに低下。

(「施設面(-O.2)」,「接遇面(-O.1)」,「診療面(-O.1)」,「サービス体制面(-O.1)」)



<合成満足度の算出方法>

「施設面全般について」、「接遇面全般について」、「診療面全般について」、「サービス体制面全般について」のインデックス値(満足度)をそれぞれ1/4した合計値。

8. 総合的な満足度(日本病院会Q I 設問)

『当院について総合的にはどう思われますか』とお聞きしたところ、「満足」が37.6%、「やや満足」が48.0%で、肯定的な評価の割合が85.6%を占める。 否定的な評価(「不満」+「やや不満」)の割合は2.7%。 各割合は調査病院平均とほぼ同様で、前回調査からは「非常に満足」の割合がやや低下(-2.3%)。

日本病院会のQ I プロジェクト参加の248病院平均値との比較では、「満足」の割合は5.3%低いが、「やや満足」までを含めた割合では逆に4.1%高い。

単位:% 単位:%、()内は調査病院平均との差 どちらとも (风例) 満足 不 満 やや満足 やや不満 いえない 当院(前回) 35.3 51.5 10.6 当院全体 48.0(-0.1) 11.7 37.6(-0.3) 0.5 調查病院平均 37.9 48.1 11.6

2018年度 日本病院会Q I プロジ:	ェクト参加24	8病院平均の制	見者満足度(外来)との比較
	満足	やや満足	小計 (満足+やや満足)
当院全体	37.6%	48.0%	85.6%
QI7° Dý I7ト参加248病院平均	42.9%	38.6%	81.5%
差	-5.3%	+9.4%	+4.1%
※参加病院には「どちらともいえ	ーーー ない」を除いた4	 段階選択肢で質問	している病院があると考えられる。

(有効回答者数:1165人)

9. 総合評価点(100点満点式設問)

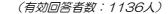
100点満点で当院の総合評価をお聞きしたところ、 その平均は81.8点で、調査病院平均に比べ僅かに高い(+0.7)。 前回調査からは微増(+0.4)。

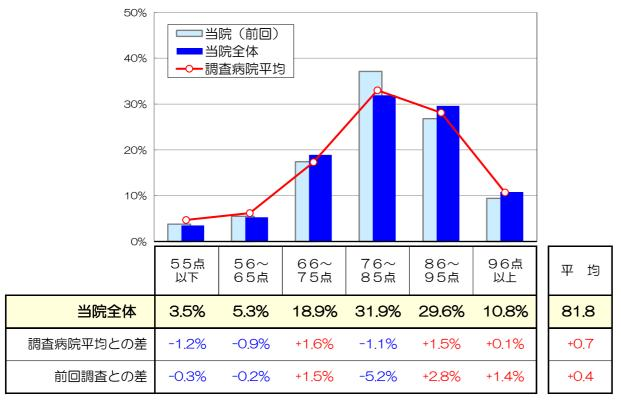
「 $76\sim85$ 点」と答えた人の割合が31.9%で最も高く、次いで「 $86\sim95$ 点」が29.6%、「 $66\sim75$ 点」が18.9%。

得点分布は、調査病院平均とあまり大きな差は見られない。

前回調査からは、「76~85点」の割合が低下(-5.2%)、「86~95点」の割合がやや増加(+2.8%)。

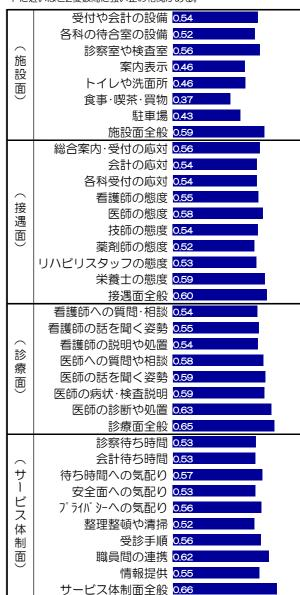
総合評価点の回答分布





総合評価点と個別満足度との相関係数

2変数間の相関を示す統計学的指標。 -1 から 1 の間の値をとり、 1 に近いほど2変数間に強い正の相関がある。



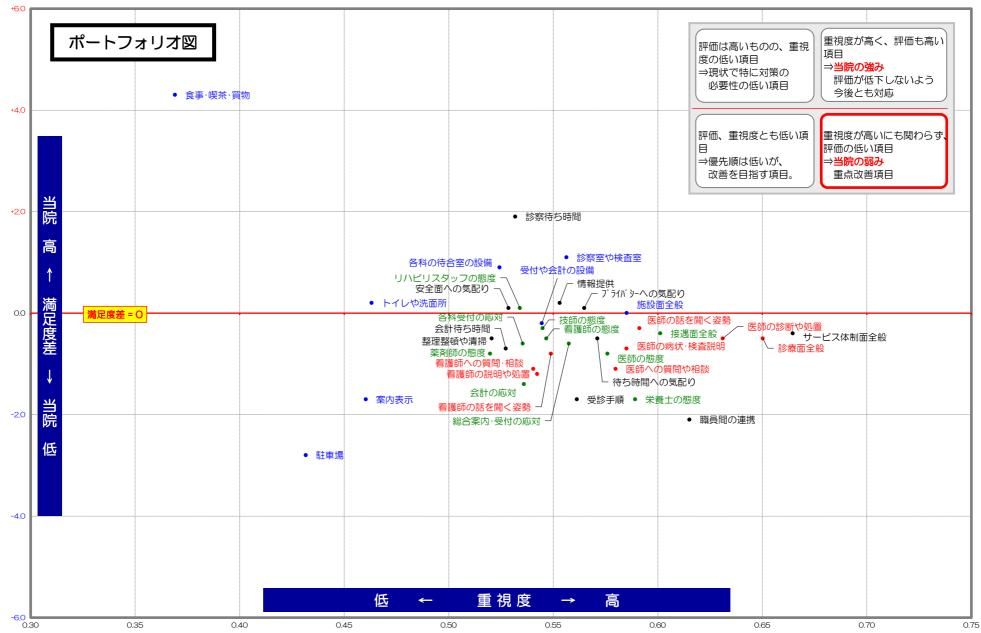
10. 満足度と重視度のポートフォリオ分析

*1 満足度:当院と調査病院平均との満足度差を使用

*2 重視度:総合評価点との相関係数(前頁参照)を使用

青:施設面関連 赤:診療面関連 緑:接遇面関連 黒: サービス体制面関連

個別評価項目の満足度(*1)と重視度(*2)を座標上にプロット。重視度が高く、かつ満足度が低い項目(図の右下領域)が、優先度の高い項目と考えられます。



11. 紹介•推薦意向

『知人等に、当院を紹介や推薦したいと思いますか』とお聞きしたところ、「是非したい」が40.2%、「まあしたい」が52.9%、「あまりしたくない」が6.0%、「全くしたくない」が1.0%であった。

「是非したい」の割合は、前回調査より僅かに低下しているが(-0.6%)、調査病院平均に比べ6.4%高い。

単位:%、()内は調査病院平均との差 <凡例> 全くしたくない 是非したい まあしたい あまりしたくない 0.7 当院(前回) 40.8 53.9 4.6 当院全体 6.0 40.2(+6.4) 52.9(-6.6) 0.7 5.9 調査病院平均 33.8 59.5

(有効回答者数:1139人)

(※は選択質問のため他項目に比べ有効回答数が少ない)

当院全体に比べ10ポイント以上高いセル 当院全体に比べ10ポイント以上低いセル 回答者数10人未満の科目

12. 診療科別の調査結果(1/2) 《満足度は、非常に満足(100点)、満足(75点)、どちらともいえない(50点)、やや不満(25点)、不満(0点)の合計点》 施設面の満足度 回答者 接遇面の満足度 診療面の満足度 サービス体制面の満足度 総合的な評価 医師の患者の話を聞く姿勢 薬剤師 栄養 案内 看護師の言葉遣い 付や会計 示やパ 科 察室 医師の言葉遣い 護師 師へ 師からの病状や 師 の 職員間 駐車場の使い 施 各 看 診 診 待 ラ 整理整頓や清掃状 接遇面全般につい Ľ 「是非したい」の割紹介・推薦意向 の 事 合 師 、満足度(各全般設 平 安全面への気配り ち時間 表 ± 護 療面 1設問の無回答を含有効回答者数 設面全般につい 科 察までの待ち時間 へのの ス体制 均診察待 放い射 ij の質 診断 待合 ゃ 案内や受付の の わ順 の 師 満合足的 示 1 会計の応対 診 の言葉遣い 0 総 平 均 年 男性比率 喫茶 か~ いス 患 ・レや の説明 全般につ の連携 0合点評 療 言 の の りやける 報フ や線 やタ ゃ 囲査 ゎ 受付 葉遣 待 ^ しな 態技 態度フ さや · 処置 面全 気り か 洗 の気配 の満 式価 ^ さや 齢 ち の の 買 度師 話 相 供ッ 設 面所 Ŕ Ø IJ ゃ Ø L 時 間 Ø 割足 平点)設備や雰 備や雰囲 時 間 設 物施 ゃ の の 相談 を 談 検 査 ^ さ会 トなどの 般 や態度 す 応 や態度 処 気 ゃ ゃ い 良 合度 均 言葉遣 応 態 言 の 備 聞 の 計 に t: t τ 対 態 7 置 τ 配 況 t す や雰 設 対 度 葉遣 の 結 信頼 つ 問 合 しゃ 度 Þ 果 L 姿 1. か 当院全体 46.3% 55.3歳 26.3分 73.4 72.2 75.2 68.8 71.8 68.0 57.3 70.5 75.1 76.3 75.8 77.0 78.4 77.7 78.2 77.0 68.6% 67.4歳 26.3分 放射線治療科/放射診断科 35人 79.3 80.7 81.6 76.4 79.3 72.0 64.6 75.0 79.3 77.1 85.3 85.6 86.8 87.5 83.3 80.6 77.5 81.6 83.8 85.6 84.1 85.0 85.7 85.7 86.4 83.6 62.5 62.9 64.8 72.7 72.7 79.4 75.8 75.0 72.6 78.9 79.8 41.2% 84.7 泌尿器科 30人 86.7% 68.6歳 29.1分 80.0 77.4 78.6 71.4 76.3 73.5 71.7 78.6 83.0 82.0 82.3 83.0 83.0 83.3 85.7 87.5 82.1 80.0 80.0 78.9 80.0 82.5 85.0 83.8 82.5 80.0 59.5 65.2 63.1 71.4 69.0 72.6 72.5 72.5 70.8 72.4 77 7 57 1% 89 7 75 0% 移植・再建・内視鏡外科 29人 86.2% 72.2歳 32.3分 69.8 64.7 70.7 62.5 66.4 60.6 53.3 67.3 70.5 68.5 71.4 73.1 75.0 73.1 69.6 71.2 65.0 69.4 75.0 74.0 74.0 72.3 70.7 72.3 75.9 76.9 39.3 51.8 43.8 64.3 63.4 67.6 60.3 58.3 59.8 62.5 69.0 39.3% 78.5 37.9% 乳腺•内分泌外科 18.5% 64.9歳 18.1分 71.2 69.2 72.1 64.4 70.4 68.8 56.8 69.2 75.0 70.2 68.0 73.1 71.2 74.0 75.0 71.9 69.4 70.2 72.5 73.9 72.5 74.0 76.0 75.0 78.1 76.0 54.2 50.0 50.0 68.2 69.6 71.9 60.9 61.3 62.5 60.9 69.0 16.7% 79.9 33.3% 27人 0.0% 32.7歳 37.3分 73.6 71.4 73.6 66.4 69.3 74.2 56.9 72.1 72.1 68.6 77.1 78.6 70.0 75.9 86.4 95.0 95.0 74.3 74.3 76.5 75.0 70.0 72.1 72.1 75.0 45.0 52.1 50.0 66.9 66.4 69.9 60.7 68.8 69.7 66.4 72.0 26.5% 77.6 22.9% 35人 75.0 79.5 80.4 79.2 82.5 80.0 82.8 81.9 婦人科 0.0% 43.9歳 36.0分 73.4 71.0 74.2 67.7 70.0 71.8 61.5 69.4 76.6 70.2 74.2 79.2 81.5 78.7 73.4 80.6 75.0 75.0 46.6 51.7 53.4 68.3 61.7 75.8 68.3 65.7 63.3 69.2 73.9 40.0% 79.6 43.3% 31人 緩和医療科 40.0% 64.3歳 22.2分 67.9 71.4 75.0 66.1 75.0 67.9 55.0 73.1 73.2 71.4 76.8 82.1 82.7 80.8 75.0 75.0 62.5 80.4 76.9 78.8 76.9 78.6 76.8 76.8 76.8 76.8 26.9 34.6 37.5 63.5 73.0 21.4% 80.2 28.6% 15人 52.1 71.2 61.5 57.7 71.2 61.5 76.8 75.6 79.8 73.8 78.5 71.9 68.4 75.6 消化器内科 62.2% 61.6歳 43.6分 80.2 75.6 81.7 79.8 84.3 80.5 80.9 78.8 76.9 79.3 78.1 80.5 79.3 79.8 81.5 81.9 79.9 79.3 57.6 61.3 60.1 72.7 73.8 75.6 73.2 73.2 71.1 73.2 76.8 52.3% 86.0 54.5% 45人 46.4% 68.4歳 34.0分 67.6 67.6 71.4 68.5 68.5 57.6 56.0 65.4 75.0 72.0 76.0 76.9 74.1 75.0 73.2 70.0 68.2 74.0 74.0 74.1 75.0 75.9 76.9 76.9 77.8 75.9 51.0 52.9 53.3 61.0 67.0 73.9 68.3 67.7 63.5 69.0 呼吸器内科 71.1 30.8% 80.7 44.4% 28人 69.1 65.8 69.4 56.6 64.5 52.9 41.1 59.2 呼吸器外科 55.0% 72.6歳 22.3分 73.6 66.7 67.1 75.0 80.3 73.7 75.0 75.0 75.0 67.1 75.0 76.7 76.7 79.2 77.8 80.6 82.4 73.6 43.4 48.6 44.4 61.8 70.6 69.4 63.2 68.1 59.4 66.2 66.5 21.1% 77.4 36.8% 20人 75.0 75.0 75.0 80.0 80.0 80.0 80.0 80.0 総合感染症科 5人 60.0% 53.0歳 5.0分 75.0 65.0 70.0 80.0 85.0 81.3 56.3 75.0 75.0 80.0 65.0 40.0 60.0 70.0 65.0 75.0 40.0% 82.8 総合診療科 15人 40.0% 44.6歳 23.1分 73.3 80.0 83.3 71.7 65.0 66.7 47.7 70.0 76.7 75.0 90.0 83.3 88.3 83.3 62.5 83.3 81.8 81.8 79.5 83.3 81.7 83.3 78.3 78.3 65.0 51.7 53.3 66.1 69.6 80.0 71.7 65.0 75.0 69.6 75.3 50.0% 82.5 40.0% 59.9歳 54.5分 75.0 73.6 74.3 63.2 69.1 65.0 57.8 69.3 76.5 70.5 77.1 78.7 77.9 77.2 78.1 75.0 73.1 76.4 78.2 78.9 79.7 74.3 74.3 72.1 77.2 75.7 44.1 54.4 53.8 64.0 64.4 68.4 64.4 63.7 60.9 63.6 71.2 40.6% 80.3 36.7% 循環器内科 35人 71.1 68.1 71.1 69.7 65.8 65.8 55.0 67.5 77.6 71.1 76.3 76.3 71.1 72.4 75.0 75.0 75.0 75.0 69.7 71.1 71.1 67.1 69.7 71.1 72.4 73.8 46.3 55.3 52.8 68.4 65.8 69.7 68.4 66.7 63.9 69.7 71.5 40.0% 80.9 30.0% 心臓血管外科 20人 50.0% 55.2歳 36.2分 腎·高血圧·内分泌科 30人 40.0% 52.6歳 25.8分 68.8 67.3 70.4 62.0 66.1 62.5 46.7 63.0 68.5 65.2 67.6 69.6 73.2 74.0 65.6 71.2 66.7 70.5 68.5 67.9 66.1 67.9 70.5 70.5 70.5 68.8 49.1 50.9 51.8 62.0 61.1 60.7 59.8 59.8 60.2 65.7 66.9 35.7% 79.3 44.4% 血液 免疫科 22人 31.8% 55.3歳 50.7分 69.1 70.6 71.4 68.8 78.1 73.1 50.0 67.6 80.0 71.7 73.4 73.4 73.3 75.0 85.7 79.2 85.0 73.1 71.4 69.6 75.0 70.0 70.0 70.0 70.0 71.7 41.7 55.4 45.0 63.3 63.3 76.9 73.2 70.0 65.4 66.1 69.6 26.7% 80.0 26.7% 72.1 69.1 72.1 73.5 76.5 73.5 71.9 73.5 70.6 72.1 73.5 75.0 73.5 75.0 75.0 73.5 55.9 55.9 55.9 72.1 73.5 73.5 73.5 67.6 73.5 73.5 糖尿病代謝科 41.2% 50.5歳 60.4分 69.1 70.6 70.6 75.0 75.0 66.2 75.0 75.0 - 72.1 73.2 0.0% 77.6 0.0% 17人 72.2 31.6% 82.1 30.0% 加齢·老年 30.0% 75.4歳 21.4分 76.4 72.2 72.2 62.5 64.7 61.8 48.5 61.8 76.3 75.0 81.9 86.3 88.8 76.5 70.0 62.5 62.5 77.6 81.3 82.4 86.8 83.8 87.5 88.2 89.5 84.2 44.4 48.6 50.0 58.8 68.1 75.0 70.8 67.2 67.2 64.7 20人 40.0% 50.1歳 18.1分 82.1 83.9 83.9 83.3 85.0 80.4 80.0 73.3 51.7 43.3 53.6 60.0 62.5 61.7 60.0 60.0 59.6 61.5 漢方内科 15人 78.3 76.7 78.3 58.3 58.3 53.6 45.0 63.3 76.7 71.7 83.3 83.3 83.3 78.3 68.8 66.7 75.0 76.7 68 7 40 0% 72 7 53 3% 78.3 73.4 71.9 76.6 78.1 80.4 75.0 75.0 81.3 75.0 心療内科 50.0% 46.6歳 25.7分 73.0 42.9% 81.3 肝·胆·膵外科 75.0% 66.3歳 25.5分 16人 胃腸外科 57.1% 57.6歳 29.3分 71.0 71.0 74.0 68.0 70.2 66.0 57.0 73.0 76.9 72.1 76.0 81.0 83.0 75.0 73.3 68.8 75.0 78.0 78.0 78.0 78.0 81.7 82.7 82.7 83.0 81.0 52.9 60.2 59.6 72.2 71.2 73.1 71.3 69.2 66.3 68.3 75.2 46.2% 82.7 28人 77.5 75.0 72.5 62.5 75.0 70.0 52.5 70.0 80.0 80.0 80.0 82.5 82.5 82.5 83.3 83.3 83.3 82.5 80.0 80.0 80.0 80.0 80.0 77.5 80.0 80.0 50.0 55.0 50.0 62.5 70.0 77.5 72.5 69.4 75.0 75.0 76.9 50.0% 85.6 麻酔科 10人 40.0% 60.5歳 8.8分 整形外科 32人 40.6% 65.0歳 52.8分 75.0 70.8 73.3 67.5 71.7 55.0 51.1 65.4 75.0 73.2 78.3 79.8 80.6 77.5 67.9 82.1 60.0 75.9 77.5 77.6 78.4 80.0 82.5 81.0 80.0 75.9 54.3 56.5 55.4 64.4 66.7 74.1 65.0 66.4 67.7 65.7 70.7 57.1% 82.2 53.6% 37.5% 47.4歳 23.1分 73.0 68.4 71.6 73.6 72.2 71.4 58.6 68.9 74.3 71.5 73.6 75.0 75.7 73.2 73.2 65.6 65.0 72.7 67.5 70.7 69.2 72.9 74.3 73.6 72.9 71.5 46.5 44.3 47.1 68.6 68.6 76.4 64.6 65.9 66.7 64.8 69.5 30.6% 78.7 28.6% 精神科 40人 28.0% 50.7歳 17.9分 72.0 74.0 77.0 72.0 73.0 65.6 50.0 71.9 83.0 73.0 76.0 79.0 82.0 76.1 75.0 82.5 72.2 73.0 肢体不自由リハビリテーション科 25人 71.0 75.0 74.0 79.0 78.0 77.0 78.1 77.0 59.4 59.4 54.0 70.0 67.0 72.0 68.0 66.7 66.7 69.6 73.0 44.0% 80.9 41.79 66.7 60.7 75.0 71.7 75.0 65.0 66.7 - - 71.7 80.4 76.8 82.1 76.8 80.4 73.1 75.0 83.3 75.0 80.8 60.0% 40.2歳 22.6分 70.0 73.3 71.2 61.7 66.7 53.8 42.5 66.1 63.5 67.3 69.2 75.0 78.3 75.0 76.7 73.3 てんかん科 15人 72.7 75.0 70.8 85.7 83.9 80.4 82.1 82.1 78.6% 65.7歳 18.3分 82.1 82.7 78.6 80.8 76.8 69.2 65.9 80.8 64.6 67.3 59.6 75.0 68.8 71.2 75.0 79.7 57.1% 内部障害リハビリテーション科 14人 50.0% 67.1歳 7.8分 80.8 76.9 75.0 73.1 71.2 70.8 56.8 73.1 80.8 76.9 82.7 78.8 86.5 77.3 91.7 87.5 83.3 78.8 77.3 79.5 79.5 82.7 82.7 80.8 76.9 76.9 68.8 65.4 70.8 77.1 81.8 76.9 76.9 75.0 72.5 75.0 76.0 46.2% 86.5 54.5% 14人 高次脳機能障害科 74.2 75.0 74.2 81.0 80.2 78.1 68.2 67.9 67.9 77.8 77.9 76.9 75.0 75.8 79.2 73.3 75.0 75.0 56.7 55.8 55.8 66.7 65.8 75.0 65.8 61.1 64.8 67.2 脳神経内科 30人 60.0% 57.0歳 14.8分 71.7 73.3 75.8 69.2 75.0 69.2 56.7 73.2 33.3% 81.5 32.1% 脳神経外科 30人 70.0% 42.1歳 22.5分 72.5 70.0 75.0 67.5 75.0 73.3 58.7 72.3 75.8 77.5 77.6 80.8 79.2 80.0 75.0 83.3 75.0 80.8 76.9 77.8 76.9 75.0 75.9 76.7 78.4 79.5 51.0 56.9 57.8 69.4 73.2 77.6 66.4 62.5 61.5 67.2 75.0 28.6% 84.1 37.9% 81.9 72.2 84.7 88.9 86.1 85.9 85.7 91.7 90.0 79.2 81.9 87.5 87.5 86.1 86.1 86.1 83.3 84.7 47 1 50 0 58 3 61 8 70 8 77 8 73 6 75 0 68 1 73 5 小児科/遺伝科/小児外科/小児師塩科 18人 38.9% 9.5歳 51.9分 79.2 80.9 81.9 73.6 69.4 72.2 48.4 70.8 77 1 22 2% 81 9 44 4% 43.3% 44.8歳 16.6分 76.8 73.2 72.3 81.5 83.9 82.3 83.3 86.1 77.5 75.9 80.6 80.6 78.7 83.9 85.7 85.7 84.8 80.4 58.7 55.4 52.8 63.5 65.7 75.0 69.4 66.3 67.3 70.4 74.8 31.0% 83.3 32.1% 形成外科 76.8 73.2 79.5 66.1 69.6 71.0 57.0 72.2 30人 50.0% 44.4歳 46.4分 76.7 77.6 80.2 75.8 80.8 73.1 63.0 77.6 83.0 79.2 75.8 79.2 83.3 79.2 80.0 75.0 75.0 81.0 79.5 81.3 75.9 79.2 80.2 77.7 76.8 77.6 50.9 55.8 59.5 74.2 73.3 80.8 70.8 64.7 71.7 70.5 76.7 40.0% 80.9 40.7% 皮膚科 30人 72.7 70.3 70.2 75.0 71.3 73.4 <mark>87.5 91.7</mark> 83.3 72.1 68.3 70.0 71.7 68.4 71.1 71.1 72.4 72.4 眼科 24人 58.3% 59.8歳 61.8分 68.9 26.3% 78.1 21.1% 耳鼻咽喉·頭頚部外科 34人 67.4% 66.1歳 34.2分 69.2 70.7 75.0 66.3 73.7 67.6 58.1 68.8 69.8 70.5 72.0 78.5 78.5 77.4 75.0 78.1 77.5 71.3 76.7 74.4 72.7 73.8 76.7 76.2 76.8 75.6 70.4 39.5% 78.4 34.1% 腫瘍内科 46人 68.0% 7.6歳 4.6分 82.3 81.0 87.0 86.0 79.2 77.2 59.8 77.1 84.0 82.0 84.8 86.5 90.0 85.2 87.5 87.5 87.5 84.0 86.4 87.5 84.5 90.0 90.0 91.0 90.0 87.0 76.0 79.0 73.0 78.1 79.0 81.0 79.0 78.1 74.0 79.0 81.9 52.0% 88.8 60.0% 小児歯科 25人 36.0% 26.2歳 6.0分 80.0 78.0 83.3 77.0 76.0 81.3 69.0 79.2 81.3 77.0 82.0 86.9 88.0 85.4 83.3 81.3 80.0 83.3 85.9 85.3 85.3 83.0 87.0 89.6 88.0 85.0 79.2 85.4 72.7 80.2 82.3 85.4 79.2 77.1 72.7 78.1 81.4 62.5% 89.4 52.0% 矯正歯科 25人 歯科顎口腔外科 31人 54.8% 56.8歳 15.7分 69.4 70.2 75.0 67.7 69.2 72.9 56.8 71.3 73.4 75.9 66.1 76.6 77.6 76.7 62.5 70.0 70.0 69.2 72.1 73.0 73.0 76.7 77.6 77.6 77.7 75.0 65.0 66.7 62.1 66.4 63.9 71.4 58.6 59.3 65.6 63.5 69.8 44.8% 78.3 21.4% 75.0 75.0 75.0 50.0 68.8 66.7 75.0 82.5 75.0 77.8 80.6 75.0 79.2 81.3 83.3 83.3 歯科麻酔疼痛管理科 12人 58.3% 44.5歳 9.3分 75.0 75.0 75.0 81.8 81.3 80.6 50.0 58.3 58.3 79.2 75.0 66.7 50.0 62.5 62.5 75.0 75.0 58.3 70.0 78 7 50 0% 83 5 40 0% 口腔診断科 8人 37.5% 63.8歳 6.7分 78.1 81.3 81.3 71.9 87.5 67.9 65.0 70.8 81.3 82.1 78.1 82.1 89.3 82.1 75.0 - - 81.3 66.7 70.0 75.0 81.3 81.3 81.3 81.3 78.6 **75.0 71.9 75.0 75.0 71.4 78.1 71.9 64.3 64.3 79.2** 77.4 50.0% 83.8 50.0% 予防歯科 45.8% 61.5歳 21.8分 55.7 54.3 57.5 53.4 54.5 56.0 51.3 54.5 56.5 51.0 72.8 55.4 55.2 57.6 56.3 55.4 55.4 55.4 56.3 56.3 56.3 56.3 56.3 55.7 53.1 55.2 56.3 55.2 52.1 57.3 56.3 56.3 56.3 5.0% 74.1 4.5% 24 人 第二総合診療部 25.0% 69.4歳 18.4分 67.5 67.1 69.4 67.1 68.8 66.2 62.5 68.8 65.8 68.1 71.1 68.1 69.4 66.7 64.5 57.4 62.5 60.3 63.2 63.2 63.2 64.5 63.2 63.8 62.5 60.0 63.2 62.5 63.8 63.8 61.8 61.7 64.1 65.1 20.0% 79.7 22.2% 20人 68.3 68.3 68.3 71.7 71.7 71.4 インプラントセンター 40.0% 56.2歳 7.5分 65.0 61.7 60.7 62.5 63.3 54.2 52.1 62.5 69.6 69.6 67.9 69.6 70.0 71.7 69.6 70.0 69.6 66.7 60.0 62.5 71.4 66.1 62.5 68.3 60.0 66.1 67.3 67.2 33.3% 80.7 46.7% 15人 75.0 74.0 75.0 66.0 73.0 71.3 61.7 71.6 25.9% 59.9歳 5.0分 73.1 77.0 72.1 75.0 78.1 77.1 75.0 75.0 74.0 75.0 75.0 76.8 78.0 78.1 78.1 80.0 77.0 70.0 71.0 66.3 75.0 70.2 77.1 66.7 70.2 65.8 71.6 73.6 17.4% 80.3 30.4% 保存修復科 27人 歯周病科 27人 40.7% 60.0歳 10.6分 78.7 71.3 75.0 70.4 71.3 65.2 52.2 69.8 75.0 76.0 78.7 77.8 84.3 80.8 70.0 75.0 75.0 80.0 71.3 71.3 71.1 81.3 83.3 83.3 82.3 81.3 64.4 69.2 61.4 69.0 70.8 78.3 70.8 70.5 67.5 70.8 75.4 37.5% 83.5 33.3% 咬合修復科 28人 32.1% 67.7歳 14.7分 75.0 80.6 73.1 80.6 68.2 59.2 69.8 83.3 82.1 75.0 75.0 81.3 81.7 78.3 80.4 78.6 77.0 79.2 81.7 81.0 77.2 68.5 75.0 65.2 72.0 75.3 40.7% 87.2 48.1% 73.9 72.7 咬合回復科 35.7% 68.0歳 10.1分 77.9 74.0 77.0 67.3 73.1 65.0 51.7 72.6 76.0 74.0 75.0 78.4 80.8 76.3 79.2 75.0 70.0 72.7 72.2 75.0 73.8 73.1 76.0 77.2 75.0 73.9 61.5 71.2 60.2 68.2 68.2 76.2 72.8 64.5 65.0 67.4 71.7 37.5% 81.6 52.0% 28人 障害者歯科治療部 18人 50.0% 32.5歳 6.1分 66.2 75.0 75.0 67.2 77.9 75.0 53.3 68.8 72.2 70.8 75.0 80.9 80.6 72.9 83.3 83.3 83.3 76.6 81.3 81.3 82.8 83.8 83.8 82.8 82.4 82.4 76.5 75.0 70.6 72.1 75.0 80.6 72.2 78.1 72.1 73.4 33.3% 84.4 29.4% 高齢者歯科治療部 24人 20.8% 72.2歳 8.9分 77.3 76.1 80.7 75.0 72.7 71.9 60.0 75.0 85.0 80.0 78.8 81.3 82.1 79.2 78.6 66.7 75.0 78.8 77.9 75.0 76.6 84.5 84.5 80.0 81.3 80.7 72.5 71.3 72.5 75.0 75.0 78.8 80.3 70.3 68.8 75.0 77.5 42.9% 85.6 54.5% 66.7% 74.3歳 30.0分 50.0 41.7 75.0 75.0 83.3 83.3 91.7 87.5 50.0 75.0 77.2 33.3% 85.0 0.0%

13. 調査結果の推移(当院全体)

経年での最大値経年での最小値

《満足度は、非常に満足(100点)、満足(75点)、どちらともいえない(50点)、やや不満(25点)、不満(0点)の合計点》 体製面の業品体

_		回答者				施設面	面の満足度							接遇面の満足度									
	調査時期	(各設問の無回答を含む)有効回答者数	男性比率	平均年齢	平均診察待ち時間	受付や会計周りの設備や雰囲気	各科の待合室の設備や雰囲気	診察室や検査室の設備や雰囲気	案内表示のわかりやすさ	トイレや洗面所	食事・喫茶・買物施設	駐車場の使いやすさ	施設面全般について	総合案内や受付の応対	会計の応対	各科診療受付の応対	看護師の言葉遣いや態度	医師の言葉遣いや態度	態度 検査・放射線技師の言葉遣いや	薬剤師の言葉遣いや態度	りハビリスタッフの言葉遣いや りハビリスタッフの言葉遣いや	栄養士の言葉遣いや態度	接遇面全般について
今回	令和2年2月10日~3月6日	1241人	46.3%	55.3歳	26.3分	73.4	72.2	75.2	68.8	71.8	68.0	57.3	70.5	76.0	73.1	76.3	78.7	79.4	77.4	75.9	77.6	74.4	75.7
前回	平成31年1月15日~2月11日	1319人	40.7%	52.7歳	28.6分	73.7	72.4	74.5	67.5	72.2	67.5	58.7	71.3	77.0	74.2	75.9	79.2	80.0	77.8	76.4	76.8	76.5	75.9
	平成30年1月15日~2月12日	1275人	40.1%	55.3歳	29.2分	74.8	73.3	75.6	68.7	73.5	68.6	57.5	70.7	77.1	74.4	76.8	79.3	79.3	77.7	77.1	78.5	76.6	76.3
	平成29年1月16日~2月12日	1216人	41.7%	54.3歳	30.0分	73.5	71.8	74.4	68.0	73.0	68.7	54.4	69.8	76.2	72.8	75.2	77.2	78.0	76.9	76.6	74.8	74.9	75.3

		診療面	の満足	度						サービ	ス体制	面の満足	2度					総合的な評価						
	調査時期	看護師への質問や相談のしやすさ	看護師の患者の話を聞く姿勢	看護師の説明や処置	医師への質問や相談のしやすさ	医師の患者の話を聞く姿勢	医師からの病状や検査結果の説明	医師の診断や処置への信頼感	診療面全般について	診察までの待ち時間	会計の待ち時間	待ち時間への気配り	安全面への気配り	プライバシーへの気配り	整理整頓や清掃状況	受診手順(来院~会計)のわかり	職員間の連携の良さ	掲示やパンフレットなどの情報提	サービス体制面全般について	(各全般設問からの合成)合成満足度	「満足 」の割合総合的な満足度	(100点式平均) 総合評価点	是非したい 」の割合紹介・推薦意向	
今回	令和2年2月10日~3月6日	75.1	76.3	75.8	77.0	78.4	77.7	78.2	77.0	55.5	58.6	57.0	68.1	68.3	73.4	68.0	66.6	66.6	68.7	72.9	37.6%	81.8	40.2%	
前回	平成31年1月15日~2月11日	74.9	76.4	76.4	77.3	77.7	77.1	77.9	77.2	53.6	58.3	55.5	69.1	68.9	73.8	67.8	67.1	67.0	69.1	73.4	35.3%	81.4	40.8%	
	平成30年1月15日~2月12日	75.1	76.4	76.1	76.5	77.2	77.4	78.3	77.6	54.4	58.1	55.7	69.0	69.6	74.1	67.5	67.0	67.0	69.1	73.5	40.0%	81.8	42.7%	
	平成29年1月16日~2月12日	74.1	75.4	75.3	75.9	76.6	76.6	77.4	76.6	53.1	52.4	53.2	67.4	67.4	74.0	66.2	66.8	66.0	67.7	72.3	36.5%	80.8	40.4%	

Ⅳ.クロス集計表

		(記載ページ)			(記載ページ)
性別		集計表1		看護師への質問や相談のしやすさ	集計表9
年齡		11	診	看護師の患者の話を聞く姿勢	11
診察	待ち時間	集計表2	療	看護師の説明や処置	11
選択	理由(複数回答)	11	面の	医師への質問や相談のしやすさ	集計表10
			満	医師の患者の話を聞く姿勢	11
	受付や会計周りの設備や雰囲気	集計表3	足度	医師からの病状や検査結果の説明	11
施	各科の待合室の設備や雰囲気	11	及	医師の診断や処置への信頼感	集計表11
設面	診察室や検査室の設備や雰囲気	11		診療面全般について	11
<u>画</u>	案内表示のわかりやすさ	集計表4		1	
満	トイレや洗面所	11	++	診察までの待ち時間	集計表11
足度	食事·喫茶·買物施設	11		会計の待ち時間	集計表12
反	駐車場の使いやすさ	集計表5	ビ	待ち時間への気配り	11
	施設面全般について	11	ス体	安全面への気配り	11
			制	プライバシーへの気配り	集計表13
	総合案内や受付の応対	集計表5	面	整理整頓や清掃状況	11
	会計の応対	集計表6	の満	受診手順(来院〜会計)のわかりやすさ	11
接	各科診療受付の応対	11		職員間の連携の良さ	集計表14
遇面	看護師の言葉遣いや態度	11	度	掲示やパンフレットなどの情報提供	11
m	医師の言葉遣いや態度	集計表7		」サービス体制面全般について	11
満	検査・放射線技師の言葉遣いや態度	11			
足度	薬剤師の言葉遣いや態度	11		満足度	集計表15
区	リハビリスタッフの言葉遣いや態度	集計表8	総合	的な満足度	11
	栄養士の言葉遣いや態度	11		評価点	11
	接遇面全般について	11	紹介	推薦意向	集計表16

クロス集計表 全体 性別 有 有 効 効 口 □ 分析軸 答 答 者 者 数 数 当院全体 1241人 1241人 放射線治療科/放射診断科 35人 35人 泌尿器科 30人 30人 移植・再建・内視鏡外科 29人 29人 乳腺 内分泌外科 27人 27人 35人 産科 35人 婦人科 31人 31人 緩和医療科 15人 15人 消化器内科 45人 45人 呼吸器内科 28人 28人 呼吸器外科 20人 20人 総合感染症科 5人 5人 総合診療科 15人 15人 循環器内科 35人 35人 心臓血管外科 20人 20人 腎·高血圧·内分泌科 30人 30人

血液•免疫科 22人 糖尿病代謝科 17人 加齢·老年 20人 漢方内科 15人 心療内科 16人 肝•胆•膵外科 16人 胃腸外科 28人 麻酔科 10人 整形外科 32人 精神科 40人 肢体不自由リハビリテーション科 25人 てんかんホ 15人 内部障害リハビリテーション科 14人 高次脳機能隨害科 14人 脳神経内科 30人 脳神経外科 30人 小児科/遺伝科/小児外科/小児腫瘍科 18人 形成外科 30人 皮膚科 30人 眼科 24人 耳鼻咽喉 頭頚部外科 34人 腫瘍内科 46人 小児歯科 25人 矯正歯科 25人 歯科顎口腔外科 31人 歯科麻酔疼痛管理科 12人 口腔診断科 8人 予防歯科 24人 第二総合診療部 20人 インプラントセンター 15人 保存修復科 27人 歯周病科 27人 咬合修復科 28人 咬合回復科 28人 障害者歯科治療部 18人 高齢者歯科治療部 24人 顎顔面口腔再建治療部 3人

女 53.7% 46.3% 68.6% 31.4% 86.7% 13.3% 86.2% 13.8% 18.5% 81.5% 0.0% 100.0% 100.0% 0.0% 40.0% 60.0% 62.2% 37.8% 46.4% 53.6% 55.0% 45.0% 60.0% 40.0% 40.0% 60.0% 40.0% 60.0% 50.0% 50.0% 40.0% 60.0% 22人 31.8% 68.2% 17人 41.2% 58.8% 20人 30.0% 70.0% 60.0% 15人 40.0% 16人 50.0% 50.0% 16人 75.0% 25.0% 57.1% 28人 42.9% 10人 40.0% 60.0% 32人 40.6% 59.4% 40人 37.5% 62.5% 25人 28.0% 72.0% 15人 60.0% 40.0% 14人 21.4% 78.6% 14人 50.0% 50.0% 30人 60.0% 40.0% 30人 70.0% 30.0% 18人 38.9% 61.1% 30人 43.3% 56.7% 30人 50.0% 50.0% 24人 58.3% 41.7% 50.0% 34人 50.0% 46人 67.4% 32.6% 25人 68.0% 32.0% 25人 36.0% 64.0% 31人 54.8% 45.2% 12人 58 3% 41.7% 8人 37.5% 62.5% 24人 45.8% 54.2% 20人 25.0% 75.0% 15人 40.0% 60.0% 27人 25.9% 74.1% 27人 40.7% 59.3% 28人 32.1% 67.9% 64.3% 28人 35.7% 18人 50.0% 50.0% 20.8% 79.2% 24人 3人 66.7% 33.3% 年齢

有 2 3 5 6 8 亚 効 9 0 Ω Ω 0 Ω 0 0 均 Ω □ (歳 歳 答 7 빘 2 3 4 5 6 歳 以 者 下 9 9 9 9 9 9 9 上 数 歳 歳 歳 歳 歳 歳 歳 1226人 23.3% 55.3 3.5% 2 9% 6.4% 10.3% 12.9% 13.7% 18.8% 8.2% 35人 0.0% 0.0% 0.0% 2.9% 5.7% 8.6% 28.6% 51.4% 2.9% 67.4 26人 0.0% 0.0% 0.0% 7.7% 0.0% 19.2% 3.8% 57.7% 11.5% 68.6 28人 0.0% 0.0% 0.0% 0.0% 0.0% 10.7% 21.4% 50.0% 17.9% 72.2 27人 0.0% 0.0% 0.0% 3.7% 11.1% 18.5% 33.3% 14.8% 18.5% 64.9 35人 0.0% 0.0% 25.7% 62.9% 11.4% 0.0% 0.0% 0.0% 32.7 0.0% 0.0% 12.9% 41.9% 6.5% 43.9 31人 0.0% 16.1% 16.1% 3.2% 3.2% 15人 0.0% 0.0% 0.0% 6.7% 20.0% 13.3% 20.0% 13.3% 26.7% 64.3 45人 0.0% 0.0% 2.2% 2.2% 22.2% 20.0% 15.6% 28.9% 8.9% 61.6 28人 0.0% 0.0% 0.0% 0.0% 7.1% 7.1% 32.1% 46.4% 7.1% 68.4 20人 0.0% 0.0% 0.0% 0.0% 0.0% 5.0% 20.0% 55.0% 72.6 20.0% 5人 0.0% 0.0% 0.0% 20.0% 0.0% 60.0% 20.0% 0.0% 0.0% 53.0 15人 0.0% 13.3% 6.7% 26.7% 13.3% 6.7% 33.3% 0.0% 0.0% 44.6 35人 0.0% 0.0% 0.0% 8.6% 20.0% 20.0% 25.7% 20.0% 5.7% 59.9 20人 0.0% 0.0% 0.0% 20.0% 25.0% 10.0% 20.0% 25.0% 55.2 0.0% 30人 3.3% 0.0% 526 3 3% 10.0% 23.3% 20.0% 16.7% 23.3% 0.0% 22人 0.0% 0.0% 9.1% 0.0% 18.2% 40.9% 18.2% 4.5% 9.1% 55.3 17人 0.0% 0.0% 17.6% 23.5% 5.9% 11.8% 17.6% 23.5% 0.0% 50.5 20人 0.0% 0.0% 0.0% 0.0% 15.0% 0.0% 10.0% 25.0% 50.0% 75.4 15人 13.3% 13.3% 20.0% 20.0% 13.3% 50.1 0.0% 0.0% 20.0% 0.0% 16人 0.0% 6.3% 18.8% 12.5% 25.0% 12.5% 6.3% 12.5% 6.3% 46.6 16人 0.0% 0.0% 0.0% 6.3% 12.5% 0.0% 25.0% 43.8% 12.5% 66.3 28人 3.6% 7.1% 17.9% 0.0% 0.0% 21.4% 14.3% 32.1% 3.6% 57.6 10人 0.0% 0.0% 0.0% 30.0% 0.0% 20.0% 10.0% 10.0% 30.0% 60.5 32人 0.0% 3.1% 3.1% 3.1% 3.1% 9.4% 31.3% 37.5% 9.4% 65.0 38人 0.0% 2.6% 7.9% 26.3% 26.3% 7.9% 18.4% 7.9% 2.6% 47.4 24人 4.2% 4.2% 4.2% 0.0% 29.2% 25.0% 29.2% 4.2% 0.0% 50.7 15人 0.0% 0.0% 26.7% 26.7% 6.7% 33.3% 6.7% 0.0% 0.0% 40.2 14人 0.0% 0.0% 7.1% 7.1% 7.1% 21.4% 50.0% 7.1% 65.7 0.0% 13人 0.0% 0.0% 0.0% 7.7% 0.0% 15.4% 30.8% 30.8% 15.4% 67.1 30人 0.0% 3.3% 3.3% 10.0% 10.0% 23.3% 26.7% 20.0% 3.3% 57.0 6.7% 16.7% 26.7% 23.3% 3.3% 10.0% 30人 0.0% 10.0% 3.3% 42.1 77.8% 5.6% 0.0% 18人 5.6% 5.6% 5.6% 0.0% 0.0% 0.0% 9.5 30人 10.0% 23.3% 44.8 16.7% 3.3% 6.7% 16.7% 10.0% 6.7% 6.7% 3.4% 20.7% 27.6% 6.9% 29人 0.0% 13.8% 13.8% 6.9% 6.9% 44.4 24人 0.0% 0.0% 8.3% 8.3% 12.5% 4.2% 29.2% 25.0% 12.5% 59.8 5.9% 5.9% 20.6% 26.5% 34人 8.8% 2 9% 5.9% 20.6% 2 9% 53 2 46人 2.2% 0.0% 0.0% 0.0% 8.7% 15.2% 26.1% 43.5% 4.3% 66.1 24人 75.0% 25.0% 0.0% 0.0% 0.0% 0.0% 0.0% 0.0% 0.0% 7.6 25人 4.0% 36.0% 20.0% 24.0% 12.0% 4.0% 0.0% 0.0% 0.0% 26.2 12.9% 12.9% 31人 0.0% 3.2% 9.7% 6.5% 16.1% 19.4% 19.4% 56.8 11人 0.0% 9.1% 27.3% 9.1% 18.2% 9.1% 9.1% 18.2% 0.0% 44.5 8人 0.0% 0.0% 0.0% 12.5% 0.0% 12.5% 25.0% 37.5% 12.5% 63.8 24人 0.0% 0.0% 0.0% 8.3% 8.3% 33.3% 8.3% 33.3% 8.3% 61.5 20人 0.0% 0.0% 0.0% 0.0% 0.0% 10.0% 40.0% 45.0% 5.0% 69.4 7.1% 14.3% 56.2 14人 0.0% 0.0% 7.1% 14.3% 28.6% 21.4% 7.1% 25人 0.0% 4.0% 4.0% 12.0% 4.0% 12.0% 20.0% 36.0% 8.0% 59.9 27人 0.0% 0.0% 3.7% 3.7% 22.2% 22.2% 11.1% 29.6% 7.4% 60.0 28人 0.0% 0.0% 3.6% 0.0% 3.6% 14.3% 32.1% 25.0% 21.4% 67.7 0.0% 3.6% 0.0% 3.6% 7.1% 39.3% 25.0% 21.4% 68.0 28人 0.0% 11.1% 33.3% 27.8% 22.2% 5.6% 0.0% 0.0% 32.5 18人 0.0% 0.0% 50.0% 72.2 24人 0.0% 0.0% 0.0% 0.0% 4.2% 4.2% 20.8% 20.8% 3人 0.0% 0.0% 0.0% 0.0% 0.0% 0.0% 0.0% 100.0% 0.0% 74.3

診察待ち時間

	有		1	2	3	4	5	6		平
	効	1	1	1	1	1	1	1	9	均
N 10-41		0	S	S	S	S	S	S	1	_
分析軸	答	分	2	3	4	5	6	9	分	
	者	以	ō	Ö	Ö	Ö	Ö	Ö	以	分
	数	内	分	分	分	分	分	分	上	
	**		71	71	71	71	71	73		
当院全体	937人	43.4%	14.2%	15.6%	5.9%	4.6%	7.9%	5.1%	3.3%	26.3
放射線治療科/放射診断科	29人	44.8%	24.1%	13.8%	0.0%	3.4%	3.4%	3.4%	6.9%	26.3
泌尿器科	23人	30.4%	13.0%	30.4%	4.3%	13.0%	0.0%	0.0%	8.7%	29.1
移植・再建・内視鏡外科	20人	20.0%	10.0%	35.0%	10.0%	5.0%	10.0%	10.0%	0.0%	32.3
乳腺•内分泌外科	15人	46.7%	20.0%	13.3%	13.3%	0.0%	6.7%	0.0%	0.0%	18.1
	32人	12.5%	18.8%	28.1%	12.5%	3.1%	15.6%	6.3%	3.1%	37.3
婦人科	25人	20.0%	8.0%	16.0%	8.0%	24.0%	20.0%	4.0%	0.0%	36.0
緩和医療科	11人	36.4%	27.3%	9.1%	18.2%	0.0%	9.1%	0.0%	0.0%	22.2
消化器内科	31人	19.4%	12.9%	19.4%	6.5%	3.2%	22.6%	3.2%	12.9%	43.6
呼吸器内科	22人	22.7%	22.7%	27.3%	4.5%	4.5%	4.5%	4.5%	9.1%	34.0
呼吸器外科	11人	63.6%	9.1%	0.0%	9.1%	0.0%	0.0%	18.2%	0.0%	22.3
総合感染症科	4人	100.0%	0.0%	0.0%	0.0%	0.0%	0.0%	0.0%	0.0%	5.0
総合診療科	15人	33.3%	13.3%	26.7%	13.3%	13.3%	0.0%	0.0%	0.0%	23.1
	26人	15.4%	7.7%	15.4%	0.0%	11.5%	23.1%	15.4%	11.5%	54.5
心臓血管外科	15人	26.7%	13.3%	20.0%	6.7%	0.0%	20.0%	6.7%	6.7%	36.2
で減血を外行 腎・高血圧・内分泌科	23人	43.5%	8.7%	17.4%	4.3%	0.0%	17.4%	8.7%	0.7%	25.8
血液・免疫科	14人	14.3%	14.3%	7.1%	7.1%	7.1%	21.4%	21.4%	7.1%	50.7
糖尿病代謝科	17人	5.9%	0.0%	11.8%	5.9%	0.0%	41.2%	29.4%	5.9%	60.4
加齢・老年	20人	40.0%	20.0%	10.0%	15.0%	10.0%	5.0%	0.0%	0.0%	21.4
漢方内科	13人	38.5%	38.5%	7.7%	7.7%	0.0%	7.7%	0.0%	0.0%	18.1
心療内科	14人	42.9%	7.1%	28.6%	7.1%	0.0%	0.0%	14.3%	0.0%	25.7
肝・胆・膵外科	10人	40.0%	20.0%	10.0%	0.0%	10.0%	20.0%	0.0%	0.0%	25.7
<u> </u>	22人	36.4%	9.1%	22.7%	4.5%	9.1%	9.1%	4.5%	4.5%	29.3
自	5人	80.0%	20.0%	0.0%	0.0%	0.0%	0.0%	0.0%	0.0%	8.8
₩ 計符 整形外科	19人	31.6%	5.3%	10.5%	5.3%	15.8%	10.5%	0.0%	21.1%	52.8
<u>・・・・・・・・・・・・・・・・・・・・・・・・・・・・・・・・・・・・</u>	31人	38.7%	29.0%	12.9%	6.5%	0.0%	3.2%	9.7%	0.0%	23.1
横竹竹 肢体不自由リハビリテーション科	20人	60.0%	0.0%	20.0%	5.0%	10.0%	5.0%	0.0%	0.0%	17.9
てんかん科	14人	28.6%	21.4%	21.4%	21.4%	7.1%	0.0%	0.0%	0.0%	22.6
内部障害リハビリテーション科	9人	33.3%	33.3%	11.1%	22.2%	0.0%	0.0%	0.0%	0.0%	18.3
高次脳機能障害科	9人	88.9%	0.0%	11.1%	0.0%	0.0%	0.0%	0.0%	0.0%	7.8
同久脳機能障害符 脳神経内科	29人	48.3%	31.0%	10.3%	6.9%	0.0%	0.0%	3.4%	0.0%	14.8
	30人	40.0%	23.3%	13.3%	0.9%	13.3%	3.3%	6.7%	0.0%	22.5
Mの作程が行 ・・・・・・・・・・・・・・・・・・・・・・・・・・・・・・・・・・・・	13人	7.7%	0.0%	38.5%	7.7%	15.4%	3.3% 15.4%	0.7%	15.4%	51.9
形成外科	17人	41.2%	29.4%	23.5%	0.0%	0.0%	5.9%	0.0%	0.0%	16.6
		17.6%	17.6%	23.5%	5.9%	0.0%	11.8%	11.8%	11.8%	46.4
皮膚科明科	17人	5.9%		23.5% 17.6%	5.9% 23.5%	5.9%	0.0%	23.5%	17.6%	46.4 61.8
眼科 耳息咽喉 . 商落部丛科	17人		5.9%	20.0%						29.2
工鼻咽喉・頭頚部外科	25人 32人	32.0% 40.6%	20.0% 6.3%	6.3%	4.0% 9.4%	8.0% 9.4%	8.0% 9.4%	4.0% 15.6%	4.0% 3.1%	34.2
腫瘍内科	20人	90.0%	5.0%	5.0%	9.4%	9.4%	9.4%	0.0%	3.1% 0.0%	34.2 4.6
小児歯科										
類正歯科 類型型型型型型型型型型型型型型型型型型型型型型型型型型型型型型型型型型型型	20人	85.0%	5.0%	10.0%	0.0%	0.0%	0.0%	0.0%	0.0%	6.0
歯科顎口腔外科 歯科麻酔疼痛管理科	23人	69.6%	0.0%	21.7%	0.0% 0.0%	0.0% 0.0%	0.0% 0.0%	8.7%	0.0%	15.7 9.3
	3人	66.7%	33.3%	0.0%				0.0%	0.0%	
	3人	66.7%	33.3%	0.0%	0.0%	0.0%	0.0%	0.0%	0.0%	6.7
予防歯科 第二級会診療部	22人	45.5%	22.7%	13.6%	9.1%	0.0%	9.1%	0.0%	0.0%	21.8
第二総合診療部	16人	62.5%	0.0%	25.0%	6.3%	0.0%	6.3%	0.0%	0.0%	18.4
インプラントセンター 原を修復利	12人	91.7%	0.0%	8.3%	0.0%	0.0%	0.0%	0.0%	0.0%	7.5
保存修復科	21人	90.5%	4.8%	0.0%	4.8%	0.0%	0.0%	0.0%	0.0%	5.0
歯周病科	20人	85.0%	5.0%	0.0%	0.0%	0.0%	10.0%	0.0%	0.0%	10.6
	23人	56.5%	21.7%	17.4%	0.0%	0.0%	4.3%	0.0%	0.0%	14.7
咬合回復科 赔害老 <u>带到</u> 治療部	22人	72.7%	13.6%	4.5%	4.5%	0.0%	4.5%	0.0%	0.0%	10.1
障害者歯科治療部	15人	80.0%	13.3%	6.7%	0.0%	0.0%	0.0%	0.0%	0.0%	6.1
高齢者歯科治療部	17人	76.5%	17.6%	5.9%	0.0%	0.0%	0.0%	0.0%	0.0%	8.9
顎顔面口腔再建治療部	1人	0.0%	0.0%	100.0%	0.0%	0.0%	0.0%	0.0%	0.0%	30.0

選択理由(複数回答)

	/th	Œ	-	<i>+</i> √=	≑ æ	4±	=	=	÷	E-	
有	他らの	医 が 療	良い	な言 ど葉	評 判	待 ち	家 族	かや	交 通	駐上車	
効	の医	良施	厍	皮膚	が	い時	すや	り ##	σ	9 +早	そ
回	紹療	い設	까麻	ν, 21 ι /	良	か間	め知	近森	が値	۱٬ ۱ ۱٪	Ø
答	介機	かや	らが	らがや	Ñ	らが	で人	υ, /	らが	が伝	他
者	で関	ら設	ĩ١	良態	か	少	0	/J' +:	良	らい	
数	か	備	る	い度	ĥ	な	す	らざ	Ñ	や	
1197人	72.1%	30.6%	28.8%	11.6%	9.4%	4.0%	8.6%	6.5%	8.4%	3.3%	9.1%
34人	79.4%	35.3%	35.3%	17.6%	14.7%	2.9%	11.8%	14.7%	8.8%	2.9%	2.9%
30人	60.0%	33.3%	40.0%	20.0%	13.3%	6.7%	13.3%	6.7%	16.7%	6.7%	3.3%
28人	82.1%	28.6%	32.1%	7.1%	10.7%	10.7%	7.1%	0.0%	0.0%	3.6%	7.1%
24人	87.5%	20.8% 17.1%	16.7% 2.9%	4.2% 0.0%	12.5% 0.0%	0.0% 0.0%	12.5% 2.9%	0.0% 8.6%	4.2% 5.7%	0.0% 0.0%	0.0% 11.4%
35人 31人	80.0% 87.1%	29.0%	2.9% 29.0%	12.9%	6.5%	0.0%	2.9% 3.2%	22.6%	6.5%	0.0%	12.9%
14人	71.4%	14.3%	21.4%	7.1%	7.1%	7.1%	14.3%	7.1%	14.3%	7.1%	0.0%
44人	65.9%	38.6%	45.5%	18.2%	15.9%	2.3%	11.4%	4.5%	9.1%	9.1%	13.6%
28人	78.6%	35.7%	39.3%	14.3%	17.9%	0.0%	3.6%	3.6%	14.3%	3.6%	0.0%
20人	85.0%	45.0%	35.0%	10.0%	10.0%	0.0%	5.0%	20.0%	25.0%	0.0%	5.0%
5人	20.0%	40.0%	20.0%	0.0%	0.0%	0.0%	0.0%	20.0%	0.0%	0.0%	40.0%
15人	53.3%	26.7%	20.0%	0.0%	6.7%	0.0%	13.3%	13.3%	6.7%	6.7%	33.3%
33人	78.8%	30.3%	36.4%	9.1%	3.0%	0.0%	3.0%	3.0%	6.1%	3.0%	15.2%
18人	72.2%	27.8%	38.9%	5.6%	5.6%	0.0%	5.6%	0.0%	5.6%	0.0%	11.1%
28人 22人	82.1% 81.8%	17.9% 9.1%	21.4% 9.1%	3.6% 9.1%	3.6% 9.1%	0.0%	10.7% 0.0%	7.1% 0.0%	7.1% 0.0%	3.6% 0.0%	10.7% 18.2%
16人	87.5%	6.3%	0.0%	0.0%	0.0%	0.0%	6.3%	0.0%	0.0%	0.0%	0.0%
20人	70.0%	40.0%	45.0%	15.0%	15.0%	5.0%	10.0%	0.0%	10.0%	0.0%	5.0%
15人	86.7%	46.7%	40.0%	13.3%	6.7%	0.0%	33.3%	0.0%	6.7%	6.7%	20.0%
15人	73.3%	26.7%	26.7%	6.7%	6.7%	0.0%	13.3%	6.7%	6.7%	6.7%	13.3%
15人	93.3%	60.0%	53.3%	26.7%	20.0%	0.0%	6.7%	13.3%	0.0%	6.7%	0.0%
28人	78.6%	46.4%	46.4%	17.9%	14.3%	0.0%	3.6%	14.3%	10.7%	7.1%	7.1%
10人	70.0%	20.0%	10.0%	10.0%	10.0%	0.0%	20.0%	10.0%	0.0%	0.0%	10.0%
31人	74.2%	35.5%	35.5%	16.1%	16.1%	9.7%	3.2%	6.5%	6.5%	0.0%	12.9%
37人	59.5%	29.7%	40.5%	8.1%	2.7%	2.7%	10.8%	10.8%	10.8%	5.4%	10.8%
24人	79.2%	20.8%	20.8%	8.3%	4.2%	4.2%	0.0%	12.5%	4.2%	0.0%	16.7%
15人	66.7%	13.3% 28.6%	40.0%	0.0%	6.7% 14.3%	0.0% 7.1%	13.3%	0.0%	0.0%	0.0%	6.7%
14人 13人	42.9% 76.9%	23.1%	57.1% 46.2%	28.6% 0.0%	7.7%	0.0%	7.1% 0.0%	0.0% 7.7%	7.1% 15.4%	0.0% 0.0%	14.3% 7.7%
29人	75.9%	34.5%	24.1%	3.4%	10.3%	6.9%	6.9%	6.9%	6.9%	6.9%	6.9%
28人	92.9%	28.6%	28.6%	7.1%	10.7%	0.0%	3.6%	7.1%	7.1%	3.6%	10.7%
17人	88.2%	23.5%	23.5%	11.8%	0.0%	0.0%	0.0%	5.9%	0.0%	0.0%	5.9%
30人	80.0%	23.3%	26.7%	16.7%	6.7%	3.3%	3.3%	3.3%	10.0%	6.7%	10.0%
29人	86.2%	27.6%	13.8%	3.4%	0.0%	0.0%	6.9%	3.4%	3.4%	0.0%	3.4%
24人	83.3%	4.2%	12.5%	0.0%	0.0%	0.0%	8.3%	0.0%	0.0%	0.0%	8.3%
33人	81.8%	30.3%	18.2%	9.1%	12.1%	0.0%	3.0%	3.0%	3.0%	3.0%	9.1%
45人	75.6%	31.1%	26.7%	13.3%	6.7%	0.0%	13.3%	6.7%	11.1%	4.4%	4.4%
25人	76.0%	24.0%	24.0%	8.0%	8.0%	8.0%	8.0%	4.0%	0.0%	0.0%	4.0%
25人 30人	48.0% 93.3%	40.0% 10.0%	28.0% 3.3%	12.0% 3.3%	12.0% 10.0%	4.0% 3.3%	20.0% 6.7%	8.0% 0.0%	8.0% 3.3%	8.0% 0.0%	4.0% 3.3%
30人	100.0%	0.0%	0.0%	0.0%	0.0%	0.0%	0.0%	0.0%	0.0%	0.0%	0.0%
8人	62.5%	37.5%	50.0%	37.5%	25.0%	12.5%	0.0%	25.0%	25.0%	12.5%	0.0%
23人	56.5%	21.7%	13.0%	4.3%	0.0%	0.0%	8.7%	4.3%	0.0%	0.0%	4.3%
19人	5.3%	42.1%	36.8%	15.8%	5.3%	21.1%	10.5%	21.1%	21.1%	15.8%	15.8%
15人	73.3%	20.0%	6.7%	0.0%	6.7%	0.0%	13.3%	0.0%	6.7%	0.0%	6.7%
27人	59.3%	40.7%	33.3%	14.8%	14.8%	14.8%	22.2%	3.7%	14.8%	3.7%	11.1%
27人	77.8%	40.7%	37.0%	14.8%	7.4%	3.7%	14.8%	3.7%	14.8%	0.0%	0.0%
27人	51.9%	63.0%	22.2%	29.6%	11.1%	22.2%	3.7%	3.7%	11.1%	7.4%	3.7%
27人	40.7%	55.6%	48.1%	29.6%	33.3%	22.2%	14.8%	14.8%	25.9%	3.7%	18.5%
18人 23人	44.4%	27.8% 43.5%	27.8%	22.2% 30.4%	16.7%	5.6%	16.7% 8.7%	0.0% 4.3%	16.7% 21.7%	11.1% 0.0%	27.8%
3人	47.8% 33.3%	33.3%	39.1% 33.3%	0.0%	8.7% 33.3%	13.0%	0.0%	0.0%	0.0%	0.0%	17.4% 33.3%
<u> </u>	JJ.J/0	JJ.J/0	JJ.J/0	0.0/0	JJ.J/0	0.0/0	0.0/0	0.0/0	0.0/0	0.0/0	JJ.J/I

施設面の満足度 受付や会計周りの設備や雰囲気

	<u> </u>	女門内ツ	ON DOLLAR	でが四ス	•		
分析軸	有効回答者数	非常に満足	満足	いえない	やや不満	不満	インデックス
当院全体	1175人	19.0%	59.4%	18.6%	2.6%	0.5%	73.4
放射線治療科/放射診断科	35人	37.1%	45.7%	14.3%	2.9%	0.0%	79.3
泌尿器科	20人	25.0%	70.0%	5.0%	0.0%	0.0%	80.0
移植·再建·内視鏡外科	29人	13.8%	58.6%	24.1%	0.0%	3.4%	69.8
乳腺•内分泌外科	26人	7.7%	69.2%	23.1%	0.0%	0.0%	71.2
産科	35人	20.0%	60.0%	14.3%	5.7%	0.0%	73.6
	31人	22.6%	51.6%	22.6%	3.2%	0.0%	73.4
緩和医療科	14人	14.3%	50.0%	28.6%	7.1%	0.0%	67.9
消化器内科	42人	19.0%	69.0%	11.9%	0.0%	0.0%	76.8
	27人	7.4%	66.7%	18.5%	3.7%	3.7%	67.6
呼吸器外科	17人	5.9%	64.7%	29.4%	0.0%	0.0%	69.1
総合感染症科	5人	40.0%	0.0%	60.0%	0.0%	0.0%	70.0
総合診療科	15人	20.0%	53.3%	26.7%	0.0%	0.0%	73.3
循環器内科	35人	22.9%	57.1%	17.1%	2.9%	0.0%	75.0
心臓血管外科	19人	15.8%	57.9%	21.1%	5.3%	0.0%	71.1
腎·高血圧·内分泌科	28人	14.3%	50.0%	32.1%	3.6%	0.0%	68.8
血液・免疫科	17人	23.5%	35.3%	35.3%	5.9%	0.0%	69.1
糖尿病代謝科	17人	0.0%	88.2%	11.8%	0.0%	0.0%	72.1
加齢・老年	18人	33.3%	38.9%	27.8%	0.0%	0.0%	76.4
漢方内科	15人	33.3%	46.7%	20.0%	0.0%	0.0%	78.3
心療内科	16人	0.0%	81.3%	18.8%	0.0%	0.0%	70.3
肝・胆・膵外科	16人	6.3%	62.5%	31.3%	0.0%	0.0%	68.8
胃腸外科	25人	12.0%	64.0%	20.0%	4.0%	0.0%	71.0
麻酔科	10人	10.0%	90.0%	0.0%	0.0%	0.0%	77.5
整形外科	30人	26.7%	46.7%	26.7%	0.0%	0.0%	75.0
精神科	37人	21.6%	56.8%	16.2%	2.7%	2.7%	73.0
肢体不自由リハビリテーション科	25人	12.0%	68.0%	16.0%	4.0%	0.0%	72.0
てんかん科	15人	13.3%	60.0%	20.0%	6.7%	0.0%	70.0
内部障害リハビリテーション科	14人	28.6%	71.4%	0.0%	0.0%	0.0%	82.1
高次脳機能障害科	13人	30.8%	61.5%	7.7%	0.0%	0.0%	80.8
脳神経内科	30人	10.0%	73.3%	10.0%	6.7%	0.0%	71.7
脳神経外科	30人	13.3%	66.7%	16.7%	3.3%	0.0%	72.5
小児科/遺伝科/小児外科/小児腫瘍科	18人	27.8%	61.1%	11.1%	0.0%	0.0%	79.2
形成外科	28人	17.9%	71.4%	10.7%	0.0%	0.0%	76.8
皮膚科	30人	36.7%	40.0%	20.0%	0.0%	3.3%	76.7
眼科	21人	4.8%	52.4%	42.9%	0.0%	0.0%	65.5
耳鼻咽喉 頭頚部外科	33人	36.4%	42.4%	21.2%	0.0%	0.0%	78.8
腫瘍内科	43人	4.7%	69.8%	23.3%	2.3%	0.0%	69.2
小児歯科	24人	41.7%	45.8%	12.5%	0.0%	0.0%	82.3
第正 搬科	25人	40.0%	40.0%	20.0%	0.0%	0.0%	80.0
歯科顎口腔外科	31人	16.1%	58.1%	16.1%	6.5%	3.2%	69.4
歯科麻酔疼痛管理科	3人	33.3%	33.3%	33.3%	0.0%	0.0%	75.0
口腔診断科	8人	37.5%	37.5%	25.0%	0.0%	0.0%	78.1
予防歯科	22人	0.0%	45.5%	31.8%	22.7%	0.0%	55.7
第二総合診療部	20人	5.0%	65.0%	25.0%	5.0%	0.0%	67.5
インプラントセンター	15人	20.0%	40.0%	20.0%	20.0%	0.0%	65.0
保存修復科	26人	7.7%	88.5%	0.0%	3.8%	0.0%	75.0
歯周病科	27人	29.6%	55.6%	14.8%	0.0%	0.0%	78.7
· · · · · · · · · · · · · · · · · · ·	28人	21.4%	67.9%	10.7%	0.0%	0.0%	77.7
咬合回復科	26人	23.1%	65.4%	11.5%	0.0%	0.0%	77.9
障害者歯科治療部	17人	5.9%	64.7%	23.5%	0.0%	5.9%	66.2
高齢者歯科治療部	22人	13.6%	81.8%	4.5%	0.0%	0.0%	77.3
顎顔面口腔再建治療部	2人	50.0%	50.0%	0.0%	0.0%	0.0%	87.5
表	-/\	00.070	00.0/0	0.0/0	J.0/0	0.0/0	57.0

各科の	待合室 <i>σ</i>)設備や	雰囲気	
有効回	非常に	満	どちょ	やや

有効回答者数	非常に満足	満足	いえないどちらとも	やや不満	不満	インデックス
1168人	16.6%	58.9%	21.4%	2.7%	0.3%	72.2
35人	34.3%	54.3%	11.4%	0.0%	0.0%	80.7
21人	19.0%	71.4%	9.5%	0.0%	0.0%	77.4
29人	3.4%	58.6%	34.5%	0.0%	3.4%	64.7
26人	7.7%	65.4%	23.1%	3.8%	0.0%	69.2
35人	14.3%	60.0%	22.9%	2.9%	0.0%	71.4
31人	12.9%	58.1%	29.0%	0.0%	0.0%	71.0
14人	14.3%	57.1%	28.6%	0.0%	0.0%	71.4
40人	17.5% 11.1%	67.5% 59.3%	15.0% 22.2%	0.0% 3.7%	0.0% 3.7%	75.6
27人 19人	5.3%	52.6%	42.1%	0.0%	0.0%	67.6 65.8
5人	40.0%	0.0%	60.0%	0.0%	0.0%	70.0
15人	33.3%	53.3%	13.3%	0.0%	0.0%	80.0
35人	20.0%	60.0%	14.3%	5.7%	0.0%	73.6
18人	11.1%	55.6%	27.8%	5.6%	0.0%	68.1
26人	7.7%	57.7%	30.8%	3.8%	0.0%	67.3
17人	23.5%	41.2%	29.4%	5.9%	0.0%	70.6
17人	0.0%	76.5%	23.5%	0.0%	0.0%	69.1
18人	22.2%	44.4%	33.3%	0.0%	0.0%	72.2
15人	20.0%	66.7%	13.3%	0.0%	0.0%	76.7
16人	0.0%	62.5%	31.3%	6.3%	0.0%	64.1
16人	12.5%	68.8%	12.5%	6.3%	0.0%	71.9
25人	12.0%	60.0%	28.0%	0.0%	0.0%	71.0
10人	10.0%	80.0%	10.0%	0.0%	0.0%	75.0
30人 38人	13.3% 13.2%	56.7% 55.3%	30.0% 23.7%	0.0% 7.9%	0.0%	70.8 68.4
25人	12.0%	72.0%	16.0%	0.0%	0.0%	74.0
15人	13.3%	66.7%	20.0%	0.0%	0.0%	73.3
13人	30.8%	69.2%	0.0%	0.0%	0.0%	82.7
13人	15.4%	76.9%	7.7%	0.0%	0.0%	76.9
30人	13.3%	66.7%	20.0%	0.0%	0.0%	73.3
30人	13.3%	60.0%	20.0%	6.7%	0.0%	70.0
17人	29.4%	64.7%	5.9%	0.0%	0.0%	80.9
28人	14.3%	64.3%	21.4%	0.0%	0.0%	73.2
29人	41.4%	34.5%	17.2%	6.9%	0.0%	77.6
21人	4.8%	47.6%	47.6%	0.0%	0.0%	64.3
33人	27.3%	51.5%	21.2%	0.0%	0.0%	76.5
41人 25人	9.8% 40.0%	65.9% 44.0%	22.0% 16.0%	2.4% 0.0%	0.0% 0.0%	70.7 81.0
25人 25人	40.0%	40.0%	12.0%	8.0%	0.0%	78.0
31人	16.1%	61.3%	16.1%	0.0%	6.5%	70.2
3人	0.0%	100.0%	0.0%	0.0%	0.0%	75.0
8人	37.5%	50.0%	12.5%	0.0%	0.0%	81.3
23人	0.0%	43.5%	30.4%	26.1%	0.0%	54.3
19人	5.3%	63.2%	26.3%	5.3%	0.0%	67.1
15人	20.0%	33.3%	20.0%	26.7%	0.0%	61.7
25人	4.0%	88.0%	8.0%	0.0%	0.0%	74.0
27人	18.5%	48.1%	33.3%	0.0%	0.0%	71.3
27人	22.2%	55.6%	22.2%	0.0%	0.0%	75.0
25人	16.0%	64.0%	20.0%	0.0%	0.0%	74.0
17人 22人	17.6% 18.2%	64.7% 68.2%	17.6% 13.6%	0.0% 0.0%	0.0% 0.0%	75.0 76.1
3人	0.0%	66.7%	0.0%	33.3%	0.0%	58.3
5/	0.0/0	00.7/0	0.0/0	00.0/0	0.0/0	00.0

診察室や検査室の設備や雰囲気

診察室	や検査室	≧の設備	や雰囲	₹.		
有効回答者数	非常に満足	満足	いえない	やや不満	不満	インデックス
1160人	21.8%	59.5%	16.7%	1.6%	0.4%	75.2
34人	35.3%	55.9%	8.8%	0.0%	0.0%	81.6
21人	23.8%	66.7%	9.5%	0.0%	0.0%	78.6
29人	10.3%	69.0%	17.2%	0.0%	3.4%	70.7
26人	7.7%	73.1%	19.2%	0.0%	0.0%	72.1
35人	14.3%	74.3%	5.7%	2.9%	2.9%	73.6
31人	25.8%	45.2%	29.0%	0.0%	0.0%	74.2
14人	14.3%	71.4%	14.3%	0.0%	0.0%	75.0
42人	28.6%	61.9%	9.5%	0.0%	0.0%	79.8
28人	21.4%	53.6%	17.9%	3.6%	3.6%	71.4
18人	5.6%	66.7%	27.8%	0.0%	0.0%	69.4
5人	40.0%	20.0%	40.0%	0.0%	0.0%	75.0
15人	33.3%	66.7%	0.0%	0.0%	0.0%	83.3
35人	25.7%	51.4%	20.0%	0.0%	2.9%	74.3
19人 27人	15.8% 11.1%	57.9% 63.0%	21.1% 22.2%	5.3% 3.7%	0.0% 0.0%	71.1 70.4
14人	21.4%	42.9%	35.7%	0.0%	0.0%	71.4
17人	0.0%	88.2%	11.8%	0.0%	0.0%	72.1
18人	27.8%	38.9%	27.8%	5.6%	0.0%	72.2
15人	33.3%	46.7%	20.0%	0.0%	0.0%	78.3
16人	0.0%	81.3%	18.8%	0.0%	0.0%	70.3
16人	12.5%	81.3%	6.3%	0.0%	0.0%	76.6
26人	11.5%	76.9%	7.7%	3.8%	0.0%	74.0
10人	10.0%	70.0%	20.0%	0.0%	0.0%	72.5
29人	20.7%	51.7%	27.6%	0.0%	0.0%	73.3
37人	13.5%	67.6%	13.5%	2.7%	2.7%	71.6
25人	20.0%	68.0%	12.0%	0.0%	0.0%	77.0
13人	23.1%	46.2%	23.1%	7.7%	0.0%	71.2
14人	14.3%	85.7%	0.0%	0.0%	0.0%	78.6
14人	28.6%	42.9%	28.6%	0.0%	0.0%	75.0
30人	16.7%	70.0%	13.3%	0.0%	0.0%	75.8
28人	25.0%	50.0%	25.0%	0.0%	0.0%	75.0
18人	27.8% 21.4%	72.2%	0.0%	0.0%	0.0%	81.9
28人 29人	37.9%	75.0% 44.8%	3.6% 17.2%	0.0%	0.0%	79.5 80.2
19人	10.5%	44.6%	42.1%	0.0%	0.0%	67.1
33人	30.3%	48.5%	21.2%	0.0%	0.0%	77.3
42人	21.4%	59.5%	16.7%	2.4%	0.0%	75.0
25人	52.0%	44.0%	4.0%	0.0%	0.0%	87.0
24人	45.8%	41.7%	12.5%	0.0%	0.0%	83.3
31人	25.8%	51.6%	19.4%	3.2%	0.0%	75.0
3人	0.0%	100.0%	0.0%	0.0%	0.0%	75.0
8人	37.5%	50.0%	12.5%	0.0%	0.0%	81.3
20人	0.0%	50.0%	30.0%	20.0%	0.0%	57.5
18人	16.7%	50.0%	27.8%	5.6%	0.0%	69.4
14人	14.3%	35.7%	28.6%	21.4%	0.0%	60.7
26人	11.5%	76.9%	11.5%	0.0%	0.0%	75.0
27人	25.9%	48.1%	25.9%	0.0%	0.0%	75.0
27人	37.0%	48.1%	14.8%	0.0%	0.0%	80.6
25人	28.0%	52.0%	20.0%	0.0%	0.0%	77.0
17人 22人	11.8% 27.3%	76.5% 68.2%	11.8% 4.5%	0.0% 0.0%	0.0% 0.0%	75.0
3人	33.3%	66.7%	0.0%	0.0%	0.0%	80.7 83.3
3/	J J J J J J J	00.7/0	0.070	0.0/0	0.070	00.0

	案内表:	示のわか	りやする	ž			
分析軸	有効回答者数	非常に満足	満足	いえない	やや不満	不満	インデックス
当院全体	1168人	16.4%	51.0%	25.5%	5.7%	1.5%	68.8
放射線治療科/放射診断科	35人	28.6%	48.6%	22.9%	0.0%	0.0%	76.4
泌尿器科	21人	14.3%	57.1%	28.6%	0.0%	0.0%	71.4
移植・再建・内視鏡外科	28人	3.6%	57.1%	28.6%	7.1%	3.6%	62.5
乳腺·内分泌外科 産科	26人 35人	3.8% 17.1%	57.7% 42.9%	30.8% 31.4%	7.7% 5.7%	0.0% 2.9%	64.4 66.4
■ 産科 婦人科	31人	25.8%	38.7%	19.4%	12.9%	3.2%	67.7
緩和医療科	14人	7.1%	64.3%	14.3%	14.3%	0.0%	66.1
消化器内科	41人	22.0%	56.1%	17.1%	4.9%	0.0%	73.8
	27人	18.5%	51.9%	18.5%	7.4%	3.7%	68.5
呼吸器外科	19人	0.0%	47.4%	36.8%	10.5%	5.3%	56.6
総合感染症科	5人	20.0%	20.0%	60.0%	0.0%	0.0%	65.0
総合診療科	15人	20.0%	53.3%	20.0%	6.7%	0.0%	71.7
循環器内科 心臓血管外科	34人 19人	11.8% 5.3%	44.1% 73.7%	35.3% 15.8%	2.9% 5.3%	5.9% 0.0%	63.2 69.7
で	27人	7.4%	73.7% 48.1%	33.3%	7.4%	3.7%	62.0
血液・免疫科	16人	18.8%	37.5%	43.8%	0.0%	0.0%	68.8
糖尿病代謝科	17人	0.0%	94.1%	5.9%	0.0%	0.0%	73.5
加齢・老年	18人	22.2%	33.3%	22.2%	16.7%	5.6%	62.5
漢方内科	15人	13.3%	26.7%	40.0%	20.0%	0.0%	58.3
心療内科	16人	6.3%	68.8%	12.5%	12.5%	0.0%	67.2
肝·胆·膵外科	16人	6.3%	50.0%	31.3%	12.5%	0.0%	62.5
胃腸外科	25人	12.0%	56.0%	28.0%	0.0%	4.0%	68.0
麻酔科 整形外科	10人 30人	0.0% 13.3%	50.0% 50.0%	50.0% 30.0%	0.0% 6.7%	0.0% 0.0%	62.5 67.5
<u>・・・・・・・・・・・・・・・・・・・・・・・・・・・・・・・・・・・・</u>	37人	24.3%	48.6%	24.3%	2.7%	0.0%	73.6
	25人	16.0%	56.0%	28.0%	0.0%	0.0%	72.0
てんかん科	15人	6.7%	46.7%	33.3%	13.3%	0.0%	61.7
内部障害リハビリテーション科	13人	30.8%	61.5%	7.7%	0.0%	0.0%	80.8
高次脳機能障害科	13人	23.1%	46.2%	30.8%	0.0%	0.0%	73.1
	30人	6.7%	63.3%	30.0%	0.0%	0.0%	69.2
脳神経外科 小児科/遺伝科/小児外科/小児腫瘍科	30人 18人	20.0% 22.2%	43.3% 50.0%	26.7% 27.8%	6.7% 0.0%	3.3% 0.0%	67.5 73.6
・ パー・	28人	3.6%	60.7%	32.1%	3.6%	0.0%	66.1
皮膚科	30人	33.3%	40.0%	23.3%	3.3%	0.0%	75.8
眼科	20人	15.0%	50.0%	35.0%	0.0%	0.0%	70.0
耳鼻咽喉 頭頚部外科	34人	23.5%	50.0%	23.5%	2.9%	0.0%	73.5
腫瘍内科	43人	9.3%	58.1%	25.6%	2.3%	4.7%	66.3
小児歯科	25人	48.0%	48.0%	4.0%	0.0%	0.0%	86.0
煙	25人	44.0%	28.0%	20.0%	8.0%	0.0%	77.0
歯科顎口腔外科 歯科麻酔疼痛管理科	31人 2人	16.1%	41.9% 0.0%	38.7% 100.0%	3.2%	0.0%	67.7
图件麻醉疼痛官理件 口腔診断科	2人 8人	0.0% 37.5%	25.0%	25.0%	0.0% 12.5%	0.0% 0.0%	50.0 71.9
■ □ □ □ E B 同符 予防歯科	22人	0.0%	36.4%	40.9%	22.7%	0.0%	53.4
第二総合診療部	19人	15.8%	47.4%	26.3%	10.5%	0.0%	67.1
インプラントセンター	14人	21.4%	28.6%	28.6%	21.4%	0.0%	62.5
保存修復科	25人	8.0%	64.0%	16.0%	8.0%	4.0%	66.0
歯周病科	27人	18.5%	55.6%	18.5%	3.7%	3.7%	70.4
<u> </u>	27人	29.6%	48.1%	14.8%	0.0%	7.4%	73.1
咬合回復科 陪宝老施利治療部	26人	11.5%	57.7%	19.2%	11.5%	0.0%	67.3
障害者歯科治療部 高齢者歯科治療部	16人 22人	6.3% 13.6%	62.5% 77.3%	25.0% 4.5%	6.3% 4.5%	0.0% 0.0%	67.2 75.0
	3人	0.0%	66.7%	33.3%	0.0%	0.0%	66.7
35.55四日江75年/1750	~/\	0.070	00.7/0	00.070	0.0/0	0.0/0	00.7

トイレや	洗面所					
有効回答者数	非常に満足	満足	いえない	やや不満	不満	インデックス
1176人	18.7%	55.9%	20.5%	3.9%	1.0%	71.8
35人	31.4%	54.3%	14.3%	0.0%	0.0%	79.3
20人	20.0%	65.0%	15.0%	0.0%	0.0%	76.3
29人	3.4%	65.5%	27.6%	0.0%	3.4%	66.4
27人	11.1%	59.3%	29.6%	0.0%	0.0%	70.4
35人 30人	17.1% 20.0%	51.4% 53.3%	22.9% 16.7%	8.6% 6.7%	0.0% 3.3%	69.3 70.0
14人	14.3%	71.4%	14.3%	0.0%	0.0%	75.0
43人	30.2%	58.1%	7.0%	4.7%	0.0%	78.5
27人	11.1%	59.3%	25.9%	0.0%	3.7%	68.5
19人	10.5%	47.4%	31.6%	10.5%	0.0%	64.5
5人	40.0%	20.0%	20.0%	20.0%	0.0%	70.0
15人	6.7%	46.7%	46.7%	0.0%	0.0%	65.0
34人	17.6%	52.9%	20.6%	5.9%	2.9%	69.1
19人	5.3%	57.9%	31.6%	5.3%	0.0%	65.8
28人	10.7%	46.4%	39.3%	3.6%	0.0%	66.1
16人	18.8%	75.0%	6.3%	0.0%	0.0%	78.1
17人	5.9%	94.1%	0.0%	0.0%	0.0%	76.5
17人 15人	17.6% 20.0%	35.3% 20.0%	35.3% 33.3%	11.8% 26.7%	0.0%	64.7 58.3
16人	0.0%	81.3%	18.8%	0.0%	0.0%	70.3
16人	12.5%	62.5%	18.8%	0.0%	6.3%	68.8
26人	11.5%	57.7%	30.8%	0.0%	0.0%	70.2
10人	20.0%	60.0%	20.0%	0.0%	0.0%	75.0
30人	16.7%	53.3%	30.0%	0.0%	0.0%	71.7
36人	22.2%	47.2%	27.8%	2.8%	0.0%	72.2
25人	24.0%	52.0%	20.0%	0.0%	4.0%	73.0
15人	6.7%	73.3%	6.7%	6.7%	6.7%	66.7
14人	21.4%	71.4%	0.0%	7.1%	0.0%	76.8
13人	7.7%	76.9%	7.7%	7.7%	0.0%	71.2
30人	16.7%	70.0%	10.0%	3.3%	0.0%	75.0
30人	33.3%	40.0%	23.3%	0.0%	3.3%	75.0
18人 28人	11.1% 17.9%	66.7% 50.0%	11.1% 25.0%	11.1% 7.1%	0.0% 0.0%	69.4 69.6
30人	40.0%	46.7%	10.0%	3.3%	0.0%	80.8
20人	10.0%	60.0%	20.0%	0.0%	10.0%	65.0
32人	31.3%	43.8%	21.9%	3.1%	0.0%	75.8
39人	12.8%	71.8%	12.8%	2.6%	0.0%	73.7
24人	25.0%	66.7%	8.3%	0.0%	0.0%	79.2
25人	32.0%	44.0%	20.0%	4.0%	0.0%	76.0
30人	13.3%	53.3%	30.0%	3.3%	0.0%	69.2
12人	25.0%	33.3%	33.3%	8.3%	0.0%	68.8
8人	62.5%	25.0%	12.5%	0.0%	0.0%	87.5
22人	0.0%	36.4%	45.5%	18.2%	0.0%	54.5
20人	20.0%	45.0%	25.0%	10.0%	0.0%	68.8
15人 25人	13.3% 8.0%	53.3% 80.0%	13.3% 8.0%	13.3%	6.7% 0.0%	63.3 73.0
25人 27人	25.9%	40.7%	29.6%	0.0%	3.7%	73.0
27人	33.3%	55.6%	11.1%	0.0%	0.0%	80.6
26人	23.1%	50.0%	23.1%	3.8%	0.0%	73.1
17人	23.5%	64.7%	11.8%	0.0%	0.0%	77.9
22人	13.6%	68.2%	13.6%	4.5%	0.0%	72.7
3人	33.3%	66.7%	0.0%	0.0%	0.0%	83.3

有 非 満	食事·喫	· 漢· 買物	施設				
33人 21.2% 51.5% 21.2% 6.1% 0.0% 72.0 17人 11.8% 70.6% 17.6% 0.0% 0.0% 73.5 26人 11.5% 42.3% 30.8% 7.7% 7.7% 60.6 24人 8.3% 66.7% 20.8% 0.0% 4.2% 68.8 32人 21.9% 53.1% 25.0% 0.0% 0.0% 74.2 31人 19.4% 54.8% 19.4% 6.5% 0.0% 71.8 14人 14.3% 57.1% 14.3% 14.3% 0.0% 67.9 40人 22.5% 47.5% 25.0% 5.0% 0.0% 71.9 23人 4.3% 43.5% 34.8% 13.0% 4.3% 57.6 17人 0.0% 23.5% 64.7% 11.8% 0.0% 62.5 12人 16.7% 58.3% 0.0% 25.0% 0.0% 62.5 12人 16.7% 58.3% 0.0% 25.0% 0.0% 62.5 13人 23.1% 53.8% 15.4% 7.7% 0.0% 62.5 13人 23.1% 53.8% 15.4% 7.7% 0.0% 62.5 14人 14.3% 35.7% 7.1% 35.7% 7.1% 53.6 15人 0.0% 73.3% 26.7% 0.0% 0.0% 66.3 14人 14.3% 35.7% 7.1% 35.7% 7.1% 53.6 15人 0.0% 73.3% 26.7% 0.0% 0.0% 66.3 13人 23.1% 53.8% 15.4% 7.7% 0.0% 68.3 15人 0.0% 73.3% 26.7% 0.0% 0.0% 65.0 25人 12.0% 40.0% 20.0% 13.3% 0.0% 65.0 25人 12.0% 40.0% 40.0% 16.0% 4.0% 66.0 10人 20.0% 40.0% 40.0% 16.0% 4.0% 65.0 25人 12.0% 54.3% 20.0% 2.9% 2.9% 71.4 24人 20.8% 33.3% 33.3% 12.5% 0.0% 66.6 13人 0.0% 54.3% 20.0% 2.9% 2.9% 71.4 24人 20.8% 33.3% 33.3% 12.5% 0.0% 69.2 29人 31.0% 44.8% 13.8% 6.9% 3.4% 73.3 18人 16.7% 58.3% 16.7% 8.3% 0.0% 69.2 29人 31.0% 44.8% 13.8% 6.9% 3.4% 73.3 18人 16.7% 58.3% 16.7% 8.3% 0.0% 69.2 29人 31.0% 44.8% 13.8% 6.9% 3.4% 73.3 18人 16.7% 58.3% 16.7% 8.3% 0.0% 72.2 25人 12.0% 52.0% 28.0% 4.0% 0.0% 73.5 26人 7.7% 65.4% 23.1% 3.8% 0.0% 69.2 29人 31.0% 44.8% 13.8% 6.9% 3.4% 73.3 18人 16.7% 58.3% 16.7% 8.3% 0.0% 70.8 26人 7.7% 65.4% 23.1% 3.8% 0.0% 66.1 31人 20.0% 33.3% 18.5% 7.7% 0.0% 66.1 31人 20.0% 33.3% 18.5% 7.7% 0.0% 66.1 31人 20.0% 33.3% 18.5% 7.7% 0.0% 66.2 25人 12.0% 50.8% 0.0% 0.0% 0.0% 72.2 24人 54.2% 20.8% 20.8% 20.9% 2.9% 2.9% 71.4 24人 20.8% 33.3% 30.8% 15.4% 7.7% 0.0% 66.2 25人 10.0% 33.3% 16.7% 8.3% 0.0% 77.8 26人 7.7% 65.4% 23.1% 3.8% 0.0% 0.0% 73.5 26人 7.7% 65.4% 23.1% 3.8% 0.0% 0.0% 72.2 24人 54.2% 20.8% 20.0% 20.0% 0.0% 0.0% 66.1 31人 22.6% 58.1% 16.1% 3.2% 0.0% 66.2 22人 10.0% 33.3% 50.0% 0.0% 0.0% 66.2 22人 10.0% 65.0% 25.0% 0.0% 0.0% 0.0% 66.2 22人 10.0% 33.3% 50.0% 0.0% 0.0% 65.0 12人 0.0% 33.3% 50.0% 0.0% 0.0% 65.2 22人 13.6% 45.5% 40.9% 0.0% 0.0% 65.2 22人 13.6% 45.5%	· 効回答者	常に満		んなと	や不		ンデック
33人 21.2% 51.5% 21.2% 6.1% 0.0% 72.0 17人 11.8% 70.6% 17.6% 0.0% 0.0% 73.5 26人 11.5% 42.3% 30.8% 7.7% 7.7% 60.6 24人 8.3% 66.7% 20.8% 0.0% 4.2% 68.8 32人 21.9% 53.1% 25.0% 0.0% 0.0% 74.2 31人 19.4% 54.8% 19.4% 6.5% 0.0% 71.8 14人 14.3% 57.1% 14.3% 14.3% 0.0% 67.9 40人 22.5% 47.5% 25.0% 5.0% 0.0% 71.9 23人 4.3% 43.5% 34.8% 13.0% 4.3% 57.6 17人 0.0% 23.5% 64.7% 11.8% 0.0% 62.5 12人 16.7% 58.3% 0.0% 25.0% 0.0% 62.5 12人 16.7% 58.3% 0.0% 25.0% 0.0% 62.5 13人 23.1% 53.8% 15.4% 7.7% 0.0% 62.5 13人 23.1% 53.8% 15.4% 7.7% 0.0% 62.5 14人 14.3% 35.7% 7.1% 35.7% 7.1% 53.6 15人 0.0% 73.3% 26.7% 0.0% 0.0% 66.3 14人 14.3% 35.7% 7.1% 35.7% 7.1% 53.6 15人 0.0% 73.3% 26.7% 0.0% 0.0% 66.3 13人 23.1% 53.8% 15.4% 7.7% 0.0% 68.3 15人 0.0% 73.3% 26.7% 0.0% 0.0% 65.0 25人 12.0% 40.0% 20.0% 13.3% 0.0% 65.0 25人 12.0% 40.0% 40.0% 16.0% 4.0% 66.0 10人 20.0% 40.0% 40.0% 16.0% 4.0% 65.0 25人 12.0% 54.3% 20.0% 2.9% 2.9% 71.4 24人 20.8% 33.3% 33.3% 12.5% 0.0% 66.6 13人 0.0% 54.3% 20.0% 2.9% 2.9% 71.4 24人 20.8% 33.3% 33.3% 12.5% 0.0% 69.2 29人 31.0% 44.8% 13.8% 6.9% 3.4% 73.3 18人 16.7% 58.3% 16.7% 8.3% 0.0% 69.2 29人 31.0% 44.8% 13.8% 6.9% 3.4% 73.3 18人 16.7% 58.3% 16.7% 8.3% 0.0% 69.2 29人 31.0% 44.8% 13.8% 6.9% 3.4% 73.3 18人 16.7% 58.3% 16.7% 8.3% 0.0% 72.2 25人 12.0% 52.0% 28.0% 4.0% 0.0% 72.2 25人 12.0% 52.0% 28.0% 4.0% 0.0% 73.5 26人 7.7% 65.4% 23.1% 3.8% 0.0% 69.2 29人 31.0% 44.8% 13.8% 6.9% 3.4% 73.3 18人 16.7% 58.3% 16.7% 8.3% 0.0% 70.8 26人 7.7% 65.4% 23.1% 3.8% 0.0% 66.1 31人 22.6% 58.1% 16.1% 3.2% 0.0% 75.0 37人 8.1% 56.8% 32.4% 2.7% 0.0% 66.6 14人 7.1% 50.0% 42.9% 0.0% 0.0% 72.2 24人 54.2% 20.8% 20.8% 4.2% 0.0% 3.3% 18.5% 7.4% 3.7% 73.1 14人 7.1% 50.0% 42.9% 0.0% 0.0% 66.1 17人 0.0% 73.5% 57.1% 14.3% 0.0% 66.2 22人 10.0% 33.3% 50.0% 0.0% 0.0% 66.2 22人 13.6% 45.5% 40.9% 0.0% 0.0% 66.2 22人 10.0% 65.0% 25.0% 0.0% 0.0% 65.0 17人 0.0% 73.5% 66.7% 0.0% 0.0% 66.2 22人 10.0% 33.3% 50.0% 0.0% 0.0% 65.2 22人 10.0% 65.0% 25.0% 0.0% 0.0% 65.2 22人 10.0% 65.0% 50.0% 0.0% 0	1063人	15.7%	50.1%	26.0%	6.9%	1.3%	68.0
17人							
26人 11.5% 42.3% 30.8% 7.7% 7.7% 60.6 24人 8.3% 66.7% 20.8% 0.0% 4.2% 68.8 32人 21.9% 53.1% 25.0% 0.0% 0.0% 74.2 31人 19.4% 54.8% 19.4% 6.5% 0.0% 71.8 14人 14.3% 57.1% 14.3% 14.3% 0.0% 67.9 40人 22.5% 47.5% 25.0% 5.0% 0.0% 71.9 23人 4.3% 43.5% 34.8% 13.0% 4.3% 57.6 17人 0.0% 25.0% 64.7% 11.8% 0.0% 52.9 4人 0.0% 50.0% 0.0% 0.0% 62.5 12.4 16.7% 58.3% 0.0% 25.0% 0.0% 62.5 12人 16.7% 58.3% 0.0% 25.0% 0.0% 62.5 12人 16.7% 58.3% 0.0% 25.0% 0.0% 62.5<							
24人 8.3% 66.7% 20.8% 0.0% 4.2% 68.8 32人 21.9% 53.1% 25.0% 0.0% 0.0% 74.2 31人 19.4% 54.8% 19.4% 6.5% 0.0% 71.8 14人 14.3% 57.1% 14.3% 14.3% 0.0% 67.9 4人 22.5% 47.5% 25.0% 5.0% 0.0% 71.9 23人 4.3% 43.5% 34.8% 13.0% 4.3% 57.6 17人 0.0% 23.5% 64.7% 11.8% 0.0% 52.9 4人 0.0% 50.0% 50.0% 0.0% 66.7 35.6 62.5 12人 16.7% 58.3% 0.0% 25.0% 0.0% 66.5 13人 21.1% 42.1% 21.1% 10.5% 53% 65.8 28.4 7.1% 46.4% 35.7% 10.7% 0.0% 62.5 13人 23.1% 53.8% 15.4% <td></td> <td></td> <td></td> <td></td> <td></td> <td></td> <td></td>							
32人 21.9% 53.1% 25.0% 0.0% 0.0% 74.2 31人 19.4% 54.8% 19.4% 6.5% 0.0% 71.8 14人 14.3% 57.1% 14.3% 14.3% 0.0% 67.9 40人 22.5% 47.5% 25.0% 5.0% 0.0% 71.9 23人 4.3% 43.5% 34.8% 13.0% 4.3% 57.6 17人 0.0% 50.0% 50.0% 0.0% 0.0% 62.5 12人 16.7% 58.3% 0.0% 25.0% 0.0% 66.7 19人 21.1% 42.1% 21.1% 10.5% 5.3% 65.8 28人 7.1% 46.4% 35.7% 10.7% 0.0% 62.5 13人 23.1% 53.8% 15.4% 7.7% 0.0% 73.5 19人 10.5% 47.4% 21.1% 21.1% 0.0% 61.8 14人 14.3% 35.7% 7.1% 35.7% 7.1% 53.6 15人 0.0% 73.3% 26.7% 0.0% 0.0% 68.3 15人 6.7% 60.0% 20.0% 13.3% 0.0% 65.0 25人 12.0% 40.0% 40.0% 0.0% 0.0% 65.0 19人 21.1% 42.1% 21.1% 10.5% 53.6 65.8 28人 7.1% 46.4% 35.7% 7.7% 0.0% 73.5 19人 10.5% 47.4% 21.1% 21.1% 0.0% 61.8 14人 14.3% 35.7% 7.1% 35.7% 7.1% 53.6 15人 0.0% 73.3% 26.7% 0.0% 0.0% 68.3 15人 0.0% 52.0% 28.0% 4.0% 4.0% 66.0 10人 20.0% 40.0% 40.0% 0.0% 0.0% 55.0 35人 20.0% 54.3% 20.0% 2.9% 2.9% 71.4 24人 20.8% 33.3% 33.3% 12.5% 0.0% 65.0 35人 20.0% 54.3% 20.0% 2.9% 2.9% 71.4 24人 20.8% 33.3% 33.3% 12.5% 0.0% 69.2 29人 31.0% 44.8% 13.8% 6.9% 3.4% 7.3 13人 23.1% 38.5% 30.8% 7.7% 0.0% 69.2 29人 31.0% 44.8% 13.8% 6.9% 3.4% 73.3 13人 23.1% 38.5% 30.8% 7.7% 0.0% 69.2 29人 31.0% 44.8% 13.8% 6.9% 3.4% 73.3 13人 23.1% 38.5% 30.8% 7.7% 0.0% 69.2 25人 24.0% 40.0% 32.0% 4.0% 0.0% 70.8 26人 7.7% 65.4% 23.1% 3.8% 0.0% 69.2 25人 24.0% 40.0% 32.0% 4.0% 0.0% 77.2 25人 24.0% 40.0% 32.0% 4.0% 0.0% 66.7 7人 14.3% 57.1% 14.3% 14.3% 0.0% 67.9 21人 0.0% 33.3% 50.0% 16.7% 0.0% 66.2 22人 10.0% 65.0% 25.0% 0.0% 0.0% 66.2 22人 10.0% 47.8% 26.1% 13.0% 0.0% 65.2 22人 10.0% 40.0% 50.0% 0.0% 0.0% 65.2 22人 10.0% 40.0% 50							
14人							
40人 22.5% 47.5% 25.0% 5.0% 0.0% 71.9 23人 4.3% 43.5% 34.8% 13.0% 4.3% 57.6 17人 0.0% 23.5% 64.7% 11.8% 0.0% 52.9 4人 0.0% 50.0% 50.0% 0.0% 62.5 12人 16.7% 58.3% 0.0% 25.0% 0.0% 66.7 35人 20.0% 40.0% 25.7% 8.6% 5.7% 65.0 19人 21.1% 42.1% 21.1% 10.5% 5.3% 65.8 28人 7.1% 46.4% 35.7% 10.7% 0.0% 62.5 13人 23.1% 53.8% 15.4% 7.7% 0.0% 73.1 17人 0.0% 94.1% 5.9% 0.0% 0.0% 73.5 19人 10.5% 47.4% 21.1% 21.1% 0.0% 73.5 19人 10.5% 47.4% 21.1% 21.1% 0.0% 66.2 13人 0.0% 73.3% 26.7% 0.0%	31人	19.4%	54.8%	19.4%	6.5%	0.0%	71.8
40人 22.5% 47.5% 25.0% 5.0% 0.0% 71.9 23人 4.3% 43.5% 34.8% 13.0% 4.3% 57.6 17人 0.0% 23.5% 64.7% 11.8% 0.0% 52.9 4人 0.0% 50.0% 50.0% 0.0% 62.5 12人 16.7% 58.3% 0.0% 25.0% 0.0% 66.7 35人 20.0% 40.0% 25.7% 8.6% 5.7% 65.0 19人 21.1% 42.1% 21.1% 10.5% 5.3% 65.8 28人 7.1% 46.4% 35.7% 10.7% 0.0% 62.5 13人 23.1% 53.8% 15.4% 7.7% 0.0% 73.1 17人 0.0% 94.1% 5.9% 0.0% 0.0% 73.5 19人 10.5% 47.4% 21.1% 21.1% 0.0% 73.5 19人 10.5% 47.4% 21.1% 21.1% 0.0% 66.2 13人 0.0% 73.3% 26.7% 0.0%	14人	14.3%	57.1%	14.3%	14.3%	0.0%	67.9
17人 0.0% 23.5% 64.7% 11.8% 0.0% 52.9 4人 0.0% 50.0% 50.0% 0.0% 0.0% 62.5 12人 16.7% 58.3% 0.0% 25.0% 0.0% 66.7 35人 20.0% 40.0% 25.7% 8.6% 5.7% 65.0 19人 21.1% 42.1% 21.1% 10.5% 5.3% 65.8 28人 7.1% 46.4% 35.7% 10.7% 0.0% 62.5 13人 23.1% 53.8% 15.4% 7.7% 0.0% 73.1 17人 0.0% 94.1% 5.9% 0.0% 0.0% 73.5 19人 10.5% 47.4% 21.1% 21.1% 0.0% 61.8 14人 14.3% 35.7% 7.1% 35.7% 7.1% 53.6 15人 0.0% 73.3% 26.7% 0.0% 0.0% 68.3 15人 6.7% 60.0% 20.0% 13.3% <td></td> <td>22.5%</td> <td>47.5%</td> <td>25.0%</td> <td>5.0%</td> <td>0.0%</td> <td>71.9</td>		22.5%	47.5%	25.0%	5.0%	0.0%	71.9
4人 0.0% 50.0% 50.0% 0.0% 0.0% 62.5 12人 16.7% 58.3% 0.0% 25.0% 0.0% 66.7 35人 20.0% 40.0% 25.7% 8.6% 5.7% 65.0 19人 21.1% 42.1% 21.1% 10.5% 5.3% 65.8 28人 7.1% 46.4% 35.7% 10.7% 0.0% 62.5 13人 23.1% 53.8% 15.4% 7.7% 0.0% 73.5 19人 10.5% 47.4% 21.1% 21.1% 0.0% 73.5 19人 10.5% 47.4% 21.1% 21.1% 0.0% 61.8 14人 14.3% 35.7% 7.1% 35.7% 7.1% 53.6 15人 0.0% 73.3% 26.7% 0.0% 0.0% 68.3 15人 6.7% 60.0% 20.0% 13.3% 0.0% 66.0 25人 12.0% 52.0% 28.0% 4.0% 4.0% 66.0 10人 20.0% 40.0% 16.0% <td< td=""><td>23人</td><td>4.3%</td><td>43.5%</td><td>34.8%</td><td>13.0%</td><td>4.3%</td><td>57.6</td></td<>	23人	4.3%	43.5%	34.8%	13.0%	4.3%	57.6
12人 16.7% 58.3% 0.0% 25.0% 0.0% 66.7 35人 20.0% 40.0% 25.7% 8.6% 5.7% 65.0 19人 21.1% 42.1% 21.1% 10.5% 5.3% 65.8 28人 7.1% 46.4% 35.7% 10.7% 0.0% 62.5 13人 23.1% 53.8% 15.4% 7.7% 0.0% 73.1 17人 0.0% 94.1% 5.9% 0.0% 0.0% 73.5 19人 10.5% 47.4% 21.1% 21.1% 0.0% 61.8 14人 14.3% 35.7% 7.1% 35.7% 7.1% 53.6 15人 0.0% 73.3% 26.7% 0.0% 0.0% 68.3 15人 6.7% 60.0% 20.0% 13.3% 0.0% 66.0 10人 20.0% 40.0% 40.0% 40.0% 40.0% 66.0 10人 20.0% 40.0% 40.0% 16.0% 40.0% 55.0 25人 4.0% 36.0% 40.0% 16.0% 40.0% 55.0 35人 20.0% 54.3% 20.0% 2.9% 2.9% 71.4 24人 20.8% 33.3% 33.3% 12.5% 0.0% 65.6 13人 0.0% 46.2% 30.8% 15.4% 7.7% 53.8 13人 23.1% 38.5% 30.8% 7.7% 0.0% 69.2 29人 31.0% 44.8% 13.8% 6.9% 3.4% 73.3 18人 16.7% 56.54% 23.1% 3.8% 0.0% 72.2 25人 24.0% 40.0% 32.0% 4.0% 0.0% 70.0 27人 37.0% 33.3% 18.5% 7.4% 3.7% 73.1 14人 7.1% 50.0% 42.9% 0.0% 0.0% 77.0 27人 37.0% 33.3% 18.5% 7.4% 3.7% 73.1 14人 7.1% 50.0% 42.9% 0.0% 0.0% 66.1 31人 22.6% 58.1% 16.1% 3.2% 0.0% 77.2 24人 54.2% 20.8% 20.8% 4.2% 0.0% 77.2 24人 54.2% 20.8% 20.8% 4.2% 0.0% 77.2 24人 54.2% 20.8% 20.8% 4.2% 0.0% 66.7 7人 14.3% 57.1% 14.3% 14.3% 0.0% 67.9 21人 0.0% 33.3% 50.0% 0.0% 0.0% 66.2 20人 10.0% 65.0% 25.0% 0.0% 0.0% 66.2 20人 10.0% 65.0% 25.0% 0.0% 0.0% 66.2 20人 10.0% 47.8% 26.1% 13.0% 0.0% 65.2 22人 13.6% 47.8% 26.1% 13.0% 0.0% 66.2 22人 13.6% 47.							
35人 20.0% 40.0% 25.7% 8.6% 5.7% 65.0 19人 21.1% 42.1% 21.1% 10.5% 53% 65.8 28人 7.1% 46.4% 35.7% 10.7% 0.0% 62.5 13人 23.1% 53.8% 15.4% 7.7% 0.0% 73.1 17人 0.0% 94.1% 5.9% 0.0% 0.0% 73.5 19人 10.5% 47.4% 21.1% 21.1% 0.0% 61.8 14人 14.3% 35.7% 7.1% 35.7% 7.1% 53.6 15人 0.0% 73.3% 26.7% 0.0% 0.0% 68.3 15人 6.7% 60.0% 20.0% 13.3% 0.0% 65.0 25人 12.0% 52.0% 28.0% 4.0% 4.0% 66.0 10人 20.0% 40.0% 40.0% 0.0% 0.0% 70.0 25人 4.0% 36.0% 40.0% 16.0% 4.0% 55.0 35人 20.0% 54.3% 20.0% 2.9% 2.9% 71.4 24人 20.8% 33.3% 33.3% 12.5% 0.0% 69.2 12人 16.7% 58.3% 16.7% 8.3% 0.0% 69.2 29人 31.0% 44.8% 13.8% 6.9% 3.4% 73.3 18人 16.7% 61.1% 16.7% 5.6% 0.0% 72.2 25人 24.0% 40.0% 32.0% 4.0% 0.0% 75.0 37人 8.1% 56.8% 32.4% 2.7% 0.0% 66.1 31人 22.6% 58.1% 16.1% 3.2% 0.0% 75.0 37人 8.1% 56.8% 32.4% 2.7% 0.0% 67.6 23人 30.4% 52.2% 13.0% 4.3% 0.0% 77.2 24人 54.2% 20.8% 20.8% 4.2% 0.0% 77.2 24人 54.2% 20.8% 20.8% 4.2% 0.0% 66.1 31人 0.0% 33.3% 18.5% 5.9% 0.0% 66.2 20人 10.0% 65.0% 25.0% 0.0% 0.0% 66.7 7人 14.3% 57.1% 14.3% 14.3% 0.0% 67.9 21人 0.0% 33.3% 50.0% 0.0% 0.0% 66.2 20人 10.0% 65.0% 25.0% 0.0% 0.0% 65.2 22人 13.6% 45.5% 40.9% 0.0% 0.0% 65.2 22人 13.6% 45.5% 40.9% 0.0% 0.0% 65.2 22人 13.6% 45.5% 40.9% 0.0% 0.0% 65.2 22人 10.0% 47.8% 26.1% 13.0% 0.0% 65.2 22人 13.6% 56.3% 18.8% 6.3% 0.0% 71.9							
19人 21.1% 42.1% 21.1% 10.5% 5.3% 65.8 28人 7.1% 46.4% 35.7% 10.7% 0.0% 62.5 13人 23.1% 53.8% 15.4% 7.7% 0.0% 73.1 17人 0.0% 94.1% 5.9% 0.0% 0.0% 73.5 19人 10.5% 47.4% 21.1% 21.1% 0.0% 61.8 14人 14.3% 35.7% 7.1% 35.7% 7.1% 53.6 15人 0.0% 73.3% 26.7% 0.0% 0.0% 68.3 15人 6.7% 60.0% 20.0% 13.3% 0.0% 65.0 25人 12.0% 52.0% 28.0% 4.0% 4.0% 66.0 10人 20.0% 40.0% 40.0% 0.0% 0.0% 70.0 25人 4.0% 36.0% 40.0% 16.0% 4.0% 55.0 35人 20.0% 54.3% 20.0% 2.9% 2.9% 71.4 24人 20.8% 33.3% 33.3% 12.5% 0.0% 65.6 13人 0.0% 46.2% 30.8% 15.4% 7.7% 53.8 13人 23.1% 38.5% 30.8% 7.7% 0.0% 69.2 12人 16.7% 58.3% 16.7% 8.3% 0.0% 69.2 29人 31.0% 44.8% 13.8% 6.9% 3.4% 73.3 18人 16.7% 61.1% 16.7% 5.6% 0.0% 72.2 25人 24.0% 40.0% 32.0% 4.0% 0.0% 77.2 25人 24.0% 40.0% 32.0% 4.0% 0.0% 77.2 25人 24.0% 40.0% 32.0% 4.0% 0.0% 72.2 25人 24.0% 40.0% 32.0% 4.0% 0.0% 77.2 24人 7.1% 50.0% 42.9% 0.0% 77.2 25人 24.0% 40.0% 32.0% 4.0% 0.0% 77.2 25人 24.0% 40.0% 32.0% 4.0% 0.0% 77.0 37.0 33.3% 18.5% 7.4% 3.7% 73.1 14人 7.1% 50.0% 42.9% 0.0% 0.0% 66.1 31人 22.6% 58.1% 16.1% 3.2% 0.0% 75.0 37人 8.1% 56.8% 32.4% 2.7% 0.0% 66.6 23人 30.4% 52.2% 13.0% 4.3% 0.0% 77.2 24人 54.2% 20.8% 20.8% 4.2% 0.0% 77.2 24人 54.2% 20.8% 20.8% 4.2% 0.0% 77.2 24人 54.2% 20.8% 20.8% 4.2% 0.0% 67.9 21人 0.0% 33.3% 50.0% 16.7% 0.0% 66.2 22人 10.0% 65.0% 25.0% 0.0% 0.0% 66.2 22人 10.0% 65.0% 25.0% 0.0% 0.0% 65.2 22人 10.0% 65.0% 25.0% 0.0% 0.0% 65.2 22人 10.0% 45.5% 40.9% 0.0% 0.0% 65.2 22人 13.6% 45.5% 40.9% 0.0% 0.0% 65.2 22人 13.6% 45.5% 40.9% 0.0% 0.0% 65.2 22人 13.6% 45.5% 40.9% 0.0% 0.0% 65.2 22人 10.0% 65.0% 50.0% 0.0% 0.0% 65.2 22人 13.6% 45.5% 40.9% 0.0% 0.0% 65.2 22人 10.0% 47.8% 26.1% 13.0% 0.0% 65.2 22人 10.0% 65.0% 50.0% 0.0% 0.0% 65.2 22人 10.0% 47.8% 26.1% 13.0% 0.0% 65.2 22人 10.0% 47.8% 26.1% 13.0% 0.0% 65.2 22人 10.0% 45.5% 40.9% 0.0% 0.0% 65.2 20人 10.0% 40.0% 50.0% 0.0% 0.0% 65.2 20人 10.0% 40.0% 50.0% 0.0% 0.0% 65.2 20人 10.0% 40.0% 50.0% 0.0% 0.0% 65.2 20人 10.0% 40.0% 5							
28人 7.1% 46.4% 35.7% 10.7% 0.0% 62.5 13人 23.1% 53.8% 15.4% 7.7% 0.0% 73.1 17人 0.0% 94.1% 5.9% 0.0% 0.0% 73.5 19人 10.5% 47.4% 21.1% 21.1% 0.0% 61.8 14人 14.3% 35.7% 7.1% 35.7% 7.1% 53.6 15人 0.0% 73.3% 26.7% 0.0% 0.0% 68.3 15人 6.7% 60.0% 20.0% 13.3% 0.0% 65.0 25人 12.0% 52.0% 28.0% 4.0% 40.% 66.0 10人 20.0% 40.0% 40.0% 40.0% 40.0% 55.0 35人 20.0% 54.3% 20.0% 2.9% 2.9% 71.4 24人 20.8% 33.3% 33.3% 15.4% 7.7% 53.8 13人 20.0% 54.3% 20.0% 2.9%<							
13人 23.1% 53.8% 15.4% 7.7% 0.0% 73.1 17人 0.0% 94.1% 5.9% 0.0% 0.0% 73.5 19人 10.5% 47.4% 21.1% 21.1% 0.0% 61.8 14人 14.3% 35.7% 7.1% 35.7% 7.1% 53.6 15人 0.0% 73.3% 26.7% 0.0% 0.0% 68.3 15人 6.7% 60.0% 20.0% 13.3% 0.0% 65.0 25人 12.0% 52.0% 28.0% 4.0% 4.0% 66.0 10人 20.0% 40.0% 40.0% 0.0% 75.0 25人 4.0% 36.0% 40.0% 16.0% 4.0% 55.0 25人 4.0% 36.0% 40.0% 16.0% 55.0 35人 20.0% 2.9% 2.9% 71.4 24人 20.8% 33.3% 33.3% 12.5% 0.0% 65.6 13人 0.0% 46.2% 30.8% 7.7% 0.0% 69.2 12							
17人 0.0% 94.1% 5.9% 0.0% 0.0% 73.5 19人 10.5% 47.4% 21.1% 21.1% 0.0% 61.8 14人 14.3% 35.7% 7.1% 35.7% 7.1% 53.6 15人 0.0% 73.3% 26.7% 0.0% 0.0% 68.3 15人 6.7% 60.0% 20.0% 13.3% 0.0% 66.0 25人 12.0% 52.0% 28.0% 4.0% 4.0% 66.0 10人 20.0% 40.0% 40.0% 0.0% 0.0% 70.0 25人 4.0% 36.0% 40.0% 16.0% 4.0% 55.0 35人 20.0% 54.3% 20.0% 2.9% 2.9% 71.4 24人 20.8% 33.3% 33.3% 12.5% 0.0% 65.6 13人 0.0% 46.2% 30.8% 7.7% 0.0% 69.2 24人 16.7% 58.3% 16.7% 8.3% </td <td></td> <td></td> <td></td> <td></td> <td></td> <td></td> <td></td>							
19人 10.5% 47.4% 21.1% 21.1% 0.0% 61.8 14人 14.3% 35.7% 7.1% 35.7% 7.1% 53.6 15人 0.0% 73.3% 26.7% 0.0% 0.0% 68.3 15人 6.7% 60.0% 20.0% 13.3% 0.0% 65.0 25人 12.0% 52.0% 28.0% 4.0% 4.0% 66.0 10人 20.0% 40.0% 40.0% 0.0% 70.0 70.0 25人 4.0% 36.0% 40.0% 16.0% 4.0% 55.0 35人 20.0% 54.3% 20.0% 2.9% 2.9% 71.4 24人 20.8% 33.3% 33.3% 12.5% 0.0% 65.6 13人 0.0% 46.2% 30.8% 7.7% 53.8 13人 23.1% 38.5% 30.8% 7.7% 0.0% 69.2 12人 16.7% 58.3% 16.7% 8.3% 0.0%							
14人 14.3% 35.7% 7.1% 35.7% 7.1% 53.6 15人 0.0% 73.3% 26.7% 0.0% 0.0% 68.3 15人 6.7% 60.0% 20.0% 13.3% 0.0% 65.0 25人 12.0% 52.0% 28.0% 4.0% 4.0% 66.0 10人 20.0% 40.0% 40.0% 0.0% 0.0% 70.0 25人 4.0% 36.0% 40.0% 16.0% 4.0% 55.0 35人 20.0% 54.3% 20.0% 2.9% 2.9% 71.4 24人 20.8% 33.3% 33.3% 12.5% 0.0% 65.6 13人 0.0% 46.2% 30.8% 15.4% 7.7% 53.8 13人 23.1% 38.5% 30.8% 7.7% 0.0% 69.2 12人 16.7% 58.3% 16.7% 8.3% 0.0% 70.8 29人 31.0% 44.8% 13.8% 6.9%							
15人 0.0% 73.3% 26.7% 0.0% 0.0% 68.3 15人 6.7% 60.0% 20.0% 13.3% 0.0% 65.0 25人 12.0% 52.0% 28.0% 4.0% 4.0% 66.0 10人 20.0% 40.0% 40.0% 0.0% 0.0% 70.0 25人 4.0% 36.0% 40.0% 16.0% 4.0% 55.0 35人 20.0% 54.3% 20.0% 2.9% 2.9% 71.4 24人 20.8% 33.3% 33.3% 12.5% 0.0% 65.6 13人 0.0% 46.2% 30.8% 15.4% 7.7% 53.8 13人 16.7% 58.3% 16.7% 8.3% 0.0% 69.2 29人 31.0% 44.8% 13.8% 6.9% 3.4% 73.3 18人 16.7% 65.4% 23.1% 3.8% 0.0% 69.2 29人 31.0% 44.8% 13.8% 6.9% 3.4% 73.3 18人 16.7% 61.1% 16.7% 5.6% 0.0% 72.2 25人 24.0% 40.0% 32.0% 4.0% 0.0% 71.0 27人 37.0% 33.3% 18.5% 7.4% 3.7% 73.1 14人 7.1% 50.0% 42.9% 0.0% 0.0% 66.1 31人 22.6% 58.1% 16.1% 3.2% 0.0% 67.6 23人 30.4% 52.2% 13.0% 4.3% 0.0% 77.2 24人 54.2% 20.8% 20.8% 4.2% 0.0% 67.6 23人 30.4% 52.2% 13.0% 4.3% 0.0% 77.2 24人 54.2% 20.8% 20.8% 4.2% 0.0% 66.7 7人 14.3% 57.1% 14.3% 14.3% 0.0% 67.9 21人 0.0% 33.3% 50.0% 0.0% 0.0% 66.7 7人 14.3% 57.1% 14.3% 14.3% 0.0% 67.9 21人 0.0% 33.3% 50.0% 0.0% 0.0% 66.2 22人 10.0% 33.3% 50.0% 16.7% 0.0% 54.2 20人 10.0% 47.8% 26.1% 13.0% 0.0% 65.2 22人 13.6% 45.5% 40.9% 0.0% 0.0% 65.2 22人 10.0% 40.0% 50.0% 0.0% 0.0% 65.2 22人 10.0% 45.5% 40.9% 0.0% 0.0% 75.0 16人 18.8% 56.3% 18.8% 6.3% 0.0% 71.9							
15人 6.7% 60.0% 20.0% 13.3% 0.0% 65.0 25人 12.0% 52.0% 28.0% 4.0% 4.0% 66.0 10人 20.0% 40.0% 40.0% 0.0% 0.0% 70.0 25人 4.0% 36.0% 40.0% 16.0% 4.0% 55.0 35人 20.0% 54.3% 20.0% 2.9% 2.9% 71.4 24人 20.8% 33.3% 33.3% 12.5% 0.0% 65.6 13人 0.0% 46.2% 30.8% 7.7% 0.0% 69.2 12人 16.7% 58.3% 16.7% 8.3% 0.0% 70.8 26人 7.7% 65.4% 23.1% 3.8% 0.0% 72.2 29人 31.0% 44.8% 13.8% 6.9% 3.4% 73.3 18人 16.7% 61.1% 16.7% 5.6% 0.0% 72.2 25人 24.0% 40.0% 32.0% 4.0% </td <td></td> <td></td> <td></td> <td></td> <td></td> <td></td> <td></td>							
25人 12.0% 52.0% 28.0% 4.0% 4.0% 66.0 10人 20.0% 40.0% 40.0% 0.0% 0.0% 70.0 25人 4.0% 36.0% 40.0% 16.0% 4.0% 55.0 35人 20.0% 54.3% 20.0% 2.9% 2.9% 71.4 24人 20.8% 33.3% 33.3% 12.5% 0.0% 65.6 13人 0.0% 46.2% 30.8% 15.4% 7.7% 53.8 13人 23.1% 38.5% 30.8% 7.7% 0.0% 69.2 12人 16.7% 58.3% 16.7% 8.3% 0.0% 70.8 26人 7.7% 65.4% 23.1% 3.8% 0.0% 69.2 29人 31.0% 44.8% 13.1% 6.9% 3.4% 73.3 18人 16.7% 61.1% 16.7% 5.6% 0.0% 72.2 25人 24.0% 40.0% 32.0% 4.0% </td <td></td> <td></td> <td></td> <td></td> <td></td> <td></td> <td></td>							
10人 20.0% 40.0% 40.0% 0.0% 0.0% 70.0 25人 4.0% 36.0% 40.0% 16.0% 4.0% 55.0 35人 20.0% 54.3% 20.0% 2.9% 2.9% 71.4 24人 20.8% 33.3% 33.3% 12.5% 0.0% 65.6 13人 0.0% 46.2% 30.8% 15.4% 7.7% 53.8 13人 23.1% 38.5% 30.8% 7.7% 0.0% 69.2 12人 16.7% 58.3% 16.7% 8.3% 0.0% 70.8 26人 7.7% 65.4% 23.1% 3.8% 0.0% 70.8 29人 31.0% 44.8% 13.8% 6.9% 3.4% 73.3 18人 16.7% 61.1% 16.7% 5.6% 0.0% 72.2 25人 24.0% 40.0% 32.0% 4.0% 0.0% 71.0 27人 37.0% 33.3% 18.5% 7.4% </td <td></td> <td></td> <td></td> <td></td> <td></td> <td></td> <td></td>							
25人 4.0% 36.0% 40.0% 16.0% 4.0% 55.0 35人 20.0% 54.3% 20.0% 2.9% 2.9% 71.4 24人 20.8% 33.3% 33.3% 12.5% 0.0% 65.6 13人 0.0% 46.2% 30.8% 15.4% 7.7% 53.8 13人 23.1% 38.5% 30.8% 7.7% 0.0% 69.2 12人 16.7% 58.3% 16.7% 8.3% 0.0% 70.8 26人 7.7% 65.4% 23.1% 3.8% 0.0% 69.2 29人 31.0% 44.8% 13.8% 6.9% 3.4% 73.3 18人 16.7% 61.1% 16.7% 5.6% 0.0% 72.2 25人 24.0% 40.0% 32.0% 4.0% 0.0% 72.2 25人 24.0% 40.0% 32.0% 4.0% 0.0% 71.0 27人 37.0% 33.3% 18.5% 7.4% </td <td></td> <td></td> <td></td> <td></td> <td></td> <td></td> <td></td>							
35人 20.0% 54.3% 20.0% 2.9% 2.9% 71.4 24人 20.8% 33.3% 33.3% 12.5% 0.0% 65.6 13人 0.0% 46.2% 30.8% 15.4% 7.7% 53.8 13人 23.1% 38.5% 30.8% 7.7% 0.0% 69.2 12人 16.7% 58.3% 16.7% 8.3% 0.0% 70.8 26人 7.7% 65.4% 23.1% 3.8% 0.0% 69.2 29人 31.0% 44.8% 13.8% 6.9% 3.4% 73.3 18人 16.7% 61.1% 16.7% 5.6% 0.0% 72.2 25人 24.0% 40.0% 32.0% 4.0% 0.0% 71.0 27人 37.0% 33.3% 18.5% 7.4% 3.7% 73.1 14人 7.1% 50.0% 42.9% 0.0% 0.0% 66.1 31人 22.6% 58.1% 16.1% 3.2% 0.0% 67.6 23人 30.4% 52.2% 13.0% 4.3% 0.0% 77.2 24人 54.2% 20.8% 20.8% 4.2% 0.0% 81.3 24人 12.5% 66.7% 20.8% 4.2% 0.0% 67.9 21人 0.0% 33.3% 50.0% 0.0% 0.0% 67.9 21人 0.0% 33.1% 47.6% 14.3% 0.0% 67.9 21人 0.0% 33.3% 50.0% 16.7% 0.0% 66.2 22人 13.6% 47.5% 40.9% 0.0% 0.0% 65.2 22人 13.6% 47.5% 40.9% 0.0% 0.0% 65.2 22人 13.6% 45.5% 40.9% 0.0% 0.0% 65.2 22人 10.0% 47.8% 26.1% 13.0% 0.0% 65.2 22人 10.0% 47.5% 40.9% 0.0% 0.0% 65.2 22人 13.6% 45.5% 40.9% 0.0% 0.0% 65.2 22人							
24人 20.8% 33.3% 33.3% 12.5% 0.0% 65.6 13人 0.0% 46.2% 30.8% 15.4% 7.7% 53.8 13人 23.1% 38.5% 30.8% 7.7% 0.0% 69.2 12人 16.7% 58.3% 16.7% 8.3% 0.0% 69.2 29人 31.0% 44.8% 13.8% 6.9% 3.4% 73.3 18人 16.7% 61.1% 16.7% 5.6% 0.0% 72.2 25人 24.0% 40.0% 32.0% 4.0% 0.0% 71.0 27人 37.0% 33.3% 18.5% 7.4% 3.7% 73.1 14人 7.1% 50.0% 42.9% 0.0% 0.0% 66.1 31人 22.6% 58.1% 16.1% 3.2% 0.0% 75.0 37人 8.1% 56.8% 32.4% 2.7% 0.0% 67.6 23人 30.4% 52.2% 13.0% 4.3% <td></td> <td></td> <td></td> <td></td> <td></td> <td></td> <td></td>							
13人 23.1% 38.5% 30.8% 7.7% 0.0% 69.2 12人 16.7% 58.3% 16.7% 8.3% 0.0% 70.8 26人 7.7% 65.4% 23.1% 3.8% 0.0% 69.2 29人 31.0% 44.8% 13.8% 6.9% 3.4% 73.3 18人 16.7% 61.1% 16.7% 5.6% 0.0% 72.2 25人 24.0% 40.0% 32.0% 4.0% 0.0% 71.0 27人 37.0% 33.3% 18.5% 7.4% 3.7% 73.1 14人 7.1% 50.0% 42.9% 0.0% 0.0% 66.1 31人 22.6% 58.1% 16.1% 3.2% 0.0% 75.0 37人 8.1% 56.8% 32.4% 2.7% 0.0% 67.6 23人 30.4% 52.2% 13.0% 4.3% 0.0% 77.2 24人 54.2% 20.8% 20.0% 0.0% </td <td></td> <td></td> <td></td> <td></td> <td></td> <td></td> <td></td>							
12人 16.7% 58.3% 16.7% 8.3% 0.0% 70.8 26人 7.7% 65.4% 23.1% 3.8% 0.0% 69.2 29人 31.0% 44.8% 13.8% 6.9% 3.4% 73.3 18人 16.7% 61.1% 16.7% 5.6% 0.0% 72.2 25人 24.0% 40.0% 32.0% 4.0% 0.0% 71.0 27人 37.0% 33.3% 18.5% 7.4% 3.7% 73.1 14人 7.1% 50.0% 42.9% 0.0% 0.0% 66.1 31人 22.6% 58.1% 16.1% 3.2% 0.0% 66.1 37人 8.1% 56.8% 32.4% 2.7% 0.0% 67.0 23人 30.4% 52.2% 13.0% 4.3% 0.0% 77.2 24人 54.2% 20.8% 20.8% 4.2% 0.0% 81.3 24人 12.5% 66.7% 20.8% 0.0% <td>13人</td> <td>0.0%</td> <td>46.2%</td> <td>30.8%</td> <td>15.4%</td> <td>7.7%</td> <td>53.8</td>	13人	0.0%	46.2%	30.8%	15.4%	7.7%	53.8
26人 7.7% 65.4% 23.1% 3.8% 0.0% 69.2 29人 31.0% 44.8% 13.8% 6.9% 3.4% 73.3 18人 16.7% 61.1% 16.7% 5.6% 0.0% 72.2 25人 24.0% 40.0% 32.0% 4.0% 0.0% 71.0 27人 37.0% 33.3% 18.5% 7.4% 3.7% 73.1 14人 7.1% 50.0% 42.9% 0.0% 0.0% 66.1 31人 22.6% 58.1% 16.1% 3.2% 0.0% 75.0 37人 8.1% 56.8% 32.4% 2.7% 0.0% 67.6 23人 30.4% 52.2% 13.0% 4.3% 0.0% 77.2 24人 54.2% 20.8% 20.8% 4.2% 0.0% 81.3 24人 12.5% 66.7% 20.8% 0.0% 0.0% 66.7 7人 14.3% 57.1% 14.3% 14.3%	13人	23.1%	38.5%	30.8%	7.7%	0.0%	69.2
29人 31.0% 44.8% 13.8% 6.9% 3.4% 73.3 18人 16.7% 61.1% 16.7% 5.6% 0.0% 72.2 25人 24.0% 40.0% 32.0% 4.0% 0.0% 71.0 27人 37.0% 33.3% 18.5% 7.4% 3.7% 73.1 14人 7.1% 50.0% 42.9% 0.0% 0.0% 66.1 31人 22.6% 58.1% 16.1% 3.2% 0.0% 75.0 37人 8.1% 56.8% 32.4% 2.7% 0.0% 67.6 23人 30.4% 52.2% 13.0% 4.3% 0.0% 77.2 24人 54.2% 20.8% 20.8% 4.2% 0.0% 81.3 24人 12.5% 66.7% 20.8% 0.0% 0.0% 66.7 7人 14.3% 57.1% 14.3% 14.3% 0.0% 67.9 21人 0.0% 38.1% 47.6% 14.3% <td></td> <td></td> <td></td> <td></td> <td></td> <td></td> <td></td>							
18人 16.7% 61.1% 16.7% 5.6% 0.0% 72.2 25人 24.0% 40.0% 32.0% 4.0% 0.0% 71.0 27人 37.0% 33.3% 18.5% 7.4% 3.7% 73.1 14人 7.1% 50.0% 42.9% 0.0% 0.0% 75.0 31人 22.6% 58.1% 16.1% 3.2% 0.0% 75.0 37人 8.1% 56.8% 32.4% 2.7% 0.0% 67.6 23人 30.4% 52.2% 13.0% 4.3% 0.0% 77.2 24人 54.2% 20.8% 20.8% 4.2% 0.0% 72.9 6人 16.7% 33.3% 50.0% 0.0% 0.0% 66.7 7人 14.3% 57.1% 14.3% 14.3% 0.0% 67.9 21人 0.0% 33.3% 50.0% 14.3% 0.0% 66.2 17人 10.0% 33.3% 50.0% 16.7%<							
25人 24.0% 40.0% 32.0% 4.0% 0.0% 71.0 27人 37.0% 33.3% 18.5% 7.4% 3.7% 73.1 14人 7.1% 50.0% 42.9% 0.0% 0.0% 66.1 31人 22.6% 58.1% 16.1% 3.2% 0.0% 75.0 37人 8.1% 56.8% 32.4% 2.7% 0.0% 67.6 23人 30.4% 52.2% 13.0% 4.3% 0.0% 77.2 24人 54.2% 20.8% 20.8% 4.2% 0.0% 81.3 24人 12.5% 66.7% 20.8% 0.0% 0.0% 72.9 6人 16.7% 33.3% 50.0% 0.0% 0.0% 66.7 7人 14.3% 57.1% 14.3% 14.3% 0.0% 67.9 21人 0.0% 38.1% 47.6% 14.3% 0.0% 66.2 12人 0.0% 33.3% 50.0% 16.7%							
27人 37.0% 33.3% 18.5% 7.4% 3.7% 73.1 14人 7.1% 50.0% 42.9% 0.0% 0.0% 66.1 31人 22.6% 58.1% 16.1% 3.2% 0.0% 75.0 37人 8.1% 56.8% 32.4% 2.7% 0.0% 67.6 23人 30.4% 52.2% 13.0% 4.3% 0.0% 77.2 24人 54.2% 20.8% 20.8% 4.2% 0.0% 81.3 24人 12.5% 66.7% 20.8% 0.0% 0.0% 72.9 6人 16.7% 33.3% 50.0% 0.0% 0.0% 66.7 7人 14.3% 57.1% 14.3% 14.3% 0.0% 67.9 21人 0.0% 38.1% 47.6% 14.3% 0.0% 56.2 12人 0.0% 33.3% 50.0% 16.7% 0.0% 56.2 12人 0.0% 33.3% 50.0% 16.7%							
14人 7.1% 50.0% 42.9% 0.0% 0.0% 66.1 31人 22.6% 58.1% 16.1% 3.2% 0.0% 75.0 37人 8.1% 56.8% 32.4% 2.7% 0.0% 67.6 23人 30.4% 52.2% 13.0% 4.3% 0.0% 77.2 24人 54.2% 20.8% 20.8% 4.2% 0.0% 81.3 24人 12.5% 66.7% 20.8% 0.0% 0.0% 72.9 6人 16.7% 33.3% 50.0% 0.0% 0.0% 66.7 7人 14.3% 57.1% 14.3% 14.3% 0.0% 67.9 21人 0.0% 38.1% 47.6% 14.3% 0.0% 56.0 17人 0.0% 70.6% 23.5% 5.9% 0.0% 66.2 12人 0.0% 33.3% 50.0% 16.7% 0.0% 54.2 20人 10.0% 47.8% 26.1% 13.0%							
31人 22.6% 58.1% 16.1% 3.2% 0.0% 75.0 37人 8.1% 56.8% 32.4% 2.7% 0.0% 67.6 23人 30.4% 52.2% 13.0% 4.3% 0.0% 77.2 24人 54.2% 20.8% 20.8% 4.2% 0.0% 81.3 24人 12.5% 66.7% 20.8% 0.0% 0.0% 72.9 6人 16.7% 33.3% 50.0% 0.0% 0.0% 66.7 7人 14.3% 57.1% 14.3% 14.3% 0.0% 67.9 21人 0.0% 38.1% 47.6% 14.3% 0.0% 56.0 17人 0.0% 70.6% 23.5% 5.9% 0.0% 66.2 12人 0.0% 33.3% 50.0% 16.7% 0.0% 54.2 20人 10.0% 33.3% 50.0% 16.7% 0.0% 54.2 20人 10.0% 47.8% 26.1% 13.0% <td></td> <td></td> <td></td> <td></td> <td></td> <td></td> <td></td>							
37人 8.1% 56.8% 32.4% 2.7% 0.0% 67.6 23人 30.4% 52.2% 13.0% 4.3% 0.0% 77.2 24人 54.2% 20.8% 20.8% 4.2% 0.0% 81.3 24人 12.5% 66.7% 20.8% 0.0% 0.0% 72.9 6人 16.7% 33.3% 50.0% 0.0% 0.0% 66.7 7人 14.3% 57.1% 14.3% 14.3% 0.0% 67.9 21人 0.0% 38.1% 47.6% 14.3% 0.0% 56.0 17人 0.0% 70.6% 23.5% 5.9% 0.0% 66.2 12人 0.0% 33.3% 50.0% 16.7% 0.0% 54.2 20人 10.0% 65.0% 25.0% 0.0% 0.0% 65.2 22人 13.6% 45.5% 40.9% 0.0% 0.0% 68.2 20人 10.0% 40.0% 50.0% 0.0% 0.0% 68.2 20人 10.0% 45.5% 40.9% 0.0% 0.0% 65.2 22人 13.6% 45.5% 40.9% 0.0% 0.0% 65.0 16人 18.8%							
23人 30.4% 52.2% 13.0% 4.3% 0.0% 77.2 24人 54.2% 20.8% 20.8% 4.2% 0.0% 81.3 24人 12.5% 66.7% 20.8% 0.0% 0.0% 72.9 6人 16.7% 33.3% 50.0% 0.0% 0.0% 66.7 7人 14.3% 57.1% 14.3% 14.3% 0.0% 67.9 21人 0.0% 38.1% 47.6% 14.3% 0.0% 56.0 17人 0.0% 70.6% 23.5% 5.9% 0.0% 66.2 12人 0.0% 33.3% 50.0% 16.7% 0.0% 54.2 20人 10.0% 65.0% 25.0% 0.0% 0.0% 71.3 23人 13.0% 47.8% 26.1% 13.0% 0.0% 65.2 22人 13.6% 45.5% 40.9% 0.0% 0.0% 65.0 20人 10.0% 40.0% 50.0% 0.0% <td></td> <td></td> <td></td> <td></td> <td></td> <td></td> <td></td>							
24人 54.2% 20.8% 20.8% 4.2% 0.0% 81.3 24人 12.5% 66.7% 20.8% 0.0% 0.0% 72.9 6人 16.7% 33.3% 50.0% 0.0% 0.0% 66.7 7人 14.3% 57.1% 14.3% 14.3% 0.0% 67.9 21人 0.0% 38.1% 47.6% 14.3% 0.0% 56.0 17人 0.0% 70.6% 23.5% 5.9% 0.0% 66.2 12人 0.0% 33.3% 50.0% 16.7% 0.0% 54.2 20人 10.0% 65.0% 25.0% 0.0% 0.0% 71.3 23人 13.0% 47.8% 26.1% 13.0% 0.0% 65.2 22人 13.6% 45.5% 40.9% 0.0% 0.0% 68.2 20人 10.0% 40.0% 50.0% 0.0% 0.0% 65.2 22人 13.6% 45.5% 40.9% 0.0% <td></td> <td></td> <td></td> <td></td> <td></td> <td></td> <td></td>							
24人 12.5% 66.7% 20.8% 0.0% 0.0% 72.9 6人 16.7% 33.3% 50.0% 0.0% 0.0% 66.7 7人 14.3% 57.1% 14.3% 14.3% 0.0% 67.9 21人 0.0% 38.1% 47.6% 14.3% 0.0% 56.0 17人 0.0% 70.6% 23.5% 5.9% 0.0% 66.2 12人 0.0% 33.3% 50.0% 16.7% 0.0% 54.2 20人 10.0% 65.0% 25.0% 0.0% 0.0% 71.3 23人 13.0% 47.8% 26.1% 13.0% 0.0% 65.2 22人 13.6% 45.5% 40.9% 0.0% 0.0% 68.2 20人 10.0% 40.0% 50.0% 0.0% 0.0% 65.2 20人 10.0% 40.0% 50.0% 0.0% 0.0% 65.2 14人 21.4% 57.1% 21.4% 0.0% <td></td> <td></td> <td></td> <td></td> <td></td> <td></td> <td></td>							
6人 16.7% 33.3% 50.0% 0.0% 0.0% 66.7 7人 14.3% 57.1% 14.3% 0.0% 67.9 21人 0.0% 38.1% 47.6% 14.3% 0.0% 56.0 17人 0.0% 70.6% 23.5% 5.9% 0.0% 66.2 12人 0.0% 33.3% 50.0% 16.7% 0.0% 54.2 20人 10.0% 65.0% 25.0% 0.0% 0.0% 71.3 23人 13.0% 47.8% 26.1% 13.0% 0.0% 65.2 22人 13.6% 45.5% 40.9% 0.0% 0.0% 68.2 20人 10.0% 40.0% 50.0% 0.0% 0.0% 65.2 22人 13.6% 45.5% 40.9% 0.0% 0.0% 65.2 20人 10.0% 40.0% 50.0% 0.0% 0.0% 65.0 14人 21.4% 57.1% 21.4% 0.0% 0.0% <td></td> <td></td> <td></td> <td></td> <td></td> <td></td> <td></td>							
21人 0.0% 38.1% 47.6% 14.3% 0.0% 56.0 17人 0.0% 70.6% 23.5% 5.9% 0.0% 66.2 12人 0.0% 33.3% 50.0% 16.7% 0.0% 54.2 20人 10.0% 65.0% 25.0% 0.0% 0.0% 71.3 23人 13.0% 47.8% 26.1% 13.0% 0.0% 65.2 22人 13.6% 45.5% 40.9% 0.0% 0.0% 68.2 20人 10.0% 40.0% 50.0% 0.0% 0.0% 65.0 14人 21.4% 57.1% 21.4% 0.0% 0.0% 71.9 16人 18.8% 56.3% 18.8% 6.3% 0.0% 71.9							
17人 0.0% 70.6% 23.5% 5.9% 0.0% 66.2 12人 0.0% 33.3% 50.0% 16.7% 0.0% 54.2 20人 10.0% 65.0% 25.0% 0.0% 0.0% 71.3 23人 13.0% 47.8% 26.1% 13.0% 0.0% 65.2 22人 13.6% 45.5% 40.9% 0.0% 0.0% 68.2 20人 10.0% 40.0% 50.0% 0.0% 0.0% 65.0 14人 21.4% 57.1% 21.4% 0.0% 0.0% 75.0 16人 18.8% 56.3% 18.8% 6.3% 0.0% 71.9							
12人 0.0% 33.3% 50.0% 16.7% 0.0% 54.2 20人 10.0% 65.0% 25.0% 0.0% 0.0% 71.3 23人 13.0% 47.8% 26.1% 13.0% 0.0% 65.2 22人 13.6% 45.5% 40.9% 0.0% 0.0% 68.2 20人 10.0% 40.0% 50.0% 0.0% 0.0% 65.0 14人 21.4% 57.1% 21.4% 0.0% 0.0% 75.0 16人 18.8% 56.3% 18.8% 6.3% 0.0% 71.9	21人	0.0%	38.1%	47.6%	14.3%	0.0%	56.0
20人 10.0% 65.0% 25.0% 0.0% 0.0% 71.3 23人 13.0% 47.8% 26.1% 13.0% 0.0% 65.2 22人 13.6% 45.5% 40.9% 0.0% 0.0% 68.2 20人 10.0% 40.0% 50.0% 0.0% 0.0% 65.0 14人 21.4% 57.1% 21.4% 0.0% 0.0% 75.0 16人 18.8% 56.3% 18.8% 6.3% 0.0% 71.9	17人						
23人 13.0% 47.8% 26.1% 13.0% 0.0% 65.2 22人 13.6% 45.5% 40.9% 0.0% 0.0% 68.2 20人 10.0% 40.0% 50.0% 0.0% 0.0% 65.0 14人 21.4% 57.1% 21.4% 0.0% 0.0% 75.0 16人 18.8% 56.3% 18.8% 6.3% 0.0% 71.9							
22人 13.6% 45.5% 40.9% 0.0% 0.0% 68.2 20人 10.0% 40.0% 50.0% 0.0% 0.0% 65.0 14人 21.4% 57.1% 21.4% 0.0% 0.0% 75.0 16人 18.8% 56.3% 18.8% 6.3% 0.0% 71.9							
20人 10.0% 40.0% 50.0% 0.0% 0.0% 65.0 14人 21.4% 57.1% 21.4% 0.0% 0.0% 75.0 16人 18.8% 56.3% 18.8% 6.3% 0.0% 71.9							
14人 21.4% 57.1% 21.4% 0.0% 0.0% 75.0 16人 18.8% 56.3% 18.8% 6.3% 0.0% 71.9							
16人 18.8% 56.3% 18.8% 6.3% 0.0% 71.9							
	2人	0.0%	100.0%	0.0%	0.0%	0.0%	75.0

駐車場の使いやすさ										
分析軸	有効回答者数	非常に満足	満足	いえない	やや不満	不満	インデックス			
当院全体	960人	10.1%	35.2%	34.2%	15.0%	5.5%	57.3			
放射線治療科/放射診断科	24人	16.7%	33.3%	41.7%	8.3%	0.0%	64.6			
泌尿器科	15人	13.3%	60.0%	26.7%	0.0%	0.0%	71.7			
移植・再建・内視鏡外科	23人	4.3%	34.8%	39.1%	13.0%	8.7%	53.3			
乳腺•内分泌外科	22人	4.5%	45.5%	27.3%	18.2%	4.5%	56.8			
産科	29人	13.8%	24.1%	37.9%	24.1%	0.0%	56.9			
婦人科	24人	20.8%	25.0%	37.5%	12.5%	4.2%	61.5			
緩和医療科 消化器内科	10人 38人	20.0%	10.0% 50.0%	40.0%	30.0% 7.9%	0.0%	55.0 68.4			
月11.66内科 呼吸器内科	21人	15.8% 4.8%	42.9%	26.3% 33.3%	7.9% 9.5%	0.0% 9.5%	56.0			
呼吸器外科	14人	0.0%	7.1%	57.1%	28.6%	7.1%	41.1			
総合感染症科	4人	0.0%	25.0%	50.0%	25.0%	0.0%	50.0			
総合診療科	11人	9.1%	27.3%	36.4%	0.0%	27.3%	47.7			
循環器内科	32人	9.4%	37.5%	34.4%	12.5%	6.3%	57.8			
心臓血管外科	15人	0.0%	40.0%	46.7%	6.7%	6.7%	55.0			
賢·高血圧·内分泌科	23人	4.3%	26.1%	30.4%	30.4%	8.7%	46.7			
血液・免疫科	15人	6.7%	33.3%	33.3%	6.7%	20.0%	50.0			
糖尿病代謝科	16人	0.0%	87.5%	12.5%	0.0%	0.0%	71.9			
加齢·老年	17人	5.9%	35.3%	23.5%	17.6%	17.6%	48.5			
漢方内科	15人	13.3%	13.3%	26.7%	33.3%	13.3%	45.0			
心療内科	14人	14.3%	35.7%	21.4%	21.4%	7.1%	57.1			
肝・胆・膵外科	13人	0.0%	30.8% 44.0%	69.2% 44.0%	0.0%	0.0% 4.0%	57.7			
胃腸外科 麻酔科	25人 10人	0.0% 0.0%	44.0%	44.0% 30.0%	8.0% 30.0%	4.0% 0.0%	57.0 52.5			
整形外科	22人	4.5%	22.7%	59.1%	0.0%	13.6%	51.1			
- <u> </u>	29人	13.8%	41.4%	20.7%	13.8%	10.3%	58.6			
肢体不自由リハビリテーション科	20人	15.0%	15.0%	35.0%	25.0%	10.0%	50.0			
てんかん科	10人	0.0%	20.0%	40.0%	30.0%	10.0%	42.5			
内部障害リハビリテーション科	11人	9.1%	54.5%	27.3%	9.1%	0.0%	65.9			
高次脳機能障害科	11人	18.2%	27.3%	36.4%	0.0%	18.2%	56.8			
	26人	7.7%	38.5%	34.6%	11.5%	7.7%	56.7			
脳神経外科	23人	8.7%	39.1%	30.4%	21.7%	0.0%	58.7			
小児科/遺伝科/小児外科/小児腫瘍科	16人	0.0%	37.5%	18.8%	43.8%	0.0%	48.4			
形成外科	25人	4.0%	48.0%	24.0%	20.0%	4.0%	57.0			
皮膚科	27人	29.6%	14.8%	37.0%	14.8%	3.7%	63.0			
眼科 耳鼻咽喉·頭頚部外科	14人 29人	7.1% 27.6%	28.6% 34.5%	42.9% 20.7%	14.3% 13.8%	7.1% 3.4%	53.6 67.2			
	40人	5.0%	42.5%	35.0%	15.0%	2.5%	58.1			
小児歯科	23人	13.0%	26.1%	47.8%	13.0%	0.0%	59.8			
矯正歯科	21人	33.3%	23.8%	33.3%	4.8%	4.8%	69.0			
歯科顎口腔外科	22人	13.6%	31.8%	31.8%	13.6%	9.1%	56.8			
歯科麻酔疼痛管理科	1人	0.0%	100.0%	0.0%	0.0%	0.0%	75.0			
口腔診断科	5人	20.0%	60.0%	0.0%	0.0%	20.0%	65.0			
予防歯科	20人	0.0%	30.0%	45.0%	25.0%	0.0%	51.3			
第二総合診療部	18人	0.0%	55.6%	38.9%	5.6%	0.0%	62.5			
インプラントセンター	12人	8.3%	25.0%	33.3%	33.3%	0.0%	52.1			
保存修復科	15人	6.7%	33.3%	60.0%	0.0%	0.0%	61.7			
歯周病科	23人	13.0%	21.7%	34.8%	21.7%	8.7%	52.2			
<u> </u>	19人	15.8%	36.8%	21.1%	21.1%	5.3%	59.2			
咬合回復科 障害者歯科治療部	15人 15人	0.0% 6.7%	40.0% 33.3%	33.3% 33.3%	20.0% 20.0%	6.7% 6.7%	51.7 53.3			
障害有图件冶療部 高齢者歯科治療部	15人	13.3%	40.0%	26.7%	13.3%	6.7%	60.0			
	3人	0.0%	100.0%	0.0%	0.0%	0.0%	75.0			
表表面中压力是自然即	~/\	0.070		0.0/0	0.070	0.070				

施設面:	全般につ	いて				
有効回答者数	非常に満足	満足	いえない	やや不満	不満	インデックス
1132人	13.3%	59.8%	22.9%	3.4%	0.5%	70.5
33人	18.2%	69.7%	6.1%	6.1%	0.0%	75.0
21人	23.8%	66.7%	9.5%	0.0%	0.0%	78.6
26人	3.8%	69.2%	23.1%	0.0%	3.8%	67.3
26人	3.8%	69.2%	26.9%	0.0%	0.0%	69.2
34人	14.7%	58.8%	26.5%	0.0%	0.0%	72.1
31人	12.9%	54.8%	29.0%	3.2%	0.0%	69.4
13人	7.7%	76.9%	15.4%	0.0%	0.0%	73.1
41人	19.5%	63.4%	17.1%	0.0%	0.0%	75.6
26人 19人	11.5% 0.0%	53.8% 42.1%	23.1% 52.6%	7.7% 5.3%	3.8% 0.0%	65.4 59.2
5人	20.0%	40.0%	40.0%	0.0%	0.0%	70.0
15人	20.0%	53.3%	13.3%	13.3%	0.0%	70.0
35人	17.1%	54.3%	20.0%	5.7%	2.9%	69.3
20人	15.0%	45.0%	35.0%	5.0%	0.0%	67.5
27人	3.7%	48.1%	44.4%	3.7%	0.0%	63.0
17人	5.9%	58.8%	35.3%	0.0%	0.0%	67.6
17人	0.0%	94.1%	5.9%	0.0%	0.0%	73.5
19人	15.8%	26.3%	47.4%	10.5%	0.0%	61.8
15人	13.3%	40.0%	40.0%	0.0%	6.7%	63.3
16人	6.3%	68.8%	25.0%	0.0%	0.0%	70.3
16人	6.3%	62.5%	31.3%	0.0%	0.0%	68.8
25人	8.0%	76.0%	16.0%	0.0%	0.0%	73.0
10人	0.0%	80.0%	20.0%	0.0%	0.0%	70.0
26人	7.7%	53.8%	30.8%	7.7%	0.0%	65.4
37人	13.5%	56.8%	24.3%	2.7%	2.7%	68.9
24人	12.5%	62.5%	25.0%	0.0%	0.0%	71.9
14人	0.0%	71.4% 76.9%	21.4%	7.1%	0.0%	66.1 80.8
13人 13人	23.1% 15.4%	76.9% 61.5%	0.0% 23.1%	0.0%	0.0% 0.0%	73.1
28人	14.3%	64.3%	23.1%	0.0%	0.0%	73.1
28人	14.3%	64.3%	17.9%	3.6%	0.0%	72.3
18人	5.6%	72.2%	22.2%	0.0%	0.0%	70.8
27人	11.1%	66.7%	22.2%	0.0%	0.0%	72.2
29人	31.0%	55.2%	10.3%	0.0%	3.4%	77.6
19人	5.3%	57.9%	26.3%	10.5%	0.0%	64.5
32人	34.4%	34.4%	31.3%	0.0%	0.0%	75.8
40人	5.0%	70.0%	20.0%	5.0%	0.0%	68.8
24人	20.8%	66.7%	12.5%	0.0%	0.0%	77.1
24人	33.3%	54.2%	8.3%	4.2%	0.0%	79.2
27人	14.8%	63.0%	14.8%	7.4%	0.0%	71.3
10人	30.0%	70.0%	0.0%	0.0%	0.0%	82.5
6人	33.3%	33.3%	16.7%	16.7%	0.0%	70.8
22人	0.0%	36.4%	45.5%	18.2%	0.0%	54.5
20人	10.0%	60.0%	25.0%	5.0%	0.0%	68.8
14人	14.3%	42.9%	21.4%	21.4%	0.0%	62.5
22人	4.5%	77.3%	18.2%	0.0%	0.0%	71.6
24人	12.5%	54.2%	33.3%	0.0%	0.0%	69.8
24人	12.5%	62.5%	16.7%	8.3%	0.0%	69.8
21人 16人	14.3% 12.5%	61.9% 56.3%	23.8% 25.0%	0.0% 6.3%	0.0% 0.0%	72.6 68.8
20人	20.0%	65.0%	10.0%	5.0%	0.0%	75.0
3人	33.3%	33.3%	33.3%	0.0%	0.0%	75.0
<u> </u>	JJ.J/0	JJ.J/0	JJ.J/0	0.0/0	0.0/0	73.0

接遇面の満足度総合案内や受付の応対

総古条	マックス	1の心対				
有効回答者数	非常に満足	満足	いえない	やや不満	不満	インデックス
1170人	23.8%	59.4%	14.1%	2.5%	0.3%	76.0
35人	28.6%	62.9%	5.7%	2.9%	0.0%	79.3
25人	32.0%	68.0%	0.0%	0.0%	0.0%	83.0
28人	10.7%	64.3%	21.4%	3.6%	0.0%	70.5
26人	15.4%	69.2%	15.4%	0.0%	0.0%	75.0
34人	20.6%	58.8%	11.8%	5.9%	2.9%	72.1
31人	35.5%	38.7%	22.6%	3.2%	0.0%	76.6
14人	21.4%	57.1%	14.3%	7.1%	0.0%	73.2
43人	25.6%	69.8%	4.7%	0.0%	0.0%	80.2
27人	22.2%	59.3%	14.8%	3.7%	0.0%	75.0
18人	5.6%	83.3%	11.1%	0.0%	0.0%	73.6
5人	40.0%	40.0%	0.0%	20.0%	0.0%	75.0 75.0
15人	33.3%	46.7%	13.3%	6.7%	0.0%	76.7
33人	27.3%	54.5%	15.2%	3.0%	0.0%	76.7
19人		78.9%	5.3%			77.6
27人	15.8% 11.1%	78.9% 55.6%	29.6%	0.0% 3.7%	0.0% 0.0%	68.5
15人	33.3%	53.3%	13.3%	0.0%	0.0%	80.0
	0.0%				0.0%	69.1
17人		76.5%	23.5%	0.0%		
19人 15人	26.3% 40.0%	52.6% 26.7%	21.1% 33.3%	0.0%	0.0%	76.3 76.7
15人	20.0%	73.3%	6.7%	0.0%	0.0%	78.3
15人	20.0%	73.3%	6.7%	0.0%	0.0%	78.3
26人	19.2%	69.2%	11.5%	0.0%	0.0%	76.9
10人	20.0%	80.0%	0.0%	0.0%	0.0%	80.0
30人	20.0%	60.0%	20.0%	0.0%	0.0%	75.0
36人	22.2%	61.1%	11.1%	2.8%	2.8%	74.3
25人	36.0%	60.0%	4.0%	0.0%	0.0%	83.0
15人	6.7%	53.3%	40.0%	0.0%	0.0%	66.7
14人	21.4%	78.6%	0.0%	0.0%	0.0%	80.4
13人	30.8%	61.5%	7.7%	0.0%	0.0%	80.8
30人	16.7%	63.3%	20.0%	0.0%	0.0%	74.2
30人	20.0%	63.3%	16.7%	0.0%	0.0%	75.8
18人	27.8%	72.2%	0.0%	0.0%	0.0%	81.9
28人	21.4%	67.9%	7.1%	3.6%	0.0%	76.8
28人	39.3%	53.6%	7.1%	0.0%	0.0%	83.0
22人	18.2%	54.5%	27.3%	0.0%	0.0%	72.7
34人	38.2%	52.9%	8.8%	0.0%	0.0%	82.4
43人	9.3%	62.8%	25.6%	2.3%	0.0%	69.8
25人	44.0%	48.0%	8.0%	0.0%	0.0%	84.0
24人	41.7%	45.8%	8.3%	4.2%	0.0%	81.3
31人	25.8%	54.8%	9.7%	6.5%	3.2%	73.4
3人	0.0%	100.0%	0.0%	0.0%	0.0%	75.0
8人	37.5%	50.0%	12.5%	0.0%	0.0%	81.3
23人	0.0%	47.8%	30.4%	21.7%	0.0%	56.5
19人	15.8%	42.1%	31.6%	10.5%	0.0%	65.8
15人	26.7%	33.3%	26.7%	13.3%	0.0%	68.3
26人	11.5%	73.1%	11.5%	3.8%	0.0%	73.1
27人	29.6%	44.4%	22.2%	3.7%	0.0%	75.0
27人	37.0%	59.3%	3.7%	0.0%	0.0%	83.3
24人	20.8%	66.7%	8.3%	4.2%	0.0%	76.0
18人	16.7%	55.6%	27.8%	0.0%	0.0%	72.2
20人	45.0%	50.0%	5.0%	0.0%	0.0%	85.0
2人	50.0%	50.0%	0.0%	0.0%	0.0%	87.5

放射線治療科/放射診断科 泌尿器科 25人 28.6% 54.3% 14.3% 2.9% 0.0% 泌尿器科 25人 28.0% 72.0% 0.0% 0.0% 0.0% 8 移植・再建・内視鏡外科 27人 11.1% 59.3% 25.9% 0.0% 3.7% 6 乳腺・内分泌外科 26人 0.0% 80.8% 19.2% 0.0% 0.0% 0.0% 6 婦人科 31人 25.8% 41.9% 22.6% 6.5% 3.2% 6.5% 6.5% 3.2% 6.5% 3.2% 6.5% 3.2% 6.5% 3.2% 6.5% 3.2% 6.5% 3.2% 6.5% 3.2% 6.5% 3.2% 6.5% 3.2% 6.5% 3.2% 6.5% 3.2% 6.5% 3.2% 6.5% 3.2% 6.5% 3.2% 6.5% 6.5% 3.2% 6.5% 6.5% 3.2% 6.5% 6.5% 3.2% 6.5% 6.5% 3.2% 6.5% 6.5% 3.2% 6.5% 6.5% 6.5% 3.2% 6.5% 6.5% 6.5% 6.5% 6.5% 6.5% 6.5% 6.5	インデックス 73.1 77.1 32.0 68.5 70.2 68.6 70.2 71.4 75.6 72.0 66.7
放射線治療科/放射診断科	77.1 32.0 68.5 70.2 68.6 70.2 71.4 75.6 72.0
※ 一部 できます は は できます は は できます は は に は は に は は は は は は は は は は は は は	32.0 68.5 70.2 68.6 70.2 71.4 75.6 72.0 66.7
移植・再建・内視鏡外科 27人 11.1% 59.3% 25.9% 0.0% 3.7% (68.5 70.2 68.6 70.2 71.4 75.6 72.0
乳腺・内分泌外科 26人 0.0% 80.8% 19.2% 0.0% 0.0% 6.5% 3.2% 6.5% 3.2% 6.5% 3.2% 6.5% 3.2% 6.5% 3.2% 6.5% 3.2% 6.5% 3.2% 6.5% 3.2% 6.5% 3.2% 6.5% 3.2% 6.5% 3.2% 6.5% 3.2% 6.5% 3.2% 6.5% 3.2% 6.5% 3.2% 6.5% 3.2% 6.5% 3.2% 6.5% 3.2% 6.5% 3.2% 6.5% 6.5% 3.2% 6.5% 6.5% 3.2% 6.5% 6.5% 3.2% 6.5% 6.5% 6.5% 3.2% 6.5%	70.2 68.6 70.2 71.4 75.6 72.0 66.7
産科 35人 14.3% 57.1% 20.0% 5.7% 2.9% 6 場合 31人 25.8% 41.9% 22.6% 6.5% 3.2% 31人 31人 25.8% 31人 31人 35.8% 31人 31人 35.8% 31人	68.6 70.2 71.4 75.6 72.0 66.7
婦人科 31人 25.8% 41.9% 22.6% 6.5% 3.2%	70.2 71.4 75.6 72.0 66.7
緩和医療科 消化器内科 呼吸器内科 中呼吸器外科 総合感染症科 総合診療科 市環器内科 が臓血管外科 り心臓血管外科 下の力が科 とのか を見からした。 でのないでは、では、では、では、では、では、では、では、では、では、では、では、では、で	71.4 75.6 72.0 66.7
呼吸器内科 25人 12.0% 68.0% 16.0% 4.0% 0.0% 呼吸器外科 総合感染症科 総合診療社 18人 0.0% 72.2% 22.2% 5.6% 0.0% 6.0% 総合診療社 15人 33.3% 46.7% 13.3% 0.0% 6.7% 13.3% 0.0% 市環器内科 心臓血管外科 日外 19人 5.3% 78.9% 10.5% 5.3% 0.0% 6.7% 腎・高血圧・内分泌科 血液・免疫科 15人 20.0% 53.3% 20.0% 6.7% 0.0% 6.7%	72.0 66.7
呼吸器外科 総合感染症科 総合診療科 総合診療科 15人 33.3% 46.7% 15.2% 20.0% 0.0% 6.7% 循環器内科 心臓血管外科 19人 5.3% 78.9% 10.5% 5.3% 0.0% 腎・高血圧・内分泌科 28人 10.7% 42.9% 3.6% 0.0% 6.7% 0.0%	66.7
総合感染症科	
総合診療科 15人 33.3% 46.7% 6.7% 13.3% 0.0% 有環路内科 33人 15.2% 63.6% 15.2% 0.0% 6.1% 心臓血管外科 19人 5.3% 78.9% 10.5% 5.3% 0.0% 有限分泌科 28人 10.7% 42.9% 42.9% 3.6% 0.0% 6.7% 血液・免疫科 15人 20.0% 53.3% 20.0% 6.7% 0.0%	
循環器内科 33人 15.2% 63.6% 15.2% 0.0% 6.1% 心臓血管外科 19人 5.3% 78.9% 10.5% 5.3% 0.0% 5.3% 15.2% 62.0% 53.3% 20.0% 6.7% 0.0% 6.1% 15.2% 63.6% 15.2% 0.0% 6.1% 19人 5.3% 78.9% 10.5% 53.3% 0.0% 6.7% 0.0% 0.0% 0.0% 0.0% 0.0% 0.0% 0.0% 0	65.0 75.0
○臓血管外科 19人 5.3% 78.9% 10.5% 5.3% 0.0% 78.9% 10.5% 5.3% 0.0% 78.9% 10.5% 5.3% 0.0% 78.9% 10.5% 5.3% 0.0% 78.9% 10.5% 5.3% 0.0% 78.9% 10.5% 5.3% 20.0% 3.6% 0.0% 79.9% 15.0% 15.0% 53.3% 20.0% 6.7% 0.0% 79.9% 15.0% 15	70.5
肾·高血圧·内分泌科 28人 10.7% 42.9% 42.9% 3.6% 0.0% (血液·免疫科 15人 20.0% 53.3% 20.0% 6.7% 0.0% 5	71.1
	65.2
# 展 床 代 謝 科 │ 17 人 │ 0 0% ♀ 2 4% 17 6% 0 0% │ 0 0% │ 0	71.7
	70.6
	75.0
1	71.7 73.4
	75.0
	72.1
麻酔科 10人 20.0% 80.0% 0.0% 0.0% 0.0% 8	30.0
	73.2
	71.5
	73.0
	60.7 76.8
	76.9
	75.0
	77.5
	72.2
	73.2
	79.2 70.3
	74.3
	70.5
小児歯科 25人 40.0% 56.0% 0.0% 0.0% 4.0% 8	32.0
///	77.0
	75.9
	75.0 32.1
	51.0
	38.1
	68.3
	77.0
	76.0
	32.1 74.0
	74.0 70.8
顎顔面口腔再建治療部 3人 0.0% 100.0% 0.0% 0.0% 0.0%	30.0

有 非常
34人 44.1% 52.9% 2.9% 0.0% 0.0% 85.3
24人 29.2% 70.8% 0.0% 0.0% 0.0% 82.3 28人 7.1% 75.0% 14.3% 3.6% 0.0% 71.4 25人 4.0% 68.0% 24.0% 4.0% 0.0% 68.0 35人 25.7% 65.7% 2.9% 2.9% 2.9% 77.2 31人 32.3% 41.9% 16.1% 9.7% 0.0% 74.2 14人 21.4% 64.3% 14.3% 0.0% 0.0% 76.8 41人 31.7% 63.4% 4.9% 0.0% 0.0% 81.7 26人 19.2% 65.4% 15.4% 0.0% 0.0% 67.1 19人 5.3% 63.2% 26.3% 5.3% 0.0% 67.1 19人 5.3% 60.0% 40.0% 0.0% 0.0% 20.0% 70.0 15人 60.0% 40.0% 0.0% 0.0% 0.0% 77.1 19人 10.5% 84.2% 5.3%
28人 7.1% 75.0% 14.3% 3.6% 0.0% 71.4
25人 4.0% 68.0% 24.0% 4.0% 0.0% 68.0 35人 25.7% 65.7% 2.9% 2.9% 2.9% 77.1 31人 32.3% 41.9% 16.1% 9.7% 0.0% 74.2 14人 21.4% 64.3% 14.3% 0.0% 0.0% 76.2 41人 31.7% 63.4% 4.9% 0.0% 0.0% 81.7 26人 19.2% 65.4% 15.4% 0.0% 0.0% 76.0 19人 5.3% 63.2% 26.3% 5.3% 0.0% 67.1 5人 40.0% 40.0% 0.0% 0.0% 20.0% 77.0 15人 60.0% 40.0% 0.0% 0.0% 20.0% 77.0 15人 60.0% 40.0% 0.0% 0.0% 20.0% 77.0 15人 60.0% 11.4% 2.9% 0.0% 77.1 15人 60.0% 11.4% 2.9% 0.0% 77.6
35人 25.7% 65.7% 2.9% 2.9% 2.9% 77.1 31人 32.3% 41.9% 16.1% 9.7% 0.0% 74.2 14人 21.4% 64.3% 14.3% 0.0% 0.0% 76.8 41人 31.7% 63.4% 4.9% 0.0% 0.0% 76.0 26人 19.2% 65.4% 15.4% 0.0% 0.0% 76.0 19人 5.3% 63.2% 26.3% 5.3% 0.0% 67.1 5人 40.0% 40.0% 0.0% 0.0% 20.0% 70.0 15人 60.0% 40.0% 0.0% 0.0% 0.0% 90.0 35人 25.7% 60.0% 11.4% 2.9% 0.0% 77.1 19人 10.5% 84.2% 5.3% 0.0% 0.0% 76.3 27人 7.4% 55.6% 37.0% 0.0% 0.0% 67.6 16人 25.0% 56.3% 12.5% 0.0% 0.0% 76.6 18人 38.9% 50.0% 11.1% 0.0% 0.0% 70.6 15人 40.0% 53.3% 6.7% 0.0% 0.0% 81.9 15人 40.0% 53.3% 6.7% 0.0% 0.0% 76.6 16人 12.5% 75.0% 6.3% 0.0% 0.0% 76.6 16人 12.5% 75.0% 6.3% 3.8% 0.0% 76.0 16人 18.8% 68.8% 12.5% 0.0% 0.0% 76.6 26人 15.4% 76.9% 3.8% 3.8% 0.0% 76.0 30人 33.3% 46.7% 20.0% 0.0% 0.0% 76.0 35人 22.2% 58.3% 13.9% 2.8% 2.8% 73.6 25人 24.0% 56.0% 20.0% 0.0% 0.0% 75.0 14人 28.6% 71.4% 0.0% 0.0% 0.0% 75.0 13.4 38.5% 53.8% 7.7% 0.0% 0.0% 3.3% 74.2 29人 27.6% 58.6% 10.3% 3.4% 0.0% 77.6 20.0% 20.0% 20.0% 20.0% 20.0% 20.0% 20.0% 20.0% 20.0% 20.0% 20.0% 20.0% 20.0% 20.0% 20.0% 20.0% 20.0% 20
31人 32.3% 41.9% 16.1% 9.7% 0.0% 74.2
14人 21.4% 64.3% 14.3% 0.0% 0.0% 76.8 41人 31.7% 63.4% 4.9% 0.0% 0.0% 81.7 26人 19.2% 65.4% 15.4% 0.0% 0.0% 76.0 19人 5.3% 63.2% 26.3% 5.3% 0.0% 76.0 5人 40.0% 40.0% 0.0% 0.0% 20.0% 70.0 15人 60.0% 40.0% 0.0% 0.0% 0.0% 90.0 35人 25.7% 60.0% 11.4% 2.9% 0.0% 77.1 19人 10.5% 84.2% 5.3% 0.0% 0.0% 76.3 27人 7.4% 55.6% 37.0% 0.0% 0.0% 67.6 16人 25.0% 56.3% 12.5% 0.0% 6.3% 73.4 17人 0.0% 82.4% 17.6% 0.0% 0.0% 17.6 18人 38.9% 50.0% 11.1% 0.0%
41人 31.7% 63.4% 4.9% 0.0% 0.0% 81.7 26人 19.2% 65.4% 15.4% 0.0% 0.0% 76.0 19人 5.3% 63.2% 26.3% 5.3% 0.0% 67.1 5人 40.0% 40.0% 0.0% 0.0% 20.0% 70.0 15人 60.0% 40.0% 0.0% 0.0% 0.0% 90.0 35人 25.7% 60.0% 11.4% 2.9% 0.0% 77.1 19人 10.5% 84.2% 5.3% 0.0% 0.0% 76.3 27人 7.4% 55.6% 37.0% 0.0% 0.0% 67.6 16人 25.0% 56.3% 12.5% 0.0% 0.0% 70.6 18人 38.9% 50.0% 11.1% 0.0% 0.0% 33.3 16人 12.5% 75.0% 6.3% 0.0% 0.0% 83.3 16人 12.5% 75.0% 6.3% 0.0% 0.0% 36.3 716.0 16人 12.5% 75.0% 6.3% </td
26人 19.2% 65.4% 15.4% 0.0% 0.0% 76.0 19人 5.3% 63.2% 26.3% 5.3% 0.0% 67.1 5人 40.0% 40.0% 0.0% 0.0% 20.0% 70.0 15人 60.0% 40.0% 0.0% 0.0% 0.0% 90.0 35人 25.7% 60.0% 11.4% 2.9% 0.0% 76.3 27人 7.4% 55.6% 37.0% 0.0% 0.0% 67.6 16人 25.0% 56.3% 12.5% 0.0% 6.3% 73.4 17人 0.0% 82.4% 17.6% 0.0% 0.0% 6.3% 70.6 18人 38.9% 50.0% 11.1% 0.0% 0.0% 81.9 15人 40.0% 53.3% 6.7% 0.0% 0.0% 83.3 16人 12.5% 75.0% 6.3% 0.0% 0.0% 83.7 71.9 16人 18.8% 68.8%
19人 5.3% 63.2% 26.3% 5.3% 0.0% 67.1 5人 40.0% 40.0% 0.0% 0.0% 20.0% 70.0 15人 60.0% 40.0% 0.0% 0.0% 0.0% 90.0 35人 25.7% 60.0% 11.4% 2.9% 0.0% 77.1 19人 10.5% 84.2% 5.3% 0.0% 0.0% 76.3 27人 7.4% 55.6% 37.0% 0.0% 0.0% 67.6 16人 25.0% 56.3% 12.5% 0.0% 0.0% 70.6 18人 38.9% 50.0% 11.1% 0.0% 0.0% 70.6 18人 38.9% 50.0% 11.1% 0.0% 0.0% 81.9 15人 40.0% 53.3% 6.7% 0.0% 0.0% 83.3 16人 12.5% 75.0% 6.3% 0.0% 6.3% 71.9 16人 18.8% 68.8% 12.5% 0.0% 0.0% 76.6 26人 15.4% 76.9% 3.8% 3.8% 0.0% 76.0 10人 20.0% 80.0% 0.0% 0.0% 0.0% 83.3 36人 22.2% 58.3% 13.9% 2.8% 2.8% 73.6 25人 24.0% 56.0% 20.0% 0.0% 0.0% 75.0 15人 20.0% 60.0% 20.0% 0.0% 0.0% 75.0 15人 20.0% 60.0% 20.0% 0.0% 0.0% 75.0 14人 28.6% 71.4% 0.0% 0.0% 0.0% 32.1 13人 38.5% 53.8% 7.7% 0.0% 0.0% 3.3% 74.2 29人 27.6% 58.6% 10.3% 3.4% 0.0% 77.6 10.0% 20.0% 63.3% 13.3% 0.0% 3.3% 74.2 29人 27.6% 58.6% 10.3% 3.4% 0.0% 77.6 20.0% 63.3% 13.3% 0.0% 3.3% 74.2 29人 27.6% 58.6% 10.3% 3.4% 0.0% 77.6 20.0% 63.3% 13.3% 0.0% 3.3% 74.2 29人 27.6% 58.6% 10.3% 3.4% 0.0% 77.6 20.0% 63.3% 13.3% 0.0% 3.3% 74.2 29人 27.6% 58.6% 10.3% 3.4% 0.0% 77.6 20.0% 20
5人 40.0% 40.0% 0.0% 0.0% 20.0% 70.0 15人 60.0% 40.0% 0.0% 0.0% 0.0% 90.0 35人 25.7% 60.0% 11.4% 2.9% 0.0% 77.1 19人 10.5% 84.2% 5.3% 0.0% 0.0% 67.6 27人 7.4% 55.6% 37.0% 0.0% 0.0% 67.6 16人 25.0% 56.3% 12.5% 0.0% 6.3% 73.4 17人 0.0% 82.4% 17.6% 0.0% 0.0% 70.6 18人 38.9% 50.0% 11.1% 0.0% 0.0% 81.9 15人 40.0% 53.3% 6.7% 0.0% 0.0% 81.9 16人 12.5% 75.0% 6.3% 0.0% 6.3% 73.8 16人 18.8% 68.8% 12.5% 0.0% 0.0% 76.0 16人 18.8% 68.8% 12.5% 0.0%
15人 60.0% 40.0% 0.0% 0.0% 0.0% 90.0 35人 25.7% 60.0% 11.4% 2.9% 0.0% 77.1 19人 10.5% 84.2% 5.3% 0.0% 0.0% 67.6 27人 7.4% 55.6% 37.0% 0.0% 0.0% 67.6 16人 25.0% 56.3% 12.5% 0.0% 0.0% 70.6 18人 38.9% 50.0% 11.1% 0.0% 0.0% 81.9 15人 40.0% 53.3% 6.7% 0.0% 0.0% 83.3 16人 12.5% 75.0% 6.3% 0.0% 0.0% 6.3% 73.6 16人 12.5% 75.0% 6.3% 0.0% 0.0% 6.3% 73.6 26人 15.4% 76.9% 3.8% 3.8% 0.0% 76.0 10人 20.0% 80.0% 0.0% 0.0% 0.0% 76.0 36人 22.2% 58.3%
35人 25.7% 60.0% 11.4% 2.9% 0.0% 77.1 19人 10.5% 84.2% 5.3% 0.0% 0.0% 76.3 27人 7.4% 55.6% 37.0% 0.0% 0.0% 67.6 16人 25.0% 56.3% 12.5% 0.0% 0.0% 70.6 17人 0.0% 82.4% 17.6% 0.0% 0.0% 70.6 18人 38.9% 50.0% 11.1% 0.0% 0.0% 81.9 15人 40.0% 53.3% 6.7% 0.0% 0.0% 83.3 16人 12.5% 75.0% 6.3% 0.0% 6.3% 71.9 16人 18.8% 68.8% 12.5% 0.0% 0.0% 76.6 26人 15.4% 76.9% 3.8% 3.8% 0.0% 76.0 10人 20.0% 80.0% 0.0% 0.0% 0.0% 80.0 30人 33.3% 46.7% 20.0% 0.0% 0.0% 78.3 25人 24.0% 56.0% 20.0% 0.0% 0.0% 76.0 15人 20.0% 60.0% 20.0% 0.0% 0.0% 75.0 14人 28.6% 71.4% 0.0% 0.0% 0.0% 75.0 14人 28.6% 71.4% 0.0% 0.0% 0.0% 0.0% 82.1 13人 38.5% 53.8% 7.7% 0.0% 0.0% 3.3% 74.2 29人 27.6% 58.6% 10.3% 3.4% 0.0% 77.6
19人 10.5% 84.2% 5.3% 0.0% 0.0% 76.3 27人 7.4% 55.6% 37.0% 0.0% 0.0% 67.6 16人 25.0% 56.3% 12.5% 0.0% 6.3% 73.4 17人 0.0% 82.4% 17.6% 0.0% 0.0% 70.6 18人 38.9% 50.0% 11.1% 0.0% 0.0% 81.9 15人 40.0% 53.3% 6.7% 0.0% 0.0% 83.3 16人 12.5% 75.0% 6.3% 0.0% 6.3% 71.9 16人 18.8% 68.8% 12.5% 0.0% 0.0% 76.6 26人 15.4% 76.9% 3.8% 3.8% 0.0% 76.0 10人 20.0% 80.0% 0.0% 0.0% 0.0% 76.0 30人 33.3% 46.7% 20.0% 0.0% 0.0% 78.3 36人 22.2% 58.3% 13.9% 2.8% 2.8% 73.6 25人 24.0% 56.0% 20.0% 0.0%<
27人 7.4% 55.6% 37.0% 0.0% 0.0% 67.6 16人 25.0% 56.3% 12.5% 0.0% 6.3% 73.4 17人 0.0% 82.4% 17.6% 0.0% 0.0% 70.6 18人 38.9% 50.0% 11.1% 0.0% 0.0% 81.9 15人 40.0% 53.3% 6.7% 0.0% 0.0% 83.3 16人 12.5% 75.0% 6.3% 0.0% 6.3% 71.9 16人 18.8% 68.8% 12.5% 0.0% 0.0% 76.6 26人 15.4% 76.9% 3.8% 3.8% 0.0% 76.0 10人 20.0% 80.0% 0.0% 0.0% 0.0% 80.0 30人 33.3% 46.7% 20.0% 0.0% 0.0% 78.3 36人 22.2% 58.3% 13.9% 2.8% 2.8% 73.6 25人 24.0% 56.0% 20.0% 0.0%
16人 25.0% 56.3% 12.5% 0.0% 6.3% 73.4 17人 0.0% 82.4% 17.6% 0.0% 0.0% 70.6 18人 38.9% 50.0% 11.1% 0.0% 0.0% 81.9 15人 40.0% 53.3% 6.7% 0.0% 6.3% 10.0% 83.3 16人 12.5% 75.0% 6.3% 0.0% 6.3% 70.0% 76.6 26人 15.4% 76.9% 3.8% 3.8% 0.0% 76.0 10人 20.0% 80.0% 0.0% 0.0% 0.0% 80.0 30人 33.3% 46.7% 20.0% 0.0% 0.0% 76.0 36人 22.2% 58.3% 13.9% 2.8% 2.8% 73.6 25人 24.0% 56.0% 20.0% 0.0% 0.0% 76.0 15人 20.0% 60.0% 20.0% 0.0% 0.0% 75.0 15人 20.0% 60.0%
17人 0.0% 82.4% 17.6% 0.0% 0.0% 70.6 18人 38.9% 50.0% 11.1% 0.0% 0.0% 81.9 15人 40.0% 53.3% 6.7% 0.0% 0.0% 83.3 16人 12.5% 75.0% 6.3% 0.0% 0.0% 76.6 16人 18.8% 68.8% 12.5% 0.0% 0.0% 76.0 26人 15.4% 76.9% 3.8% 3.8% 0.0% 76.0 10人 20.0% 80.0% 0.0% 0.0% 0.0% 80.0 30人 33.3% 46.7% 20.0% 0.0% 0.0% 78.3 36人 22.2% 58.3% 13.9% 2.8% 2.8% 73.6 25人 24.0% 56.0% 20.0% 0.0% 0.0% 76.0 15人 20.0% 60.0% 20.0% 0.0% 0.0% 75.0 14人 28.6% 71.4% 0.0% 0.0%
18人 38.9% 50.0% 11.1% 0.0% 0.0% 81.9 15人 40.0% 53.3% 6.7% 0.0% 0.0% 83.3 16人 12.5% 75.0% 6.3% 0.0% 6.3% 71.9 16人 18.8% 68.8% 12.5% 0.0% 0.0% 76.6 26人 15.4% 76.9% 3.8% 3.8% 0.0% 76.0 10人 20.0% 80.0% 0.0% 0.0% 0.0% 80.0% 30人 33.3% 46.7% 20.0% 0.0% 0.0% 76.0 36人 22.2% 58.3% 13.9% 2.8% 2.8% 73.6 25人 24.0% 56.0% 20.0% 0.0% 0.0% 75.0 15人 20.0% 60.0% 20.0% 0.0% 0.0% 75.0 14人 28.6% 71.4% 0.0% 0.0% 0.0% 20.0% 15人 20.0% 63.3% 13.3% 0.0%
15人 40.0% 53.3% 6.7% 0.0% 0.0% 83.3 16人 12.5% 75.0% 6.3% 0.0% 6.3% 71.9 16人 18.8% 68.8% 12.5% 0.0% 0.0% 76.6 26人 15.4% 76.9% 3.8% 3.8% 0.0% 76.0 10人 20.0% 80.0% 0.0% 0.0% 0.0% 80.0 30人 33.3% 46.7% 20.0% 0.0% 0.0% 76.0 36人 22.2% 58.3% 13.9% 2.8% 2.8% 73.6 25人 24.0% 56.0% 20.0% 0.0% 0.0% 75.0 15人 20.0% 60.0% 20.0% 0.0% 0.0% 75.0 14人 28.6% 71.4% 0.0% 0.0% 0.0% 82.1 13人 38.5% 53.8% 7.7% 0.0% 0.0% 82.7 30人 20.0% 63.3% 13.3% 0.0%
16人 12.5% 75.0% 6.3% 0.0% 6.3% 71.9 16人 18.8% 68.8% 12.5% 0.0% 0.0% 76.6 26人 15.4% 76.9% 3.8% 3.8% 0.0% 76.0 10人 20.0% 80.0% 0.0% 0.0% 0.0% 0.0% 80.0 30人 33.3% 46.7% 20.0% 0.0% 0.0% 78.3 36人 22.2% 58.3% 13.9% 2.8% 2.8% 73.6 25人 24.0% 56.0% 20.0% 0.0% 0.0% 76.0 15人 20.0% 60.0% 20.0% 0.0% 0.0% 75.0 14人 28.6% 71.4% 0.0% 0.0% 0.0% 82.1 13人 38.5% 53.8% 7.7% 0.0% 0.0% 3.3% 74.2 29人 27.6% 58.6% 10.3% 3.4% 0.0% 77.6
16人 18.8% 68.8% 12.5% 0.0% 0.0% 76.6 26人 15.4% 76.9% 3.8% 3.8% 0.0% 76.0 10人 20.0% 80.0% 0.0% 0.0% 0.0% 80.0 30人 33.3% 46.7% 20.0% 0.0% 0.0% 78.3 36人 22.2% 58.3% 13.9% 2.8% 2.8% 73.6 25人 24.0% 56.0% 20.0% 0.0% 0.0% 76.0 15人 20.0% 60.0% 20.0% 0.0% 0.0% 75.0 14人 28.6% 71.4% 0.0% 0.0% 0.0% 82.1 13人 38.5% 53.8% 7.7% 0.0% 0.0% 82.7 30人 20.0% 63.3% 13.3% 0.0% 3.3% 74.2 29人 27.6% 58.6% 10.3% 3.4% 0.0% 77.6
26人 15.4% 76.9% 3.8% 3.8% 0.0% 76.0 10人 20.0% 80.0% 0.0% 0.0% 0.0% 80.0 30人 33.3% 46.7% 20.0% 0.0% 0.0% 0.0% 78.3 36人 22.2% 58.3% 13.9% 2.8% 2.8% 73.6 25人 24.0% 56.0% 20.0% 0.0% 0.0% 0.0% 76.0 15人 20.0% 60.0% 20.0% 0.0% 0.0% 75.0 14人 28.6% 71.4% 0.0% 0.0% 0.0% 82.1 13人 38.5% 53.8% 7.7% 0.0% 0.0% 3.3% 74.2 29人 27.6% 58.6% 10.3% 3.4% 0.0% 77.6
30人 33.3% 46.7% 20.0% 0.0% 0.0% 78.3 36人 22.2% 58.3% 13.9% 2.8% 2.8% 73.6 25人 24.0% 56.0% 20.0% 0.0% 0.0% 76.0 15人 20.0% 60.0% 20.0% 0.0% 0.0% 75.0 14人 28.6% 71.4% 0.0% 0.0% 0.0% 82.1 13人 38.5% 53.8% 7.7% 0.0% 0.0% 82.7 30人 20.0% 63.3% 13.3% 0.0% 3.3% 74.2 29人 27.6% 58.6% 10.3% 3.4% 0.0% 77.6
36人 22.2% 58.3% 13.9% 2.8% 2.8% 73.6 25人 24.0% 56.0% 20.0% 0.0% 0.0% 76.0 15人 20.0% 60.0% 20.0% 0.0% 0.0% 75.0 14人 28.6% 71.4% 0.0% 0.0% 0.0% 82.1 13人 38.5% 53.8% 7.7% 0.0% 0.0% 82.7 30人 20.0% 63.3% 13.3% 0.0% 3.3% 74.2 29人 27.6% 58.6% 10.3% 3.4% 0.0% 77.6
25人 24.0% 56.0% 20.0% 0.0% 0.0% 76.0 15人 20.0% 60.0% 20.0% 0.0% 0.0% 75.0 14人 28.6% 71.4% 0.0% 0.0% 0.0% 82.1 13人 38.5% 53.8% 7.7% 0.0% 0.0% 82.7 30人 20.0% 63.3% 13.3% 0.0% 3.3% 74.2 29人 27.6% 58.6% 10.3% 3.4% 0.0% 77.6
15人 20.0% 60.0% 20.0% 0.0% 0.0% 75.0 14人 28.6% 71.4% 0.0% 0.0% 0.0% 82.1 13人 38.5% 53.8% 7.7% 0.0% 0.0% 82.7 30人 20.0% 63.3% 13.3% 0.0% 3.3% 74.2 29人 27.6% 58.6% 10.3% 3.4% 0.0% 77.6
14人 28.6% 71.4% 0.0% 0.0% 0.0% 82.1 13人 38.5% 53.8% 7.7% 0.0% 0.0% 82.7 30人 20.0% 63.3% 13.3% 0.0% 3.3% 74.2 29人 27.6% 58.6% 10.3% 3.4% 0.0% 77.6
13人 38.5% 53.8% 7.7% 0.0% 0.0% 82.7 30人 20.0% 63.3% 13.3% 0.0% 3.3% 74.2 29人 27.6% 58.6% 10.3% 3.4% 0.0% 77.6
30人 20.0% 63.3% 13.3% 0.0% 3.3% 74.2 29人 27.6% 58.6% 10.3% 3.4% 0.0% 77.6
29人 27.6% 58.6% 10.3% 3.4% 0.0% 77.6
28人 21.4% 50.0% 25.0% 3.6% 0.0% 72.3
30人 36.7% 43.3% 10.0% 6.7% 3.3% 75.8
21人 14.3% 57.1% 23.8% 4.8% 0.0% 70.2
34人 55.9% 32.4% 11.8% 0.0% 0.0% 86.0
41人 9.8% 70.7% 17.1% 2.4% 0.0% 72.0
23人 43.5% 52.2% 4.3% 0.0% 0.0% 84.8
25人 44.0% 44.0% 8.0% 4.0% 0.0% 82.0
31人 19.4% 54.8% 9.7% 3.2% 12.9% 66.1
3人 0.0% 100.0% 0.0% 0.0% 0.0% 75.0
8人 37.5% 37.5% 25.0% 0.0% 0.0% 78.1
23人 13.0% 69.6% 13.0% 4.3% 0.0% 72.8
19人 21.1% 47.4% 26.3% 5.3% 0.0% 71.1
15人 26.7% 40.0% 13.3% 20.0% 0.0% 68.3
26人 11.5% 69.2% 15.4% 3.8% 0.0% 72.1
27人
<u>25人</u> <u>36.0%</u> <u>48.0%</u> <u>16.0%</u> <u>0.0%</u> <u>0.0%</u> <u>80.0</u> <u>24人</u> <u>20.8%</u> <u>58.3%</u> <u>20.8%</u> <u>0.0%</u> <u>0.0%</u> <u>75.0</u>
18人 22.2% 55.6% 22.2% 0.0% 0.0% 75.0
20人 30.0% 60.0% 5.0% 5.0% 0.0% 78.8
3人 0.0% 100.0% 0.0% 0.0% 0.0% 75.0

看護師の	の言葉道	いや態	度			
有効回答者数	非常に満足	満足	いえない	やや不満	不満	インデックス
1161人	29.5%	57.4%	11.8%	1.2%	0.2%	78.7
33人	45.5%	51.5%	3.0%	0.0%	0.0%	85.6
25人	32.0%	68.0%	0.0%	0.0%	0.0%	83.0
27人	18.5%	59.3%	18.5%	3.7%	0.0%	73.1
26人	11.5%	69.2%	19.2%	0.0%	0.0%	73.1
35人	25.7%	65.7%	5.7%	2.9%	0.0%	78.6
30人	40.0%	36.7%	23.3%	0.0%	0.0%	79.2
14人	35.7%	57.1%	7.1%	0.0%	0.0%	82.1
42人	33.3%	54.8%	9.5%	2.4%	0.0%	79.8
27人	25.9%	55.6%	18.5%	0.0%	0.0%	76.9
18人	16.7% 40.0%	66.7% 40.0%	16.7% 20.0%	0.0% 0.0%	0.0% 0.0%	75.0 80.0
12人	41.7%	50.0%	8.3%	0.0%	0.0%	83.3
34人	29.4%	58.8%	8.8%	2.9%	0.0%	78.7
19人	15.8%	73.7%	10.5%	0.0%	0.0%	76.7
28人	10.7%	60.7%	25.0%	3.6%	0.0%	69.6
16人	18.8%	56.3%	25.0%	0.0%	0.0%	73.4
17人	0.0%	100.0%	0.0%	0.0%	0.0%	75.0
20人	55.0%	35.0%	10.0%	0.0%	0.0%	86.3
15人	46.7%	40.0%	13.3%	0.0%	0.0%	83.3
16人	18.8%	75.0%	0.0%	6.3%	0.0%	76.6
16人	31.3%	68.8%	0.0%	0.0%	0.0%	82.8
25人	32.0%	60.0%	8.0%	0.0%	0.0%	81.0
10人	30.0%	70.0%	0.0%	0.0%	0.0%	82.5
31人	35.5%	48.4%	16.1%	0.0%	0.0%	79.8
36人	25.0%	52.8%	19.4%	2.8%	0.0%	75.0
25人	24.0%	68.0%	8.0%	0.0%	0.0%	79.0
15人	13.3%	60.0%	26.7%	0.0%	0.0%	71.7
14人	21.4%	64.3%	14.3%	0.0%	0.0%	76.8
13人	30.8%	53.8%	15.4%	0.0%	0.0%	78.8
	27.6% 30.0%	69.0% 63.3%	3.4% 6.7%	0.0%	0.0%	81.0 80.8
18人	55.6%	44.4%	0.7%	0.0%	0.0%	88.9
27人	29.6%	66.7%	3.7%	0.0%	0.0%	81.5
30人	40.0%	40.0%	16.7%	3.3%	0.0%	79.2
19人	15.8%	68.4%	15.8%	0.0%	0.0%	75.0
34人	58.8%	32.4%	5.9%	2.9%	0.0%	86.8
43人	27.9%	58.1%	14.0%	0.0%	0.0%	78.5
24人	45.8%	54.2%	0.0%	0.0%	0.0%	86.5
21人	47.6%	52.4%	0.0%	0.0%	0.0%	86.9
31人	25.8%	58.1%	12.9%	3.2%	0.0%	76.6
11人	36.4%	54.5%	9.1%	0.0%	0.0%	81.8
7人	28.6%	71.4%	0.0%	0.0%	0.0%	82.1
23人	0.0%	47.8%	34.8%	8.7%	8.7%	55.4
18人	16.7%	44.4%	33.3%	5.6%	0.0%	68.1
15人	26.7%	40.0%	26.7%	6.7%	0.0%	71.7
21人	9.5%	81.0%	9.5%	0.0%	0.0%	75.0
27人	29.6%	51.9%	18.5%	0.0%	0.0%	77.8
27人 22人	37.0% 22.7%	55.6%	7.4% 9.1%	0.0%	0.0%	82.4 78.4
17人	35.3%	68.2% 52.9%	9.1% 11.8%	0.0%	0.0% 0.0%	78.4 80.9
20人	35.0%	55.0%	10.0%	0.0%	0.0%	81.3
3人	33.3%	66.7%	0.0%	0.0%	0.0%	83.3
~//	JJ.0/0	00.770	0.070	0.070	0.070	55.0

	医師の	言葉遣し	\や態度				
分析軸	有効回答者数	非常に満足	満足	いえない	やや不満	不満	インデックス
当院全体	1183人	34.4%	51.6%	11.7%	1.9%	0.4%	79.4
放射線治療科/放射診断科	34人	50.0%	47.1%	2.9%	0.0%	0.0%	86.8
泌尿器科	25人	32.0%	68.0%	0.0%	0.0%	0.0%	83.0
移植·再建·内視鏡外科 乳腺·内分泌外科	29人 26人	27.6% 15.4%	48.3% 57.7%	20.7%	3.4%	0.0%	75.0 71.2
和城・内方ルが付 産科	35人	17.1%	62.9%	8.6%	5.7%	5.7%	70.0
婦人科	31人	48.4%	32.3%	16.1%	3.2%	0.0%	81.5
緩和医療科	13人	38.5%	53.8%	7.7%	0.0%	0.0%	82.7
消化器内科	43人	48.8%	41.9%	7.0%	2.3%	0.0%	84.3
呼吸器内科	27人	22.2%	55.6%	18.5%	3.7%	0.0%	74.1
呼吸器外科 総合感染症科	19人 5人	31.6% 40.0%	57.9%	10.5% 0.0%	0.0% 0.0%	0.0% 0.0%	80.3
総合診療科 総合診療科	15人	53.3%	60.0% 46.7%	0.0%	0.0%	0.0%	85.0 88.3
	35人	31.4%	51.4%	14.3%	2.9%	0.0%	77.9
心臓血管外科	19人	15.8%	52.6%	31.6%	0.0%	0.0%	71.1
	28人	25.0%	46.4%	25.0%	3.6%	0.0%	73.2
血液・免疫科	15人	20.0%	53.3%	26.7%	0.0%	0.0%	73.3
糖尿病代謝科	17人	0.0%	100.0%	0.0%	0.0%	0.0%	75.0
加齢·老年 漢方内科	20人 15人	60.0% 53.3%	35.0% 40.0%	5.0% 0.0%	0.0%	0.0% 6.7%	88.8 83.3
心療内科	16人	25.0%	62.5%	12.5%	0.0%	0.7%	78.1
肝・胆・膵外科	16人	18.8%	81.3%	0.0%	0.0%	0.0%	79.7
胃腸外科	25人	36.0%	60.0%	4.0%	0.0%	0.0%	83.0
麻酔科	10人	30.0%	70.0%	0.0%	0.0%	0.0%	82.5
整形外科	31人	41.9%	41.9%	12.9%	3.2%	0.0%	80.6
精神科 肢体不自由リハビリテーション科	36人	27.8%	52.8%	13.9%	5.6%	0.0%	75.7
版体不自田リハビリナーション科 てんかん科	25人 15人	36.0% 26.7%	56.0% 46.7%	8.0% 26.7%	0.0% 0.0%	0.0% 0.0%	82.0 75.0
内部障害リハビリテーション科	14人	28.6%	64.3%	7.1%	0.0%	0.0%	80.4
高次脳機能障害科	13人	46.2%	53.8%	0.0%	0.0%	0.0%	86.5
	29人	31.0%	58.6%	10.3%	0.0%	0.0%	80.2
脳神経外科	30人	30.0%	60.0%	6.7%	3.3%	0.0%	79.2
小児科/遺伝科/小児外科/小児腫瘍科・・・・・・・・・・・・・・・・・・・・・・・・・・・・・・・・・・・・	18人	50.0%	44.4%	5.6%	0.0%	0.0%	86.1
┃形成外科 ┃ 皮膚科	28人	42.9% 50.0%	50.0% 36.7%	7.1% 10.0%	0.0% 3.3%	0.0%	83.9 83.3
版科	20人	10.0%	65.0%	25.0%	0.0%	0.0%	71.3
耳鼻咽喉 · 頭頚部外科	33人	45.5%	33.3%	18.2%	3.0%	0.0%	80.3
腫瘍内科	43人	30.2%	53.5%	16.3%	0.0%	0.0%	78.5
小児歯科	25人	60.0%	40.0%	0.0%	0.0%	0.0%	90.0
矯正歯科	25人	60.0%	32.0%	8.0%	0.0%	0.0%	88.0
歯科顎口腔外科 歯科麻酔疼痛管理科	29人 12人	31.0% 33.3%	55.2% 58.3%	6.9% 8.3%	6.9% 0.0%	0.0% 0.0%	77.6 81.3
口腔診断科	7人	57.1%	42.9%	0.0%	0.0%	0.0%	89.3
予防歯科	24人	0.0%	45.8%	37.5%	8.3%	8.3%	55.2
第二総合診療部	18人	16.7%	50.0%	27.8%	5.6%	0.0%	69.4
インプラントセンター	15人	26.7%	40.0%	26.7%	6.7%	0.0%	71.7
保存修復科	24人	25.0% 44.4%	62.5% 48.1%	12.5% 7.4%	0.0% 0.0%	0.0%	78.1 84.3
■ 歯周病科 咬合修復科	27人 26人	34.6%	48.1% 61.5%	7.4% 3.8%	0.0%	0.0% 0.0%	84.3 82.7
· · · · · · · · · · · · · · · · · · ·	26人	34.6%	53.8%	11.5%	0.0%	0.0%	80.8
障害者歯科治療部	18人	33.3%	55.6%	11.1%	0.0%	0.0%	80.6
高齢者歯科治療部	21人	47.6%	38.1%	9.5%	4.8%	0.0%	82.1
顎顔面口腔再建治療部	3人	66.7%	33.3%	0.0%	0.0%	0.0%	91.7

		師の言葉				
有	非		ثا			1
効	常		いち	や		レン
回		満	2 J	ゃ	不	ンデ
答	に	足	たらっ	不	満	ッ
者	満	-	ے را	満		ク
数	足		r. ŧ	71-3		クス
1084人	27.0%	56.9%	14.7%	1.3%	0.1%	77.4
34人	52.9%	44.1%	2.9%	0.0%	0.0%	87.5
24人	33.3%	66.7%	0.0%	0.0%	0.0%	83.3
26人	23.1%	50.0%	23.1%	3.8%	0.0%	73.1
26人	15.4%	65.4%	19.2%	0.0%	0.0%	74.0
28人	17.9%	67.9%	14.3%	0.0%	0.0%	75.9
27人	37.0%	40.7%	22.2%	0.0%	0.0%	78.7
13人	23.1%	76.9%	0.0%	0.0%	0.0%	80.8
41人	34.1%	56.1%	7.3%	2.4%	0.0%	80.5
26人	19.2%	61.5%	19.2%	0.0%	0.0%	75.0
19人	15.8%	68.4%	10.5%	5.3%	0.0%	73.7
4人	50.0%	25.0%	25.0%	0.0%	0.0%	81.3
12人	41.7%	50.0%	8.3%	0.0%	0.0%	83.3
34人	29.4%	52.9%	14.7%	2.9%	0.0%	77.2
19人	15.8%	63.2%	15.8%	5.3%	0.0%	72.4
25人	28.0%	40.0%	32.0%	0.0%	0.0%	74.0
12人	25.0%	50.0%	25.0%	0.0%	0.0%	75.0
17人	0.0%	64.7%	35.3%	0.0%	0.0%	66.2
17人	23.5%	58.8%	17.6%	0.0%	0.0%	76.5
15人	40.0%	33.3%	26.7%	0.0%	0.0%	78.3
14人	28.6%	64.3%	7.1%	0.0%	0.0%	80.4
14人	7.1%	92.9%	0.0%	0.0%	0.0%	76.8
25人	20.0%	64.0%	12.0%	4.0%	0.0%	75.0
10人	30.0%	70.0%	0.0%	0.0%	0.0%	82.5
30人	26.7%	56.7%	16.7%	0.0%	0.0%	77.5
28人	21.4%	53.6%	21.4%	3.6%	0.0%	73.2
23人	21.7%	65.2%	8.7%	4.3%	0.0%	76.1
15人	6.7%	46.7%	46.7%	0.0%	0.0%	65.0
13人	15.4%	61.5%	23.1%	0.0%	0.0%	73.1
11人	27.3%	54.5%	18.2%	0.0%	0.0%	77.3
24人	29.2%	58.3%	8.3%	4.2%	0.0%	78.1
30人	30.0%	60.0%	10.0%	0.0%	0.0%	80.0
16人	43.8%	56.3%	0.0%	0.0%	0.0%	85.9
24人	37.5%	54.2%	8.3%	0.0%	0.0%	82.3
24人	33.3%	50.0%	16.7%	0.0%	0.0%	79.2
16人	12.5%	68.8%	18.8%	0.0%	0.0%	73.4
32人 41人	31.3%	59.4%	9.4%	0.0%	0.0%	80.5
22人	26.8% 45.5%	56.1% 50.0%	17.1% 4.5%	0.0% 0.0%	0.0% 0.0%	77.4 85.2
22人	45.5% 50.0%	50.0% 41.7%	4.5% 8.3%	0.0%	0.0%	85.2 85.4
30人	26.7%	53.3%	20.0%	0.0%	0.0%	76.7
9人	33.3%	55.6%	11.1%	0.0%	0.0%	80.6
9人 7人	28.6%	71.4%	0.0%	0.0%	0.0%	82.1
23人	0.0%	47.8%	39.1%	8.7%	4.3%	57.6
23人 18人	11.1%	47.6% 55.6%	22.2%	11.1%	0.0%	66.7
14人	28.6%	35.7%	28.6%	7.1%	0.0%	71.4
24人	16.7%	75.0%	8.3%	0.0%	0.0%	77.1
26人	34.6%	53.8%	11.5%	0.0%	0.0%	80.8
25人	36.0%	60.0%	4.0%	0.0%	0.0%	83.0
20人	15.0%	75.0%	10.0%	0.0%	0.0%	76.3
12人	16.7%	58.3%	25.0%	0.0%	0.0%	72.9
18人	27.8%	61.1%	11.1%	0.0%	0.0%	79.2

薬剤師の	の言葉道	いや態	度			
有効回答者数	非常に満足	満足	いえない	やや不満	不満	インデックス
401人	24.9%	55.1%	18.7%	1.0%	0.2%	75.9
15人	46.7%	40.0%	13.3%	0.0%	0.0%	83.3
7人	42.9%	57.1%	0.0%	0.0%	0.0%	85.7
14人	7.1%	64.3%	28.6%	0.0%	0.0%	69.6
12人	8.3%	83.3%	8.3%	0.0%	0.0%	75.0
11人	45.5%	54.5%	0.0%	0.0%	0.0%	86.4
16人	31.3%	31.3%	37.5%	0.0%	0.0%	73.4
7人	14.3%	71.4%	14.3%	0.0%	0.0%	75.0
17人 14人	41.2% 21.4%	41.2% 50.0%	17.6%	0.0% 0.0%	0.0% 0.0%	80.9 73.2
8人	25.0%	50.0%	28.6% 25.0%	0.0%	0.0%	75.2 75.0
4人	0.0%	50.0%	25.0%	25.0%	0.0%	56.3
2人	0.0%	50.0%	50.0%	0.0%	0.0%	62.5
16人	25.0%	62.5%	12.5%	0.0%	0.0%	78.1
7人	14.3%	71.4%	14.3%	0.0%	0.0%	75.0
16人	18.8%	25.0%	56.3%	0.0%	0.0%	65.6
7人	42.9%	57.1%	0.0%	0.0%	0.0%	85.7
1人	0.0%	100.0%	0.0%	0.0%	0.0%	75.0
5人	40.0%	20.0%	20.0%	20.0%	0.0%	70.0
4人	25.0%	25.0%	50.0%	0.0%	0.0%	68.8
4人	25.0%	50.0%	25.0%	0.0%	0.0%	75.0
10人	20.0%	70.0%	10.0%	0.0%	0.0%	77.5
15人	13.3%	66.7%	20.0%	0.0%	0.0%	73.3
3人	33.3%	66.7%	0.0%	0.0%	0.0%	83.3
7人	14.3%	42.9%	42.9%	0.0%	0.0%	67.9
14人 11人	28.6%	42.9%	21.4%	7.1%	0.0%	73.2 75.0
3人	27.3% 0.0%	45.5% 66.7%	27.3% 33.3%	0.0% 0.0%	0.0% 0.0%	66.7
4人	0.0%	100.0%	0.0%	0.0%	0.0%	75.0
3人	66.7%	33.3%	0.0%	0.0%	0.0%	91.7
11人	9.1%	63.6%	18.2%	9.1%	0.0%	68.2
8人	0.0%	100.0%	0.0%	0.0%	0.0%	75.0
7人	42.9%	57.1%	0.0%	0.0%	0.0%	85.7
15人	33.3%	66.7%	0.0%	0.0%	0.0%	83.3
10人	20.0%	80.0%	0.0%	0.0%	0.0%	80.0
4人	50.0%	50.0%	0.0%	0.0%	0.0%	87.5
13人	38.5%	38.5%	23.1%	0.0%	0.0%	78.8
27人	18.5%	63.0%	18.5%	0.0%	0.0%	75.0
2人	50.0%	50.0%	0.0%	0.0%	0.0%	87.5
6人	33.3%	66.7%	0.0%	0.0%	0.0%	83.3
8人 2人	0.0%	75.0%	12.5%	0.0%	12.5%	62.5
2人 1人	0.0% 0.0%	0.0% 100.0%	100.0% 0.0%	0.0% 0.0%	0.0% 0.0%	50.0 75.0
0人	U.U% —	100.0%	U.U% —	U.U% —	U.U% —	75.0
0人	_	_	_	_	_	_
0人	_	_	_	_	_	_
2人	0.0%	100.0%	0.0%	0.0%	0.0%	75.0
5人	20.0%	40.0%	40.0%	0.0%	0.0%	70.0
6人	33.3%	33.3%	33.3%	0.0%	0.0%	75.0
6人	50.0%	16.7%	33.3%	0.0%	0.0%	79.2
3人	33.3%	66.7%	0.0%	0.0%	0.0%	83.3
7人	28.6%	57.1%	14.3%	0.0%	0.0%	78.6
1人	0.0%	100.0%	0.0%	0.0%	0.0%	75.0

	リハビリ	スタッフ	の言葉	しいや態	度		
分析軸	有効回答者数	非常に満足	満足	いえない	やや不満	不満	インデックス
当院全体	281人	28.5%	54.1%	16.7%	0.7%	0.0%	77.6
放射線治療科/放射診断科	9人	33.3%	55.6%	11.1%	0.0%	0.0%	80.6
泌尿器科	6人	50.0%	50.0%	0.0%	0.0%	0.0%	87.5
移植・再建・内視鏡外科	13人	7.7%	69.2%	23.1%	0.0%	0.0%	71.2
乳腺·内分泌外科 産科	8人 5人	0.0% 80.0%	87.5% 20.0%	12.5% 0.0%	0.0% 0.0%	0.0% 0.0%	71.9 95.0
■ 産科 婦人科	9人	33.3%	55.6%	11.1%	0.0%	0.0%	80.6
緩和医療科	2人	0.0%	100.0%	0.0%	0.0%	0.0%	75.0
消化器内科	13人	38.5%	38.5%	23.1%	0.0%	0.0%	78.8
呼吸器内科	10人	20.0%	50.0%	20.0%	10.0%	0.0%	70.0
呼吸器外科	3人	33.3%	33.3%	33.3%	0.0%	0.0%	75.0
総合感染症科	1人	0.0%	100.0%	0.0%	0.0%	0.0%	75.0 –
┃総合診療科 循環器内科	0人 14人	21.4%	57.1%	21.4%	0.0%	0.0%	75.0
心臓血管外科	5人	20.0%	60.0%	20.0%	0.0%	0.0%	75.0 75.0
腎・高血圧・内分泌科	13人	23.1%	38.5%	38.5%	0.0%	0.0%	71.2
血液・免疫科	6人	33.3%	50.0%	16.7%	0.0%	0.0%	79.2
糖尿病代謝科	1人	0.0%	100.0%	0.0%	0.0%	0.0%	75.0
加齢·老年	2人	0.0%	50.0%	50.0%	0.0%	0.0%	62.5
漢方内科	3人	33.3%	0.0%	66.7%	0.0%	0.0%	66.7
心療内科	2人	0.0%	100.0%	0.0%	0.0%	0.0%	75.0
┃肝・胆・膵外科 ■ 胃腸外科	6人 8人	16.7% 12.5%	83.3% 50.0%	0.0% 37.5%	0.0%	0.0%	79.2 68.8
麻酔科	3人	33.3%	66.7%	0.0%	0.0%	0.0%	83.3
整形外科	7人	28.6%	71.4%	0.0%	0.0%	0.0%	82.1
精神科	8人	25.0%	25.0%	37.5%	12.5%	0.0%	65.6
肢体不自由リハビリテーション科	20人	40.0%	50.0%	10.0%	0.0%	0.0%	82.5
てんかん科	0人	-	-	-	-	-	-
内部障害リハビリテーション科	6人	33.3% 50.0%	66.7%	0.0% 0.0%	0.0% 0.0%	0.0%	83.3
高次脳機能障害科 脳神経内科	6人 7人	14.3%	50.0% 42.9%	0.0% 42.9%	0.0%	0.0% 0.0%	87.5 67.9
	9人	44.4%	44.4%	11.1%	0.0%	0.0%	83.3
小児科/遺伝科/小児外科/小児腫瘍科	9人	66.7%	33.3%	0.0%	0.0%	0.0%	91.7
	9人	44.4%	55.6%	0.0%	0.0%	0.0%	86.1
皮膚科	3人	0.0%	100.0%	0.0%	0.0%	0.0%	75.0
眼科 医鼻咽喉 惡惡如果利	3人	66.7%	33.3%	0.0%	0.0%	0.0%	91.7
工鼻咽喉·頭頚部外科 腫瘍内科	13人 8人	30.8% 25.0%	46.2% 62.5%	23.1% 12.5%	0.0%	0.0%	76.9 78.1
■ 歴場内科 小児歯科	o人 2人	50.0%	50.0%	0.0%	0.0%	0.0%	87.5
類正 類正 類正 類	4人	25.0%	75.0%	0.0%	0.0%	0.0%	81.3
歯科顎口腔外科	5人	0.0%	80.0%	20.0%	0.0%	0.0%	70.0
歯科麻酔疼痛管理科	3人	0.0%	33.3%	66.7%	0.0%	0.0%	58.3
	0人	-	_	-	_	-	-
予防歯科	0人	-	_	_	_	-	-
第二総合診療部 インプラントセンター	0人 0人	_	_	_	_	_	_
インフランドセンター 保存修復科	0人	_	_	_	_	_	_
歯周病科	1人	0.0%	100.0%	0.0%	0.0%	0.0%	75.0
	4人	25.0%	50.0%	25.0%	0.0%	0.0%	75.0
咬合回復科	5人	20.0%	60.0%	20.0%	0.0%	0.0%	75.0
障害者歯科治療部	3人	33.3%	66.7%	0.0%	0.0%	0.0%	83.3
高齢者歯科治療部	3人	0.0%	66.7%	33.3%	0.0%	0.0%	66.7
顎顔面口腔再建治療部	1人	0.0%	100.0%	0.0%	0.0%	0.0%	75.0

	栄養士の言葉遣いや態度								
有効回答者数	ア 不 デ デ 湯 ツ								
266人 22.6% 54.1% 21.8% 1.5	5% 0.0% 74.4								
10人 30.0% 50.0% 20.0% 0.0	0% 0.0% 77.5								
7人 28.6% 71.4% 0.0% 0.0									
10人 0.0% 60.0% 40.0% 0.0									
9人 0.0% 77.8% 22.2% 0.0									
5人 80.0% 20.0% 0.0% 0.0									
10人 20.0% 60.0% 20.0% 0.0 2人 0.0% 50.0% 50.0% 0.0									
2人									
13人 30.8% 40.2% 23.1% 0.6 11人 18.2% 45.5% 27.3% 9.1									
3人 33.3% 33.3% 33.3% 0.0									
1人 0.0% 100.0% 0.0% 0.0									
0人									
13人 23.1% 53.8% 15.4% 7.7									
5人 20.0% 60.0% 20.0% 0.0	0% 0.0% 75.0								
15人 20.0% 26.7% 53.3% 0.0									
5人 40.0% 60.0% 0.0% 0.0	0.0% 85.0								
0人									
2人 0.0% 50.0% 50.0% 0.0									
4人 50.0% 0.0% 50.0% 0.0									
4人 25.0% 75.0% 0.0% 0.0									
7人 14.3% 71.4% 14.3% 0.0 7人 14.3% 71.4% 14.3% 0.0									
3人 33.3% 66.7% 0.0% 0.0									
5人 20.0% 20.0% 40.0% 20.									
10人 20.0% 30.0% 40.0% 10.									
9人 33.3% 22.2% 44.4% 0.0									
0人									
2人 0.0% 100.0% 0.0% 0.0									
3人 66.7% 0.0% 33.3% 0.0									
7人 0.0% 71.4% 28.6% 0.0									
6人 16.7% 66.7% 16.7% 0.0 5人 60.0% 40.0% 0.0% 0.0									
5人									
5人 0.0% 100.0% 0.0% 0.0									
3人 33.3% 66.7% 0.0% 0.0									
11人 36.4% 45.5% 18.2% 0.0									
10人 20.0% 70.0% 10.0% 0.0									
2人 50.0% 50.0% 0.0% 0.0	0% 0.0% 87.5								
5人 20.0% 80.0% 0.0% 0.0									
5人 0.0% 80.0% 20.0% 0.0									
3人 0.0% 33.3% 66.7% 0.0 0人	0% 0.0% 58.3								
0人	- -								
0人	- -								
0人									
1人 0.0% 100.0% 0.0% 0.0									
1人 0.0% 100.0% 0.0% 0.0 4人 25.0% 75.0% 0.0% 0.0									
4人 25.0% 75.0% 0.0% 0.0 5人 20.0% 40.0% 40.0% 0.0									
3人 33.3% 66.7% 0.0% 0.0									
4人 25.0% 50.0% 25.0% 0.0									
1人 0.0% 100.0% 0.0% 0.0									

接遇面:	全般につ	いて				
有効回答者数	非常に満足	満足	いえない	やや不満	不満	インデックス
1152人	22.7%	59.9%	15.6%	1.4%	0.4%	75.7
34人	35.3%	55.9%	8.8%	0.0%	0.0%	81.6
25人	20.0%	80.0%	0.0%	0.0%	0.0%	80.0
27人	7.4%	66.7%	22.2%	3.7%	0.0%	69.4
26人	7.7%	65.4%	26.9%	0.0%	0.0%	70.2
35人	17.1%	65.7%	14.3%	2.9%	0.0%	74.3
30人	30.0%	43.3%	23.3%	3.3%	0.0%	75.0
14人	21.4%	78.6%	0.0%	0.0%	0.0%	80.4
41人	26.8%	63.4%	9.8%	0.0%	0.0%	79.3
25人	20.0%	60.0%	16.0%	4.0%	0.0%	74.0
19人	5.3%	68.4%	21.1%	0.0%	5.3%	67.1
5人	40.0%	40.0%	20.0%	0.0%	0.0%	80.0
15人 35人	40.0% 25.7%	53.3% 57.1%	6.7% 14.3%	0.0% 2.9%	0.0%	83.3 76.4
20人	15.0%	70.0%	15.0%	0.0%	0.0%	75.0
28人	10.7%	60.7%	28.6%	0.0%	0.0%	70.5
13人	23.1%	46.2%	30.8%	0.0%	0.0%	73.1
17人	0.0%	88.2%	11.8%	0.0%	0.0%	72.1
19人	31.6%	47.4%	21.1%	0.0%	0.0%	77.6
15人	26.7%	53.3%	20.0%	0.0%	0.0%	76.7
15人	20.0%	60.0%	20.0%	0.0%	0.0%	75.0
16人	18.8%	75.0%	6.3%	0.0%	0.0%	78.1
25人	20.0%	72.0%	8.0%	0.0%	0.0%	78.0
10人	30.0%	70.0%	0.0%	0.0%	0.0%	82.5
28人	21.4%	60.7%	17.9%	0.0%	0.0%	75.9
33人	18.2%	60.6%	15.2%	6.1%	0.0%	72.7
25人	16.0%	64.0%	16.0%	4.0%	0.0%	73.0
15人	6.7%	73.3%	20.0%	0.0%	0.0%	71.7
13人	23.1%	76.9%	0.0%	0.0%	0.0%	80.8
13人	23.1%	69.2%	7.7%	0.0%	0.0%	78.8
27人	25.9%	59.3%	14.8%	0.0%	0.0%	77.8
30人	30.0%	63.3%	6.7%	0.0%	0.0%	80.8
18人	16.7%	83.3%	0.0%	0.0%	0.0%	79.2
27人	29.6%	44.4%	25.9%	0.0%	0.0%	75.9
29人	41.4%	41.4%	17.2%	0.0%	0.0%	81.0
17人 34人	11.8% 41.2%	64.7% 41.2%	23.5% 17.6%	0.0% 0.0%	0.0% 0.0%	72.1 80.9
41人	9.8%	70.7%	14.6%	4.9%	0.0%	71.3
25人	36.0%	64.0%	0.0%	0.0%	0.0%	84.0
25人	45.8%	41.7%	12.5%	0.0%	0.0%	83.3
30人	23.3%	50.0%	16.7%	0.0%	10.0%	69.2
12人	25.0%	66.7%	8.3%	0.0%	0.0%	79.2
8人	37.5%	50.0%	12.5%	0.0%	0.0%	81.3
24人	0.0%	45.8%	37.5%	12.5%	4.2%	56.3
19人	5.3%	57.9%	26.3%	10.5%	0.0%	64.5
14人	21.4%	42.9%	28.6%	7.1%	0.0%	69.6
25人	16.0%	64.0%	20.0%	0.0%	0.0%	74.0
25人	28.0%	64.0%	8.0%	0.0%	0.0%	80.0
26人	34.6%	57.7%	7.7%	0.0%	0.0%	81.7
22人	22.7%	45.5%	31.8%	0.0%	0.0%	72.7
16人	25.0%	56.3%	18.8%	0.0%	0.0%	76.6
20人	30.0%	55.0%	15.0%	0.0%	0.0%	78.8
3人	33.3%	33.3%	33.3%	0.0%	0.0%	75.0

診療面の満足度 看護師への質問や相談のしやすさ

看護師への質問や相談のしやすさ								
分析軸	有効回答者数	非常に満足	満足	いえない	やや不満	不満	インデックス	
当院全体	1056人	23.3%	56.3%	18.3%	1.8%	0.3%	75.1	
放射線治療科/放射診断科	34人	44.1%	47.1%	8.8%	0.0%	0.0%	83.8	
泌尿器科	20人	25.0%	70.0%	5.0%	0.0%	0.0%	80.0	
移植·再建·内視鏡外科	25人	12.0%	76.0%	12.0%	0.0%	0.0%	75.0	
乳腺•内分泌外科	20人	15.0%	60.0%	25.0%	0.0%	0.0%	72.5	
産科	34人	14.7%	70.6%	11.8%	2.9%	0.0%	74.3	
婦人科 经租赁债利	28人	28.6%	46.4%	21.4%	3.6%	0.0%	75.0	
緩和医療科 消化器内科	13人 40人	23.1% 20.0%	61.5% 72.5%	15.4% 7.5%	0.0% 0.0%	0.0% 0.0%	76.9 78.1	
月1.660件 呼吸器内科	26人	19.2%	61.5%	7.5% 15.4%	3.8%	0.0%	74.0	
呼吸器外科	14人	14.3%	71.4%	14.3%	0.0%	0.0%	75.0	
総合感染症科	5人	40.0%	20.0%	40.0%	0.0%	0.0%	75.0	
総合診療科	11人	36.4%	54.5%	9.1%	0.0%	0.0%	81.8	
循環器内科	31人	25.8%	61.3%	12.9%	0.0%	0.0%	78.2	
心臓血管外科	19人	5.3%	73.7%	15.8%	5.3%	0.0%	69.7	
	27人	14.8%	51.9%	29.6%	0.0%	3.7%	68.5	
血液・免疫科	14人	14.3%	57.1%	28.6%	0.0%	0.0%	71.4	
糖尿病代謝科	17人	0.0%	82.4%	17.6%	0.0%	0.0%	70.6	
加齢·老年	16人	31.3%	62.5%	6.3%	0.0%	0.0%	81.3	
漢方内科	14人	35.7%	57.1%	7.1%	0.0%	0.0%	82.1	
心療内科	15人	6.7%	80.0%	6.7%	6.7%	0.0%	71.7	
肝・胆・膵外科	14人	14.3%	57.1%	28.6%	0.0%	0.0%	71.4	
胃腸外科	25人	24.0%	64.0%	12.0%	0.0%	0.0%	78.0	
麻酔科 整形外科	10人 30人	30.0% 30.0%	60.0% 50.0%	10.0% 20.0%	0.0% 0.0%	0.0% 0.0%	80.0 77.5	
<u> </u>	30人	16.7%	43.3%	33.3%	6.7%	0.0%	67.5	
************************************	25人	20.0%	52.0%	24.0%	0.0%	4.0%	71.0	
てんかん科	13人	0.0%	61.5%	30.8%	7.7%	0.0%	63.5	
内部障害リハビリテーション科	11人	9.1%	72.7%	18.2%	0.0%	0.0%	72.7	
高次脳機能障害科	11人	18.2%	72.7%	9.1%	0.0%	0.0%	77.3	
脳神経内科	26人	26.9%	57.7%	15.4%	0.0%	0.0%	77.9	
脳神経外科	27人	29.6%	48.1%	22.2%	0.0%	0.0%	76.9	
小児科/遺伝科/小児外科/小児腫瘍科	18人	33.3%	61.1%	5.6%	0.0%	0.0%	81.9	
形成外科	27人	29.6%	63.0%	7.4%	0.0%	0.0%	80.6	
皮膚科	28人	39.3%	42.9%	14.3%	3.6%	0.0%	79.5	
眼科 교육 등 중 회사 취	15人	13.3%	53.3%	26.7%	6.7%	0.0%	68.3	
工鼻咽喉·頭頚部外科 腫瘍内科	34人 43人	23.5% 25.6%	55.9% 58.1%	20.6% 14.0%	0.0% 2.3%	0.0%	75.7 76.7	
胆場内件 小児歯科	43人 22人	45.5%	58.1% 54.5%	0.0%	0.0%	0.0%	76.7 86.4	
が元国件 第正歯科	16人	50.0%	43.8%	6.3%	0.0%	0.0%	85.9	
	26人	19.2%	57.7%	15.4%	7.7%	0.0%	72.1	
歯科麻酔疼痛管理科	9人	33.3%	44.4%	11.1%	11.1%	0.0%	75.0	
口腔診断科	6人	16.7%	33.3%	50.0%	0.0%	0.0%	66.7	
予防歯科	23人	0.0%	39.1%	47.8%	8.7%	4.3%	55.4	
第二総合診療部	17人	5.9%	29.4%	52.9%	11.8%	0.0%	57.4	
インプラントセンター	14人	21.4%	42.9%	28.6%	7.1%	0.0%	69.6	
保存修復科	17人	17.6%	64.7%	17.6%	0.0%	0.0%	75.0	
歯周病科	20人	20.0%	45.0%	35.0%	0.0%	0.0%	71.3	
	23人	39.1%	34.8%	26.1%	0.0%	0.0%	78.3	
咬合回復科 陪宝老施利治療部	18人	16.7%	55.6% 50.0%	27.8%	0.0%	0.0%	72.2	
障害者歯科治療部 高齢者歯科治療部	16人 17人	37.5% 41.2%	50.0% 29.4%	12.5% 29.4%	0.0% 0.0%	0.0% 0.0%	81.3 77.9	
	2人	0.0%	100.0%	0.0%	0.0%	0.0%	75.0	
识织田口肛节廷归原印	۷٨	U.U/I	100.0/0	U.U/0	U.U/I	U.U/0	73.0	

看護師	の患	者σ	話を聞	く姿勢

<u>看護師</u>	の患者の)詰を聞	く妥勢			
有効回答者数	非常に満足	満足	いえない	やや不満	不満	インデックス
1057人	24.6%	57.7%	16.1%	1.3%	0.3%	76.3
33人	48.5%	45.5%	6.1%	0.0%	0.0%	85.6
19人	21.1%	73.7%	5.3%	0.0%	0.0%	78.9
24人	8.3%	79.2%	12.5%	0.0%	0.0%	74.0
23人	17.4%	60.9%	21.7%	0.0%	0.0%	73.9
33人	18.2%	72.7%	6.1%	3.0%	0.0%	76.5
28人	35.7%	46.4%	17.9%	0.0%	0.0%	79.5
13人	23.1%	69.2%	7.7%	0.0%	0.0%	78.8
41人	22.0%	78.0%	0.0%	0.0%	0.0%	80.5
27人	18.5%	63.0%	14.8%	3.7%	0.0%	74.1
15人	13.3%	80.0%	6.7%	0.0%	0.0%	76.7
5人	40.0%	20.0%	40.0%	0.0%	0.0%	75.0
11人	36.4%	54.5%	9.1%	0.0%	0.0%	81.8
32人	28.1%	59.4%	12.5%	0.0%	0.0%	78.9
19人	5.3%	73.7%	21.1%	0.0%	0.0%	71.1
28人	14.3%	50.0%	32.1%	0.0%	3.6%	67.9
14人	14.3%	50.0%	35.7%	0.0%	0.0%	69.6
17人	0.0%	88.2%	11.8%	0.0%	0.0%	72.1
17人	35.3%	58.8%	5.9%	0.0%	0.0%	82.4
14人	42.9%	50.0%	7.1%	0.0%	0.0%	83.9
15人	6.7%	80.0%	6.7%	6.7%	0.0%	71.7
14人	7.1%	71.4%	21.4%	0.0%	0.0%	71.4
25人	20.0%	72.0%	8.0%	0.0%	0.0%	78.0
10人	30.0% 27.6%	60.0% 55.2%	10.0% 17.2%	0.0% 0.0%	0.0% 0.0%	80.0 77.6
29人	20.7%	44.8%	31.0%	3.4%	0.0%	70.7
25人	24.0%	52.0%	24.0%	0.0%	0.0%	75.0
13人	7.7%	53.8%	38.5%	0.0%	0.0%	67.3
12人	8.3%	83.3%	8.3%	0.0%	0.0%	75.0
11人	18.2%	81.8%	0.0%	0.0%	0.0%	79.5
26人	23.1%	61.5%	15.4%	0.0%	0.0%	76.9
27人	29.6%	51.9%	18.5%	0.0%	0.0%	77.8
18人	50.0%	50.0%	0.0%	0.0%	0.0%	87.5
27人	29.6%	63.0%	7.4%	0.0%	0.0%	80.6
28人	42.9%	42.9%	10.7%	3.6%	0.0%	81.3
15人	13.3%	60.0%	20.0%	6.7%	0.0%	70.0
33人	39.4%	39.4%	21.2%	0.0%	0.0%	79.5
43人	20.9%	60.5%	14.0%	4.7%	0.0%	74.4
22人	50.0%	50.0%	0.0%	0.0%	0.0%	87.5
17人	47.1%	47.1%	5.9%	0.0%	0.0%	85.3
25人	20.0%	60.0%	16.0%	0.0%	4.0%	73.0
9人	33.3%	55.6%	0.0%	11.1%	0.0%	77.8
5人	20.0%	40.0%	40.0%	0.0%	0.0%	70.0
23人	0.0%	39.1%	47.8%	8.7%	4.3%	55.4
16人	12.5%	37.5%	37.5%	12.5%	0.0%	62.5
14人	21.4%	35.7%	35.7%	7.1%	0.0%	67.9
15人	20.0%	60.0%	20.0%	0.0%	0.0%	75.0
20人	20.0%	45.0%	35.0%	0.0%	0.0%	71.3
<u>23人</u> 20人	39.1% 20.0%	43.5% 60.0%	17.4% 20.0%	0.0%	0.0%	80.4 75.0
16人	37.5%	50.0%	12.5%	0.0%	0.0%	81.3
17人	29.4%	41.2%	29.4%	0.0%	0.0%	75.0
2人	0.0%	100.0%	0.0%	0.0%	0.0%	75.0
-/\	0.070	. 00.0/0	0.070	0.070	0.070	, 0.0

看護師の説明や処置

有	1	護師	の説明や	り処置				
33		· 効回答者数	常に満足	足	んない	や不満	満	ンデックス
20	L							
25 3.0% 80.0% 12.0% 0.0% 0.0% 74.0								
20人 15.0% 60.0% 25.0% 0.0% 0.0% 72.5 34人 17.6% 67.6% 11.8% 2.9% 0.0% 75.0 28人 39.3% 42.9% 17.9% 0.0% 0.0% 80.4 13人 23.1% 61.5% 15.4% 0.0% 0.0% 76.9 41人 19.5% 78.0% 2.4% 0.0% 0.0% 75.0 27人 22.2% 59.3% 14.8% 3.7% 0.0% 75.0 15人 13.3% 80.0% 6.7% 0.0% 0.0% 75.0 15人 13.3% 80.0% 6.7% 0.0% 0.0% 75.0 11人 36.4% 45.5% 18.2% 0.0% 0.0% 79.5 32人 28.1% 62.5% 9.4% 0.0% 0.0% 79.5 11人 5.3% 73.7% 21.1% 0.0% 0.0% 79.7 19人 5.3% 73.7% 21.1% 0.0% 0.0% 75.0 17人 0.0% 94.1% 5.9% 0.0% 0.0% 75.0 17人 0.0% 94.1% 5.9% 0.0% 0.0% 86.8 14人 42.9% 50.0% 7.1% 0.0% 0.0% 83.9 15人 6.7% 80.0% 6.7% 6.7% 0.0% 1.1人 7.1% 78.6% 14.3% 0.0% 0.0% 73.2 25人 20.0% 72.0% 8.0% 0.0% 0.0% 73.2 25人 24.1% 65.5% 10.3% 0.0% 0.0% 78.0 10人 30.0% 60.0% 10.0% 0.0% 0.0% 78.0 11人 13.3% 53.3% 30.0% 3.3% 0.0% 69.2 25人 20.0% 56.0% 24.0% 0.0% 0.0% 72.0 11人 13.3% 55.3% 30.0% 3.3% 0.0% 69.2 25人 20.0% 56.0% 24.0% 0.0% 0.0% 72.5 11人 18.2% 81.8% 0.0% 0.0% 72.7 28人 33.1% 66.7% 25.0% 0.0% 0.0% 72.7 27人 29.6% 51.9% 14.8% 3.7% 0.0% 75.0 27人 29.6% 51.9% 14.8% 3.7% 0.0% 75.0 27人 29.6% 51.9% 14.8% 3.7% 0.0% 75.0 27人 29.6% 51.9% 14.8% 3.7% 0.0% 72.7 28人 32.1% 46.4% 14.3% 7.1% 0.0% 0.0% 78.7 28人 32.1% 46.4% 14.3% 7.1% 0.0% 75.0 27人 29.6% 51.9% 14.8% 3.7% 0.0% 72.7 28人 32.1% 46.4% 14.3% 7.1% 0.0% 75.0 27人 29.6% 51.9% 14.8% 3.7% 0.0% 72.7 28人 32.1% 46.4% 14.3% 7.1% 0.0% 75.0 27人 29.6% 51.9% 14.8% 3.7% 0.0% 72.7 21人 42.9% 52.4% 4.8% 0.0% 0.0% 72.7 21人 42.9% 52.4% 4.8% 0.0% 0.0% 72.7 21人 42.9% 53.8% 0.0% 0.0% 0.0% 75.0 23人 0.0% 33.3% 0.0% 33.3% 0.0% 33.3% 0.0% 69.2 25人 20.0% 56.0% 24.0% 0.0% 0.0% 75.0 27人 25.9% 63.0% 11.1% 0.0% 0.0% 75.0 27人 29.6% 51.9% 14.8% 3.7% 0.0% 0.0% 75.0 28人 32.1% 46.4% 14.3% 0.0% 0.0% 75.0 27人 29.6% 51.9% 14.8% 3.7% 0.0% 0.0% 75.0 28人 33.3% 55.6% 11.1% 0.0% 0.0% 75.0 28人 33.3% 55.6% 11.1% 0.0%								
34人	⊩							
28人 39.3% 42.9% 17.9% 0.0% 0.0% 80.4								
13人 23.1% 61.5% 15.4% 0.0% 0.0% 76.9								
41人	H							
27人 22.2% 59.3% 14.8% 3.7% 0.0% 75.0 15人 13.3% 80.0% 6.7% 0.0% 0.0% 76.7 5人 40.0% 20.0% 40.0% 0.0% 0.0% 75.0 11人 36.4% 45.5% 18.2% 0.0% 0.0% 79.7 19人 5.3% 73.7% 21.1% 0.0% 0.0% 79.7 19人 5.3% 73.7% 21.1% 0.0% 0.0% 77.1 28人 14.3% 42.9% 39.3% 0.0% 0.0% 75.0 17人 0.0% 94.1% 5.9% 0.0% 0.0% 73.5 17人 52.9% 41.2% 5.9% 0.0% 0.0% 73.5 17人 52.9% 41.2% 5.9% 0.0% 0.0% 73.5 17人 52.9% 41.2% 5.9% 0.0% 0.0% 73.5 17人 52.9% 0.0% 0.0% 0.0%								
15人								
5 A 40.0% 20.0% 40.0% 0.0% 0.0% 75.0 11 A 36.4% 45.5% 18.2% 0.0% 0.0% 79.5 32 A 28.1% 62.5% 9.4% 0.0% 0.0% 79.7 19 A 5.3% 73.7% 21.1% 0.0% 0.0% 71.1 28 A 14.3% 42.9% 39.3% 0.0% 0.0% 71.1 28 A 14.3% 42.9% 39.3% 0.0% 0.0% 75.0 17 A 0.0% 94.1% 5.9% 0.0% 0.0% 73.5 17 A 0.0% 94.1% 5.9% 0.0% 0.0% 83.9 15 A 6.7% 80.0% 6.7% 6.7% 0.0% 83.9 15 A 6.7% 80.0% 6.7% 6.7% 0.0% 73.2 25 A 20.0% 72.0% 8.0% 0.0% 0.0% 73.2 25 A 20.0% 72.0% 8.0% 0.0%	F							
32人 28.1% 62.5% 9.4% 0.0% 0.0% 79.7 19人 5.3% 73.7% 21.1% 0.0% 0.0% 71.1 28人 14.3% 42.9% 39.3% 0.0% 3.6% 66.1 13人 23.1% 53.8% 23.1% 0.0% 0.0% 75.0 17人 0.0% 94.1% 5.9% 0.0% 0.0% 73.5 17人 52.9% 41.2% 5.9% 0.0% 0.0% 86.8 14人 42.9% 50.0% 7.1% 0.0% 0.0% 83.9 15人 6.7% 80.0% 6.7% 6.7% 0.0% 0.0% 73.2 25人 20.0% 72.0% 8.0% 0.0% 0.0% 73.2 25人 20.0% 72.0% 8.0% 0.0% 0.0% 73.2 25人 20.0% 72.0% 8.0% 0.0% 0.0% 73.2 25人 20.1% 65.5% 10.3% 0.0% 0.0% 78.4 30人 13.3% 53.3% 30.0% 3.3% 0.0% 69.2 25人 20.0% 56.0% 24.0% 0.0% 0.0% 74.0 13人 7.7% 61.5% 30.8% 0.0% 0.0% 79.5 12人 8.3% 66.7% 25.0% 0.0% 0.0% 79.5 25人 24.0% 60.0% 8.0% 8.0% 0.0% 75.0 11人 18.2% 81.8% 0.0% 0.0% 0.0% 75.0 18人 50.0% 50.0% 0.0% 0.0% 75.0 18人 50.0% 50.0% 0.0% 0.0% 76.9 18人 50.0% 50.0% 0.0% 0.0% 77.7 28A 32.1% 46.4% 14.3% 7.1% 0.0% 75.9 15人 20.0% 53.3% 20.0% 6.7% 0.0% 77.7 21人 42.9% 52.4% 4.8% 0.0% 0.0% 73.2 22人 23.3% 53.5% 14.0% 9.3% 0.0% 72.7 21人 42.9% 52.4% 4.8% 0.0% 0.0% 73.0 23人 0.0% 39.1% 47.8% 8.7% 4.3% 55.4 17人 5.9% 41.2% 41.2% 11.8% 0.0% 60.3 14人 21.4% 64.3% 14.3% 0.0% 0.0% 75.0 23人 0.0% 39.1% 47.8% 8.7% 4.3% 55.4 17人 5.9% 41.2% 41.2% 11.8% 0.0% 0.0% 76.6 20人 20.0% 55.0% 25.0% 0.0% 0.0% 76.6 20人 20.0% 55.0% 25.0% 0.0% 0.0% 76.6 20人 20.0% 55.0% 25.0% 0.0% 0.0% 76.6 20人 20.0% 55.0% 56.3% 18.8% 0.0% 0.0% 76.6 20人 20.0% 55.0% 56.3% 18.8% 0.0% 0.0% 76.6 20人 20.0% 55.0% 56.3% 18.8% 0.0% 0.0% 76.6 20.0% 55.0% 56.3% 18.8% 0.0% 0.0% 76.6 20.0% 55.0% 56.3% 18.8%			40.0%	20.0%	40.0%	0.0%	0.0%	75.0
19人 5.3% 73.7% 21.1% 0.0% 0.0% 71.1 28人 14.3% 42.9% 39.3% 0.0% 3.6% 66.1 13人 23.1% 53.8% 23.1% 0.0% 0.0% 75.0 17人 0.0% 94.1% 5.9% 0.0% 0.0% 73.5 17人 52.9% 41.2% 5.9% 0.0% 0.0% 86.8 14人 42.9% 50.0% 7.1% 0.0% 0.0% 83.9 15人 6.7% 80.0% 6.7% 6.7% 0.0% 71.7 14人 7.1% 78.6% 14.3% 0.0% 0.0% 73.2 25人 20.0% 72.0% 8.0% 0.0% 0.0% 78.0 10人 30.0% 60.0% 10.0% 0.0% 0.0% 78.0 10人 30.0% 65.5% 10.3% 0.0% 0.0% 78.4 30人 13.3% 53.3% 30.0% 3.3% 0.0% 69.2 25人 20.0% 56.0% 24.0% 0.0% 0.0% 74.0 13人 7.7% 61.5% 30.8% 0.0% 0.0% 79.5 25人 24.0% 60.0% 8.0% 8.0% 0.0% 75.0 27人 29.6% 51.9% 14.8% 3.7% 0.0% 76.9 18人 50.0% 50.0% 0.0% 0.0% 76.9 18人 50.0% 50.0% 0.0% 0.0% 76.9 18人 32.1% 46.4% 14.3% 7.1% 0.0% 75.9 15人 20.0% 53.3% 20.0% 6.7% 0.0% 75.9 15人 20.0% 53.3% 20.0% 6.7% 0.0% 75.9 15人 20.0% 53.3% 20.0% 6.7% 0.0% 75.9 15人 20.0% 53.3% 11.1% 0.0% 0.0% 72.7 21人 42.9% 52.4% 48.8 0.0% 0.0% 72.7 21人 42.9% 52.4% 48.8 0.0% 0.0% 75.9 15人 20.0% 53.3% 53.5% 14.0% 9.3% 0.0% 72.7 21人 42.9% 52.4% 4.8% 0.0% 0.0% 75.0 23人 0.0% 39.1% 47.8% 8.7% 4.3% 55.4 17人 5.9% 41.2% 41.2% 11.8% 0.0% 60.6 4人 50.0% 0.0% 50.0% 0.0% 0.0% 75.0 23人 0.0% 39.1% 47.8% 8.7% 4.3% 55.4 17人 5.9% 41.2% 41.2% 11.8% 0.0% 60.6 14人 21.4% 64.3% 14.3% 0.0% 0.0% 75.0 23人 0.0% 55.0% 25.0% 0.0% 0.0% 76.6 20人 20.0% 55.0% 25.0% 0.0% 0.0% 76.6		11人	36.4%	45.5%	18.2%	0.0%	0.0%	79.5
28人 14.3% 42.9% 39.3% 0.0% 3.6% 66.1 13人 23.1% 53.8% 23.1% 0.0% 0.0% 75.0 17人 0.0% 94.1% 5.9% 0.0% 0.0% 73.5 17人 52.9% 41.2% 5.9% 0.0% 0.0% 86.8 14人 42.9% 50.0% 7.1% 0.0% 0.0% 83.9 15人 6.7% 80.0% 6.7% 6.7% 0.0% 71.7 14人 7.1% 78.6% 14.3% 0.0% 0.0% 73.2 25人 20.0% 72.0% 8.0% 0.0% 0.0% 78.0 10人 30.0% 60.0% 10.0% 0.0% 0.0% 78.0 29人 24.1% 65.5% 10.3% 0.0% 0.0% 78.4 30人 13.3% 53.3% 30.0% 3.3% 0.0% 69.2 25人 20.0% 56.0% 24.0% 0.0% 0.0% 74.0 13人 7.7% 61.5% 30.8% 0.0% 0.0% 79.5 11人 18.2% 81.8% 0.0% 0.0% 0.0% 79.5 25人 24.0% 60.0% 8.0% 8.0% 0.0% 75.0 27人 29.6% 51.9% 14.8% 3.7% 0.0% 76.9 18人 50.0% 50.0% 0.0% 0.0% 75.0 27人 29.6% 51.9% 14.8% 3.7% 0.0% 76.9 18人 50.0% 50.0% 0.0% 0.0% 78.7 28人 32.1% 46.4% 14.3% 7.1% 0.0% 75.9 15人 20.0% 53.3% 20.0% 6.7% 0.0% 75.9 15人 20.0% 53.3% 20.0% 6.7% 0.0% 78.7 28人 32.1% 46.4% 14.3% 7.1% 0.0% 75.9 15人 20.0% 53.3% 20.0% 6.7% 0.0% 75.9 27人 25.9% 63.0% 11.1% 0.0% 0.0% 75.9 15人 20.0% 55.0% 20.0% 0.0% 0.0% 78.7 28人 32.1% 46.4% 14.3% 7.1% 0.0% 75.9 15人 20.0% 53.3% 20.0% 6.7% 0.0% 75.9 27人 25.9% 63.0% 11.1% 0.0% 0.0% 75.9 23人 0.0% 39.1% 47.8% 8.7% 4.3% 55.4 17人 41.2% 58.8% 0.0% 0.0% 0.0% 4.0% 73.0 23人 0.0% 39.1% 47.8% 8.7% 4.3% 55.4 17人 5.9% 41.2% 41.2% 11.8% 0.0% 60.3 14人 21.4% 42.9% 28.6% 7.1% 0.0% 60.3 14人 21.4% 42.9% 28.6% 7.1% 0.0% 60.3 14人 21.4% 42.9% 28.6% 7.1% 0.0% 60.3 16人 37.5% 56.3% 18.8% 0.0% 0.0% 0.0% 78.6 20人 20人 55.0% 56.3% 18.8% 0.0% 0.0% 76.6	Г	32人	28.1%	62.5%	9.4%	0.0%	0.0%	79.7
13人 23.1% 53.8% 23.1% 0.0% 0.0% 75.0 17人 0.0% 94.1% 5.9% 0.0% 0.0% 73.5 17人 52.9% 41.2% 5.9% 0.0% 0.0% 86.8 14人 42.9% 50.0% 7.1% 0.0% 0.0% 71.7 14人 7.1% 78.6% 14.3% 0.0% 0.0% 71.7 14人 7.1% 78.6% 14.3% 0.0% 0.0% 73.2 25人 20.0% 72.0% 8.0% 0.0% 0.0% 73.2 25人 20.0% 66.0% 10.0% 0.0% 0.0% 80.0 29人 24.1% 65.5% 10.3% 0.0% 0.0% 78.0 10人 330人 53.3% 30.0% 0.0% 0.0% 74.0 13人 7.7% 61.5% 30.8% 0.0% 0.0% 74.0 13人 7.7% 61.5% 30.8% 0.0%								
17人 0.0% 94.1% 5.9% 0.0% 0.0% 73.5 17人 52.9% 41.2% 5.9% 0.0% 0.0% 86.8 14人 42.9% 50.0% 7.1% 0.0% 0.0% 33.9 15人 6.7% 80.0% 6.7% 6.7% 0.0% 71.7 14人 7.1% 78.6% 14.3% 0.0% 0.0% 73.2 25人 20.0% 72.0% 8.0% 0.0% 0.0% 73.2 25人 20.0% 72.0% 8.0% 0.0% 0.0% 78.0 10人 30.0% 60.0% 10.3% 0.0% 0.0% 78.0 29人 24.1% 65.5% 10.3% 0.0% 0.0% 78.0 30人 13.3% 53.3% 30.0% 3.3% 0.0% 69.2 25人 20.0% 56.0% 24.0% 0.0% 0.0% 74.0 13人 7.7% 61.5% 30.8% 0.0%	L							
17人 52.9% 41.2% 5.9% 0.0% 0.0% 86.8 14人 42.9% 50.0% 7.1% 0.0% 0.0% 83.9 15人 6.7% 80.0% 6.7% 6.7% 0.0% 71.7 14人 7.1% 78.6% 14.3% 0.0% 0.0% 73.2 25人 20.0% 60.0% 10.0% 0.0% 0.0% 78.0 10人 30.0% 60.0% 10.0% 0.0% 0.0% 78.0 29人 24.1% 65.5% 10.3% 0.0% 0.0% 78.4 30人 13.3% 53.3% 30.0% 3.3% 0.0% 69.2 25人 20.0% 56.0% 24.0% 0.0% 0.0% 74.0 13人 7.7% 61.5% 30.8% 0.0% 0.0% 74.0 13人 7.7% 61.5% 30.8% 0.0% 0.0% 70.8 11人 18.2% 81.8% 0.0% 0.0%								
14人 42.9% 50.0% 7.1% 0.0% 0.0% 83.9 15人 6.7% 80.0% 6.7% 6.7% 0.0% 71.7 14人 7.1% 78.6% 14.3% 0.0% 0.0% 73.2 25人 20.0% 72.0% 8.0% 0.0% 0.0% 78.0 10人 30.0% 60.0% 10.0% 0.0% 0.0% 80.0 29人 24.1% 65.5% 10.3% 0.0% 0.0% 78.4 30人 13.3% 53.3% 30.0% 3.3% 0.0% 69.2 25人 20.0% 56.0% 24.0% 0.0% 0.0% 74.0 13人 7.7% 61.5% 30.8% 0.0% 0.0% 74.0 13人 7.7% 61.5% 30.8% 0.0% 0.0% 69.2 12人 8.3% 66.7% 25.0% 0.0% 0.0% 70.9 75.0 11人 18.2% 81.8% 0.0%								
15人 6.7% 80.0% 6.7% 6.7% 0.0% 71.7 14人 7.1% 78.6% 14.3% 0.0% 0.0% 73.2 25人 20.0% 72.0% 8.0% 0.0% 0.0% 78.0 10人 30.0% 60.0% 10.0% 0.0% 0.0% 80.0 29人 24.1% 65.5% 10.3% 0.0% 0.0% 78.4 30人 13.3% 53.3% 30.0% 3.3% 0.0% 69.2 25人 20.0% 56.0% 24.0% 0.0% 0.0% 69.2 12人 8.3% 66.7% 25.0% 0.0% 0.0% 69.2 12人 8.3% 66.7% 25.0% 0.0% 0.0% 79.5 25人 24.0% 60.0% 8.0% 8.0% 0.0% 79.5 25人 24.0% 60.0% 8.0% 8.0% 0.0% 79.5 27人 29.6% 51.9% 14.8% 3.7% 0.0% 76.9 18人 50.0% 50.0% 0.0% 0.0% 75.0 27人 25.9% 63.0% 11.1% 0.0% 0.0% 75.9 15人 20.0% 53.3% 20.0% 6.7% 0.0% 75.9 27人 42.9% 52.4% 4.8% 0.0% 0.0% 72.7 21人 42.9% 52.4% 4.8% 0.0% 0.0% 85.3 25人 20.0% 60.0% 11.1% 0.0% 0.0% 85.3 17人 41.2% 58.8% 0.0% 0.0% 0.0% 85.3 17人 41.2% 58.8% 0.0% 0.0% 0.0% 85.3 14人 21.4% 64.3% 14.2% 11.8% 0.0% 0.0% 75.0 23人 0.0% 39.1% 47.8% 8.7% 4.3% 55.4 17人 5.9% 41.2% 41.2% 11.8% 0.0% 0.0% 75.0 23人 0.0% 39.1% 47.8% 8.7% 4.3% 55.4 17人 5.9% 41.2% 41.2% 11.8% 0.0% 0.0% 76.8 19人 15.8% 52.6% 31.6% 0.0% 0.0% 76.8 19人 15.8% 52.6% 31.6% 0.0% 0.0% 76.8 19人 15.8% 52.6% 31.6% 0.0% 0.0% 76.6	H							
14人 7.1% 78.6% 14.3% 0.0% 0.0% 73.2 25人 20.0% 72.0% 8.0% 0.0% 0.0% 78.0 10人 30.0% 60.0% 10.0% 0.0% 0.0% 80.0 29人 24.1% 65.5% 10.3% 0.0% 0.0% 78.4 30人 13.3% 53.3% 30.0% 3.3% 0.0% 69.2 25人 20.0% 56.0% 24.0% 0.0% 0.0% 74.0 13人 7.7% 61.5% 30.8% 0.0% 0.0% 74.0 13人 7.7% 61.5% 30.8% 0.0% 0.0% 79.5 11人 18.2% 81.8% 0.0% 0.0% 0.0% 79.5 25人 24.0% 60.0% 8.0% 8.0% 0.0% 75.0 27人 29.6% 51.9% 14.8% 3.7% 0.0% 75.0 27人 29.6% 51.9% 14.8% 3.7%								
25人 20.0% 72.0% 8.0% 0.0% 0.0% 78.0 10人 30.0% 60.0% 10.0% 0.0% 0.0% 80.0 29人 24.1% 65.5% 10.3% 0.0% 0.0% 78.4 30人 13.3% 53.3% 30.0% 3.3% 0.0% 69.2 25人 20.0% 56.0% 24.0% 0.0% 0.0% 74.0 13人 7.7% 61.5% 30.8% 0.0% 0.0% 74.0 13人 7.7% 61.5% 30.8% 0.0% 0.0% 70.8 11人 18.2% 81.8% 0.0% 0.0% 0.0% 70.8 11人 18.2% 81.8% 0.0% 0.0% 0.0% 75.0 25人 24.0% 60.0% 8.0% 8.0% 0.0% 75.0 27人 29.6% 51.9% 14.8% 3.7% 0.0% 76.9 18人 50.0% 50.0% 0.0% 0.0%								
10人 30.0% 60.0% 10.0% 0.0% 0.0% 80.0 29人 24.1% 65.5% 10.3% 0.0% 0.0% 78.4 30人 13.3% 53.3% 30.0% 3.3% 0.0% 69.2 25人 20.0% 56.0% 24.0% 0.0% 0.0% 74.0 13人 7.7% 61.5% 30.8% 0.0% 0.0% 69.2 12人 8.3% 66.7% 25.0% 0.0% 0.0% 79.5 11人 18.2% 81.8% 0.0% 0.0% 0.0% 79.5 25人 24.0% 60.0% 8.0% 8.0% 0.0% 79.5 27人 29.6% 51.9% 14.8% 3.7% 0.0% 76.9 18人 50.0% 50.0% 0.0% 0.0% 0.0% 87.5 27人 25.9% 63.0% 11.1% 0.0% 0.0% 78.7 28人 32.1% 46.4% 14.3% 7.1% 0.0% 75.9 15人 20.0% 53.3% 20.0% 6.7% 0.0% 75.9 15人 20.0% 53.3% 20.0% 6.7% 0.0% 75.9 15人 20.0% 53.3% 20.0% 6.7% 0.0% 78.8 43人 23.3% 53.5% 14.0% 9.3% 0.0% 72.7 21人 42.9% 52.4% 4.8% 0.0% 0.0% 84.5 17人 41.2% 58.8% 0.0% 0.0% 0.0% 85.3 25人 20.0% 60.0% 16.0% 0.0% 4.0% 73.0 9人 33.3% 55.6% 11.1% 0.0% 0.0% 85.3 25人 20.0% 60.0% 16.0% 0.0% 4.0% 73.0 9人 33.3% 55.6% 11.1% 0.0% 0.0% 88.6 4人 50.0% 0.0% 50.0% 0.0% 0.0% 80.6 4人 50.0% 0.0% 50.0% 0.0% 0.0% 69.6 14人 21.4% 64.3% 14.3% 0.0% 0.0% 75.0 23人 0.0% 39.1% 47.8% 8.7% 4.3% 55.4 17人 5.9% 41.2% 41.2% 11.8% 0.0% 60.3 14人 21.4% 64.3% 14.3% 0.0% 0.0% 76.8 19人 15.8% 52.6% 31.6% 0.0% 0.0% 76.8 19人 15.8% 52.6% 31.6% 0.0% 0.0% 73.6 20人 20.0% 55.0% 25.0% 0.0% 0.0% 76.6	H							
29人 24.1% 65.5% 10.3% 0.0% 0.0% 78.4 30人 13.3% 53.3% 30.0% 3.3% 0.0% 69.2 25人 20.0% 56.0% 24.0% 0.0% 0.0% 74.0 13人 7.7% 61.5% 30.8% 0.0% 0.0% 69.2 12人 8.3% 66.7% 25.0% 0.0% 0.0% 70.8 11人 18.2% 81.8% 0.0% 0.0% 0.0% 79.5 25人 24.0% 60.0% 8.0% 8.0% 0.0% 75.0 27人 29.6% 51.9% 14.8% 3.7% 0.0% 76.9 18 人 50.0% 50.0% 0.0% 0.0% 0.0% 75.0 27 人 25.9% 63.0% 11.1% 0.0% 0.0% 75.0 28 人 32.1% 46.4% 14.3% 7.1% 0.0% 75.9 15 人 20.0% 53.3% 20.0% 6.7% </td <td></td> <td></td> <td></td> <td></td> <td></td> <td></td> <td></td> <td></td>								
30人								
13人 7.7% 61.5% 30.8% 0.0% 0.0% 69.2 12人 8.3% 66.7% 25.0% 0.0% 0.0% 70.8 11人 18.2% 81.8% 0.0% 0.0% 0.0% 79.5 25人 24.0% 60.0% 8.0% 8.0% 0.0% 75.0 27人 29.6% 51.9% 14.8% 3.7% 0.0% 76.9 18人 50.0% 50.0% 0.0% 0.0% 0.0% 76.9 18人 50.0% 50.0% 0.0% 0.0% 0.0% 76.9 18人 50.0% 50.0% 0.0% 0.0% 0.0% 78.7 28人 32.1% 46.4% 14.3% 7.1% 0.0% 71.7 33 A 36.4% 42.4% 21.2% 0.0% 0.0% 72.7 21人 42.9% 52.4% 4.8% 0.0% 0.0% 72.7 21人 42.9% 52.4% 4.8% 0.0%	Г	30人	13.3%	53.3%	30.0%	3.3%	0.0%	69.2
12人 8.3% 66.7% 25.0% 0.0% 0.0% 70.8 11人 18.2% 81.8% 0.0% 0.0% 0.0% 79.5 25人 24.0% 60.0% 8.0% 8.0% 0.0% 75.0 27人 29.6% 51.9% 14.8% 3.7% 0.0% 76.9 18人 50.0% 50.0% 0.0% 0.0% 0.0% 87.5 27人 25.9% 63.0% 11.1% 0.0% 0.0% 78.7 28人 32.1% 46.4% 14.3% 7.1% 0.0% 75.9 15人 20.0% 53.3% 20.0% 6.7% 0.0% 71.7 33 4.4% 42.4% 21.2% 0.0% 0.0% 72.7 21人 42.9% 52.4% 4.8% 0.0% 0.0% 72.7 21人 42.9% 52.4% 4.8% 0.0% 0.0% 85.3 25人 20.0% 60.0% 16.0% 0.0% 4.0% <td></td> <td>25人</td> <td>20.0%</td> <td>56.0%</td> <td>24.0%</td> <td>0.0%</td> <td>0.0%</td> <td>74.0</td>		25人	20.0%	56.0%	24.0%	0.0%	0.0%	74.0
11人 18.2% 81.8% 0.0% 0.0% 0.0% 79.5 25人 24.0% 60.0% 8.0% 8.0% 0.0% 75.0 27人 29.6% 51.9% 14.8% 3.7% 0.0% 76.9 18人 50.0% 0.0% 0.0% 0.0% 87.5 27人 25.9% 63.0% 11.1% 0.0% 0.0% 78.7 28人 32.1% 46.4% 14.3% 7.1% 0.0% 75.9 15人 20.0% 53.3% 20.0% 6.7% 0.0% 71.7 33人 36.4% 42.4% 21.2% 0.0% 0.0% 72.7 21人 42.9% 52.4% 4.8% 0.0% 0.0% 84.5 17人 41.2% 58.8% 0.0% 0.0% 4.0% 73.0 25人 20.0% 60.0% 16.0% 0.0% 4.0% 73.0 25人 20.0% 60.0% 16.0% 0.0% 0.0%	L	-						
25人 24.0% 60.0% 8.0% 8.0% 0.0% 75.0 27人 29.6% 51.9% 14.8% 3.7% 0.0% 76.9 18人 50.0% 50.0% 0.0% 0.0% 0.0% 87.5 27人 25.9% 63.0% 11.1% 0.0% 0.0% 78.7 28人 32.1% 46.4% 14.3% 7.1% 0.0% 75.9 15人 20.0% 53.3% 20.0% 6.7% 0.0% 71.7 33人 36.4% 42.4% 21.2% 0.0% 0.0% 72.7 21人 42.9% 52.4% 4.8% 0.0% 0.0% 72.7 21人 42.9% 52.4% 4.8% 0.0% 0.0% 85.3 25人 20.0% 60.0% 16.0% 0.0% 4.0% 73.0 9人 33.3% 55.6% 11.1% 0.0% 0.0% 80.6 4人 50.0% 0.0% 50.0% 0.0%								
27人 29.6% 51.9% 14.8% 3.7% 0.0% 76.9 18人 50.0% 50.0% 0.0% 0.0% 0.0% 87.5 27人 25.9% 63.0% 11.1% 0.0% 0.0% 78.7 28人 32.1% 46.4% 14.3% 7.1% 0.0% 75.9 15人 20.0% 53.3% 20.0% 6.7% 0.0% 71.7 33人 36.4% 42.4% 21.2% 0.0% 0.0% 72.7 21人 42.9% 52.4% 4.8% 0.0% 0.0% 72.7 21人 42.9% 52.4% 4.8% 0.0% 0.0% 85.3 17人 41.2% 58.8% 0.0% 0.0% 0.0% 85.3 25人 20.0% 60.0% 16.0% 0.0% 0.0% 85.3 9人 33.3% 55.6% 11.1% 0.0% 0.0% 75.0 23人 0.0% 39.1% 47.8% 8.7%								
18人 50.0% 50.0% 0.0% 0.0% 0.0% 87.5	⊦							
27人 25.9% 63.0% 11.1% 0.0% 0.0% 78.7 28人 32.1% 46.4% 14.3% 7.1% 0.0% 75.9 15人 20.0% 53.3% 20.0% 6.7% 0.0% 71.7 33人 36.4% 42.4% 21.2% 0.0% 0.0% 72.7 21人 42.9% 52.4% 4.8% 0.0% 0.0% 84.5 17人 41.2% 58.8% 0.0% 0.0% 0.0% 85.3 25人 20.0% 60.0% 16.0% 0.0% 4.0% 73.0 9人 33.3% 55.6% 11.1% 0.0% 0.0% 86.6 4人 50.0% 60.0% 16.0% 0.0% 0.0% 84.5 17人 41.2% 58.8% 0.0% 0.0% 4.0% 73.0 9人 33.3% 55.6% 11.1% 0.0% 0.0% 80.6 4人 50.0% 0.0% 0.0% 0.0%								
28人 32.1% 46.4% 14.3% 7.1% 0.0% 75.9 15人 20.0% 53.3% 20.0% 6.7% 0.0% 71.7 33人 36.4% 42.4% 21.2% 0.0% 0.0% 72.7 21人 42.9% 53.5% 14.0% 9.3% 0.0% 72.7 21人 42.9% 52.4% 4.8% 0.0% 0.0% 84.5 17人 41.2% 58.8% 0.0% 0.0% 4.0% 73.0 9人 33.3% 55.6% 11.1% 0.0% 0.0% 80.6 4人 50.0% 0.0% 50.0% 0.0% 0.0% 75.0 23人 0.0% 39.1% 47.8% 8.7% 4.3% 55.4 17人 5.9% 41.2% 41.2% 11.8% 0.0% 60.3 14人 21.4% 42.9% 28.6% 7.1% 0.0% 60.3 14人 21.4% 64.3% 14.3% 0.0% 0.0% 76.8 19人 15.8% 52.6% 31.6% 0.0% 0.0% 73.6 20人 20.0% 55.0% 25.0% 0.0% 0.0% 78.6 20人 20.0%								
15人 20.0% 53.3% 20.0% 6.7% 0.0% 71.7 33人 36.4% 42.4% 21.2% 0.0% 0.0% 72.7 43人 23.3% 53.5% 14.0% 9.3% 0.0% 72.7 21人 42.9% 52.4% 4.8% 0.0% 0.0% 84.5 17人 41.2% 58.8% 0.0% 0.0% 0.0% 85.3 25人 20.0% 60.0% 16.0% 0.0% 4.0% 73.0 9人 33.3% 55.6% 11.1% 0.0% 0.0% 80.6 4人 50.0% 0.0% 50.0% 0.0% 0.0% 75.0 23人 0.0% 39.1% 47.8% 8.7% 4.3% 55.4 17人 5.9% 41.2% 41.2% 11.8% 0.0% 60.3 14人 21.4% 42.9% 28.6% 7.1% 0.0% 69.6 14人 21.4% 64.3% 14.3% 0.0%	Н							
33人 36.4% 42.4% 21.2% 0.0% 0.0% 78.8 43人 23.3% 53.5% 14.0% 9.3% 0.0% 72.7 21人 42.9% 52.4% 4.8% 0.0% 0.0% 84.5 17人 41.2% 58.8% 0.0% 0.0% 0.0% 85.3 25人 20.0% 60.0% 16.0% 0.0% 4.0% 73.0 9人 33.3% 55.6% 11.1% 0.0% 0.0% 80.6 4人 50.0% 0.0% 50.0% 0.0% 0.0% 75.0 23人 0.0% 39.1% 47.8% 8.7% 4.3% 55.4 17人 5.9% 41.2% 41.2% 11.8% 0.0% 60.3 14人 21.4% 42.9% 28.6% 7.1% 0.0% 69.6 14人 21.4% 64.3% 14.3% 0.0% 0.0% 76.8 19人 15.8% 52.6% 31.6% 0.0%								
43人 23.3% 53.5% 14.0% 9.3% 0.0% 72.7 21人 42.9% 52.4% 4.8% 0.0% 0.0% 84.5 17人 41.2% 58.8% 0.0% 0.0% 0.0% 85.3 25人 20.0% 60.0% 16.0% 0.0% 4.0% 73.0 9人 33.3% 55.6% 11.1% 0.0% 0.0% 80.6 4人 50.0% 0.0% 50.0% 0.0% 0.0% 75.0 23人 0.0% 39.1% 47.8% 8.7% 4.3% 55.4 17人 5.9% 41.2% 41.2% 11.8% 0.0% 60.3 14人 21.4% 64.3% 14.3% 0.0% 0.0% 76.8 19人 15.8% 52.6% 31.6% 0.0% 0.0% 77.1 21人 38.1% 38.1% 23.8% 0.0% 0.0% 73.8 20人 20.0% 55.0% 25.0% 0.0% 0.0% 76.6 16人 25.0% 56.3% 18.8% 0.0% 0.0% 76.6								
21人 42.9% 52.4% 4.8% 0.0% 0.0% 84.5 17人 41.2% 58.8% 0.0% 0.0% 0.0% 85.3 25人 20.0% 60.0% 16.0% 0.0% 4.0% 73.0 9人 33.3% 55.6% 11.1% 0.0% 0.0% 80.6 4人 50.0% 0.0% 50.0% 0.0% 0.0% 75.0 23人 0.0% 39.1% 47.8% 8.7% 4.3% 55.4 17人 5.9% 41.2% 41.2% 11.8% 0.0% 60.3 14人 21.4% 42.9% 28.6% 7.1% 0.0% 69.6 14人 21.4% 42.9% 28.6% 7.1% 0.0% 76.8 19人 15.8% 52.6% 31.6% 0.0% 0.0% 71.1 21人 38.1% 38.1% 23.8% 0.0% 0.0% 73.6 20人 20.0% 55.0% 25.0% 0.0%	Г							
25人 20.0% 60.0% 16.0% 0.0% 4.0% 73.0 9人 33.3% 55.6% 11.1% 0.0% 0.0% 80.6 4人 50.0% 0.0% 50.0% 0.0% 0.0% 75.0 23人 0.0% 39.1% 47.8% 8.7% 4.3% 55.4 17人 5.9% 41.2% 11.8% 0.0% 60.3 14人 21.4% 42.9% 28.6% 7.1% 0.0% 69.6 14人 21.4% 64.3% 14.3% 0.0% 0.0% 76.8 19人 15.8% 52.6% 31.6% 0.0% 0.0% 73.8 21人 38.1% 38.1% 23.8% 0.0% 0.0% 73.8 20人 20.0% 55.0% 25.0% 0.0% 0.0% 20.% 16人 25.0% 56.3% 18.8% 0.0% 0.0% 76.6		21人	42.9%	52.4%	4.8%		0.0%	84.5
9人 33.3% 55.6% 11.1% 0.0% 0.0% 80.6 4人 50.0% 0.0% 50.0% 0.0% 0.0% 75.0 23人 0.0% 39.1% 47.8% 8.7% 4.3% 55.4 17人 5.9% 41.2% 41.2% 11.8% 0.0% 60.3 14人 21.4% 42.9% 28.6% 7.1% 0.0% 69.6 14人 21.4% 64.3% 14.3% 0.0% 0.0% 76.8 19人 15.8% 52.6% 31.6% 0.0% 0.0% 71.1 21人 38.1% 38.1% 23.8% 0.0% 0.0% 73.6 20人 20.0% 55.0% 25.0% 0.0% 0.0% 76.6 16人 25.0% 56.3% 18.8% 0.0% 0.0% 76.6	L			58.8%	0.0%	0.0%		
4人 50.0% 0.0% 50.0% 0.0% 0.0% 75.0 23人 0.0% 39.1% 47.8% 8.7% 4.3% 55.4 17人 5.9% 41.2% 41.2% 11.8% 0.0% 60.3 14人 21.4% 64.3% 14.3% 0.0% 0.0% 76.8 19人 15.8% 52.6% 31.6% 0.0% 0.0% 71.1 21人 38.1% 38.1% 23.8% 0.0% 0.0% 73.6 20人 20.0% 55.0% 25.0% 0.0% 0.0% 73.8 16人 25.0% 56.3% 18.8% 0.0% 0.0% 76.6								
23人 0.0% 39.1% 47.8% 8.7% 4.3% 55.4 17人 5.9% 41.2% 41.2% 11.8% 0.0% 60.3 14人 21.4% 42.9% 28.6% 7.1% 0.0% 69.6 14人 21.4% 64.3% 14.3% 0.0% 0.0% 76.8 19人 15.8% 52.6% 31.6% 0.0% 0.0% 71.1 21人 38.1% 38.1% 23.8% 0.0% 0.0% 78.6 20人 20.0% 55.0% 25.0% 0.0% 0.0% 73.8 16人 37.5% 56.3% 6.3% 0.0% 0.0% 20.0% 82.8 16人 25.0% 56.3% 18.8% 0.0% 0.0% 76.6								
17人 5.9% 41.2% 41.2% 11.8% 0.0% 60.3 14人 21.4% 42.9% 28.6% 7.1% 0.0% 69.6 14人 21.4% 64.3% 14.3% 0.0% 0.0% 76.8 19人 15.8% 52.6% 31.6% 0.0% 0.0% 71.1 21人 38.1% 38.1% 23.8% 0.0% 0.0% 78.6 20人 20.0% 55.0% 25.0% 0.0% 0.0% 73.8 16人 25.0% 56.3% 6.3% 0.0% 0.0% 0.0% 82.8 16人 25.0% 56.3% 18.8% 0.0% 0.0% 76.6	┡							
14人 21.4% 42.9% 28.6% 7.1% 0.0% 69.6 14人 21.4% 64.3% 14.3% 0.0% 0.0% 76.8 19人 15.8% 52.6% 31.6% 0.0% 0.0% 71.1 21人 38.1% 38.1% 23.8% 0.0% 0.0% 78.6 20人 20.0% 55.0% 25.0% 0.0% 0.0% 73.8 16人 25.0% 56.3% 6.3% 0.0% 0.0% 20.0% 76.6								
14人 21.4% 64.3% 14.3% 0.0% 0.0% 76.8 19人 15.8% 52.6% 31.6% 0.0% 0.0% 71.1 21人 38.1% 38.1% 23.8% 0.0% 0.0% 78.6 20人 20.0% 55.0% 25.0% 0.0% 0.0% 73.8 16人 37.5% 56.3% 6.3% 0.0% 0.0% 82.8 16人 25.0% 56.3% 18.8% 0.0% 0.0% 76.6								
19人 15.8% 52.6% 31.6% 0.0% 0.0% 71.1 21人 38.1% 38.1% 23.8% 0.0% 0.0% 78.6 20人 20.0% 55.0% 25.0% 0.0% 0.0% 73.8 16人 37.5% 56.3% 6.3% 0.0% 0.0% 20.0% 82.8 16人 25.0% 56.3% 18.8% 0.0% 0.0% 76.6	H							
21人 38.1% 38.1% 23.8% 0.0% 0.0% 78.6 20人 20.0% 55.0% 25.0% 0.0% 0.0% 73.8 16人 37.5% 56.3% 6.3% 0.0% 0.0% 0.0% 82.8 16人 25.0% 56.3% 18.8% 0.0% 0.0% 76.6	1							
20人 20.0% 55.0% 25.0% 0.0% 0.0% 73.8 16人 37.5% 56.3% 6.3% 0.0% 0.0% 0.0% 82.8 16人 25.0% 56.3% 18.8% 0.0% 0.0% 76.6	1							
16人 25.0% 56.3% 18.8% 0.0% 0.0% 76.6	Г							
	1	16人	37.5%	56.3%	6.3%	0.0%	0.0%	82.8
2人 0.0% 100.0% 0.0% 0.0% 0.0% 75.0	L							
	L	2人	0.0%	100.0%	0.0%	0.0%	0.0%	75.0

	医師へ	の質問や	神談の	しやすさ			
分析軸	有効回答者数	非常に満足	満足	いえない	やや不満	不満	インデックス
当院全体	1172人	30.2%	51.1%	15.5%	2.8%	0.3%	77.0
放射線治療科/放射診断科	35人	48.6%	42.9%	8.6%	0.0%	0.0%	85.0
泌尿器科	20人	40.0%	50.0%	10.0%	0.0%	0.0%	82.5
	28人	17.9%	57.1%	21.4%	3.6%	0.0%	72.3
乳腺•内分泌外科	25人	20.0%	60.0%	16.0%	4.0%	0.0%	74.0
■ 産科 婦人科	35人 30人	17.1% 36.7%	51.4% 46.7%	25.7% 13.3%	5.7% 3.3%	0.0% 0.0%	70.0 79.2
	14人	21.4%	71.4%	7.1%	0.0%	0.0%	78.6
消化器内科	42人	31.0%	59.5%	7.1%	2.4%	0.0%	79.8
呼吸器内科	28人	25.0%	53.6%	21.4%	0.0%	0.0%	75.9
呼吸器外科	18人	27.8%	61.1%	11.1%	0.0%	0.0%	79.2
総合感染症科	5人	40.0%	40.0%	20.0%	0.0%	0.0%	80.0
総合診療科	15人	53.3%	26.7%	20.0%	0.0%	0.0%	83.3
循環器内科	34人	26.5%	50.0%	20.6%	0.0%	2.9%	74.3
心臓血管外科	19人	5.3%	63.2%	26.3%	5.3%	0.0%	67.1
腎·高血圧·内分泌科 血液·免疫科	28人 15人	17.9% 20.0%	35.7% 40.0%	46.4% 40.0%	0.0%	0.0%	67.9 70.0
糖尿病代謝科	17人	0.0%	100.0%	0.0%	0.0%	0.0%	75.0
加齢・老年	20人	50.0%	40.0%	5.0%	5.0%	0.0%	83.8
漢方内科	15人	53.3%	26.7%	20.0%	0.0%	0.0%	83.3
心療内科	16人	6.3%	87.5%	6.3%	0.0%	0.0%	75.0
肝・胆・膵外科	16人	12.5%	75.0%	12.5%	0.0%	0.0%	75.0
胃腸外科	26人	34.6%	57.7%	7.7%	0.0%	0.0%	81.7
麻酔科	10人	30.0%	60.0%	10.0%	0.0%	0.0%	80.0
整形外科	30人	33.3%	56.7%	6.7%	3.3%	0.0%	80.0
精神科 肢体不自由リハビリテーション科	36人 25人	30.6% 28.0%	44.4% 60.0%	11.1% 12.0%	13.9% 0.0%	0.0% 0.0%	72.9 79.0
版体不自由リハビリテーション科 てんかん科	25人 15人	26.7%	53.3%	13.3%	6.7%	0.0%	79.0 75.0
内部障害リハビリテーション科	14人	42.9%	57.1%	0.0%	0.0%	0.0%	85.7
高次脳機能障害科	13人	38.5%	53.8%	7.7%	0.0%	0.0%	82.7
脳神経内科	30人	26.7%	53.3%	16.7%	3.3%	0.0%	75.8
脳神経外科	29人	34.5%	41.4%	17.2%	3.4%	3.4%	75.0
小児科/遺伝科/小児外科/小児腫瘍科	18人	55.6%	38.9%	0.0%	5.6%	0.0%	86.1
形成外科	28人	42.9%	50.0%	7.1%	0.0%	0.0%	83.9
皮膚科	30人	46.7%	26.7%	23.3%	3.3%	0.0%	79.2
眼科 耳鼻咽喉·頭頚部外科	19人 34人	15.8% 32.4%	47.4% 47.1%	31.6% 14.7%	5.3% 5.9%	0.0% 0.0%	68.4 76.5
	43人	20.9%	55.8%	20.9%	2.3%	0.0%	73.8
小児歯科	25人	60.0%	40.0%	0.0%	0.0%	0.0%	90.0
矯正歯科	25人	48.0%	40.0%	8.0%	4.0%	0.0%	83.0
歯科顎口腔外科	29人	27.6%	58.6%	6.9%	6.9%	0.0%	76.7
歯科麻酔疼痛管理科	11人	27.3%	45.5%	27.3%	0.0%	0.0%	75.0
口腔診断科	8人	37.5%	50.0%	12.5%	0.0%	0.0%	81.3
予防歯科	24人	0.0%	41.7%	45.8%	8.3%	4.2%	56.3
第二総合診療部	19人	5.3%	52.6%	31.6%	10.5%	0.0%	63.2
┃インプラントセンター 保存修復科	15人 25人	33.3% 28.0%	33.3% 56.0%	20.0% 16.0%	6.7% 0.0%	6.7% 0.0%	70.0 78.0
体	25人	33.3%	58.3%	8.3%	0.0%	0.0%	81.3
■ ■ ■ □ ■ □ ■ □ ■ □ ■ □ ■ □ ■ □ ■ □ ■ □	24人 25人	28.0%	52.0%	20.0%	0.0%	0.0%	77.0
咬合回復科	26人	19.2%	57.7%	19.2%	3.8%	0.0%	73.1
障害者歯科治療部	17人	41.2%	52.9%	5.9%	0.0%	0.0%	83.8
高齢者歯科治療部	21人	52.4%	38.1%	4.8%	4.8%	0.0%	84.5
顎顔面口腔再建治療部	3人	33.3%	66.7%	0.0%	0.0%	0.0%	83.3

医師の	医師の患者の話を聞く姿勢										
有効回答者数	非常に満足	満足	いえない	やや不満	不満	インデックス					
1170人	33.2%	50.1%	13.9%	2.5%	0.3%	78.4					
35人	48.6%	45.7%	5.7%	0.0%	0.0%	85.7					
20人	40.0%	60.0%	0.0%	0.0%	0.0%	85.0					
29人	10.3%	65.5%	20.7%	3.4%	0.0%	70.7					
26人	26.9%	53.8%	15.4%	3.8%	0.0%	76.0					
35人 30人	20.0% 50.0%	57.1% 33.3%	14.3% 13.3%	8.6% 3.3%	0.0% 0.0%	72.1 82.5					
14人	21.4%	64.3%	14.3%	0.0%	0.0%	76.8					
42人	35.7%	54.8%	9.5%	0.0%	0.0%	81.5					
27人	25.9%	55.6%	18.5%	0.0%	0.0%	76.9					
18人	27.8%	61.1%	5.6%	5.6%	0.0%	77.8					
5人	40.0%	40.0%	20.0%	0.0%	0.0%	80.0					
15人	53.3%	20.0%	26.7%	0.0%	0.0%	81.7					
35人	25.7%	51.4%	17.1%	5.7%	0.0%	74.3					
19人	10.5%	57.9%	31.6%	0.0%	0.0%	69.7					
28人	21.4%	39.3%	39.3%	0.0%	0.0%	70.5					
15人	20.0%	40.0%	40.0%	0.0%	0.0%	70.0					
17人	0.0%	94.1%	5.9%	0.0%	0.0%	73.5					
20人	55.0%	40.0%	5.0%	0.0%	0.0%	87.5					
15人	60.0%	20.0%	20.0%	0.0%	0.0%	85.0					
16人	18.8%	75.0%	6.3%	0.0%	0.0%	78.1					
16人 26人	12.5% 38.5%	81.3% 53.8%	6.3% 7.7%	0.0%	0.0%	76.6 82.7					
10人	30.0%	60.0%	10.0%	0.0%	0.0%	82.7 80.0					
30人	40.0%	50.0%	10.0%	0.0%	0.0%	82.5					
37人	29.7%	48.6%	10.8%	10.8%	0.0%	74.3					
25人	36.0%	40.0%	24.0%	0.0%	0.0%	78.0					
15人	26.7%	60.0%	13.3%	0.0%	0.0%	78.3					
14人	35.7%	64.3%	0.0%	0.0%	0.0%	83.9					
13人	30.8%	69.2%	0.0%	0.0%	0.0%	82.7					
30人	30.0%	56.7%	13.3%	0.0%	0.0%	79.2					
29人	37.9%	34.5%	20.7%	6.9%	0.0%	75.9					
18人	55.6%	38.9%	0.0%	5.6%	0.0%	86.1					
28人	46.4%	50.0%	3.6%	0.0%	0.0%	85.7					
29人	44.8%	41.4%	6.9%	3.4%	3.4%	80.2					
19人	15.8% 48.5%	52.6%	31.6%	0.0%	0.0% 0.0%	71.1					
33人 43人	48.5% 27.9%	33.3% 53.5%	12.1% 16.3%	6.1% 2.3%	0.0%	81.1 76.7					
25人	60.0%	40.0%	0.0%	0.0%	0.0%	90.0					
25人	52.0%	44.0%	4.0%	0.0%	0.0%	87.0					
29人	31.0%	58.6%	3.4%	3.4%	3.4%	77.6					
12人	33.3%	50.0%	16.7%	0.0%	0.0%	79.2					
8人	37.5%	50.0%	12.5%	0.0%	0.0%	81.3					
24人	0.0%	41.7%	45.8%	8.3%	4.2%	56.3					
19人	5.3%	52.6%	31.6%	10.5%	0.0%	63.2					
15人	33.3%	33.3%	20.0%	13.3%	0.0%	71.7					
24人	25.0%	62.5%	12.5%	0.0%	0.0%	78.1					
24人	41.7%	50.0%	8.3%	0.0%	0.0%	83.3					
24人	33.3%	50.0%	16.7%	0.0%	0.0%	79.2					
24人	33.3%	41.7%	20.8%	4.2%	0.0%	76.0					
17人	35.3% 57.1%	64.7%	0.0%	0.0%	0.0%	83.8					
21人 3人	57.1% 66.7%	28.6% 33.3%	9.5%	4.8% 0.0%	0.0%	84.5 91.7					
ᆪ	00.770	JJ.J/I	0.0%	0.0%	0.0%	91. <i>1</i>					

医師か	らの病状	や検査	結果の記	说明		
有効回答者数	非常に満足	満足	いえない	やや不満	不満	インデックス
1157人	31.4%	51.4%	14.3%	2.4%	0.4%	77.7
35人	51.4%	40.0%	8.6%	0.0%	0.0%	85.7
20人	40.0%	55.0%	5.0%	0.0%	0.0%	83.8
28人	14.3%	64.3%	17.9%	3.6%	0.0%	72.3
25人	20.0%	60.0%	20.0%	0.0%	0.0%	75.0
35人	17.1%	60.0%	17.1%	5.7%	0.0%	72.1
30人	40.0%	40.0%	20.0%	0.0%	0.0%	80.0
14人	21.4%	64.3%	14.3%	0.0%	0.0%	76.8
40人	35.0%	60.0%	2.5%	2.5%	0.0%	81.9
	25.9% 33.3%	55.6% 55.6%	18.5% 11.1%	0.0%	0.0%	76.9 80.6
5人	40.0%	40.0%	20.0%	0.0%	0.0%	80.0
15人	46.7%	40.0%	13.3%	0.0%	0.0%	83.3
35人	25.7%	45.7%	20.0%	8.6%	0.0%	72.1
19人	10.5%	63.2%	26.3%	0.0%	0.0%	71.1
28人	25.0%	35.7%	35.7%	3.6%	0.0%	70.5
15人	20.0%	46.7%	26.7%	6.7%	0.0%	70.0
17人	0.0%	100.0%	0.0%	0.0%	0.0%	75.0
17人	52.9%	47.1%	0.0%	0.0%	0.0%	88.2
14人	50.0%	28.6%	14.3%	7.1%	0.0%	80.4
16人	12.5%	81.3%	6.3%	0.0%	0.0%	76.6
16人	12.5%	75.0%	12.5%	0.0%	0.0%	75.0
26人	42.3%	46.2%	11.5%	0.0%	0.0%	82.7
10人	30.0%	50.0%	20.0%	0.0%	0.0%	77.5
29人	37.9%	51.7%	6.9%	3.4%	0.0%	81.0
36人	27.8%	50.0%	11.1%	11.1%	0.0%	73.6
25人	28.0%	52.0%	20.0%	0.0%	0.0%	77.0
15人	26.7%	46.7%	26.7%	0.0%	0.0%	75.0
14人	21.4% 23.1%	78.6% 76.9%	0.0% 0.0%	0.0% 0.0%	0.0% 0.0%	80.4 80.8
13人 30人	23.1%	76.9% 53.3%	16.7%	6.7%	0.0%	73.3
29人	37.9%	37.9%	17.2%	6.9%	0.0%	76.7
18人	50.0%	44.4%	5.6%	0.9%	0.0%	86.1
28人	46.4%	50.0%	3.6%	0.0%	0.0%	85.7
28人	39.3%	42.9%	10.7%	3.6%	3.6%	77.7
19人	15.8%	52.6%	31.6%	0.0%	0.0%	71.1
34人	38.2%	41.2%	11.8%	0.0%	8.8%	75.0
43人	25.6%	53.5%	20.9%	0.0%	0.0%	76.2
25人	64.0%	36.0%	0.0%	0.0%	0.0%	91.0
24人	62.5%	33.3%	4.2%	0.0%	0.0%	89.6
29人	27.6%	55.2%	17.2%	0.0%	0.0%	77.6
12人	33.3%	58.3%	8.3%	0.0%	0.0%	81.3
8人	37.5%	50.0%	12.5%	0.0%	0.0%	81.3
24人	0.0%	41.7%	45.8%	8.3%	4.2%	56.3
19人	5.3%	52.6%	31.6%	10.5%	0.0%	63.2
14人	28.6%	35.7%	21.4%	14.3%	0.0%	69.6
24人	25.0%	62.5%	12.5%	0.0%	0.0%	78.1
24人	41.7%	50.0%	8.3%	0.0%	0.0%	83.3
26人	34.6%	57.7%	7.7%	0.0%	0.0%	81.7
23人	30.4%	47.8%	21.7%	0.0%	0.0%	77.2
16人 20人	31.3% 50.0%	68.8% 30.0%	0.0% 10.0%	0.0% 10.0%	0.0% 0.0%	82.8 80.0
3人	66.7%	33.3%	0.0%	0.0%	0.0%	91.7
٥٨	00.7%	აა.ა%	0.070	U.U%	U.U%	ชา./

	医師の	診断や処	L置への	信頼感			
分析軸	有効回答者数	非常に満足	満足	いえない	やや不満	不満	インデックス
当院全体	1156人	32.1%	51.6%	14.0%	1.4%	0.9%	78.2
放射線治療科/放射診断科	35人	51.4%	42.9%	5.7%	0.0%	0.0%	86.4
泌尿器科	20人	35.0%	60.0%	5.0%	0.0%	0.0%	82.5
移植·再建·内視鏡外科	27人	18.5%	66.7%	14.8%	0.0%	0.0%	75.9
乳腺•内分泌外科	24人	29.2%	54.2%	16.7%	0.0%	0.0%	78.1
」	35人	20.0%	60.0%	11.4%	5.7%	2.9%	72.1
婦人科	29人	44.8%	41.4%	13.8%	0.0%	0.0%	82.8
緩和医療科	14人	21.4%	64.3%	14.3%	0.0%	0.0%	76.8 79.9
消化器内科 呼吸器内科	41人 27人	34.1% 29.6%	53.7% 51.9%	9.8% 18.5%	2.4% 0.0%	0.0% 0.0%	79.9 77.8
呼吸器外科	17人	41.2%	47.1%	11.8%	0.0%	0.0%	82.4
総合感染症科	5人	40.0%	40.0%	20.0%	0.0%	0.0%	80.0
総合診療科	15人	53.3%	20.0%	20.0%	0.0%	6.7%	78.3
循環器内科	34人	29.4%	55.9%	8.8%	5.9%	0.0%	77.2
心臓血管外科	19人	10.5%	68.4%	21.1%	0.0%	0.0%	72.4
	28人	21.4%	39.3%	39.3%	0.0%	0.0%	70.5
血液・免疫科	15人	20.0%	46.7%	26.7%	6.7%	0.0%	70.0
糖尿病代謝科	17人	0.0%	100.0%	0.0%	0.0%	0.0%	75.0
加齢・老年	19人	57.9%	42.1%	0.0%	0.0%	0.0%	89.5
漢方内科	15人	53.3%	26.7%	13.3%	0.0%	6.7%	80.0
心療内科	16人	18.8%	81.3%	0.0%	0.0%	0.0%	79.7
肝·胆·膵外科 胃腸外科	16人 25人	12.5% 36.0%	87.5% 60.0%	0.0% 4.0%	0.0%	0.0%	78.1 83.0
目	10人	30.0%	60.0%	10.0%	0.0%	0.0%	80.0
整形外科	30人	36.7%	53.3%	6.7%	0.0%	3.3%	80.0
精神科	36人	27.8%	47.2%	16.7%	5.6%	2.8%	72.9
肢体不自由リハビリテーション科	24人	25.0%	62.5%	12.5%	0.0%	0.0%	78.1
てんかん科	15人	33.3%	40.0%	26.7%	0.0%	0.0%	76.7
内部障害リハビリテーション科	14人	28.6%	71.4%	0.0%	0.0%	0.0%	82.1
高次脳機能障害科	13人	30.8%	46.2%	23.1%	0.0%	0.0%	76.9
	30人	23.3%	60.0%	13.3%	0.0%	3.3%	75.0
脳神経外科	29人	34.5%	48.3%	13.8%	3.4%	0.0%	78.4
小児科/遺伝科/小児外科/小児腫瘍科	18人	33.3% 46.4%	66.7% 46.4%	0.0%	0.0%	0.0%	83.3 84.8
┃形成外科 皮膚科	28人 28人	39.3%	39.3%	7.1%	0.0% 3.6%	0.0% 3.6%	76.8
	19人	15.8%	57.9%	26.3%	0.0%	0.0%	72.4
耳鼻咽喉:頭頚部外科	34人	38.2%	35.3%	23.5%	0.0%	2.9%	76.5
腫瘍内科	42人	28.6%	50.0%	21.4%	0.0%	0.0%	76.8
小児歯科	25人	60.0%	40.0%	0.0%	0.0%	0.0%	90.0
煙工 煙科	25人	60.0%	32.0%	8.0%	0.0%	0.0%	88.0
歯科顎口腔外科	28人	28.6%	57.1%	10.7%	3.6%	0.0%	77.7
歯科麻酔疼痛管理科	12人	41.7%	50.0%	8.3%	0.0%	0.0%	83.3
口腔診断科	8人	37.5%	50.0%	12.5%	0.0%	0.0%	81.3
予防歯科	24人	0.0%	41.7%	45.8%	8.3%	4.2%	56.3
第二総合診療部 インプラントセンター	19人 15人	15.8% 33.3%	36.8% 33.3%	36.8% 20.0%	10.5% 6.7%	0.0% 6.7%	64.5 70.0
インフラントセンター 保存修復科	25人	28.0%	64.0%	8.0%	0.7%	0.0%	80.0
は	24人	41.7%	45.8%	12.5%	0.0%	0.0%	82.3
· · · · · · · · · · · · · · · · · · ·	25人	32.0%	60.0%	8.0%	0.0%	0.0%	81.0
咬合回復科	23人	26.1%	47.8%	26.1%	0.0%	0.0%	75.0
障害者歯科治療部	17人	35.3%	58.8%	5.9%	0.0%	0.0%	82.4
高齢者歯科治療部	20人	40.0%	45.0%	15.0%	0.0%	0.0%	81.3
顎顔面口腔再建治療部	3人	33.3%	33.3%	33.3%	0.0%	0.0%	75.0

診療面全般について										
有効回答者数	非常に満足	満足	いえない	やや不満	不満	インデックス				
1154人	26.4%	57.2%	14.8%	1.0%	0.5%	77.0				
35人	40.0%	54.3%	5.7%	0.0%	0.0%	83.6				
20人	25.0%	70.0%	5.0%	0.0%	0.0%	80.0				
27人	18.5%	70.4%	11.1%	0.0%	0.0%	76.9				
24人	20.8%	62.5%	16.7%	0.0%	0.0%	76.0				
35人	17.1%	68.6%	11.4%	2.9%	0.0%	75.0 81.9				
	37.9% 28.6%	51.7% 50.0%	10.3% 21.4%	0.0%	0.0%	76.8				
41人	26.8%	63.4%	9.8%	0.0%	0.0%	79.3				
27人	25.9%	51.9%	22.2%	0.0%	0.0%	75.9				
18人	16.7%	61.1%	22.2%	0.0%	0.0%	73.6				
5人	40.0%	40.0%	20.0%	0.0%	0.0%	80.0				
15人	40.0%	33.3%	26.7%	0.0%	0.0%	78.3				
35人	25.7%	57.1%	14.3%	0.0%	2.9%	75.7				
20人	15.0%	65.0%	20.0%	0.0%	0.0%	73.8				
28人	10.7%	53.6%	35.7%	0.0%	0.0%	68.8				
15人	13.3%	60.0%	26.7%	0.0%	0.0%	71.7				
17人 19人	0.0% 36.8%	94.1% 63.2%	5.9% 0.0%	0.0% 0.0%	0.0% 0.0%	73.5 84.2				
15人	33.3%	40.0%	20.0%	0.0%	6.7%	73.3				
16人	12.5%	87.5%	0.0%	0.0%	0.0%	78.1				
16人	12.5%	87.5%	0.0%	0.0%	0.0%	78.1				
25人	28.0%	68.0%	4.0%	0.0%	0.0%	81.0				
10人	30.0%	60.0%	10.0%	0.0%	0.0%	80.0				
28人	28.6%	53.6%	14.3%	0.0%	3.6%	75.9				
36人	25.0%	44.4%	25.0%	2.8%	2.8%	71.5				
25人	24.0%	60.0%	16.0%	0.0%	0.0%	77.0				
15人 14人	20.0% 28.6%	53.3% 71.4%	26.7% 0.0%	0.0%	0.0%	73.3 82.1				
13人	23.1%	61.5%	15.4%	0.0%	0.0%	76.9				
29人	24.1%	55.2%	17.2%	3.4%	0.0%	75.0				
28人	35.7%	46.4%	17.9%	0.0%	0.0%	79.5				
18人	38.9%	61.1%	0.0%	0.0%	0.0%	84.7				
28人	32.1%	57.1%	10.7%	0.0%	0.0%	80.4				
29人	34.5%	44.8%	17.2%	3.4%	0.0%	77.6				
19人	15.8%	63.2%	15.8%	5.3%	0.0%	72.4				
33人	39.4%	42.4%	18.2%	0.0%	0.0%	80.3				
43人	20.9%	60.5% 52.0%	18.6%	0.0%	0.0%	75.6				
25人 25人	48.0% 48.0%	32.0% 44.0%	0.0% 8.0%	0.0% 0.0%	0.0% 0.0%	87.0 85.0				
28人	21.4%	67.9%	3.6%	3.6%	3.6%	75.0				
12人	41.7%	50.0%	8.3%	0.0%	0.0%	83.3				
7人	42.9%	28.6%	28.6%	0.0%	0.0%	78.6				
24人	0.0%	41.7%	45.8%	8.3%	4.2%	56.3				
19人	10.5%	42.1%	36.8%	10.5%	0.0%	63.2				
14人	28.6%	35.7%	21.4%	14.3%	0.0%	69.6				
25人	24.0%	60.0%	16.0%	0.0%	0.0%	77.0				
24人	37.5%	50.0%	12.5%	0.0%	0.0%	81.3				
23人 22人	26.1% 13.6%	56.5% 68.2%	17.4% 18.2%	0.0%	0.0%	77.2 73.9				
17人	35.3%	58.2% 58.8%	18.2% 5.9%	0.0%	0.0%	73.9 82.4				
22人	31.8%	59.1%	9.1%	0.0%	0.0%	80.7				
3人	33.3%	66.7%	0.0%	0.0%	0.0%	83.3				

サービス体制面の満足度 診察までの待ち時間

<u>診察まで</u>	<u>での待ち</u>	時間				
有効回答者数	非常に満足	満足	いえない	やや不満	不満	インデックス
1144人	9.4%	31.9%	36.7%	15.1%	6.8%	55.5
34人	14.7%	41.2%	29.4%	8.8%	5.9%	62.5
21人	4.8%	42.9%	38.1%	14.3%	0.0%	59.5
28人	0.0%	25.0%	28.6%	25.0%	21.4%	39.3
24人	8.3%	25.0%	45.8%	16.7%	4.2%	54.2
35人	2.9%	20.0%	45.7%	17.1%	14.3%	45.0
29人 13人	10.3%	6.9% 0.0%	48.3% 30.8%	27.6% 46.2%	6.9% 23.1%	46.6 26.9
43人	4.7%	44.2%	30.8%	18.6%	23.1%	57.6
26人	7.7%	30.8%	30.8%	19.2%	11.5%	51.0
19人	0.0%	15.8%	47.4%	31.6%	5.3%	43.4
5人	40.0%	20.0%	20.0%	0.0%	20.0%	65.0
15人	13.3%	46.7%	33.3%	0.0%	6.7%	65.0
34人	2.9%	17.6%	47.1%	17.6%	14.7%	44.1
20人	5.0%	15.0%	50.0%	20.0%	10.0%	46.3
27人	3.7%	18.5%	51.9%	22.2%	3.7%	49.1
15人	6.7%	13.3%	33.3%	33.3%	13.3%	41.7
17人	0.0%	23.5%	76.5%	0.0%	0.0%	55.9
18人	5.6%	22.2%	27.8%	33.3%	11.1%	44.4
15人	6.7%	33.3%	26.7%	26.7%	6.7%	51.7
15人	6.7%	33.3%	40.0%	20.0%	0.0%	56.7
16人	6.3%	12.5%	68.8%	12.5%	0.0%	53.1
26人	7.7%	26.9%	38.5%	23.1%	3.8%	52.9
10人 29人	10.0% 0.0%	20.0% 41.4%	50.0% 44.8%	0.0% 3.4%	20.0% 10.3%	50.0 54.3
36人	8.3%	22.2%	38.9%	8.3%	22.2%	46.5
24人	8.3%	37.5%	37.5%	16.7%	0.0%	59.4
15人	6.7%	33.3%	20.0%	33.3%	6.7%	50.0
12人	8.3%	58.3%	16.7%	16.7%	0.0%	64.6
12人	25.0%	33.3%	33.3%	8.3%	0.0%	68.8
30人	6.7%	43.3%	30.0%	10.0%	10.0%	56.7
26人	3.8%	19.2%	61.5%	7.7%	7.7%	51.0
17人	0.0%	11.8%	64.7%	23.5%	0.0%	47.1
26人	11.5%	34.6%	34.6%	15.4%	3.8%	58.7
28人	14.3%	17.9%	42.9%	7.1%	17.9%	50.9
21人	4.8%	19.0%	38.1%	14.3%	23.8%	41.7
32人	6.3%	43.8%	18.8%	25.0%	6.3%	54.7
43人 24人	2.3% 20.8%	20.9% 62.5%	39.5% 16.7%	32.6% 0.0%	4.7% 0.0%	45.9 76.0
24人	41.7%	41.7%	8.3%	8.3%	0.0%	79.2
30人	13.3%	43.3%	36.7%	3.3%	3.3%	65.0
3人	0.0%	100.0%	0.0%	0.0%	0.0%	75.0
8人	37.5%	25.0%	37.5%	0.0%	0.0%	75.0
22人	4.5%	22.7%	63.6%	9.1%	0.0%	55.7
20人	15.0%	35.0%	40.0%	10.0%	0.0%	63.8
15人	26.7%	20.0%	46.7%	6.7%	0.0%	66.7
25人	4.0%	76.0%	16.0%	4.0%	0.0%	70.0
26人	11.5%	46.2%	30.8%	11.5%	0.0%	64.4
27人	25.9%	40.7%	18.5%	11.1%	3.7%	68.5
24人	4.2%	54.2%	29.2%	8.3%	4.2%	61.5
17人	41.2%	29.4%	23.5%	5.9%	0.0%	76.5
20人	20.0%	55.0%	20.0%	5.0%	0.0%	72.5
3人	0.0%	66.7%	0.0%	0.0%	33.3%	50.0

対析軸 有		会計の	待ち時間]				
放射線治療科/放射診師科 33人 12.1% 42.4% 33.3% 9.1% 30.9% 62.9 26.2%	分析軸	効 回答者	常に満		いえら	や 不		ンデック
お根値・再建・内視鏡外科 28人 0.0% 35.7% 46.4% 7.1% 10.7% 51.8 現限・内分線外科 22人 4.5% 18.2% 54.5% 18.2% 54.5% 50.0 現限・内分線外科 22人 4.5% 18.2% 45.0% 50.0 現場人科 35人 2.9% 34.3% 40.0% 14.3% 8.6% 52.1 現人科 30人 10.0% 23.3% 36.7% 23.3% 6.7% 51.7 接人科 30人 10.0% 26.3% 34.6% 15.4% 11.5% 52.9 呼吸器内科 26人 11.5% 26.9% 34.6% 15.4% 11.5% 52.9 呼吸器内科 5人 20.0% 0.0% 20.0% 40.0% 20.0% 40.0 投合診療科 15人 0.0% 33.3% 40.0% 26.7% 0.0% 51.7 接合診療科 19人 0.0% 42.1% 36.8% 21.1% 0.0% 55.3 接合診療科 19人 0.0% 42.1% 36.8% 21.1% 0.0% 55.3 接合診療・免疫科 14人 14.3% 28.6% 35.7% 7.1% 14.3% 55.4 接尿病代訓科 17人 0.0% 23.5% 76.5% 0.0% 0.0% 55.9 抽除・老年 18人 11.1% 27.8% 76.5% 0.0% 0.0% 55.9 排除・充血性・内分泌科 16人 0.0% 37.5% 31.3% 25.0% 6.3% 50.0 月形・肥・膝外科 10人 0.0% 37.5% 31.3% 25.0% 6.3% 50.0 月形・肥・膝外科 10人 0.0% 37.5% 31.3% 25.0% 6.3% 50.0 月形・肥・膝外科 10人 0.0% 30.0% 40.0% 10.0% 10.0% 55.0 在於外科 27人 0.0% 44.4% 31.11.1% 0.0% 60.2 在於外科 27人 0.0% 44.4% 33.7% 74.4% 37.0 在於外科 27人 0.0% 44.4% 33.7% 74.4% 56.5 長野外科 27人 0.0% 44.4% 33.7% 74.4% 56.5 長野外科 27人 0.0% 44.4% 33.7% 74.5% 56.3 長野外科 27人 0.0% 44.4% 33.7% 74.5 56.3% 63.3% 0.0% 67.3 56.3% 63.3% 0.0% 63.3% 0.0% 67.3 56.3% 63.3% 0.0% 67.3 56.3% 63.3% 0.0% 67.3 56.3% 63.3% 0.0% 67.3 56.3% 63.3% 0.0% 67.3 56.3% 63.3% 0.0% 67.3 56.3% 63.3% 0.0% 67.3 56.3% 63.3% 0.0% 63.3% 55.8 56.3% 63.3% 0.0% 63.3% 55.8 56.3% 63.3% 0.0% 63.3% 55.8 56.3%	当院全体	1154人	9.2%	37.3%	36.4%	13.2%	4.0%	58.6
移植・再建・内視鏡外科 28人 0.0% 35.7% 46.4% 7.1% 10.7% 51.8 7.1% 10.7% 51.8 7.1% 10.7% 51.8 7.1% 10.7% 52.1 7.1% 10.7% 52.1 7.1% 10.7% 52.1 7.1% 10.5% 7.1% 10.7% 52.1 7.1% 10.5% 7.2% 7.								
乳腺・内分泌外科 22人 4.5% 18.2% 54.5% 18.2% 4.5% 50.1 場人科 30人 10.0% 23.3% 40.0% 14.3% 8.6% 52.1 場人科 30人 10.0% 23.3% 36.7% 23.3% 6.7% 51.7 緩和医療科 13人 7.7% 0.0% 38.5% 30.8% 23.1% 34.6 消化器内科 42人 24% 54.8% 28.6% 14.3% 0.0% 61.3 呼吸器内科 26人 11.5% 26.9% 34.6% 15.4% 11.5% 52.9 呼吸器内科 18人 0.0% 22.2% 55.6% 16.7% 5.6% 48.6 総合診療科 15人 0.0% 0.0% 20.0% 40.0% 20.0% 40.0 総合診療科 19人 0.0% 42.1% 36.8% 25.1% 14.7% 8.8% 54.4 小臓血管外科 19人 0.0% 42.1% 36.8% 22.1% 3.6% 50.9 重加性・内分泌科 28人 3.6% 25.0% 46.4% 21.4% 3.6% 50.9 重加性・内分泌科 28人 3.6% 25.0% 46.4% 21.4% 3.6% 50.9 重加性・発外科 15人 0.0% 23.5% 76.5% 0.0% 0.0% 55.3 加齢・老年 18人 11.1% 27.8% 16.7% 33.3% 17.7% 43.3 小療内科 16人 0.0% 37.5% 31.3% 25.0% 6.3% 50.0 肝・胆・膵外科 16人 0.0% 37.5% 31.3% 25.0% 6.3% 50.0 解除科 27人 7.4% 37.0% 44.4% 11.1% 0.0% 56.2 摩形外科 27人 0.0% 44.4% 44.4% 3.7% 7.4% 7.6 東外科 10人 10.0% 30.0% 44.0% 10.0% 10.0% 56.7 内部障害リハビリテーション科 13人 10.0% 44.7% 44.8% 11.1% 0.0% 60.2 東外科 15人 0.0% 44.8% 13.8% 3.4% 56.9 小児科/遺伝科/小児外科/小児腫科 13人 0.0% 46.7% 33.3% 20.0% 0.0% 65.4 中國神経科科 29人 10.3% 27.6% 44.8% 13.8% 3.4% 56.9 小児科/遺伝科/小児外科/小児腫科 18.6 0.0% 11.1% 17.78% 11.1% 0.0% 65.4 中國神経科科 29人 10.3% 27.6% 44.8% 13.8% 3.4% 56.9 小児科/遺伝科/小児外科/小児腫科 18.6 0.0% 11.1% 17.78% 11.1% 0.0% 65.4 中國神経科科 29人 10.3% 27.6% 44.8% 13.8% 3.4% 56.9 小児科/遺伝科/小児外科 29人 10.3% 27.6% 44.8% 13.8% 3.4% 56.9 小児科/遺伝科/小児外科 29人 10.3% 27.6% 44.8% 13.8% 3.4% 56.9 小児科/遺伝科/小児外科 29人 10.3% 27.6% 44.8% 13.8% 3.4% 56.9 中國神経科科 25人 26.0% 60.0% 22.5% 12.5% 0.0% 62.5% 東國神経科科 26人 10.0% 40.0% 40.0% 40.0% 40.0% 40.0%								
展科 日本 日本 日本 日本 日本 日本 日本 日								
婦人科 30人 10.0% 23.3% 36.7% 23.3% 6.7% 51.7								
緩和医療料 13人 7.7% 0.0% 38.5% 30.8% 23.1% 34.6 13.4 14.8 14.3% 0.0% 14.3% 0.0% 62.9 11.5% 26.9% 34.6% 14.3% 0.0% 62.9 11.5% 26.9% 34.6% 14.3% 0.0% 40.0% 20.0% 20.0% 20.0% 20.0% 20.0% 20.0% 20.0% 20.0% 20.0% 20.0% 20.0% 20.0%	'. ::							
消化器内料 42人 2.4% 54.8% 28.6% 14.3% 0.0% 61.3 15.4% 11.5% 52.9 15.6% 15.4% 11.5% 52.9 15.6% 15.4% 11.5% 52.9 15.6% 15.4% 11.5% 52.9 15.6% 15.4% 11.5% 52.9 15.6% 15.4% 15.5% 15.4% 15.5% 15.4% 15.5% 33.2% 14.7% 8.8% 54.4% 15.4%								
呼吸器内料 26人 11.5% 26.9% 34.6% 15.4% 11.5% 52.9								
総合感染症科 5人 20.0% 0.0% 20.0% 40.0% 20.0% 40.0 51.7 循環器内科 34人 11.8% 26.5% 38.2% 14.7% 8.8% 54.4 心臓血管外科 19人 0.0% 42.1% 36.8% 21.1% 0.0% 55.3 36.8% 21.1% 0.0% 55.3 36.8% 21.1% 0.0% 55.3 36.8% 21.1% 0.0% 55.3 36.8% 21.1% 0.0% 55.3 36.8% 21.1% 0.0% 55.3 36.8% 21.1% 0.0% 55.3 36.8% 21.1% 0.0% 55.3 36.8% 21.1% 0.0% 55.3 36.8% 25.0% 46.4% 21.4% 3.6% 50.9 1.2% 21.2%		26人	11.5%	26.9%	34.6%	15.4%	11.5%	52.9
総合診療料 15人 0.0% 33.3% 40.0% 26.7% 0.0% 51.7 循環器内科 34人 11.8% 26.5% 38.2% 14.7% 8.8% 54.4 心臓血管外科 19人 0.0% 42.1% 36.8% 21.1% 0.0% 55.3 警*・高血圧・内分泌科 28人 3.6% 25.0% 46.4% 21.4% 3.6% 50.9 血液・免疫科 14人 14.3% 28.6% 35.7% 7.1% 14.3% 55.4 糖尿病代酶料 17人 0.0% 25.5% 76.5% 0.0% 0.0% 55.9 加齢・老年 18人 11.1% 27.8% 16.7% 33.3% 11.1% 48.6 递为内科 16人 0.0% 37.5% 31.3% 25.0% 63.3% 50.0 肝・胆・膵外科 16人 6.3% 31.3% 56.3% 6.3% 0.0% 59.4 骨陽外科 27人 7.4% 37.0% 44.4% 11.1% 0.0% 55.0 整形外科 27人 7.4% 37.0% 44.4% 11.1% 0.0% 55.6 整形外科 27人 0.0% 44.4% 44.4% 3.7% 7.4% 56.5 推神科 35人 11.4% 17.1% 28.6% 22.9% 20.0% 44.3 は体不自由リハビリテーション科 15人 0.0% 46.7% 33.3% 20.0% 0.0% 59.4 医形外科 27人 0.0% 44.4% 44.4% 3.7% 7.4% 56.5 極神経外科 29人 7.6% 48.3% 41.7% 29.2% 20.8% 0.0% 59.4 医神経外科 15人 0.0% 46.7% 33.3% 20.0% 0.0% 59.4 医神経外科 29人 0.0% 44.4% 44.4% 3.7% 7.4% 56.5 極神経外科 29人 7.6% 44.8% 13.8% 3.4% 56.9 小児商科 30人 6.7% 36.7% 33.3% 20.0% 0.0% 59.4 医神経外科 29人 10.3% 27.6% 44.8% 13.8% 3.4% 56.9 小児商科 28人 3.6% 39.3% 32.1% 25.0% 0.0% 55.4 皮膚科 30人 6.7% 36.7% 33.3% 20.0% 3.3% 55.8 医神経外科 28人 3.6% 39.3% 32.1% 25.0% 0.0% 55.4 皮膚科 30人 6.7% 36.7% 33.3% 20.0% 3.3% 55.8 医神経外科 28人 3.6% 39.3% 32.1% 25.0% 0.0% 55.4 皮膚科 30人 6.7% 36.7% 33.3% 20.0% 3.3% 55.8 医神経外科 28人 3.6% 39.3% 32.1% 25.0% 0.0% 55.4 皮膚科 30人 6.7% 36.7% 33.3% 20.0% 3.3% 55.8 医神経外科 28人 3.6% 39.3% 32.1% 25.0% 0.0% 55.4 皮膚科 30人 6.7% 36.7% 33.3% 20.0% 3.3% 55.8 医神経外科 28人 3.6% 39.3% 32.1% 25.0% 0.0% 55.4 皮膚科 30人 6.7% 36.7% 33.3% 0.0% 0.0% 55.4 医鼻咽喉 頭頚部外科 31人 0.0% 64.5% 22.6% 12.9% 0.0% 62.9 生鼻咽喉 頭頚部外科 31人 0.0% 66.7% 33.3% 0.0% 0.0% 55.4 磨科解肿疼痛管理科 3人 0.0% 66.7% 33.3% 0.0% 0.0% 55.4 磨科解肿疾痛管理科 3人 0.0% 66.7% 33.3% 0.0% 0.0% 66.7 mp 40.0% 10.0% 0.0% 62.5 12.5% 0.0% 62	呼吸器外科	18人	0.0%	22.2%	55.6%	16.7%	5.6%	48.6
情環器内科 34人 11.8% 26.5% 38.2% 14.7% 8.8% 54.4 心臓血管外科 19人 0.0% 42.1% 36.8% 21.1% 0.0% 55.3								
一部								
下の子の子の子の子の子の子の子の子の子の子の子の子の子の子の子の子の子の子の子								
血液・免疫科 14人 14.3% 28.6% 35.7% 7.1% 14.3% 55.4 棚屋病代謝科 17人 0.0% 23.5% 76.5% 0.0% 0.0% 55.9 加齢・老年 18人 11.1% 27.8% 16.7% 33.3% 11.1% 48.6 漢方内科 16人 0.0% 37.5% 31.3% 25.0% 6.3% 50.0 肝・胆・膵外科 16人 6.3% 31.3% 56.3% 6.3% 0.0% 59.4 下胆・膵外科 16人 6.3% 31.3% 56.3% 6.3% 0.0% 59.4 下胆・膵外科 10人 10.0% 30.0% 40.0% 10.0% 10.0% 55.0 整形外科 27人 0.0% 44.4% 44.4% 3.7% 7.4% 56.5 精神科 35人 11.1% 28.6% 22.9% 20.0% 44.3 肢体不自由リハビリテーション科 15人 0.0% 46.7% 33.3% 20.0% 59.4 てんかん科 15人 0.0% 46.7% 33.3% 20.0% 0.0% 56.7 内部障害リハビリテーション科 13人 0.0% 69.2% 30.8% 0.0% 0.0% 56.7 内部障害リハビリテーション科 13人 15.4% 46.2% 23.1% 15.4% 0.0% 65.4 下腹神経外科 29人 10.3% 27.6% 44.8% 13.8% 3.4% 56.9 小児科ノ遺伝科/小児外科/小児腫科 18人 0.0% 33.3% 32.1% 25.0% 0.0% 55.4 皮膚科 30人 10.0% 23.3% 50.0% 13.3% 3.3% 55.8 取神経・頭頚部外科 21人 4.8% 19.0% 61.9% 4.8% 9.5% 51.2 耳鼻咽喉・頭頚部外科 3人 0.0% 64.5% 22.6% 12.9% 0.0% 62.9 腫瘍内科 43人 4.7% 32.6% 41.9% 18.6% 2.3% 54.7 小児歯科 25人 28.0% 60.0% 12.0% 0.0% 0.0% 79.0 衛科爾日中政科 3人 0.0% 66.7% 33.3% 0.0% 0.0% 66.7 面科爾日座外科 3人 0.0% 66.7% 33.3% 0.0% 0.0% 66.7 面科爾日本経合診療部 20人 10.0% 40.0% 10.0% 0.0% 62.5 インブラントセンター 15人 13.3% 20.0% 60.0% 62.5% 12.5% 0.0% 63.1 第二総合診療部 20人 10.0% 40.0% 40.0% 10.0% 0.0% 62.5 中華 40.0% 40.0% 40.0% 40.0% 0.0% 60.0 保存を復科 26人 26.9% 50.0% 19.2% 3.8% 0.0% 75.0 咬合極復科 26人 26.9% 50.0% 19.2% 3.8% 0.0% 75.0 咬合極復科 26人 26.9% 50.0% 19.2% 3.8% 0.0% 75.0 咬合極復和 26人 26.9% 50.0% 19.2% 3.8% 0.0% 75.0 咬合極復和 26人 26.9% 50.0% 19.2% 3.8% 0.0% 75.0 咬合極復和 26人 26.9% 50.0% 10.0% 10.0% 0.0% 75.0 咬合極 26人 26.9% 50.0% 10.0% 10.0% 0.								
糖尿病代謝科 17人 0.0% 23.5% 76.5% 0.0% 0.0% 55.9								
加齢・老年								
漢方内科 15人 6.7% 6.7% 46.7% 33.3% 6.7% 43.3								
・・・・・・・・・・・・・・・・・・・・・・・・・・・・・・・・・・・・								
下の								
麻酔科 27人 0.0% 44.4% 44.4% 3.7% 7.4% 56.5	肝・胆・膵外科	16人	6.3%	31.3%	56.3%	6.3%	0.0%	59.4
整形外科 27人 0.0% 44.4% 44.4% 3.7% 7.4% 56.5 11.4% 17.1% 28.6% 22.9% 20.0% 44.3 17.1% 28.6% 22.9% 20.0% 44.3 17.1% 28.6% 22.9% 20.0% 44.3 17.1% 28.6% 22.9% 20.0% 44.3 22.0% 20.0%	胃腸外科	27人	7.4%	37.0%	44.4%	11.1%	0.0%	60.2
精神科 35人 11.4% 17.1% 28.6% 22.9% 20.0% 44.3 肢体不自由リハビリテーション科 24人 8.3% 41.7% 29.2% 20.8% 0.0% 59.4 てんかん科 15人 0.0% 46.7% 33.3% 20.0% 0.0% 56.7 内部障害リハビリテーション科 13人 0.0% 69.2% 30.8% 0.0% 0.0% 65.4 高次脳機能障害科 13人 15.4% 46.2% 23.1% 15.4% 0.0% 65.4 脳神経内科 30人 6.7% 36.7% 33.3% 20.0% 3.3% 55.8 脳神経外科 29人 10.3% 27.6% 44.8% 13.8% 3.4% 56.9 小児科/遺伝科/小児が科/小児腫瘍科 18人 0.0% 11.1% 77.8% 11.1% 0.0% 50.0 形成外科 28人 3.6% 39.3% 37.8 25.0% 0.0% 55.4 皮膚科 30人 10.0% 23.3% 50.0% 13.3% 33.% 55.8 眼科 21人 4.8% 19.0% 61.9% 4.8% 9.5% 51.2 耳鼻咽喉・頭頚部外科 31人 0.0% 64.5% 22.6% 12.9% 0.0% 62.9 腫瘍内科 43人 4.7% 32.6% 41.9% 18.6% 2.3% 54.7 小児 歯科 50.0% 41.7% 8.3% 0.0% 0.0% 85.4 歯科 50.0% 41.7% 8.3% 0.0% 0.0% 66.7 歯科 50.0% 41.7% 8.3% 0.0% 0.0% 66.7 歯科 50.0% 41.7% 8.3% 0.0% 0.0% 66.7 車科 50.0% 41.7% 8.3% 0.0% 0.0% 66.7 第二 節 時 24人 50.0% 41.7% 8.3% 0.0% 0.0% 66.7 中 50.0% 56.7% 26.7% 33.3% 3.3% 66.7 富科麻幹疼痛管理科 3人 0.0% 66.7% 26.7% 3.3% 3.3% 66.7 中 60.0% 67.7% 30.3% 3.3% 66.7 富科麻幹疼痛管理科 3人 0.0% 66.7% 33.3% 0.0% 0.0% 66.7 中 60.0% 67.7% 0.0% 66.7 第二総合診療部 20人 10.0% 40.0% 40.0% 10.0% 0.0% 62.5 インプラントセンター 15人 13.3% 20.0% 60.0% 6.7% 0.0% 60.0 保存修復科 26人 10.0% 40.0% 40.0% 40.0% 60.0% 6.7% 0.0% 60.0 保存修復科 26人 11.5% 61.5% 19.2% 7.7% 0.0% 60.0 「保存修復科 26人 11.5% 61.5% 19.2% 7.7% 0.0% 60.0 「保存修復科 26人 11.5% 61.5% 19.2% 7.7% 0.0% 75.0 「中 60.0% 65.0% 10.0% 10.0% 0.0% 75.0 「中 60.0% 67.7% 0.0% 75.0 「中 7 7 7 7 7 7 7 7 7 7 7 7 7 7 7 7 7 7 7								
肢体不自由リハビリテーション科								
大きな 大き								
内部障害リハビリテーション科 13人 13人 15.4% 46.2% 23.1% 15.4% 0.0% 65.4								
高次脳機能障害科 13人 15.4% 46.2% 23.1% 15.4% 0.0% 65.4 脳神経内科 30人 6.7% 36.7% 33.3% 20.0% 3.3% 55.8 脳神経外科 29人 10.3% 27.6% 44.8% 13.8% 3.4% 56.9 小児科/遺伝科/小児外科/小児腫瘍科 18人 0.0% 11.1% 77.8% 11.1% 0.0% 50.0 形成外科 28人 3.6% 39.3% 32.1% 25.0% 0.0% 55.4 皮膚科 30人 10.0% 23.3% 50.0% 13.3% 3.3% 55.8 眼科 21人 4.8% 19.0% 61.9% 4.8% 9.5% 51.2 耳鼻咽喉・頭頚部外科 31人 0.0% 64.5% 22.6% 12.9% 0.0% 62.9 腫瘍内科 43人 4.7% 32.6% 41.9% 18.6% 2.3% 54.7 小児歯科 25人 28.0% 60.0% 12.0% 0.0% 0.0% 79.0 嫌痛正歯科 24人 50.0% 41.7% 8.3% 0.0% 0.0% 66.7 回腔診断科 8人 37.5% 25.0% 25.0% 12.5% 0.0% 71.9 予防歯科 24人 50.0% 66.7% 33.3% 0.0% 0.0% 66.7 万防歯科 24人 0.0% 25.0% 62.5% 12.5% 0.0% 71.9 平防歯科 20人 10.0% 40.0% 40.0% 10.0% 0.0% 53.1 第二総合診療部 20人 10.0% 40.0% 40.0% 10.0% 0.0% 62.5 インプラントセンター 15人 13.3% 20.0% 60.0% 12.5% 0.0% 71.0 歯周病科 26人 11.5% 61.5% 19.2% 7.7% 0.0% 69.2 咬合修復科 26人 11.5% 61.5% 19.2% 7.7% 0.0% 69.2 咬合修復科 26人 19.2% 53.8% 19.2% 7.7% 0.0% 75.0 高齢者歯科治療部 18人 33.3% 33.3% 33.3% 0.0% 0.0% 0.0% 75.0 高齢者歯科治療部 18人 33.3% 33.3% 33.3% 0.0% 0.0% 0.0% 75.0 高齢者歯科治療部 20人 15.0% 65.0% 10.0% 10.0% 0.0% 75.0								
脳神経内科 30人 6.7% 36.7% 33.3% 20.0% 3.3% 55.8 13.8% 3.4% 56.9 10.3% 27.6% 44.8% 13.8% 3.4% 56.9 10.4% 3.6% 39.3% 32.1% 25.0% 0.0% 55.4 28.0% 39.3% 32.1% 25.0% 0.0% 55.4 27.8% 11.1% 0.0% 65.0% 13.3% 3.3% 55.8 10.0% 23.3% 50.0% 13.3% 3.3% 55.8 10.0% 23.3% 50.0% 13.3% 3.3% 55.8 10.0% 23.3% 50.0% 13.3% 3.3% 55.8 10.0% 23.3% 50.0% 13.3% 3.3% 55.8 10.0% 23.3% 50.0% 13.3% 3.3% 55.8 10.0% 23.3% 50.0% 13.3% 3.3% 55.8 12.2% 21.0% 21.0% 21.0% 21.0% 22.0% 22.6% 22.6% 22.9% 22.6% 22.9% 23.0% 24.0% 22.6% 22.6% 22.9% 24.0% 22.6% 22.9% 24.0%								
脳神経外科 29人 10.3% 27.6% 44.8% 13.8% 3.4% 56.9 小児科/遺伝科/小児姉妹科 18人 0.0% 11.1% 77.8% 11.1% 0.0% 50.0 形成外科 28人 3.6% 39.3% 32.1% 25.0% 0.0% 55.4 皮膚科 30人 10.0% 23.3% 50.0% 13.3% 33.3% 55.8 眼科 21人 4.8% 19.0% 61.9% 4.8% 9.5% 51.2 耳鼻咽喉・頭頚部外科 31人 0.0% 64.5% 22.6% 12.9% 0.0% 62.9 腫瘍内科 43人 4.7% 32.6% 41.9% 18.6% 2.3% 54.7 小児歯科 25人 28.0% 60.0% 12.0% 0.0% 0.0% 79.0 矯正歯科 24人 50.0% 41.7% 83.3% 0.0% 0.0% 85.4 歯科顎口腔外科 30人 10.0% 56.7% 26.7% 3.3% 3.3% 66.7 歯科瞬口腔外科 30人 10.0% 56.7% 26.7% 3.3% 3.3% 66.7 宣科麻醉疼痛管理科 3人 0.0% 66.7% 33.3% 0.0% 0.0% 66.7 □腔診断科 8人 37.5% 25.0% 25.0% 12.5% 0.0% 71.9 予防歯科 24人 0.0% 25.0% 62.5% 12.5% 0.0% 71.9 予防歯科 24人 0.0% 25.0% 62.5% 12.5% 0.0% 71.9 第二総合診療部 20人 10.0% 40.0% 60.0% 6.7% 0.0% 60.0 保存修復科 25人 8.0% 72.0% 16.0% 4.0% 0.0% 71.0 歯周病科 26人 11.5% 61.5% 19.2% 7.7% 0.0% 69.2 咬合自復科 26人 26.9% 50.0% 19.2% 3.8% 0.0% 75.0 咬合自復科 26人 19.2% 53.8% 19.2% 7.7% 0.0% 75.0 咬合自復科 26人 19.2% 53.8% 13.3% 33.3% 0.0% 0.0% 75.0 高齢者歯科治療部 18人 33.3% 33.3% 33.3% 0.0% 0.0% 75.0 高齢者歯科治療部 20人 15.0% 65.0% 10.0% 10.0% 0.0% 75.0								
形成外科 28人 3.6% 39.3% 32.1% 25.0% 0.0% 55.4 皮膚科 30人 10.0% 23.3% 50.0% 13.3% 3.3% 55.8 眼科 21人 4.8% 19.0% 61.9% 4.8% 9.5% 51.2 耳鼻咽喉・頭頚部外科 31人 0.0% 64.5% 22.6% 12.9% 0.0% 62.9 腫瘍内科 43人 4.7% 32.6% 41.9% 18.6% 2.3% 54.7 小児歯科 25人 28.0% 60.0% 12.0% 0.0% 0.0% 79.0 矯正歯科 24人 50.0% 41.7% 8.3% 0.0% 0.0% 85.4 歯科解口腔外科 30人 10.0% 56.7% 26.7% 33.3% 3.3% 33.8 66.7 歯科解中疼痛管理科 3人 0.0% 66.7% 33.3% 0.0% 0.0% 66.7 口腔診断科 8人 37.5% 25.0% 25.0% 12.5% 0.0% 71.9 予防歯科 24人 0.0% 25.0% 62.5% 12.5% 0.0% 53.1 第二総合診療部 20人 10.0% 40.0% 40.0% 10.0% 0.0% 62.5 インプラントセンター 15人 13.3% 20.0% 60.0% 6.7% 0.0% 60.0 保存修復科 26人 11.5% 61.5% 19.2% 7.7% 0.0% 69.2 咬合自復科 26人 26.9% 50.0% 19.2% 3.8% 0.0% 75.0 障害者歯科治療部 18人 33.3% 33.3% 33.3% 0.0% 0.0% 75.0 高齢者歯科治療部 20人 15.0% 65.0% 10.0% 10.0% 0.0% 75.0								
皮膚科 眼科 耳鼻咽喉・頭頚部外科 小児歯科 室柱 衛科 野口腔が料 名人 大力 のの 物子 (1) 10.0% (4.8% (19.0% (61.9% (4.8% (19.0% (64.5% (22.6% (19.9% (19.0% (19	小児科/遺伝科/小児外科/小児腫瘍科	18人	0.0%	11.1%	77.8%	11.1%	0.0%	50.0
眼科 21人 4.8% 19.0% 61.9% 4.8% 9.5% 51.2 19.5% 61.9% 4.8% 9.5% 51.2 19.5% 64.5% 22.6% 12.9% 0.0% 62.9 62.9 64.5% 22.6% 12.9% 0.0% 62.9 64.5% 60.0% 61.9% 41.9% 18.6% 2.3% 54.7 60.0%		28人			32.1%		0.0%	55.4
耳鼻咽喉・頭頚部外科 31人 0.0% 64.5% 22.6% 12.9% 0.0% 62.9 腫瘍内科 43人 4.7% 32.6% 41.9% 18.6% 2.3% 54.7 小児歯科 25人 28.0% 60.0% 12.0% 0.0% 0.0% 79.0 歯科顎口腔外科 30人 10.0% 56.7% 26.7% 3.3% 3.3% 66.7 歯科麻醉疼痛管理科 3人 0.0% 66.7% 33.3% 0.0% 0.0% 66.7 一口腔診断科 8人 37.5% 25.0% 25.0% 12.5% 0.0% 71.9 予防歯科 24人 0.0% 25.0% 25.0% 12.5% 0.0% 56.7 第二総合診療部 20人 10.0% 40.0% 40.0% 10.0% 0.0% 62.5 インプラントセンター 15人 13.3% 20.0% 60.0% 6.7% 0.0% 60.0 保存修復科 25人 8.0% 72.0% 16.0% 4.0% 0.0% 69.2 咬合修復科 26人								
腫瘍内科 43人 4.7% 32.6% 41.9% 18.6% 2.3% 54.7 小児歯科 25人 28.0% 60.0% 12.0% 0.0% 0.0% 79.0								
小児歯科 25人 28.0% 60.0% 12.0% 0.0% 0.0% 79.0								
矯正歯科 24人 50.0% 41.7% 8.3% 0.0% 0.0% 85.4 歯科顎口腔外科 30人 10.0% 56.7% 26.7% 3.3% 3.3% 66.7 歯科麻酔疼痛管理科 3人 0.0% 66.7% 33.3% 0.0% 0.0% 66.7 口腔診断科 8人 37.5% 25.0% 25.0% 12.5% 0.0% 71.9 予防歯科 24人 0.0% 25.0% 62.5% 12.5% 0.0% 53.1 第二総合診療部 20人 10.0% 40.0% 40.0% 10.0% 0.0% 62.5 インプラントセンター 15人 13.3% 20.0% 60.0% 6.7% 0.0% 60.0 保存修復科 25人 8.0% 72.0% 16.0% 4.0% 0.0% 71.0 歯周病科 26人 11.5% 61.5% 19.2% 7.7% 0.0% 69.2 咬合回復科 26人 26.9% 50.0% 19.2% 3.8% 0.0% 75.0 咬合回復科 26人 19.2% 53.8% 19.2% 7.7% 0.0% 75.0 障害者歯科治療部 18人 33.3% 33.3% 33.3% 0.0% 0.0% 75.0 高齢者歯科治療部 20人 15.0% 65.0% 10.0% 10.0% 0.0% 71.3								
歯科顎口腔外科 30人 10.0% 56.7% 26.7% 3.3% 3.3% 66.7								
歯科麻酔疼痛管理科 3人 0.0% 66.7% 33.3% 0.0% 0.0% 66.7								
中学的版料 8人 37.5% 25.0% 25.0% 12.5% 0.0% 71.9 予防歯科 24人 0.0% 25.0% 62.5% 12.5% 0.0% 53.1 第二総合診療部 20人 10.0% 40.0% 40.0% 10.0% 62.5 インプラントセンター 15人 13.3% 20.0% 60.0% 6.7% 0.0% 60.0 保存修復科 25人 8.0% 72.0% 16.0% 4.0% 0.0% 71.0 歯周病科 26人 11.5% 61.5% 19.2% 7.7% 0.0% 69.2 咬合修復科 26人 26.9% 50.0% 19.2% 3.8% 0.0% 75.0 咬合回復科 26人 19.2% 53.8% 33.3% 33.3% 33.3% 0.0% 0.0% 75.0 障害者歯科治療部 18人 33.3% 33.3% 33.3% 0.0% 0.0% 75.0 高齢者歯科治療部 20人 15.0% 65.0% 10.0% 10.0% 0.0% 71.3								
第二総合診療部 20人 10.0% 40.0% 40.0% 10.0% 0.0% 62.5 インプラントセンター 15人 13.3% 20.0% 60.0% 6.7% 0.0% 60.0 保存修復科 25人 8.0% 72.0% 16.0% 4.0% 0.0% 71.0 歯周病科 26人 11.5% 61.5% 19.2% 7.7% 0.0% 69.2 咬合修復科 26人 26.9% 50.0% 19.2% 3.8% 0.0% 75.0 咬合回復科 26人 19.2% 53.8% 19.2% 7.7% 0.0% 71.2 障害者歯科治療部 18人 33.3% 33.3% 33.3% 0.0% 0.0% 75.0 高齢者歯科治療部 20人 15.0% 65.0% 10.0% 10.0% 0.0% 71.3		8人	37.5%	25.0%	25.0%	12.5%	0.0%	71.9
インプラントセンター 15人 13.3% 20.0% 60.0% 6.7% 0.0% 60.0 保存修復科 25人 8.0% 72.0% 16.0% 4.0% 0.0% 71.0 歯周病科 26人 11.5% 61.5% 19.2% 7.7% 0.0% 69.2 咬合修復科 26人 26.9% 50.0% 19.2% 3.8% 0.0% 75.0 障害者歯科治療部 18人 33.3% 33.3% 33.3% 0.0% 0.0% 75.0 高齢者歯科治療部 20人 15.0% 65.0% 10.0% 10.0% 0.0% 71.3								
保存修復科								
歯周病科 26人 11.5% 61.5% 19.2% 7.7% 0.0% 69.2 咬合修復科 26人 26.9% 50.0% 19.2% 3.8% 0.0% 75.0 咬合回復科 26人 19.2% 53.8% 33.3% 33.3% 0.0% 0.0% 75.0 障害者歯科治療部 18人 33.3% 33.3% 33.3% 0.0% 0.0% 75.0 高齢者歯科治療部 20人 15.0% 65.0% 10.0% 10.0% 0.0% 71.3	インプラントセンター							
咬合修復科 26人 26.9% 50.0% 19.2% 3.8% 0.0% 75.0 咬合回復科 26人 19.2% 53.8% 19.2% 7.7% 0.0% 71.2 障害者歯科治療部 18人 33.3% 33.3% 33.3% 0.0% 0.0% 75.0 高齢者歯科治療部 20人 15.0% 65.0% 10.0% 10.0% 0.0% 71.3								
咬合回復科 26人 19.2% 53.8% 19.2% 7.7% 0.0% 71.2 7.7% 0.0% 71.2 7.7% 0.0% 75.0 75.								
障害者歯科治療部 18人 33.3% 33.3% 0.0% 0.0% 75.0 高齢者歯科治療部 20人 15.0% 65.0% 10.0% 10.0% 0.0% 71.3								
高齢者歯科治療部 20人 15.0% 65.0% 10.0% 10.0% 0.0% 71.3								
▮	顎顔面口腔再建治療部	3人	0.0%	33.3%	33.3%	0.0%	33.3%	41.7

待ち時間	待ち時間への気配り										
有効回答者数	非常に満足	満足	いえない	やや不満	不満	インデックス					
1114人	8.5%	30.3%	46.9%	9.3%	5.0%	57.0					
32人	18.8%	37.5%	31.3%	9.4%	3.1%	64.8					
21人	9.5%	38.1%	47.6%	4.8%	0.0%	63.1					
28人	0.0%	21.4%	50.0%	10.7%	17.9%	43.8					
22人	0.0%	27.3%	54.5%	9.1%	9.1%	50.0					
33人 29人	3.0% 6.9%	18.2% 24.1%	60.6% 48.3%	12.1% 17.2%	6.1% 3.4%	50.0 53.4					
12人	8.3%	0.0%	33.3%	50.0%	8.3%	37.5					
42人	7.1%	35.7%	50.0%	4.8%	2.4%	60.1					
23人	8.7%	30.4%	39.1%	8.7%	13.0%	53.3					
18人	0.0%	11.1%	66.7%	11.1%	11.1%	44.4					
5人	20.0%	20.0%	40.0%	20.0%	0.0%	60.0					
15人	6.7%	20.0%	60.0%	6.7%	6.7%	53.3					
33人	9.1%	24.2%	48.5%	9.1%	9.1%	53.8					
18人	0.0%	27.8%	61.1%	5.6%	5.6%	52.8					
28人	3.6%	25.0%	46.4%	25.0%	0.0%	51.8					
15人	6.7%	13.3%	46.7%	20.0%	13.3%	45.0					
17人	0.0%	23.5%	76.5%	0.0%	0.0%	55.9					
17人	5.9%	29.4%	35.3%	17.6%	11.8%	50.0					
14人	14.3%	21.4%	42.9%	7.1%	14.3%	53.6					
16人	0.0% 6.7%	31.3% 20.0%	43.8% 73.3%	18.8% 0.0%	6.3% 0.0%	50.0 58.3					
15人 26人	7.7%	38.5%	42.3%	7.7%	3.8%	59.6					
10人	10.0%	10.0%	60.0%	10.0%	10.0%	50.0					
28人	7.1%	28.6%	53.6%	0.0%	10.7%	55.4					
35人	8.6%	25.7%	31.4%	14.3%	20.0%	47.1					
25人	4.0%	24.0%	56.0%	16.0%	0.0%	54.0					
15人	0.0%	33.3%	40.0%	13.3%	13.3%	48.3					
13人	0.0%	46.2%	46.2%	7.7%	0.0%	59.6					
12人	25.0%	41.7%	25.0%	8.3%	0.0%	70.8					
30人	6.7%	33.3%	43.3%	10.0%	6.7%	55.8					
29人	6.9%	27.6%	58.6%	3.4%	3.4%	57.8					
18人	0.0%	38.9%	55.6%	5.6%	0.0%	58.3					
27人	3.7%	22.2%	55.6%	18.5%	0.0%	52.8					
29人 20人	17.2% 5.0%	24.1% 15.0%	44.8% 55.0%	6.9% 20.0%	6.9% 5.0%	59.5 48.8					
33人	15.2%	39.4%	39.4%	3.0%	3.0%	48.8 65.2					
42人	2.4%	26.2%	52.4%	16.7%	2.4%	52.4					
25人	20.0%	52.0%	28.0%	0.0%	0.0%	73.0					
22人	27.3%	40.9%	27.3%	4.5%	0.0%	72.7					
29人	10.3%	41.4%	41.4%	0.0%	6.9%	62.1					
2人	0.0%	0.0%	100.0%	0.0%	0.0%	50.0					
7人	42.9%	14.3%	42.9%	0.0%	0.0%	75.0					
24人	0.0%	29.2%	62.5%	8.3%	0.0%	55.2					
20人	10.0%	25.0%	60.0%	5.0%	0.0%	60.0					
14人	28.6%	7.1%	50.0%	14.3%	0.0%	62.5					
20人	10.0%	50.0%	35.0%	5.0%	0.0%	66.3					
22人	9.1%	27.3%	63.6%	0.0%	0.0%	61.4					
23人 22人	13.0%	47.8%	30.4%	4.3%	4.3%	65.2					
17人	4.5% 17.6%	50.0% 52.9%	31.8% 23.5%	9.1% 5.9%	4.5% 0.0%	60.2 70.6					
20人	20.0%	50.0%	30.0%	0.0%	0.0%	70.6 72.5					
2人	0.0%	100.0%	0.0%	0.0%	0.0%	75.0					
-/\	0.070		0.0/0	0.070	0.070	. 5.5					

安全面	への気面	<u> </u>				
有効回答者数	非常に満足	満足	いえない	やや不満	不満	インデックス
1113人	13.4%	49.8%	33.4%	2.5%	0.9%	68.1
33人	24.2%	48.5%	24.2%	0.0%	3.0%	72.7
21人	9.5%	66.7%	23.8%	0.0%	0.0%	71.4
28人	7.1%	46.4%	42.9%	3.6%	0.0%	64.3
22人	4.5%	63.6%	31.8%	0.0%	0.0%	68.2
34人	14.7%	41.2%	41.2%	2.9%	0.0%	66.9
30人	20.0%	40.0%	33.3%	6.7%	0.0%	68.3
13人	15.4%	38.5%	30.8%	15.4%	0.0%	63.5
43人	18.6%	53.5%	27.9%	0.0%	0.0%	72.7
25人	12.0%	36.0%	40.0% 35.3%	8.0%	4.0%	61.0 61.8
17人 5人	0.0% 20.0%	58.8% 40.0%	40.0%	0.0% 0.0%	5.9% 0.0%	70.0
14人	14.3%	35.7%	50.0%	0.0%	0.0%	66.1
34人	8.8%	44.1%	44.1%	0.0%	2.9%	64.0
19人	5.3%	63.2%	31.6%	0.0%	0.0%	68.4
27人	11.1%	37.0%	40.7%	11.1%	0.0%	62.0
15人	6.7%	40.0%	53.3%	0.0%	0.0%	63.3
17人	0.0%	88.2%	11.8%	0.0%	0.0%	72.1
17人	11.8%	29.4%	47.1%	5.9%	5.9%	58.8
15人	13.3%	33.3%	40.0%	6.7%	6.7%	60.0
16人	0.0%	68.8%	25.0%	6.3%	0.0%	65.6
14人	7.1%	64.3%	28.6%	0.0%	0.0%	69.6
27人	14.8%	66.7%	14.8%	0.0%	3.7%	72.2
10人	10.0%	50.0%	30.0%	0.0%	10.0%	62.5
26人	11.5%	38.5%	46.2%	3.8%	0.0%	64.4
35人	11.4%	54.3%	31.4%	2.9%	0.0%	68.6
25人	12.0%	56.0%	32.0%	0.0%	0.0%	70.0
14人	14.3%	42.9%	35.7%	7.1%	0.0%	66.1
12人	8.3%	66.7%	25.0%	0.0%	0.0%	70.8
12人	25.0%	58.3%	16.7%	0.0%	0.0%	77.1
30人	6.7%	56.7%	33.3%	3.3%	0.0%	66.7
27人	18.5%	44.4%	33.3%	3.7%	0.0%	69.4
17人	0.0%	58.8%	35.3%	0.0%	5.9%	61.8
26人	11.5%	38.5%	42.3%	7.7%	0.0%	63.5
30人	23.3% 5.0%	50.0% 25.0%	26.7% 70.0%	0.0% 0.0%	0.0% 0.0%	74.2 58.8
20人 32人	5.0% 28.1%	25.0% 50.0%	70.0% 18.8%	3.1%	0.0%	58.8 75.8
39人	28.1%	51.3%	43.6%	2.6%	0.0%	63.5
24人	20.8%	70.8%	8.3%	0.0%	0.0%	78.1
24人	41.7%	41.7%	12.5%	4.2%	0.0%	80.2
29人	10.3%	51.7%	34.5%	0.0%	3.4%	66.4
25人	0.0%	50.0%	50.0%	0.0%	0.0%	62.5
8人	37.5%	25.0%	37.5%	0.0%	0.0%	75.0
24人	0.0%	33.3%	58.3%	8.3%	0.0%	56.3
19人	10.5%	36.8%	47.4%	5.3%	0.0%	63.2
14人	28.6%	35.7%	28.6%	7.1%	0.0%	71.4
20人	15.0%	70.0%	15.0%	0.0%	0.0%	75.0
21人	9.5%	57.1%	33.3%	0.0%	0.0%	69.0
25人	16.0%	56.0%	28.0%	0.0%	0.0%	72.0
22人	13.6%	45.5%	40.9%	0.0%	0.0%	68.2
17人	17.6%	52.9%	29.4%	0.0%	0.0%	72.1
20人	20.0%	60.0%	20.0%	0.0%	0.0%	75.0
3人	33.3%	33.3%	33.3%	0.0%	0.0%	75.0

	プライバ	シーへ	の気配り	l			
分析軸	有効回答者数	非常に満足	満足	いえない	やや不満	不満	インデックス
当院全体	1118人	14.7%	49.6%	30.8%	3.9%	1.0%	68.3
放射線治療科/放射診断科	33人	24.2%	48.5%	24.2%	0.0%	3.0%	72.7
泌尿器科	21人	9.5%	57.1%	33.3%	0.0%	0.0%	69.0
移植・再建・内視鏡外科	28人	3.6%	57.1%	32.1%	3.6%	3.6%	63.4
乳腺·内分泌外科 産科	23人 35人	4.3% 22.9%	69.6% 37.1%	26.1% 25.7%	0.0% 11.4%	0.0% 2.9%	69.6 66.4
■ 佐科 婦人科	30人	23.3%	30.0%	20.0%	23.3%	3.3%	61.7
緩和医療科	12人	8.3%	25.0%	33.3%	33.3%	0.0%	52.1
消化器内科	43人	14.0%	67.4%	18.6%	0.0%	0.0%	73.8
	25人	16.0%	40.0%	40.0%	4.0%	0.0%	67.0
呼吸器外科	17人	5.9%	70.6%	23.5%	0.0%	0.0%	70.6
総合感染症科	5人	20.0%	40.0%	20.0%	20.0%	0.0%	65.0
 総合診療科	14人	21.4%	35.7%	42.9%	0.0%	0.0%	69.6
循環器内科 心臓血管外科	33人 19人	12.1% 5.3%	42.4% 52.6%	39.4% 42.1%	3.0% 0.0%	3.0% 0.0%	64.4 65.8
で	27人	7.4%	40.7%	44.4%	3.7%	3.7%	61.1
血液・免疫科	15人	6.7%	53.3%	33.3%	0.0%	6.7%	63.3
糖尿病代謝科	17人	0.0%	94.1%	5.9%	0.0%	0.0%	73.5
加齢・老年	18人	22.2%	27.8%	50.0%	0.0%	0.0%	68.1
漢方内科	14人	14.3%	42.9%	28.6%	7.1%	7.1%	62.5
心療内科	16人	6.3%	62.5%	31.3%	0.0%	0.0%	68.8
肝·胆·膵外科	14人	0.0%	64.3%	35.7%	0.0%	0.0%	66.1
胃腸外科	26人 10人	11.5% 10.0%	69.2% 60.0%	15.4%	0.0% 0.0%	3.8%	71.2 70.0
麻酔科 整形外科	27人	14.8%	40.7%	30.0% 40.7%	3.7%	0.0% 0.0%	66.7
精神科	35人	14.3%	51.4%	28.6%	5.7%	0.0%	68.6
肢体不自由リハビリテーション科	25人	16.0%	44.0%	32.0%	8.0%	0.0%	67.0
てんかん科	15人	13.3%	33.3%	40.0%	6.7%	6.7%	60.0
内部障害リハビリテーション科	13人	0.0%	61.5%	38.5%	0.0%	0.0%	65.4
高次脳機能障害科	11人	27.3%	72.7%	0.0%	0.0%	0.0%	81.8
脳神経内科	30人	10.0%	46.7%	40.0%	3.3%	0.0%	65.8
脳神経外科 小児科/遺伝科/小児外科/小児腫瘍科	28人 18人	21.4% 5.6%	50.0% 72.2%	28.6% 22.2%	0.0% 0.0%	0.0% 0.0%	73.2 70.8
形成外科	27人	11.1%	44.4%	40.7%	3.7%	0.0%	65.7
皮膚科	29人	27.6%	41.4%	27.6%	3.4%	0.0%	73.3
眼科	19人	5.3%	15.8%	78.9%	0.0%	0.0%	56.6
工鼻咽喉 • 頭頚部外科	33人	30.3%	42.4%	27.3%	0.0%	0.0%	75.8
腫瘍内科	39人	2.6%	53.8%	38.5%	5.1%	0.0%	63.5
小児歯科	25人	36.0%	44.0%	20.0%	0.0%	0.0%	79.0
	24人 27人	45.8%	37.5%	16.7% 22.2%	0.0%	0.0% 3.7%	82.3
图符银口腔外符 歯科麻酔疼痛管理科	4人	11.1% 0.0%	51.9% 50.0%	50.0%	0.0%	0.0%	63.9 62.5
国行城 計	7人	42.9%	14.3%	28.6%	14.3%	0.0%	71.4
予防歯科	24人	0.0%	33.3%	54.2%	12.5%	0.0%	55.2
第二総合診療部	18人	11.1%	33.3%	50.0%	5.6%	0.0%	62.5
インプラントセンター	14人	21.4%	35.7%	28.6%	14.3%	0.0%	66.1
保存修復科	21人	9.5%	61.9%	28.6%	0.0%	0.0%	70.2
歯周病科	24人 25人	16.7% 20.0%	50.0% 60.0%	33.3% 16.0%	0.0% 4.0%	0.0% 0.0%	70.8 74.0
	25人	9.1%	59.1%	27.3%	4.0%	0.0%	68.2
でも回復符 でも回復符 でまる でまる でまる でまる でまる でまる でまる できる できる	16人	18.8%	62.5%	18.8%	0.0%	0.0%	75.0
高齢者歯科治療部	20人	15.0%	70.0%	15.0%	0.0%	0.0%	75.0
顎顔面口腔再建治療部	3人	33.3%	66.7%	0.0%	0.0%	0.0%	83.3

整理整	頓や清掃	状況				
有効回答者数	非常に満足	満足	いえない	やや不満	不満	インデックス
1137人	18.6%	59.5%	19.3%	2.0%	0.6%	73.4
34人	35.3%	52.9%	8.8%	0.0%	2.9%	79.4
21人	9.5%	71.4%	19.0%	0.0%	0.0%	72.6
27人	7.4%	66.7%	18.5%	3.7%	3.7%	67.6
24人	8.3%	70.8%	20.8%	0.0%	0.0%	71.9
34人 30人	23.5% 30.0%	41.2% 46.7%	26.5% 20.0%	8.8% 3.3%	0.0% 0.0%	69.9 75.8
13人	15.4%	53.8%	30.8%	0.0%	0.0%	71.2
41人	14.6%	75.6%	7.3%	2.4%	0.0%	71.2 75.6
23人	17.4%	65.2%	13.0%	4.3%	0.0%	73.9
18人	5.6%	66.7%	27.8%	0.0%	0.0%	69.4
5人	40.0%	0.0%	40.0%	20.0%	0.0%	65.0
15人	26.7%	66.7%	6.7%	0.0%	0.0%	80.0
34人	14.7%	47.1%	35.3%	2.9%	0.0%	68.4
19人	5.3%	68.4%	26.3%	0.0%	0.0%	69.7
28人	7.1%	42.9%	39.3%	7.1%	3.6%	60.7
13人	23.1%	61.5%	15.4%	0.0%	0.0%	76.9
17人	0.0%	94.1%	5.9%	0.0%	0.0%	73.5
17人	17.6%	64.7%	17.6%	0.0%	0.0%	75.0
15人	13.3%	46.7%	20.0%	13.3%	6.7%	61.7
16人	12.5%	75.0%	12.5%	0.0%	0.0%	75.0 70.0
15人 27人	0.0% 25.9%	80.0% 48.1%	20.0%	0.0%	0.0% 3.7%	73.1
10人	20.0%	48.1% 70.0%	10.0%	0.0%	0.0%	73.1 77.5
29人	20.7%	55.2%	24.1%	0.0%	0.0%	74.1
36人	25.0%	58.3%	13.9%	2.8%	0.0%	76.4
25人	24.0%	44.0%	28.0%	4.0%	0.0%	72.0
14人	7.1%	57.1%	35.7%	0.0%	0.0%	67.9
13人	15.4%	69.2%	7.7%	7.7%	0.0%	73.1
13人	15.4%	76.9%	7.7%	0.0%	0.0%	76.9
30人	13.3%	73.3%	13.3%	0.0%	0.0%	75.0
29人	27.6%	55.2%	17.2%	0.0%	0.0%	77.6
18人	16.7%	77.8%	5.6%	0.0%	0.0%	77.8
28人	10.7%	78.6%	10.7%	0.0%	0.0%	75.0
30人	33.3%	56.7%	10.0%	0.0%	0.0%	80.8
19人	10.5%	57.9% 53.1%	31.6% 12.5%	0.0%	0.0% 0.0%	69.7 78.1
32人 43人	31.3% 7.0%	62.8%	27.9%	3.1% 0.0%	2.3%	68.0
25人	28.0%	68.0%	4.0%	0.0%	0.0%	81.0
24人	50.0%	41.7%	8.3%	0.0%	0.0%	85.4
28人	10.7%	64.3%	25.0%	0.0%	0.0%	71.4
5人	20.0%	60.0%	20.0%	0.0%	0.0%	75.0
8人	37.5%	37.5%	25.0%	0.0%	0.0%	78.1
24人	0.0%	20.8%	66.7%	12.5%	0.0%	52.1
20人	10.0%	40.0%	45.0%	5.0%	0.0%	63.8
14人	7.1%	57.1%	21.4%	7.1%	7.1%	62.5
24人	16.7%	75.0%	8.3%	0.0%	0.0%	77.1
23人	26.1%	60.9%	13.0%	0.0%	0.0%	78.3
25人	28.0%	56.0%	12.0%	4.0%	0.0%	77.0
21人	19.0%	66.7%	14.3%	0.0%	0.0%	76.2
18人	27.8%	66.7% 55.0%	5.6%	0.0%	0.0%	80.6
20人 3人	30.0% 33.3%	55.0% 66.7%	15.0% 0.0%	0.0%	0.0%	78.8 83.3
ᆪ	JJ.J70	UU. / 70	0.0%	0.0%	0.0%	ია.ა

受診手	順(来院:	~会計)(<u>のわかり</u>	やすさ		
有効回答者数	非常に満足	満足	いえない	やや不満	不満	インデックス
1140人	15.4%	50.8%	25.9%	6.5%	1.5%	68.0
33人	36.4%	36.4%	21.2%	6.1%	0.0%	75.8
20人	10.0%	70.0%	20.0%	0.0%	0.0%	72.5
29人	0.0%	55.2%	34.5%	6.9%	3.4%	60.3
23人	4.3%	47.8%	34.8%	13.0%	0.0%	60.9
35人	17.1%	34.3%	28.6%	14.3%	5.7%	60.7
30人	20.0%	43.3%	30.0%	3.3%	3.3%	68.3
13人	15.4%	30.8%	38.5%	15.4%	0.0%	61.5
42人	14.3%	66.7%	16.7%	2.4%	0.0%	73.2
26人	15.4%	53.8%	19.2%	11.5%	0.0%	68.3
19人	0.0%	63.2%	31.6%	0.0%	5.3%	63.2
5人	20.0%	0.0%	60.0%	20.0%	0.0%	55.0
15人	26.7%	46.7%	13.3% 39.4%	13.3%	0.0%	71.7
33人 19人	12.1% 10.5%	42.4% 52.6%	39.4%	3.0% 0.0%	3.0% 0.0%	64.4 68.4
28人	7.1%	42.9%	30.6%	17.9%	0.0%	59.8
14人	14.3%	64.3%	21.4%	0.0%	0.0%	73.2
17人	0.0%	94.1%	5.9%	0.0%	0.0%	73.5
17人	11.1%	61.1%	27.8%	0.0%	0.0%	70.8
15人	20.0%	26.7%	33.3%	13.3%	6.7%	60.0
16人	0.0%	81.3%	12.5%	6.3%	0.0%	68.8
14人	0.0%	71.4%	28.6%	0.0%	0.0%	67.9
27人	18.5%	51.9%	25.9%	3.7%	0.0%	71.3
10人	10.0%	70.0%	20.0%	0.0%	0.0%	71.5
30人	13.3%	50.0%	23.3%	10.0%	3.3%	65.0
36人	19.4%	38.9%	30.6%	2.8%	8.3%	64.6
25人	16.0%	48.0%	28.0%	8.0%	0.0%	68.0
15人	6.7%	60.0%	26.7%	0.0%	6.7%	65.0
13人	15.4%	69.2%	15.4%	0.0%	0.0%	75.0
13人	23.1%	69.2%	0.0%	7.7%	0.0%	76.9
30人	10.0%	53.3%	26.7%	10.0%	0.0%	65.8
29人	20.7%	37.9%	27.6%	13.8%	0.0%	66.4
18人	16.7%	66.7%	11.1%	5.6%	0.0%	73.6
27人	7.4%	63.0%	29.6%	0.0%	0.0%	69.4
30人	23.3%	40.0%	33.3%	3.3%	0.0%	70.8
19人	10.5%	31.6%	36.8%	21.1%	0.0%	57.9
32人	18.8%	59.4%	18.8%	3.1%	0.0%	73.4
42人	2.4%	45.2%	45.2%	7.1%	0.0%	60.7
25人	36.0%	44.0%	20.0%	0.0%	0.0%	79.0
24人	50.0%	20.8%	25.0%	4.2%	0.0%	79.2
29人	10.3%	41.4%	31.0%	6.9%	10.3%	58.6
1人	0.0%	100.0%	0.0%	0.0%	0.0%	75.0
8人	25.0%	50.0%	12.5%	12.5%	0.0%	71.9
24人	0.0%	41.7%	45.8%	12.5%	0.0%	57.3
20人	10.0%	45.0%	35.0%	10.0%	0.0%	63.8
15人 24人	26.7% 8.3%	40.0% 62.5%	20.0% 16.7%	6.7% 12.5%	6.7%	68.3 66.7
					0.0%	
24人 23人	16.7% 21.7%	50.0% 60.9%	33.3%	0.0% 4.3%	0.0% 4.3%	70.8 72.8
23人	17.4%	65.2%	8.7% 8.7%	4.3% 8.7%	0.0%	72.8
18人	17.4% 22.2%	55.6%	8.7% 11.1%	8.7% 11.1%	0.0%	72.8 72.2
19人	31.6%	57.9%	10.5%	0.0%	0.0%	80.3
3人	66.7%	33.3%	0.0%	0.0%	0.0%	91.7
٥٨	UU. / /0	JJ.J/0	0.0/0	U.U/0	0.0/0	91.7

職員間の連携の良さ										
分析軸	有効回答者数	非常に満足	満足	いえない	やや不満	不満	インデックス			
当院全体	1070人	14.9%	45.2%	33.4%	4.7%	1.9%	66.6			
放射線治療科/放射診断科	30人	36.7%	33.3%	23.3%	6.7%	0.0%	75.0			
泌尿器科	20人	15.0%	60.0%	25.0%	0.0%	0.0%	72.5			
移植·再建·内視鏡外科	27人	3.7%	37.0%	51.9%	3.7%	3.7%	58.3			
乳腺•内分泌外科	20人	5.0%	40.0%	50.0%	5.0%	0.0%	61.3			
屋科 ■ 婦人科	32人 27人	18.8% 22.2%	40.6% 29.6%	37.5% 40.7%	3.1% 3.7%	0.0% 3.7%	68.8 65.7			
	13人	15.4%	30.8%	38.5%	0.0%	15.4%	57.7			
消化器内科	41人	12.2%	73.2%	9.8%	4.9%	0.0%	73.2			
呼吸器内科	24人	12.5%	54.2%	25.0%	8.3%	0.0%	67.7			
呼吸器外科	18人	0.0%	72.2%	27.8%	0.0%	0.0%	68.1			
総合感染症科	5人	40.0%	0.0%	40.0%	20.0%	0.0%	65.0			
総合診療科	15人	26.7%	33.3%	20.0%	13.3%	6.7%	65.0			
循環器内科	31人	9.7%	38.7%	48.4%	3.2%	0.0%	63.7			
心臓血管外科	18人	5.6%	55.6%	38.9%	0.0%	0.0%	66.7			
肾·高血圧·内分泌科 血液·免疫科	28人 15人	7.1% 20.0%	35.7% 40.0%	50.0% 40.0%	3.6% 0.0%	3.6% 0.0%	59.8 70.0			
糖尿病代謝科	17人	0.0%	70.6%	29.4%	0.0%	0.0%	67.6			
加齢・老年	16人	25.0%	31.3%	37.5%	0.0%	6.3%	67.2			
漢方内科	15人	20.0%	33.3%	26.7%	6.7%	13.3%	60.0			
心療内科	15人	0.0%	60.0%	33.3%	0.0%	6.7%	61.7			
	15人	0.0%	60.0%	40.0%	0.0%	0.0%	65.0			
胃腸外科	26人	11.5%	57.7%	26.9%	3.8%	0.0%	69.2			
麻酔科	9人	11.1%	55.6%	33.3%	0.0%	0.0%	69.4			
整形外科	29人	13.8%	51.7%	24.1%	6.9%	3.4%	66.4			
精神科	33人 24人	18.2% 12.5%	39.4% 45.8%	33.3% 37.5%	6.1% 4.2%	3.0% 0.0%	65.9 66.7			
版体不自由リハビリテーション科 てんかん科	11人	0.0%	45.8% 27.3%	63.6%	4.2% 0.0%	9.1%	52.3			
内部障害リハビリテーション科	12人	16.7%	41.7%	41.7%	0.0%	0.0%	68.8			
高次脳機能障害科	8人	25.0%	50.0%	25.0%	0.0%	0.0%	75.0			
脳神経内科	27人	7.4%	37.0%	48.1%	7.4%	0.0%	61.1			
脳神経外科	26人	7.7%	42.3%	42.3%	7.7%	0.0%	62.5			
小児科/遺伝科/小児外科/小児腫瘍科	18人	16.7%	66.7%	16.7%	0.0%	0.0%	75.0			
形成外科	26人	15.4%	46.2%	30.8%	3.8%	3.8%	66.3			
皮膚科	29人	17.2%	31.0%	44.8%	6.9%	0.0%	64.7			
眼科 耳鼻咽喉·頭頚部外科	16人 31人	6.3% 22.6%	37.5% 54.8%	43.8% 16.1%	12.5% 6.5%	0.0% 0.0%	59.4 73.4			
	42人	7.1%	45.2%	38.1%	4.8%	4.8%	61.3			
小児歯科	24人	29.2%	54.2%	16.7%	0.0%	0.0%	78.1			
矯正歯科	24人	41.7%	29.2%	25.0%	4.2%	0.0%	77.1			
歯科顎口腔外科	27人	11.1%	37.0%	37.0%	7.4%	7.4%	59.3			
歯科麻酔疼痛管理科	3人	0.0%	33.3%	66.7%	0.0%	0.0%	58.3			
口腔診断科	7人	28.6%	28.6%	14.3%	28.6%	0.0%	64.3			
予防歯科	24人	0.0%	37.5%	50.0%	12.5%	0.0%	56.3			
第二総合診療部	17人	11.8%	29.4%	52.9%	5.9%	0.0%	61.8			
インブラントセンター 保存修復科	15人 21人	20.0% 9.5%	20.0% 66.7%	46.7% 19.0%	6.7% 4.8%	6.7% 0.0%	60.0 70.2			
本行序设件 第周病科	22人	22.7%	40.9%	31.8%	4.5%	0.0%	70.2			
咬合修復科	24人	20.8%	58.3%	20.8%	0.0%	0.0%	75.0			
咬合回復科	19人	15.8%	47.4%	21.1%	10.5%	5.3%	64.5			
障害者歯科治療部	16人	25.0%	62.5%	12.5%	0.0%	0.0%	78.1			
高齢者歯科治療部	16人	25.0%	37.5%	31.3%	6.3%	0.0%	70.3			
顎顔面口腔再建治療部	2人	50.0%	50.0%	0.0%	0.0%	0.0%	87.5			

掲示や	パンフレ	ットなどの	の情報提	供		
有効回答者数	非常に満足	満足	いえない	やや不満	不満	インデックス
1044人	12.1%	46.6%	37.7%	2.8%	0.8%	66.6
31人	29.0%	38.7%	25.8%	6.5%	0.0%	72.6
18人	5.6%	72.2%	22.2%	0.0%	0.0%	70.8
28人	3.6%	46.4%	39.3%	7.1%	3.6%	59.8
22人	0.0%	50.0%	50.0%	0.0%	0.0%	62.5
33人	15.2%	48.5%	36.4%	0.0%	0.0%	69.7
30人	10.0%	36.7%	50.0%	3.3%	0.0%	63.3
13人	23.1%	38.5%	38.5%	0.0%	0.0%	71.2
38人	10.5%	63.2%	26.3%	0.0%	0.0%	71.1
24人	12.5%	41.7%	37.5%	4.2%	4.2%	63.5
16人	0.0%	37.5%	62.5%	0.0%	0.0%	59.4
5人	40.0%	0.0%	60.0%	0.0%	0.0% 0.0%	70.0 75.0
15人	26.7% 6.3%	46.7% 37.5%	26.7% 53.1%	0.0%	3.1%	60.9
18人	5.6%	37.5% 44.4%	50.0%	0.0%	0.0%	63.9
27人	11.1%	29.6%	48.1%	11.1%	0.0%	60.2
13人	15.4%	46.2%	30.8%	0.0%	7.7%	65.4
17人	0.0%	94.1%	5.9%	0.0%	0.0%	73.5
16人	6.3%	68.8%	18.8%	0.0%	6.3%	67.2
13人	15.4%	23.1%	53.8%	0.0%	7.7%	59.6
16人	0.0%	68.8%	31.3%	0.0%	0.0%	67.2
13人	0.0%	46.2%	53.8%	0.0%	0.0%	61.5
26人	7.7%	53.8%	34.6%	3.8%	0.0%	66.3
9人	11.1%	77.8%	11.1%	0.0%	0.0%	75.0
24人	8.3%	54.2%	37.5%	0.0%	0.0%	67.7
30人	16.7%	43.3%	33.3%	3.3%	3.3%	66.7
21人	14.3%	42.9%	38.1%	4.8%	0.0%	66.7
14人	0.0%	42.9%	50.0%	7.1%	0.0%	58.9
13人	15.4%	53.8%	30.8%	0.0%	0.0%	71.2
10人	20.0%	50.0%	30.0%	0.0%	0.0%	72.5
27人	7.4%	48.1%	40.7%	3.7%	0.0%	64.8
26人	7.7%	42.3%	42.3%	3.8%	3.8%	61.5
18人	11.1%	50.0%	38.9%	0.0%	0.0%	68.1
26人	11.5% 26.7%	53.8% 40.0%	26.9% 26.7%	7.7%	0.0%	67.3
30人	5.9%	23.5%	26.7% 70.6%	6.7% 0.0%	0.0% 0.0%	71.7 58.8
32人	18.8%	40.6%	40.6%	0.0%	0.0%	69.5
37人	8.1%	54.1%	37.8%	0.0%	0.0%	67.6
24人	29.2%	37.5%	33.3%	0.0%	0.0%	74.0
22人	31.8%	27.3%	40.9%	0.0%	0.0%	72.7
24人	8.3%	50.0%	37.5%	4.2%	0.0%	65.6
0人	-	-	-	-	-	-
7人	28.6%	14.3%	42.9%	14.3%	0.0%	64.3
24人	0.0%	37.5%	50.0%	12.5%	0.0%	56.3
15人	6.7%	40.0%	46.7%	6.7%	0.0%	61.7
14人	21.4%	28.6%	42.9%	7.1%	0.0%	66.1
19人	10.5%	47.4%	36.8%	5.3%	0.0%	65.8
20人	15.0%	40.0%	45.0%	0.0%	0.0%	67.5
22人	13.6%	68.2%	18.2%	0.0%	0.0%	73.9
20人	10.0%	45.0%	40.0%	5.0%	0.0%	65.0
17人	11.8%	64.7%	23.5%	0.0%	0.0%	72.1
16人	12.5%	50.0%	37.5%	0.0%	0.0%	68.8
2人	0.0%	50.0%	0.0%	50.0%	0.0%	50.0

<u>サービス</u>	ス体制面	全般に	ついて			
有効	非		いど	み		イン
同	常	満	1 7 7	ゃ	不	デ
答	1=	足	tr り	·	- 満	ッ
者	満	~_	ع زر ا	満	, JiJ	ク
数	足		v. ŧ	71-3		Ź
1093人	12.3%	53.9%	31.0%	2.2%	0.6%	68.7
32人	34.4%	50.0%	12.5%	3.1%	0.0%	78.9
19人	5.3%	78.9%	15.8%	0.0%	0.0%	72.4
28人	3.6%	53.6%	35.7%	3.6%	3.6%	62.5
23人	0.0%	43.5%	56.5%	0.0%	0.0%	60.9
35人	17.1%	37.1%	40.0%	5.7%	0.0%	66.4
30人	20.0%	36.7%	43.3%	0.0%	0.0%	69.2
13人	15.4%	23.1%	53.8%	7.7%	0.0%	61.5
41人	9.8%	75.6%	12.2%	2.4%	0.0%	73.2
25人	16.0%	52.0%	24.0%	8.0%	0.0%	69.0
17人	5.9%	52.9%	41.2%	0.0%	0.0%	66.2
5人	40.0%	0.0%	60.0%	0.0%	0.0%	70.0
14人	21.4%	42.9%	28.6%	7.1%	0.0%	69.6
33人	9.1%	42.4%	45.5%	0.0%	3.0%	63.6
19人	10.5%	57.9%	31.6%	0.0%	0.0%	69.7
27人	11.1%	40.7%	48.1%	0.0%	0.0%	65.7
14人	7.1%	57.1%	28.6%	7.1%	0.0%	66.1
17人	0.0%	94.1%	5.9%	0.0%	0.0%	73.5
17人	5.9%	58.8%	29.4%	0.0%	5.9%	64.7
13人	15.4%	30.8%	46.2%	0.0%	7.7%	61.5
15人	0.0%	73.3%	26.7%	0.0%	0.0%	68.3
13人	0.0%	61.5%	38.5%	0.0%	0.0%	65.4
26人	7.7%	61.5%	26.9%	3.8%	0.0%	68.3
9人	11.1%	77.8%	11.1%	0.0%	0.0%	75.0
27人	7.4% 12.5%	55.6%	33.3%	0.0% 6.3%	3.7%	65.7
32人		46.9%			3.1%	64.8
23人	8.7% 0.0%	65.2% 53.3%	21.7% 40.0%	4.3% 6.7%	0.0% 0.0%	69.6 61.7
15人 14人	14.3%	71.4%	14.3%	0.0%	0.0%	75.0
14人	18.2%	63.6%	18.2%	0.0%	0.0%	75.0 75.0
29人	6.9%	55.2%	37.9%	0.0%	0.0%	67.2
29人	10.3%	48.3%	41.4%	0.0%	0.0%	67.2
17人	17.6%	64.7%	11.8%	5.9%	0.0%	73.5
27人	11.1%	63.0%	22.2%	3.7%	0.0%	70.4
28人	25.0%	32.1%	42.9%	0.0%	0.0%	70.4
18人	5.6%	55.6%	38.9%	0.0%	0.0%	66.7
33人	21.2%	42.4%	36.4%	0.0%	0.0%	71.2
39人	5.1%	56.4%	35.9%	2.6%	0.0%	66.0
25人	28.0%	60.0%	12.0%	0.0%	0.0%	79.0
24人	33.3%	45.8%	20.8%	0.0%	0.0%	78.1
24人	4.2%	58.3%	29.2%	4.2%	4.2%	63.5
5人	0.0%	80.0%	20.0%	0.0%	0.0%	70.0
6人	50.0%	16.7%	33.3%	0.0%	0.0%	79.2
24人	0.0%	37.5%	50.0%	12.5%	0.0%	56.3
16人	6.3%	43.8%	50.0%	0.0%	0.0%	64.1
13人	15.4%	46.2%	30.8%	7.7%	0.0%	67.3
22人	9.1%	68.2%	22.7%	0.0%	0.0%	71.6
24人	12.5%	58.3%	29.2%	0.0%	0.0%	70.8
22人	13.6%	63.6%	22.7%	0.0%	0.0%	72.7
23人	8.7%	56.5%	30.4%	4.3%	0.0%	67.4
16人	12.5%	68.8%	18.8%	0.0%	0.0%	73.4
19人	15.8%	68.4%	15.8%	0.0%	0.0%	75.0
3人	33.3%	33.3%	33.3%	0.0%	0.0%	75.0
,	10 /0			• ,•		

合成満足度 (各全般設問の満足度の1/4とその合計)

	(谷全社	段設問の	満足度(<u> </u>	の合計
				サ	
					슴
	施	接	診	Ĕ	成
分析軸	設	遇	療	l ス	満
刀机啪					
	面	面	面	体	足
				制	度
				面	
当院全体	17.6	18.9	19.2	17.2	72.9
放射線治療科/放射診断科	18.8	20.4	20.9	19.7	79.8
泌尿器科	19.6	20.0	20.0	18.1	77.7
移植・再建・内視鏡外科	16.8	17.4	19.2	15.6	69.0
乳腺•内分泌外科	17.3	17.5	19.0	15.2	69.0
在科	18.0	18.6	18.8	16.6	72.0
婦人科	17.3	18.8	20.5	17.3	73.9
	18.3	20.1	19.2	15.4	73.9
消化器内科	18.9	19.8	19.8	18.3	76.8
呼吸器内科	16.3	18.5	19.0	17.3	71.1
呼吸器外科	14.8	16.8	18.4	16.5	66.5
総合感染症科	17.5	20.0	20.0	17.5	75.0
総合診療科	17.5	20.8	19.6	17.4	75.3
	17.3	19.1	18.9	15.9	71.2
心臓血管外科	16.9	18.8	18.4	17.4	71.5
腎·高血圧·内分泌科	15.7	17.6	17.2	16.4	66.9
血液・免疫科	16.9	18.3	17.9	16.5	69.6
糖尿病代謝科	18.4	18.0	18.4	18.4	73.2
加齢・老年	15.5	19.4	21.1	16.2	72.2
漢方内科	15.8	19.2	18.3	15.4	68.7
心療内科	17.6	18.8	19.5	17.1	73.0
- 10.56.744 肝·胆·膵外科	17.0	19.5	19.5	16.3	72.5
胃腸外科	18.3	19.5	20.3	17.1	75.2
麻酔科	17.5	20.6	20.0	18.8	76.9
整形外科	16.3	19.0	19.0	16.4	70.7
精神科	17.2	18.2	17.9	16.2	69.5
肢体不自由リハビリテーション科	18.0	18.3	19.3	17.4	73.0
てんかん科	16.5	17.9	18.3	15.4	68.1
内部障害リハビリテーション科	20.2	20.2	20.5	18.8	79.7
高次脳機能障害科	18.3	19.7	19.2	18.8	76.0
脳神経内科	18.3	19.4	18.8	16.8	73.3
脳神経外科	18.1	20.2	19.9	16.8	75.0
小児科/遺伝科/小児外科/小児腫瘍科	17.7	19.8	21.2	18.4	77.1
形成外科	18.1	19.0	20.1	17.6	74.8
皮膚科	19.4	20.3	19.4	17.6	76.7
眼科	16.1	18.0	18.1	16.7	68.9
耳鼻咽喉 頭頚部外科	18.9	20.2	20.1	17.8	77.0
	17.2	17.8	18.9	16.5	70.4
小児歯科	19.3	21.0	21.8	19.8	81.9
が元圏付 矯正歯科	19.8	20.8	21.8	19.5	81.4
歯科顎口腔外科	17.8	17.3	18.8	15.9	69.8
歯科麻酔疼痛管理科	20.6	19.8	20.8	17.5	78.7
	17.7	20.3	19.6	19.8	77.4
予防歯科	13.6	14.1	14.1	14.1	55.9
第二総合診療部	17.2	16.1	15.8	16.0	65.1
インプラントセンター	15.6	17.4	17.4	16.8	67.2
保存修復科	17.9	18.5	19.3	17.9	73.6
歯周病科	17.4	20.0	20.3	17.7	75.4
咬合修復科	17.4	20.4	19.3	18.2	75.3
咬合回復科	18.2	18.2	18.5	16.8	71.7
障害者歯科治療部	17.2	19.1	20.6	18.4	75.3
高齢者歯科治療部	18.8	19.7	20.2	18.8	77.5
	18.8	18.8	20.2	18.8	77.2
現與山口腔冉建冶療部	10.0	٥.٥١	ZU.ŏ	٥.٥١	11.2

総合的な満足度

有効回答者数	満足	やや満足	どちらともいえ	やや不満	不満	インデックス
1165人	37.6%	48.0%	11.7%	2.3%	0.4%	80.0
34人	41.2%	50.0%	8.8%	0.0%	0.4%	
28人	57.1%	32.1%	10.7%	0.0%	0.0%	83.1 86.6
28人	39.3%	42.9%	14.3%	0.0%	3.6%	78.6
24人	16.7%	70.8%	12.5%	0.0%	0.0%	76.0
34人 30人	26.5% 40.0%	52.9% 43.3%	14.7% 16.7%	5.9% 0.0%	0.0% 0.0%	75.0 80.8
14人	21.4%	64.3%	14.3%	0.0%	0.0%	76.8
44人	52.3%	45.5%	0.0%	2.3%	0.0%	76.8 86.9
26人	30.8%	50.0%	15.4%	3.8%	0.0%	76.9
19人	21.1%	63.2%	15.4%	0.0%	0.0%	76.3
5人	40.0%	40.0%	20.0%	0.0%	0.0%	70.3 80.0
14人	50.0%	40.0%	0.0%	7.1%	0.0%	83.9
32人	40.6%	37.5%	12.5%	9.4%	0.0%	77.3
20人	40.0%	45.0%	15.0%	0.0%	0.0%	77.3 81.3
28人	35.7%	39.3%	25.0%	0.0%	0.0%	77.7
15人	26.7%	60.0%	13.3%	0.0%	0.0%	78.3
17人	0.0%	70.6%	29.4%	0.0%	0.0%	67.6
17人	31.6%	57.9%	5.3%		0.0%	78.9
15人	40.0%	33.3%	20.0%	5.3% 0.0%	6.7%	75.0
14人	42.9%	57.1%	0.0%	0.0%	0.7%	85.7
14人	50.0%	50.0%	0.0%	0.0%	0.0%	87.5
26人	46.2%	42.3%	11.5%	0.0%	0.0%	83.7
10人	50.0%	40.0%	0.0%	10.0%	0.0%	82.5
28人	57.1%	28.6%	10.7%	3.6%	0.0%	84.8
36人	30.6%	55.6%	8.3%	5.6%	0.0%	77.8
25人	44.0%	44.0%	8.0%	4.0%	0.0%	82.0
15人	26.7%	66.7%	0.0%	6.7%	0.0%	78.3
14人	57.1%	42.9%	0.0%	0.7%	0.0%	89.3
13人	46.2%	46.2%	7.7%	0.0%	0.0%	84.6
30人	33.3%	53.3%	13.3%	0.0%	0.0%	80.0
28人	28.6%	60.7%	10.7%	0.0%	0.0%	79.5
18人	22.2%	66.7%	5.6%	0.0%	5.6%	75.0 75.0
29人	31.0%	69.0%	0.0%	0.0%	0.0%	82.8
30人	40.0%	40.0%	13.3%	3.3%	3.3%	77.5
19人	26.3%	47.4%	26.3%	0.0%	0.0%	75.0
34人	50.0%	32.4%	14.7%	2.9%	0.0%	82.4
43人	39.5%	46.5%	11.6%	2.3%	0.0%	80.8
25人	52.0%	48.0%	0.0%	0.0%	0.0%	88.0
24人	62.5%	29.2%	8.3%	0.0%	0.0%	88.5
29人	44.8%	31.0%	10.3%	10.3%	3.4%	75.9
12人	50.0%	33.3%	16.7%	0.0%	0.0%	83.3
8人	50.0%	50.0%	0.0%	0.0%	0.0%	87.5
20人	5.0%	30.0%	55.0%	10.0%	0.0%	57.5
20人	20.0%	30.0%	45.0%	5.0%	0.0%	66.3
15人	33.3%	33.3%	20.0%	13.3%	0.0%	71.7
23人	17.4%	73.9%	8.7%	0.0%	0.0%	77.2
24人	37.5%	62.5%	0.0%	0.0%	0.0%	84.4
27人	40.7%	51.9%	7.4%	0.0%	0.0%	83.3
24人	37.5%	50.0%	8.3%	4.2%	0.0%	80.2
18人	33.3%	55.6%	11.1%	0.0%	0.0%	80.6
21人	42.9%	52.4%	4.8%	0.0%	0.0%	84.5
3人	33.3%	66.7%	0.0%	0.0%	0.0%	83.3

総合評価点

有								
対	有	_	5	6	7	8	_	
田 5					6	6		
答								均
書 以			6	7	8	9		
数								点
35人 2.9% 2.9% 22.9% 17.1% 37.1% 17.1% 84.7 19人 0.0% 0.0% 5.3% 21.1% 52.6% 21.1% 89.7 28人 7.1% 3.6% 25.0% 28.6% 32.1% 3.6% 78.5 27人 0.0% 7.4% 33.3% 33.3% 22.2% 3.7% 79.9 34人 8.8% 8.8% 26.5% 26.5% 14.7% 14.7% 77.6 30人 0.0% 10.0% 33.3% 23.3% 23.3% 10.0% 79.6 14人 0.0% 0.0% 42.9% 35.7% 7.1% 14.3% 80.2 43人 2.3% 0.0% 16.3% 25.6% 41.9% 14.0% 86.0 26人 0.0% 7.7% 42.3% 7.7% 23.1% 19.2% 80.7 19人 5.3% 5.3% 26.3% 47.4% 15.8% 0.0% 77.4 5人 0.0% 20.0% 20.0% 20.0% 0.0% 40.0% 82.8 14人 7.1% 7.1% 14.3% 14.3% 57.1% 0.0% 82.5 34人 5.9% 14.7% 11.8% 20.6% 35.3% 11.8% 80.3 20人 0.0% 15.0% 20.0% 30.0% 15.0% 20.0% 80.9 27人 7.4% 11.1% 14.8% 33.3% 22.2% 11.1% 79.3 15人 0.0% 6.7% 26.7% 40.0% 20.0% 6.7% 80.0 17人 0.0% 0.0% 47.1% 52.9% 0.0% 0.0% 77.6 17人 0.0% 0.0% 47.1% 52.9% 0.0% 0.0% 77.6 15人 0.0% 0.0% 11.8% 17.6% 35.3% 11.8% 17.6% 82.1 15人 0.0% 0.0% 13.3% 40.0% 40.0% 6.7% 82.7 9人 0.0% 13.3% 40.0% 40.0% 6.7% 82.7 15人 0.0% 0.0% 13.3% 40.0% 40.0% 6.7% 82.7 15人 0.0% 0.0% 13.3% 40.0% 40.0% 6.7% 82.7 15人 0.0% 0.0% 22.2% 33.3% 33.3% 11.1% 85.6 30人 3.3% 10.0% 6.7% 33.3% 40.0% 0.0% 17.6 83.1 15人 0.0% 0.0% 17.8 33.3% 40.0% 0.0% 17.6 83.1 15人 0.0% 0.0% 13.3% 40.0% 40.0% 6.7% 82.7 15人 0.0% 0.0% 14.4% 39.3% 33.3% 13.3% 82.2 25人 4.0% 0.0% 25.0% 35.0% 35.7% 7.1% 80.7 25人 4.0% 0.0% 24.0% 40.0% 16.0% 11.8% 80.7 25人 4.0% 0.0% 24.0% 40.0% 16.0% 11.8% 80.7 25人 4.0% 0.0% 24.0% 40.0% 16.0% 11.8% 80.7 25人		٢	点	点	点	点	上	$\overline{}$
35人 2.9% 2.9% 22.9% 17.1% 37.1% 17.1% 84.7 19人 0.0% 0.0% 5.3% 21.1% 52.6% 21.1% 89.7 28人 7.1% 3.6% 25.0% 28.6% 32.1% 3.6% 78.5 27人 0.0% 7.4% 33.3% 33.3% 22.2% 3.7% 79.9 34人 8.8% 8.8% 26.5% 26.5% 14.7% 14.7% 77.6 30人 0.0% 10.0% 33.3% 23.3% 23.3% 10.0% 79.6 14人 0.0% 0.0% 42.9% 35.7% 7.1% 14.3% 80.2 43人 2.3% 0.0% 16.3% 25.6% 41.9% 14.0% 86.0 26人 0.0% 7.7% 42.3% 7.7% 23.1% 19.2% 80.7 19人 5.3% 5.3% 26.3% 47.4% 15.8% 0.0% 77.4 5人 0.0% 20.0% 20.0% 20.0% 0.0% 40.0% 82.8 14人 7.1% 7.1% 14.3% 14.3% 57.1% 0.0% 82.5 34人 5.9% 14.7% 11.8% 20.6% 35.3% 11.8% 80.3 20人 0.0% 15.0% 20.0% 30.0% 15.0% 20.0% 80.9 27人 7.4% 11.1% 14.8% 33.3% 22.2% 11.1% 79.3 15人 0.0% 6.7% 26.7% 40.0% 20.0% 6.7% 80.0 17人 0.0% 0.0% 47.1% 52.9% 0.0% 0.0% 77.6 17人 0.0% 0.0% 47.1% 52.9% 0.0% 0.0% 77.6 15人 0.0% 0.0% 11.8% 17.6% 35.3% 11.8% 17.6% 82.1 15人 0.0% 0.0% 13.3% 40.0% 40.0% 6.7% 82.7 9人 0.0% 13.3% 40.0% 40.0% 6.7% 82.7 15人 0.0% 0.0% 13.3% 40.0% 40.0% 6.7% 82.7 15人 0.0% 0.0% 13.3% 40.0% 40.0% 6.7% 82.7 15人 0.0% 0.0% 22.2% 33.3% 33.3% 11.1% 85.6 30人 3.3% 10.0% 6.7% 33.3% 40.0% 0.0% 17.6 83.1 15人 0.0% 0.0% 17.8 33.3% 40.0% 0.0% 17.6 83.1 15人 0.0% 0.0% 13.3% 40.0% 40.0% 6.7% 82.7 15人 0.0% 0.0% 14.4% 39.3% 33.3% 13.3% 82.2 25人 4.0% 0.0% 25.0% 35.0% 35.7% 7.1% 80.7 25人 4.0% 0.0% 24.0% 40.0% 16.0% 11.8% 80.7 25人 4.0% 0.0% 24.0% 40.0% 16.0% 11.8% 80.7 25人 4.0% 0.0% 24.0% 40.0% 16.0% 11.8% 80.7 25人	1136人	3.5%	5.3%	18.9%	31.9%	29.6%	10.8%	81.8
28人 7.1% 3.6% 25.0% 28.6% 32.1% 3.6% 78.5 27人 0.0% 7.4% 33.3% 33.3% 22.2% 3.7% 79.9 34人 8.8% 8.8% 26.5% 26.5% 14.7% 14.7% 77.6 30人 0.0% 10.0% 33.3% 23.3% 10.0% 79.6 14人 0.0% 0.0% 42.9% 35.7% 7.1% 14.3% 80.2 26人 0.0% 7.7% 42.3% 7.7% 23.1% 19.2% 80.7 19人 5.3% 5.3% 26.3% 47.4% 15.8% 0.0% 77.4 5.人 0.0% 20.0% 20.0% 0.0% 40.0% 82.8 34人 5.9% 14.7% 11.8% 20.6% 35.3% 11.8% 80.3 20人 0.0% 15.0% 20.0% 30.0% 15.0% 20.0% 80.9 27人 7.4% 11.1% 14.8% <td< td=""><td></td><td>2.9%</td><td>2.9%</td><td></td><td>17.1%</td><td>37.1%</td><td>17.1%</td><td>84.7</td></td<>		2.9%	2.9%		17.1%	37.1%	17.1%	84.7
27人 0.0% 7.4% 33.3% 33.3% 22.2% 3.7% 79.9 34人 8.8% 8.8% 26.5% 26.5% 14.7% 14.7% 77.6 30人 0.0% 10.0% 33.3% 23.3% 23.3% 10.0% 79.6 14人 0.0% 0.0% 42.9% 35.7% 7.1% 14.3% 80.2 43人 2.3% 0.0% 16.3% 25.6% 41.9% 14.0% 86.0 26人 0.0% 7.7% 42.3% 7.7% 23.1% 19.2% 80.7 19人 5.3% 5.3% 13.1% 15.8% 0.0% 19.0% 80.7 19人 5.3% 5.3% 14.3% 15.7% 0.0% 82.8 14人 7.1% 7.1% 14.3% 14.3% 15.1% 0.0% 82.8 34人 5.9% 14.7% 11.8% 20.6% 35.3% 11.1% 80.3 20人 0.0% 16.0% 30	19人	0.0%	0.0%	5.3%	21.1%	52.6%	21.1%	89.7
34人 8.8% 8.8% 26.5% 26.5% 14.7% 14.7% 77.6 30人 0.0% 10.0% 33.3% 23.3% 23.3% 10.0% 79.6 14人 0.0% 0.0% 42.9% 35.7% 7.1% 14.3% 80.2 43人 2.3% 0.0% 16.3% 25.6% 41.9% 14.0% 86.0 26人 0.0% 7.7% 42.3% 7.7% 23.1% 19.2% 80.7 19人 5.3% 5.3% 26.3% 47.4% 15.8% 0.0% 77.4 5.4 0.0% 20.0% 20.0% 20.0% 0.0% 40.0% 82.8 14人 7.1% 7.1% 14.3% 57.1% 0.0% 82.5 34人 5.9% 14.7% 11.8% 20.6% 35.3% 11.8% 80.3 20人 0.0% 15.0% 20.0% 30.0% 15.0% 20.0% 80.9 27人 7.4% 11.1% 14.8% 33.3% 22.2% 11.1% 79.3 15人 0.0% 6.7% 26.7% 40.0% 20.0% 0.0% 6.7% 80.0 17人 0.0% 11.8% 17.6% 35.3% 17.6% 17.6% 82.1 15人 13.3% 20.0% 20.0% 13.3% 13.3% 20.00% 77.6 17人 0.0% 0.0% 26.7% 33.3% 40.0% 0.0% 81.3 15人 0.0% 0.0% 26.7% 33.3% 40.0% 0.0% 81.3 15人 0.0% 0.0% 13.3% 40.0% 40.0% 6.7% 82.1 15人 0.0% 0.0% 22.2% 33.3% 33.3% 11.1% 85.6 30人 3.3% 10.0% 6.7% 33.3% 33.3% 11.1% 85.6 30人 3.3% 10.0% 6.7% 33.3% 33.3% 11.1% 86.8 31.4 0.0% 0.0% 28.8 33.3% 33.3% 11.1% 86.8 32.4 0.0% 0.0% 26.7% 33.3% 33.3% 11.1% 86.8 32.4 0.0% 0.0% 26.7% 33.3% 33.3% 11.1% 86.8 32.4 0.0% 0.0% 26.7% 33.3% 33.3% 11.1% 86.8 32.4 0.0% 0.0% 26.7% 36.7% 40.0% 0.0% 81.3 36.4 8.3% 2.8% 25.0% 25.0% 30.6% 8.3% 78.7 26.4 0.0% 0.0% 26.7% 36.0% 37.5% 50.0% 26.9% 7.7% 82.7 27.7 1.5 0.0% 0.0% 26.7% 30.3% 33.3% 33.3% 31.3% 82.2 36.4 8.3% 2.8% 25.0% 25.0% 30.6% 8.3% 78.7 26.4 0.0% 0.0% 26.7% 30.3% 30.3% 31.3% 82.2 36.4 8.3% 2.8% 25.0% 25.0% 30.6% 8.3% 78.7 25.4 0.0% 0.0% 8.3% 41.7% 33.3% 33.3% 11.1% 86.8 31.4 0.0% 5.6% 16.7% 33.3% 31.0% 31.0% 31.0% 81.5 32.9 0.0% 0.0% 18.5% 44.4% 33.3% 3.7% 83.3 29.4 0.0% 0.0% 8.3% 41.7% 33.3% 44.4% 0.0% 80.9 32.5 36.0 0.0% 14.3% 39.3% 28.6% 14.3% 84.1 36.0 0.0% 25.0% 37.5% 12.5% 83.8 36.4 0.0% 25.0% 37.5% 12.5% 83.8 36.4 0.0% 25.0% 37.5% 12.5% 83.8 36.4 0.0% 25.0% 37.5% 12.5% 83.8 36.4 0.0% 25.0% 37.5% 12.5% 83.8 36.4 0.0% 25.0% 37.5% 12.5% 83.8 36.4 0.0% 25.0% 37.5% 12.5% 83.8 36.4 0.0% 25.0% 37.5% 12.5% 83.8 36.4 0.0% 25.0% 37.5% 12.5% 83.8 36.4 0.0% 25.0% 22.2% 22.0% 0.0% 37.5% 83.5 36.4 0.0% 25.0% 22.2% 22.6% 30.0% 37.5% 83.2 36.4 0.0% 25.0% 22.2% 22.6% 30.0% 37.8 83.2 36.4 0.0% 25.0% 22.2	28人	7.1%	3.6%	25.0%	28.6%	32.1%	3.6%	78.5
30人 0.0% 10.0% 33.3% 23.3% 23.3% 10.0% 79.6 14人 0.0% 0.0% 42.9% 35.7% 7.1% 14.3% 80.2 43人 2.3% 0.0% 16.3% 25.6% 41.9% 14.00% 86.0 26人 0.0% 7.7% 42.3% 7.7% 23.1% 19.2% 80.7 19人 5.3% 5.3% 26.3% 47.4% 15.8% 0.0% 77.4 5.人 0.0% 20.0% 20.0% 0.0% 40.0% 82.8 14人 7.1% 7.1% 14.3% 14.3% 57.1% 0.0% 82.5 34人 5.9% 14.7% 11.8% 20.6% 35.3% 11.8% 80.3 20人 0.0% 15.0% 20.0% 30.0% 15.0% 20.0% 80.9 27人 7.4% 11.1% 14.8% 33.3% 22.2% 11.1% 79.3 15人 0.0% 6.7% 26.7% 40.0% 20.0% 6.7% 80.0 17人 0.0% 0.0% 47.1% 52.9% 0.0% 0.0% 77.6 17人 0.0% 11.8% 17.6% 35.3% 13.3% 20.0% 72.7 15人 0.0% 0.0% 26.7% 33.3% 40.0% 0.0% 81.3 15人 0.0% 0.0% 26.7% 33.3% 33.3% 11.18% 82.1 15人 0.0% 0.0% 26.7% 33.3% 33.3% 11.18% 82.2 36人 7.7% 0.0% 7.7% 50.0% 26.9% 7.7% 82.7 9人 0.0% 0.0% 22.2% 33.3% 33.3% 11.11% 85.6 30人 3.3% 10.0% 6.7% 33.3% 33.3% 11.11% 85.6 30人 3.3% 10.0% 6.7% 33.3% 33.3% 11.1% 85.6 31人 0.0% 0.0% 22.2% 33.3% 33.3% 11.1% 85.6 31人 0.0% 0.0% 22.2% 33.3% 33.3% 11.1% 85.6 31人 0.0% 0.0% 22.2% 33.3% 33.3% 13.3% 82.2 36人 8.3% 2.8% 25.0% 25.0% 30.6% 8.3% 78.7 25人 4.0% 8.0% 8.0% 52.0% 16.0% 12.0% 80.9 15人 0.0% 0.0% 26.7% 33.3% 33.3% 11.1% 85.6 31人 0.0% 0.0% 18.5% 44.4% 33.3% 27.8 12人 0.0% 0.0% 8.3% 41.7% 33.3% 12.6% 80.5 29人 0.0% 0.0% 18.5% 44.4% 33.3% 37.8 83.3 29人 0.0% 0.0% 14.3% 39.3% 21.4% 10.7% 86.5 28人 0.0% 7.1% 21.4% 39.3% 21.4% 10.7% 86.5 28人 0.0% 0.0% 14.3% 39.3% 21.4% 10.7% 86.8 12人 0.0% 0.0% 18.5% 44.4% 33.3% 37.8 83.3 29人 6.9% 3.4% 31.0% 31.0% 31.0% 31.0% 81.9 27人 0.0% 0.0% 8.3% 37.5% 50.0% 26.7% 84.4% 80.9 27人 14.8% 3.7% 11.1% 25.9% 40.7% 3.7% 88.8 24人 0.0% 0.0% 8.3% 37.5% 12.5% 41.7% 89.4 25人 0.0% 0.0% 14.3% 39.3% 21.4% 10.7% 86.5 28人 0.0% 0.0% 25.0% 37.5% 12.5% 83.8 16人 12.5% 12.5% 13.8% 10.0% 83.5 22.4% 10.0% 29.4% 35.3% 17.6% 11.8% 79.7 14人 14.3% 0.0% 14.3% 28.6% 35.7% 7.1% 80.7 23人 0.0% 29.4% 35.3% 17.6% 11.8% 79.7 14人 14.3% 0.0% 14.3% 28.6% 35.7% 7.1% 80.3 22人 0.0% 29.4% 35.3% 17.6% 11.8% 79.7 14.4 14.3% 0.0% 14.3% 28.6% 35.7% 7.1% 80.3 22人 0.0% 29.4% 35.3% 17.6% 11.8% 79.7 23人 0.0% 29.4% 35.3% 45.5% 0.0% 83.5	27人	0.0%	7.4%	33.3%	33.3%	22.2%	3.7%	79.9
14人 0.0% 0.0% 42.9% 35.7% 7.1% 14.3% 80.2 23.% 0.0% 16.3% 25.6% 41.9% 14.0% 86.0 26.人 0.0% 7.7% 42.3% 7.7% 23.1% 19.2% 80.7 19人 5.3% 5.3% 26.3% 47.4% 15.8% 0.0% 77.4 5.4 0.0% 20.0% 20.0% 20.0% 0.0% 40.0% 82.8 14.人 7.1% 7.1% 14.3% 14.3% 57.1% 0.0% 82.5 34.人 5.9% 14.7% 11.8% 20.6% 35.3% 11.8% 80.3 20.Λ 0.0% 15.0% 20.0% 30.0% 15.0% 20.0% 80.9 27.人 7.4% 11.1% 14.8% 33.3% 22.2% 11.1% 79.3 15.人 0.0% 6.7% 26.7% 40.0% 20.0% 6.7% 80.0 17.人 0.0% 0.0% 47.1% 52.9% 0.0% 0.0% 77.6 17.5 0.0% 26.7% 33.3% 40.0% 20.0% 81.3 15.5 0.0% 0.0% 26.7% 33.3% 40.0% 0.0% 81.3 15.5 0.0% 0.0% 26.7% 33.3% 40.0% 0.0% 81.3 15.5 0.0% 0.0% 26.7% 33.3% 33.3% 11.1% 85.6 30.5 33.8% 33.3								
43人 2.3% 0.0% 16.3% 25.6% 41.9% 14.0% 86.0 26人 0.0% 7.7% 42.3% 7.7% 23.1% 19.2% 80.7 19人 5.3% 5.3% 26.3% 47.4% 15.8% 0.0% 77.4 5人 0.0% 20.0% 20.0% 20.0% 0.0% 40.0% 82.8 14人 7.1% 7.1% 14.3% 14.3% 57.1% 0.0% 82.5 34人 5.9% 14.7% 11.8% 20.6% 35.3% 11.8% 80.3 20人 0.0% 15.0% 20.0% 30.0% 15.0% 20.0% 80.9 27人 7.4% 11.1% 14.8% 33.3% 22.2% 11.1% 79.3 15人 0.0% 6.7% 26.7% 40.0% 20.0% 6.7% 80.0 17人 0.0% 0.0% 47.1% 52.9% 0.0% 0.0% 77.6 17人 0.0% 11.8% 17.6% 35.3% 17.6% 17.6% 82.1 15人 13.3% 20.0% 20.0% 13.3% 14.0% 20.0% 81.3 15人 0.0% 0.0% 26.7% 33.3% 40.0% 0.0% 81.3 15人 0.0% 0.0% 22.2% 33.3% 33.3% 11.1% 85.6 30人 3.3% 10.0% 6.7% 33.3% 33.3% 13.3% 82.2 36人 8.3% 2.8% 25.0% 25.0% 30.6% 8.3% 78.7 25人 4.0% 8.0% 8.0% 52.0% 16.0% 12.0% 80.9 15人 0.0% 0.0% 26.7% 33.3% 33.3% 13.3% 82.2 36人 8.3% 2.8% 25.0% 25.0% 30.6% 8.3% 78.7 25人 4.0% 8.0% 8.0% 52.0% 16.0% 12.0% 80.9 15人 0.0% 0.0% 7.1% 35.7% 50.0% 71.% 86.5 28人 0.0% 7.1% 21.4% 39.3% 21.4% 10.7% 81.5 29人 0.0% 0.0% 8.3% 44.4% 33.3% 37.8% 83.1 29人 0.0% 6.9% 17.2% 31.0% 31.0% 13.8% 84.1 41人 4.9% 7.3% 14.6% 51.2% 22.0% 0.0% 78.4 41人 4.9% 7.3% 14.6% 51.2% 22.0% 0.0% 74.1 11,4 14.3% 0.0% 25.0% 37.5% 12.5% 41.7% 89.4 27人 0.0% 0.0% 8.3% 37.5% 12.5% 41.7% 89.4 27人 0.0% 0.0% 8.3% 37.5% 12.5% 41.3% 84.1 41,4 4.9% 7.3% 14.6% 51.2% 22.0% 0.0% 74.1 11,4 14.3% 0.0% 29.4% 35.3% 17.6% 11.8% 9.9 15,4 0.0% 0.0% 3.3%								
26人 0.0% 7.7% 42.3% 7.7% 23.1% 19.2% 80.7 19人 5.3% 5.3% 26.3% 47.4% 15.8% 0.0% 77.4 5人 0.0% 20.0% 20.0% 20.0% 40.0% 40.0% 82.5 14人 7.1% 7.1% 14.3% 14.3% 57.1% 0.0% 82.5 34人 5.9% 14.7% 11.8% 20.6% 35.3% 11.8% 80.3 20人 0.0% 15.0% 20.0% 30.0% 15.0% 20.0% 80.9 27人 7.4% 11.1% 14.8% 33.3% 22.2% 11.1% 79.3 15人 0.0% 6.7% 26.7% 40.0% 20.0% 6.7% 80.0 17人 0.0% 11.8% 17.6% 35.3% 17.6% 12.1 15人 10.33% 20.0% 20.0% 13.3% 40.0% 0.0% 20.0% 72.7 15人 0.0%								
19人 5.3% 5.3% 26.3% 47.4% 15.8% 0.0% 77.4 5人 0.0% 20.0% 20.0% 20.0% 0.0% 40.0% 82.8 14人 7.1% 7.1% 14.3% 14.3% 57.1% 0.0% 82.5 34人 5.9% 14.7% 11.8% 20.6% 35.3% 11.8% 80.3 20人 0.0% 15.0% 20.0% 30.0% 15.0% 20.0% 80.9 27人 7.4% 11.1% 14.8% 33.3% 22.2% 11.1% 79.3 15人 0.0% 6.7% 26.7% 40.0% 20.0% 6.7% 80.0 17人 0.0% 0.0% 47.1% 52.9% 0.0% 0.0% 77.6 17人 0.0% 11.8% 17.6% 35.3% 17.6% 17.6% 82.1 15人 13.3% 20.0% 20.0% 13.3% 13.3% 20.0% 72.7 15人 0.0% 0.0% 26.7% 33.3% 40.0% 0.0% 81.3 15人 0.0% 0.0% 26.7% 33.3% 40.0% 0.0% 81.3 15人 0.0% 0.0% 22.2% 33.3% 33.3% 11.1% 85.6 30人 3.3% 10.0% 6.7% 33.3% 33.3% 11.1% 85.6 30人 3.3% 10.0% 6.7% 33.3% 33.3% 11.1% 85.6 30人 3.3% 2.8% 25.0% 25.0% 30.6% 8.3% 82.2 36人 8.3% 2.8% 25.0% 25.0% 30.6% 8.3% 82.2 36人 3.3% 10.0% 6.7% 33.3% 33.3% 11.1% 85.6 30人 3.3% 10.0% 6.7% 33.3% 33.3% 13.3% 82.2 36人 8.3% 2.8% 25.0% 25.0% 30.6% 8.3% 80.9 15人 0.0% 0.0% 3.3% 41.7% 33.3% 16.7% 86.5 29人 0.0% 0.0% 3.3% 41.7% 33.3% 16.7% 86.5 29人 0.0% 0.0% 3.3% 41.7% 33.3% 31.3% 83.3 29人 0.0% 0.0% 13.5% 44.4% 33.3% 37.% 83.3 29人 6.9% 3.4% 31.0% 13.8% 20.7% 24.1% 80.9 14人 4.9% 7.3% 14.6% 51.2% 22.0% 0.0% 78.1 28A 3.6% 0.0% 14.3% 39.3% 28.6% 14.3% 84.1 41人 4.9% 7.3% 14.6% 51.2% 22.0% 0.0% 78.3 11人 4.9% 7.3% 14.6% 51.2% 22.0% 0.0% 78.3 27人 0.0% 0.0% 3.3% 31.0% 13.8% 34.1 41人 4.9% 7.3% 14.6% 51.2% 22.0% 0.0% 78.3 29人 0.0% 0.0% 14.3% 39.3% 28.6% 14.3% 84.1 41人 4.9% 7.3% 14.6% 51.2% 22.0% 0.0% 78.3 25人 0.0% 0.0% 24.2% 35.3% 17.6% 11.8								
5人 0.0% 20.0% 20.0% 20.0% 40.0% 82.8 14人 7.1% 7.1% 14.3% 57.1% 0.0% 82.5 34人 5.9% 14.7% 11.8% 20.0% 35.3% 11.8% 80.3 20人 0.0% 15.0% 20.0% 30.0% 15.0% 20.0% 80.9 27人 7.4% 11.1% 14.8% 33.3% 22.2% 11.1% 79.3 15人 0.0% 6.7% 26.7% 40.0% 20.0% 6.7% 80.0 17人 0.0% 0.0% 47.1% 52.9% 0.0% 0.0% 77.6 17人 0.0% 11.8% 17.6% 35.3% 17.6% 82.1 15人 13.3% 20.0% 20.0% 13.3% 20.0% 72.7 15人 0.0% 0.0% 20.0% 13.3% 40.0% 0.0% 81.3 15人 0.0% 0.0% 7.7% 50.0% 30.3% <td< td=""><td></td><td></td><td></td><td></td><td></td><td></td><td></td><td></td></td<>								
14人 7.1% 7.1% 14.3% 14.3% 57.1% 0.0% 82.5 34人 5.9% 14.7% 11.8% 20.6% 35.3% 11.8% 80.3 20人 0.0% 15.0% 20.0% 30.0% 15.0% 20.0% 80.9 27人 7.4% 11.1% 14.8% 33.3% 22.2% 11.1% 79.3 15人 0.0% 0.0% 47.1% 52.9% 0.0% 0.0% 77.6 17人 0.0% 11.8% 17.6% 35.3% 17.6% 17.6% 82.1 15人 13.3% 20.0% 20.0% 13.3% 40.0% 0.0% 72.7 15人 0.0% 0.0% 20.0% 13.3% 40.0% 0.0% 84.7 15人 0.0% 0.0% 26.7% 33.3% 40.0% 6.7% 84.7 26人 7.7% 0.0% 7.7% 50.0% 26.9% 7.7% 82.7 9人 0.0% <td< td=""><td></td><td></td><td></td><td></td><td></td><td></td><td></td><td></td></td<>								
34人 5.9% 14.7% 11.8% 20.6% 35.3% 11.8% 80.3								
20人 0.0% 15.0% 20.0% 30.0% 15.0% 20.0% 80.9 27人 7.4% 11.1% 14.8% 33.3% 22.2% 11.1% 79.3 15人 0.0% 6.7% 26.7% 40.0% 20.0% 6.7% 80.0 17人 0.0% 11.8% 17.6% 35.3% 17.6% 17.6% 82.1 15人 13.3% 20.0% 20.0% 13.3% 13.3% 20.0% 72.7 15人 0.0% 0.0% 26.7% 33.3% 40.0% 0.0% 81.3 15人 0.0% 0.0% 26.7% 33.3% 40.0% 6.7% 84.7 26人 7.7% 0.0% 7.7% 50.0% 26.9% 7.7% 82.7 9人 0.0% 0.0% 7.7% 30.3% 33.3% 13.3% 82.2 36人 8.3% 2.8% 25.0% 30.6% 8.3% 82.2 25人 4.0% 8.0% 8.								
27人 7.4% 11.1% 14.8% 33.3% 22.2% 11.1% 79.3 15人 0.0% 6.7% 26.7% 40.0% 20.0% 6.7% 80.0 17人 0.0% 0.0% 47.1% 52.9% 0.0% 0.0% 72.7 15人 0.0% 11.8% 17.6% 35.3% 17.6% 17.6% 82.1 15人 0.0% 0.0% 26.7% 33.3% 40.0% 0.0% 21.7 15人 0.0% 0.0% 26.7% 33.3% 40.0% 0.0% 84.7 26人 7.7% 0.0% 7.7% 50.0% 26.9% 7.7% 84.7 26人 7.7% 0.0% 22.2% 33.3% 33.3% 11.1% 85.6 30人 3.3% 10.0% 6.7% 33.3% 33.3% 11.1% 85.6 30人 3.3% 13.0% 82.50% 25.0% 30.6% 8.3% 78.7 25人 4.0%								
15人 0.0% 6.7% 26.7% 40.0% 20.0% 6.7% 80.0 17人 0.0% 0.0% 47.1% 52.9% 0.0% 0.0% 77.6 17人 0.0% 11.8% 17.6% 35.3% 17.6% 17.6% 82.1 15人 13.3% 20.0% 20.0% 13.3% 13.3% 20.0% 72.7 15人 0.0% 0.0% 26.7% 33.3% 40.0% 0.0% 81.3 15人 0.0% 0.0% 13.3% 40.0% 40.0% 6.7% 84.7 26人 7.7% 0.0% 7.7% 50.0% 26.9% 7.7% 82.7 9人 0.0% 0.0% 22.2% 33.3% 33.3% 11.1% 85.6 30人 3.3% 10.0% 6.7% 33.3% 33.3% 11.1% 85.6 30人 3.3% 10.0% 8.0% 8.0% 52.0% 16.0% 12.0% 80.9 15人 6.7% 0.0% 26.7% 26.7% 40.0% 0.0% 78.3 14人 0.0% 0.0% 7.1% 35.7% 50.0% 7.1% 86.8 12人 0.0% 0.0% 8.3% 21.4% 10.7% 81.5 29人 0.0% 6.9% 17.2% 31.0% 31.0% 13.8% 84.1 18Å 0.0% 5.6% 16.7% 33.3% 21.4% 10.7% 81.5 29人 0.0% 6.9% 17.2% 31.0% 31.0% 13.8% 84.1 18Å 0.0% 5.6% 16.7% 33.3% 24.4% 0.0% 81.9 27人 0.0% 0.0% 18.5% 44.4% 33.3% 3.7% 83.3 29人 6.9% 3.4% 31.0% 13.8% 20.7% 24.1% 80.9 18Å 11.1% 5.6% 22.2% 27.8% 16.7% 16.7% 78.1 28Å 3.6% 0.0% 14.3% 39.3% 28.6% 14.3% 84.1 41人 4.9% 7.3% 14.6% 51.2% 22.0% 0.0% 78.4 25人 0.0% 0.0% 3.3% 37.5% 12.5% 41.7% 80.9 14Å 4.9% 7.3% 14.6% 51.2% 22.0% 0.0% 78.3 27Å 14.8% 3.7% 11.1% 25.9% 40.7% 3.7% 78.3 11人 0.0% 2.5.9% 0.0% 25.0% 37.5% 12.5% 83.8 16Å 12.5% 12.5% 12.5% 43.8% 18								
17人 0.0% 0.0% 47.1% 52.9% 0.0% 0.0% 77.6 17人 0.0% 11.8% 17.6% 35.3% 17.6% 12.6% 82.1 15人 13.3% 20.0% 20.0% 13.3% 40.0% 0.0% 72.7 15人 0.0% 0.0% 26.7% 33.3% 40.0% 6.7% 84.7 26人 7.7% 0.0% 7.7% 50.0% 26.9% 7.7% 82.7 9人 0.0% 0.0% 22.2% 33.3% 33.3% 11.1% 85.6 30人 3.3% 10.0% 6.7% 33.3% 33.3% 13.3% 82.7 9人 0.0% 0.0% 6.7% 33.3% 33.3% 13.3% 82.7 9人 0.0% 0.0% 25.0% 30.6% 8.3% 78.7 25人 4.0% 8.0% 8.0% 52.0% 16.0% 12.0% 80.9 15人 6.7% 0.0% 26.7% <td></td> <td></td> <td></td> <td></td> <td></td> <td></td> <td></td> <td></td>								
17人 0.0% 11.8% 17.6% 35.3% 17.6% 17.6% 82.1 15人 13.3% 20.0% 20.0% 13.3% 13.3% 20.0% 72.7 15人 0.0% 0.0% 26.7% 33.3% 40.0% 0.0% 84.7 26人 7.7% 0.0% 7.7% 50.0% 26.9% 7.7% 82.7 9人 0.0% 0.0% 22.2% 33.3% 33.3% 11.1% 85.6 30人 3.3% 10.0% 6.7% 33.3% 33.3% 13.3% 82.2 36人 8.3% 2.8% 25.0% 25.0% 16.0% 12.0% 80.9 25人 4.0% 8.0% 8.0% 52.0% 16.0% 12.0% 80.9 15人 6.7% 0.0% 26.7% 26.7% 40.0% 0.0% 78.3 14人 0.0% 0.0% 7.1% 35.7% 50.0% 7.1% 86.8 22人 0.0% 0.0								
15人								
15人 0.0% 0.0% 26.7% 33.3% 40.0% 0.0% 81.3 15人 0.0% 0.0% 13.3% 40.0% 40.0% 6.7% 84.7 26人 7.7% 0.0% 7.7% 50.0% 26.9% 7.7% 82.7 9人 0.0% 0.0% 22.2% 33.3% 33.3% 11.1% 85.6 30人 3.3% 10.0% 6.7% 33.3% 33.3% 13.3% 82.2 36人 8.3% 2.8% 25.0% 25.0% 30.6% 8.3% 78.7 25人 4.0% 8.0% 8.0% 52.0% 16.0% 12.0% 80.9 15人 6.7% 0.0% 26.7% 26.7% 40.0% 0.0% 78.3 14人 0.0% 0.0% 7.1% 35.7% 50.0% 7.1% 86.5 28人 0.0% 7.1% 21.4% 39.3% 21.4% 10.7% 81.5 29人 0.0% 6.9% </td <td></td> <td></td> <td></td> <td></td> <td></td> <td></td> <td></td> <td></td>								
15人 0.0% 0.0% 13.3% 40.0% 40.0% 6.7% 84.7 26人 7.7% 0.0% 7.7% 50.0% 26.9% 7.7% 82.7 9人 0.0% 0.0% 22.2% 33.3% 33.3% 11.1% 85.6 30人 3.3% 10.0% 6.7% 33.3% 33.3% 13.3% 82.2 36人 8.3% 2.8% 25.0% 25.0% 30.6% 8.3% 78.7 25人 4.0% 8.0% 8.0% 52.0% 16.0% 12.0% 80.9 15人 6.7% 0.0% 26.7% 26.7% 40.0% 0.0% 78.3 14人 0.0% 0.0% 7.1% 35.7% 50.0% 7.1% 86.5 28人 0.0% 7.1% 21.4% 39.3% 21.4% 10.7% 81.5 29人 0.0% 6.9% 17.2% 31.0% 31.0% 13.8% 84.1 18人 0.0% 5.6% </td <td></td> <td></td> <td></td> <td></td> <td></td> <td></td> <td></td> <td></td>								
9人 0.0% 0.0% 22.2% 33.3% 33.3% 11.1% 85.6 30人 3.3% 10.0% 6.7% 33.3% 33.3% 13.3% 82.2 36人 8.3% 2.8% 25.0% 25.0% 30.6% 8.3% 78.7 25人 4.0% 8.0% 8.0% 52.0% 16.0% 12.0% 80.9 15人 6.7% 0.0% 26.7% 26.7% 40.0% 0.0% 78.3 14人 0.0% 0.0% 7.1% 35.7% 50.0% 7.1% 86.8 12人 0.0% 0.0% 8.3% 41.7% 33.3% 16.7% 86.5 28人 0.0% 7.1% 21.4% 39.3% 21.4% 10.7% 81.5 18人 0.0% 6.9% 17.2% 31.0% 31.0% 13.8% 84.1 18人 0.0% 5.6% 16.7% 33.3% 44.4% 0.0% 81.9 27人 0.0% 0.0% </td <td>15人</td> <td>0.0%</td> <td>0.0%</td> <td>13.3%</td> <td>40.0%</td> <td>40.0%</td> <td>6.7%</td> <td>84.7</td>	15人	0.0%	0.0%	13.3%	40.0%	40.0%	6.7%	84.7
30人 3.3% 10.0% 6.7% 33.3% 33.3% 13.3% 82.2 36人 8.3% 2.8% 25.0% 25.0% 30.6% 8.3% 78.7 25人 4.0% 8.0% 8.0% 52.0% 16.0% 12.0% 80.9 15人 6.7% 0.0% 26.7% 26.7% 40.0% 0.0% 78.3 14人 0.0% 0.0% 7.1% 35.7% 50.0% 7.1% 86.8 12人 0.0% 0.0% 8.3% 41.7% 33.3% 16.7% 86.5 28人 0.0% 7.1% 21.4% 39.3% 21.4% 10.7% 81.5 29人 0.0% 6.9% 17.2% 31.0% 31.0% 13.8% 84.1 18人 0.0% 5.6% 16.7% 33.3% 44.4% 0.0% 81.9 27人 0.0% 0.0% 18.5% 44.4% 33.3% 3.7% 83.3 29人 6.9% 3.4% 31.0% 13.8% 20.7% 24.1% 80.9 18人 11.1% 5.6% 22.2% 27.8% 16.7% 16.7% 78.1 28人 3.6% 0.0% 14.3% 39.3% 28.6% 14.3% 84.1 41人 4.9% 7.3% 14.6% 51.2% 22.0% 0.0% 78.4 25人 0.0% 0.0% 4.0% 36.0% 44.0% 16.0% 88.8 24人 0.0% 0.0% 8.3% 37.5% 12.5% 41.7% 89.4 27人 14.8% 3.7% 11.1% 25.9% 40.7% 3.7% 78.3 11,	26人	7.7%	0.0%	7.7%	50.0%	26.9%	7.7%	82.7
36人 8.3% 2.8% 25.0% 25.0% 30.6% 8.3% 78.7 25人 4.0% 8.0% 8.0% 52.0% 16.0% 12.0% 80.9 15人 6.7% 0.0% 26.7% 26.7% 40.0% 0.0% 77.3 14人 0.0% 0.0% 7.1% 35.7% 50.0% 7.1% 86.8 12人 0.0% 0.0% 8.3% 41.7% 33.3% 16.7% 86.5 28人 0.0% 7.1% 21.4% 39.3% 21.4% 10.7% 81.5 29人 0.0% 6.9% 17.2% 31.0% 31.0% 13.8% 84.1 18人 0.0% 5.6% 16.7% 33.3% 44.4% 0.0% 81.9 27人 0.0% 0.0% 18.5% 44.4% 33.3% 3.7% 83.3 29人 6.9% 3.4% 31.0% 13.8% 20.7% 24.1% 80.9 18人 11.1% 5.6% 22.2% 27.8% 16.7% 16.7% 78.1 28人 3.6% 0.0% 14.3% 39.3% 28.6% 14.3% 84.1 41人 4.9% 7.3% 14.6% 51.2% 22.0% 0.0% 78.4 25人 0.0% 0.0% 8.3% 37.5% 12.5% 41.7% 89.4 27人 14.8% 3.7% 11.1% 25.9% 40.7% 3.7% 78.3 11人 0.0% 9.1% 18.2% 18.2% 45.5% 9.1% 83.5 8人 0.0% 25.0% 0.0% 25.0% 37.5% 12.5% 83.8 16.			0.0%	22.2%	33.3%	33.3%	11.1%	85.6
25人 4.0% 8.0% 8.0% 52.0% 16.0% 12.0% 80.9 15人 6.7% 0.0% 26.7% 26.7% 40.0% 0.0% 78.3 14人 0.0% 0.0% 7.1% 35.7% 50.0% 7.1% 86.8 12人 0.0% 0.0% 8.3% 41.7% 33.3% 16.7% 86.5 28人 0.0% 7.1% 21.4% 39.3% 21.4% 10.7% 81.5 29人 0.0% 6.9% 17.2% 31.0% 31.0% 13.8% 84.1 18人 0.0% 5.6% 16.7% 33.3% 44.4% 0.0% 81.9 27人 0.0% 0.0% 18.5% 44.4% 33.3% 3.7% 83.3 29人 6.9% 3.4% 31.0% 13.8% 16.7% 78.1 18人 11.1% 5.6% 22.2% 27.8% 16.7% 16.7% 78.1 28人 3.6% 0.0% 14.3%								
15人 6.7% 0.0% 26.7% 26.7% 40.0% 0.0% 78.3 14人 0.0% 0.0% 7.1% 35.7% 50.0% 7.1% 86.8 12人 0.0% 0.0% 8.3% 41.7% 33.3% 16.7% 86.5 28人 0.0% 7.1% 21.4% 39.3% 21.4% 10.7% 81.5 29人 0.0% 6.9% 17.2% 31.0% 31.0% 13.8% 84.1 18人 0.0% 5.6% 16.7% 33.3% 44.4% 0.0% 81.9 27人 0.0% 0.0% 18.5% 44.4% 33.3% 3.7% 83.3 29人 6.9% 3.4% 31.0% 13.8% 20.7% 24.1% 80.9 18人 11.1% 5.6% 22.2% 27.8% 16.7% 16.7% 78.1 28人 3.6% 0.0% 14.3% 39.3% 28.6% 14.3% 89.1 41人 4.9%								
14人 0.0% 0.0% 7.1% 35.7% 50.0% 7.1% 86.8 12人 0.0% 0.0% 8.3% 41.7% 33.3% 16.7% 86.5 28人 0.0% 7.1% 21.4% 39.3% 21.4% 10.7% 81.5 29人 0.0% 6.9% 17.2% 31.0% 31.0% 13.8% 84.1 18人 0.0% 5.6% 16.7% 33.3% 44.4% 0.0% 81.9 27人 0.0% 0.0% 18.5% 44.4% 33.3% 3.7% 83.3 29人 6.9% 3.4% 31.0% 13.8% 20.7% 24.1% 80.9 18人 11.1% 5.6% 22.2% 27.8% 16.7% 16.7% 78.1 28人 3.6% 0.0% 14.3% 39.3% 28.6% 14.3% 84.1 41人 4.9% 7.3% 14.6% 51.2% 22.0% 0.0% 88.8 24人 0.0% 0.	_							
12人 0.0% 0.0% 8.3% 41.7% 33.3% 16.7% 86.5 28人 0.0% 7.1% 21.4% 39.3% 21.4% 10.7% 81.5 29人 0.0% 6.9% 17.2% 31.0% 31.0% 13.8% 84.1 18人 0.0% 5.6% 16.7% 33.3% 3.7% 83.3 27人 0.0% 0.0% 18.5% 44.4% 33.3% 3.7% 83.3 29人 6.9% 3.4% 31.0% 13.8% 20.7% 24.1% 80.9 18人 11.1% 5.6% 22.2% 27.8% 16.7% 16.7% 78.1 28人 3.6% 0.0% 14.3% 39.3% 28.6% 14.3% 84.1 41人 4.9% 7.3% 14.6% 51.2% 22.0% 0.0% 88.8 24人 0.0% 0.0% 4.0% 36.0% 44.0% 16.0% 88.8 27人 14.8% 3.7% 1								
28人 0.0% 7.1% 21.4% 39.3% 21.4% 10.7% 81.5 29人 0.0% 6.9% 17.2% 31.0% 31.0% 13.8% 84.1 18人 0.0% 5.6% 16.7% 33.3% 44.4% 0.0% 81.9 27人 0.0% 0.0% 18.5% 44.4% 33.3% 3.7% 83.9 29人 6.9% 3.4% 31.0% 13.8% 20.7% 24.1% 80.9 18人 11.1% 5.6% 22.2% 27.8% 16.7% 16.7% 78.1 28人 3.6% 0.0% 14.3% 39.3% 28.6% 14.3% 84.1 41人 4.9% 7.3% 14.6% 51.2% 22.0% 0.0% 78.4 25人 0.0% 0.0% 4.0% 36.0% 44.0% 16.0% 88.8 24人 0.0% 0.0% 8.3% 37.5% 12.5% 41.7% 89.4 27人 14.8% 3								
29人 0.0% 6.9% 17.2% 31.0% 31.0% 13.8% 84.1 18人 0.0% 5.6% 16.7% 33.3% 44.4% 0.0% 81.9 27人 0.0% 0.0% 18.5% 44.4% 33.3% 3.7% 83.3 29人 6.9% 3.4% 31.0% 13.8% 20.7% 24.1% 80.9 18人 11.1% 5.6% 22.2% 27.8% 16.7% 16.7% 78.1 28人 3.6% 0.0% 14.3% 39.3% 28.6% 14.3% 84.1 41人 4.9% 7.3% 14.6% 51.2% 22.0% 0.0% 78.4 25人 0.0% 0.0% 4.0% 36.0% 44.0% 16.0% 88.8 24人 0.0% 0.0% 8.3% 37.5% 12.5% 41.7% 89.4 27人 14.8% 3.7% 11.11% 25.9% 40.7% 3.7% 78.3 11人 0.0% 9								
18人 0.0% 5.6% 16.7% 33.3% 44.4% 0.0% 81.9 27人 0.0% 0.0% 18.5% 44.4% 33.3% 3.7% 83.3 29人 6.9% 3.4% 31.0% 13.8% 20.7% 24.1% 80.9 18人 11.1% 5.6% 22.2% 27.8% 16.7% 16.7% 78.1 28人 3.6% 0.0% 14.3% 39.3% 28.6% 14.3% 84.1 41人 4.9% 7.3% 14.6% 51.2% 22.0% 0.0% 78.4 25人 0.0% 0.0% 4.0% 36.0% 44.0% 16.0% 88.8 24人 0.0% 0.0% 8.3% 37.5% 12.5% 41.7% 89.4 27人 14.8% 3.7% 11.1% 25.9% 40.7% 3.7% 78.3 11人 0.0% 9.1% 18.2% 18.2% 45.5% 9.1% 83.5 8人 0.0% 25.0% 0.0% 25.0% 37.5% 12.5% 83.8 16人 <								
27人 0.0% 0.0% 18.5% 44.4% 33.3% 3.7% 83.3 29人 6.9% 3.4% 31.0% 13.8% 20.7% 24.1% 80.9 18人 11.1% 5.6% 22.2% 27.8% 16.7% 16.7% 78.1 28人 3.6% 0.0% 14.3% 39.3% 28.6% 14.3% 84.1 41人 4.9% 7.3% 14.6% 51.2% 22.0% 0.0% 78.4 25人 0.0% 0.0% 4.0% 36.0% 44.0% 16.0% 88.8 24人 0.0% 0.0% 8.3% 37.5% 12.5% 41.7% 89.4 27人 14.8% 3.7% 11.1% 25.9% 40.7% 3.7% 78.3 11人 0.0% 9.1% 18.2% 18.2% 45.5% 9.1% 83.5 8人 0.0% 25.0% 0.0% 25.0% 37.5% 12.5% 83.8 16人 12.5% 12								
29人 6.9% 3.4% 31.0% 13.8% 20.7% 24.1% 80.9 18人 11.1% 5.6% 22.2% 27.8% 16.7% 16.7% 78.1 28人 3.6% 0.0% 14.3% 39.3% 28.6% 14.3% 84.1 41人 4.9% 7.3% 14.6% 51.2% 22.0% 0.0% 78.4 25人 0.0% 0.0% 4.0% 36.0% 44.0% 16.0% 88.8 24人 0.0% 0.0% 8.3% 37.5% 12.5% 41.7% 89.4 27人 14.8% 3.7% 11.1% 25.9% 40.7% 3.7% 78.3 11人 0.0% 9.1% 18.2% 45.5% 9.1% 83.5 8人 0.0% 25.0% 0.0% 25.0% 37.5% 12.5% 83.8 16人 12.5% 12.5% 12.5% 43.8% 18.8% 0.0% 74.1 17人 5.9% 0.0% 24								
18人 11.1% 5.6% 22.2% 27.8% 16.7% 16.7% 78.1 28人 3.6% 0.0% 14.3% 39.3% 28.6% 14.3% 84.1 41人 4.9% 7.3% 14.6% 51.2% 22.0% 0.0% 78.4 25人 0.0% 0.0% 4.0% 36.0% 44.0% 16.0% 88.8 24人 0.0% 0.0% 8.3% 37.5% 12.5% 41.7% 89.4 27人 14.8% 3.7% 11.1% 25.9% 40.7% 3.7% 78.3 11人 0.0% 9.1% 18.2% 18.2% 45.5% 9.1% 83.5 8人 0.0% 25.0% 0.0% 25.0% 37.5% 12.5% 83.8 16人 12.5% 12.5% 12.5% 43.8% 18.8% 0.0% 74.1 17人 5.9% 0.0% 29.4% 35.3% 17.6% 11.8% 79.7 14人 14.3% 0.0% 14.3% 28.6% 35.7% 7.1% 80.7 23人								
28人 3.6% 0.0% 14.3% 39.3% 28.6% 14.3% 84.1 41人 4.9% 7.3% 14.6% 51.2% 22.0% 0.0% 78.4 25人 0.0% 0.0% 4.0% 36.0% 44.0% 16.0% 88.8 24人 0.0% 0.0% 8.3% 37.5% 12.5% 41.7% 89.4 27人 14.8% 3.7% 11.1% 25.9% 40.7% 3.7% 78.3 11人 0.0% 9.1% 18.2% 18.2% 45.5% 9.1% 83.5 8人 0.0% 25.0% 0.0% 25.0% 37.5% 12.5% 83.8 16人 12.5% 12.5% 12.5% 43.8% 18.8% 0.0% 74.1 17人 5.9% 0.0% 29.4% 35.3% 17.6% 11.8% 79.7 14人 14.3% 0.0% 14.3% 28.6% 35.7% 7.1% 80.7 23人 0.0% 8.								
41人 4.9% 7.3% 14.6% 51.2% 22.0% 0.0% 78.4 25人 0.0% 0.0% 4.0% 36.0% 44.0% 16.0% 88.8 24人 0.0% 0.0% 8.3% 37.5% 12.5% 41.7% 89.4 27人 14.8% 3.7% 11.1% 25.9% 40.7% 3.7% 78.3 11人 0.0% 9.1% 18.2% 18.2% 45.5% 9.1% 83.5 8人 0.0% 25.0% 0.0% 25.0% 37.5% 12.5% 83.8 16人 12.5% 12.5% 12.5% 43.8% 18.8% 0.0% 74.1 17人 5.9% 0.0% 29.4% 35.3% 17.6% 11.8% 79.7 14人 14.3% 0.0% 14.3% 28.6% 35.7% 7.1% 80.7 23人 0.0% 8.7% 17.4% 47.8% 21.7% 4.3% 80.3 24人 0.0% 4.2% 16.7% 33.3% 45.8% 0.0% 83.5 27人 <t< td=""><td></td><td></td><td></td><td></td><td></td><td></td><td></td><td></td></t<>								
24人 0.0% 0.0% 8.3% 37.5% 12.5% 41.7% 89.4 27人 14.8% 3.7% 11.1% 25.9% 40.7% 3.7% 78.3 11人 0.0% 9.1% 18.2% 45.5% 9.1% 83.5 8人 0.0% 25.0% 0.0% 25.0% 37.5% 12.5% 83.8 16人 12.5% 12.5% 12.5% 18.8% 0.0% 74.1 17人 5.9% 0.0% 29.4% 35.3% 17.6% 11.8% 79.7 14人 14.3% 0.0% 14.3% 28.6% 35.7% 7.1% 80.7 23人 0.0% 8.7% 17.4% 47.8% 21.7% 4.3% 80.3 24人 0.0% 4.2% 16.7% 33.3% 45.8% 0.0% 83.5 27人 0.0% 0.0% 11.1% 22.2% 63.0% 3.7% 87.2 25人 4.0% 0.0% 24.0% 40.0								
27人 14.8% 3.7% 11.1% 25.9% 40.7% 3.7% 78.3 11人 0.0% 9.1% 18.2% 45.5% 9.1% 83.5 8人 0.0% 25.0% 0.0% 25.0% 37.5% 12.5% 83.8 16人 12.5% 12.5% 12.5% 43.8% 18.8% 0.0% 74.1 17人 5.9% 0.0% 29.4% 35.3% 17.6% 11.8% 79.7 14人 14.3% 0.0% 14.3% 28.6% 35.7% 7.1% 80.7 23人 0.0% 8.7% 17.4% 47.8% 21.7% 4.3% 80.3 24人 0.0% 4.2% 16.7% 33.3% 45.8% 0.0% 83.5 27人 0.0% 0.0% 11.1% 22.2% 63.0% 3.7% 87.2 25人 4.0% 0.0% 24.0% 40.0% 16.0% 16.0% 81.6 17人 0.0% 11.8% 0.0	25人	0.0%	0.0%	4.0%	36.0%	44.0%	16.0%	88.8
11人 0.0% 9.1% 18.2% 18.2% 45.5% 9.1% 83.5 8人 0.0% 25.0% 0.0% 25.0% 37.5% 12.5% 83.8 16人 12.5% 12.5% 12.5% 43.8% 18.8% 0.0% 74.1 17人 5.9% 0.0% 29.4% 35.3% 17.6% 11.8% 79.7 14人 14.3% 0.0% 14.3% 28.6% 35.7% 7.1% 80.7 23人 0.0% 8.7% 17.4% 47.8% 21.7% 4.3% 80.3 24人 0.0% 4.2% 16.7% 33.3% 45.8% 0.0% 83.5 27人 0.0% 0.0% 11.1% 22.2% 63.0% 3.7% 87.2 25人 4.0% 0.0% 24.0% 40.0% 16.0% 16.0% 81.6 17人 0.0% 11.8% 0.0% 29.4% 52.9% 5.9% 84.4 22人 0.0% 4.5%	24人	0.0%	0.0%	8.3%	37.5%	12.5%	41.7%	89.4
8人 0.0% 25.0% 0.0% 25.0% 37.5% 12.5% 83.8 16人 12.5% 12.5% 12.5% 43.8% 18.8% 0.0% 74.1 17人 5.9% 0.0% 29.4% 35.3% 17.6% 11.8% 79.7 14人 14.3% 0.0% 14.3% 28.6% 35.7% 7.1% 80.7 23人 0.0% 8.7% 17.4% 47.8% 21.7% 4.3% 80.3 24人 0.0% 4.2% 16.7% 33.3% 45.8% 0.0% 83.5 27人 0.0% 0.0% 11.1% 22.2% 63.0% 3.7% 87.2 25人 4.0% 0.0% 24.0% 40.0% 16.0% 16.0% 81.6 17人 0.0% 11.8% 0.0% 29.4% 52.9% 5.9% 84.4 22人 0.0% 4.5% 18.2% 22.7% 36.4% 18.2% 85.6	27人	14.8%	3.7%	11.1%	25.9%	40.7%	3.7%	78.3
16人 12.5% 12.5% 12.5% 43.8% 18.8% 0.0% 74.1 17人 5.9% 0.0% 29.4% 35.3% 17.6% 11.8% 79.7 14人 14.3% 0.0% 14.3% 28.6% 35.7% 7.1% 80.7 23人 0.0% 8.7% 17.4% 47.8% 21.7% 4.3% 80.3 24人 0.0% 4.2% 16.7% 33.3% 45.8% 0.0% 87.2 27人 0.0% 0.0% 11.1% 22.2% 63.0% 3.7% 87.2 25人 4.0% 0.0% 24.0% 40.0% 16.0% 16.0% 16.0% 17人 0.0% 11.8% 0.0% 29.4% 52.9% 5.9% 84.4 22人 0.0% 4.5% 18.2% 22.7% 36.4% 18.2% 85.6								
17人 5.9% 0.0% 29.4% 35.3% 17.6% 11.8% 79.7 14人 14.3% 0.0% 14.3% 28.6% 35.7% 7.1% 80.7 23人 0.0% 8.7% 17.4% 47.8% 21.7% 4.3% 80.3 24人 0.0% 4.2% 16.7% 33.3% 45.8% 0.0% 83.5 27人 0.0% 0.0% 11.1% 22.2% 63.0% 3.7% 87.2 25人 4.0% 0.0% 24.0% 40.0% 16.0% 16.0% 16.0% 17人 0.0% 11.8% 0.0% 29.4% 52.9% 5.9% 84.4 22人 0.0% 4.5% 18.2% 22.7% 36.4% 18.2% 85.6								
14人 14.3% 0.0% 14.3% 28.6% 35.7% 7.1% 80.7 23人 0.0% 8.7% 17.4% 47.8% 21.7% 4.3% 80.3 24人 0.0% 4.2% 16.7% 33.3% 45.8% 0.0% 83.5 27人 0.0% 0.0% 11.1% 22.2% 63.0% 3.7% 87.2 25人 4.0% 0.0% 24.0% 40.0% 16.0% 16.0% 81.6 17人 0.0% 11.8% 0.0% 29.4% 52.9% 5.9% 84.4 22人 0.0% 4.5% 18.2% 22.7% 36.4% 18.2% 85.6								
23人 0.0% 8.7% 17.4% 47.8% 21.7% 4.3% 80.3 24人 0.0% 4.2% 16.7% 33.3% 45.8% 0.0% 83.5 27人 0.0% 0.0% 11.1% 22.2% 63.0% 3.7% 87.2 25人 4.0% 0.0% 24.0% 40.0% 16.0% 16.0% 81.6 17人 0.0% 11.8% 0.0% 29.4% 52.9% 5.9% 84.4 22人 0.0% 4.5% 18.2% 22.7% 36.4% 18.2% 85.6								
24人 0.0% 4.2% 16.7% 33.3% 45.8% 0.0% 83.5 27人 0.0% 0.0% 11.1% 22.2% 63.0% 3.7% 87.2 25人 4.0% 0.0% 24.0% 40.0% 16.0% 16.0% 81.6 17人 0.0% 11.8% 0.0% 29.4% 52.9% 5.9% 84.4 22人 0.0% 4.5% 18.2% 22.7% 36.4% 18.2% 85.6								
27人 0.0% 0.0% 11.1% 22.2% 63.0% 3.7% 87.2 25人 4.0% 0.0% 24.0% 40.0% 16.0% 16.0% 81.6 17人 0.0% 11.8% 0.0% 29.4% 52.9% 5.9% 84.4 22人 0.0% 4.5% 18.2% 22.7% 36.4% 18.2% 85.6								
25人 4.0% 0.0% 24.0% 40.0% 16.0% 16.0% 81.6 17人 0.0% 11.8% 0.0% 29.4% 52.9% 5.9% 84.4 22人 0.0% 4.5% 18.2% 22.7% 36.4% 18.2% 85.6								
17人 0.0% 11.8% 0.0% 29.4% 52.9% 5.9% 84.4 22人 0.0% 4.5% 18.2% 22.7% 36.4% 18.2% 85.6								
22人 0.0% 4.5% 18.2% 22.7% 36.4% 18.2% 85.6								

紹介•推薦意向

対析軸 日本学校						
分析軸 日本 日本 日本 日本 日本 日本 日本 日					あ	全
分析軸 20		1.5	是	ま	#	<
当院全体 1139人 40.2% 52.9% 6.0% 1.0% 大き						
当院全体	分析軸	_				
当院全体 1139人 40.2% 52.9% 6.0% 1.0% 放射線治療科/放射診断科 26人 76.9% 19.2% 3.8% 0.0% 泌尿器科 16人 75.0% 25.0% 0.0% 0.0% 環相・再建・内視鏡外科 29人 33.3% 59.3% 7.4% 0.0% 境別 30人 43.3% 56.7% 0.0% 0.0% 境別 40.2% 52.9% 68.6% 86.6% 0.0% 境別 40.2% 52.9% 68.6% 86.6% 0.0% 境別 40.2% 56.7% 0.0% 0.0% 度相 30人 42.8% 64.3% 7.1% 0.0% 月間 44人 54.5% 38.6% 4.5% 2.2% 66.8% 64.3% 7.1% 0.0% 呼吸器外科 19人 36.8% 47.4% 10.5% 5.3% 66.8% 68.6% 68.	7J 1/1 +Ψ	-				
対象 対象 対象 対象 対象 対象 対象 対象		者				
当院全体 1139人 40.2% 52.9% 6.0% 1.0% 放射線治療科/放射診断科 26人 76.9% 19.2% 3.8% 0.0% 3.8% 0.0% 3.8% 3.4% 3.8% 3.4% 3.8% 3.4% 3.8% 3.4% 3.8% 3.4% 3.8% 3.4% 3.8% 3.4% 3.3% 55.2% 3.4% 3.4% 3.3% 55.2% 3.4% 3.4% 3.3% 55.2% 3.4% 3.4% 3.3% 55.2% 3.4% 3.4% 3.3% 56.7% 0.0% 0.0% 3.5% 3.6% 4.5% 2.3% 4.5% 3.8% 4.5% 2.3% 4.5% 3.8% 4.5% 2.3% 4.5% 3.8% 4.5% 2.3% 4.5% 3.8% 4.5% 2.3% 4.5% 3.8% 4.5% 2.3% 4.5% 3.8% 4.5% 2.3% 4.5% 3.8% 4.5% 3.3% 6.7% 6.0% 6.		数	٠,	٠,		
放射線治療科/放射診断科 26人 76.9% 19.2% 3.8% 0.0% 26.0% 25.0% 0.0% 0.0% 0.0% 75.0% 25.0% 0.0% 0.0% 0.0% 34.9% 55.2% 3.4% 3.4% 3.4% 1.0% 29人 37.9% 55.2% 3.4% 3.4% 3.4% 1.0% 29人 37.9% 55.2% 3.4% 3.4% 3.4% 1.0% 29人 37.9% 55.2% 3.4% 3.4% 3.4% 1.0% 29.0% 20.0%	当院全休	1139 J	4 ∩ 2%	52 9%		
お値・再建・内視線外科 29人 37.9% 55.2% 3.4% 3.4% 2.4% 37.9% 55.2% 3.4% 3.4% 2.4% 37.9% 55.2% 3.4% 3.4% 37.9% 55.2% 3.4% 3.4% 3.4% 3.3% 56.7% 0.0% 0.0% 3.3% 56.7% 0.0% 0.0% 3.3% 56.7% 0.0% 0.0% 3.4% 3.3% 56.7% 0.0% 0.0% 3.4% 3.3% 56.7% 0.0% 0.0% 3.6% 4.5% 2.3% 3.6% 4.5% 2.3% 3.6% 4.5% 2.3% 3.6% 4.5% 2.3% 3.6% 4.5% 2.3% 3.6% 4.5% 2.3% 4.4% 51.9% 3.7% 0.0% 3.7% 0.0% 3.7% 0.0% 3.0% 3.7% 0.0% 3.0% 3.0% 40.0% 2.0% 0.0% 3.0% 40.0% 2.0% 0.0% 3.0% 4.0% 4.4% 4.4% 11.1% 0.0% 3.0% 4.67% 4.67% 4.67% 4.0%						
移植・再建・内視鏡外科 29人 37.9% 55.2% 3.4% 3.4% 3.4% 3.3% 59.3% 7.4% 0.0% 68.6% 8.6% 0.0% 48.4% 30人 43.3% 56.7% 0.0% 0.0% 48.4% 44人				25.0%		
型腺・内分泌外科 27人 33.3% 59.3% 7.4% 0.0% 虚科 35人 22.9% 68.6% 8.6% 0.0% 9婦人科 30人 43.3% 56.7% 0.0% 0.0% 24.3% 56.7% 0.0% 0.0% 24.3% 56.7% 0.0% 0.0% 24.3% 56.7% 0.0% 2.0% 24.3% 54.5% 38.6% 4.5% 2.3% 2.3% 2.3% 2.3% 2.3% 2.3% 2.3% 2.3					3.4%	3.4%
婦人科 30人 43.3% 56.7% 0.0% 0.0% 20.0% 23.4% 24.4% 54.5% 33.6% 4.5% 2.3% 23.4% 23.4% 24.4% 51.9% 3.7% 0.0% 20.0		27人			7.4%	0.0%
緩和医療科 14人 28.6% 64.3% 7.1% 0.0% 消化器内科 44人 54.5% 38.6% 4.5% 2.3% 呼吸器内科 27人 44.4% 51.9% 3.7% 0.0% 20.0% 合態染症科 5人 40.0% 40.0% 20.0% 0.0% 総合診療科 14人 36.8% 47.4% 10.5% 5.3% 総合應染症科 5人 40.0% 40.0% 20.0% 0.0% 心臓血管外科 20人 36.7% 57.1% 7.1% 0.0% 16環器内科 20人 30.0% 60.0% 10.0% 0.0% 1	產科	35人	22.9%	68.6%	8.6%	0.0%
消化器内科 四吸器内科 27人 44.4% 51.9% 3.7% 0.0% 呼吸器内科 27人 44.4% 51.9% 3.7% 0.0% 10.0% 20.0%	婦人科	30人	43.3%	56.7%	0.0%	0.0%
呼吸器内科 27人 44.4% 51.9% 3.7% 0.0% 呼吸器外科 19人 36.8% 47.4% 10.5% 5.3% 総合感染症科 5人 40.0% 40.0% 20.0% 0.0% 総合診療科 14人 35.7% 57.1% 7.1% 0.0% 循環器内科 30人 36.7% 46.7% 16.7% 0.0% 心臓血管外科 20人 30.0% 60.0% 10.0% 0.0% 重液免疫科 15人 26.7% 73.3% 0.0% 0.0% 加齢・老年 20人 30.0% 65.0% 5.0% 0.0% 27人 44.4% 44.4% 11.1% 0.0% 加齢・老年 20人 30.0% 65.0% 5.0% 0.0% 漢方内科 15人 33.3% 33.3% 6.7% 6.7% 6.7% 16.0% 100.0% 0.0% 25.0% 16人 37.5% 62.5% 0.0% 0.0% 22.0% 40.0% 0.0% 11.00% 25.0% 25.0% 25.0% 0.0% 0.0% 22.0% 40.0% 10.0% 25	緩和医療科	14人	28.6%	64.3%	7.1%	0.0%
呼吸器外科 19人 36.8% 47.4% 10.5% 5.3% 40.0% 40.0% 20.0% 0.0% 20.0% 20.0% 0.0% 40.0% 40.0% 40.0% 20.0% 0.0% 40.0%	消化器内科	44人	54.5%	38.6%	4.5%	2.3%
総合廖染症科	呼吸器内科	27人	44.4%	51.9%	3.7%	0.0%
総合診療科 14人 35.7% 57.1% 7.1% 0.0% 循環器内科 30人 36.7% 46.7% 16.7% 0.0% 0.0% 0.0% 0.0% 0.0% 0.0% 0.0% 0		19人	36.8%	47.4%	10.5%	5.3%
循環器内科 心臓血管外科 20人 30.0% 60.0% 10.0% 0.0% 10.0% 10.0% 10.0% 0.0% 1	総合感染症科	5人	40.0%	40.0%	20.0%	0.0%
・	総合診療科	14人	35.7%	57.1%	7.1%	0.0%
腎・高血圧・内分泌科 27人 44.4% 44.4% 11.1% 0.0% 血液・免疫科 15人 26.7% 73.3% 0.0% 0.0% 0.0% 加齢・老年 20人 30.0% 65.0% 5.0% 0.0% 心療内科 15人 53.3% 33.3% 6.7% 6.7% 心療内科 16人 37.5% 62.5% 0.0% 0.0% 肝・胆・膵外科 16人 56.3% 43.8% 0.0% 0.0% 再除种科 10人 50.0% 40.0% 0.0% 40.0% 28.2% 40.0% 40.0% 28.2% 40.0% 29.% 28.4% 41.7% 58.3% 0.0% 0.0% 29.% 28.4% 41.7% 58.3% 0.0% 0.0% 29.% 28.4% 41.7% 58.3% 0.0% 0.0% 29.% 28.4% 41.7% 58.3% 0.0% 0.0% 29.% 28.4% 41.7% 58.3% 0.0% 0.0% 29.% 28.4% 41.7% 58.3% 0.0% 0.0% 29.% 28.4% 41.7% 58.3% 0.0% 0.0% 29.% 28.4% 41.7% 58.3% 0.0% 0.0% 29.% 28.4% 41.7% 58.3% 0.0% 0.0% 20.0% 28.4% 41.7% 58.3% 0.0% 0.0% 29.% 28.4% 41.7% 58.3% 0.0% 0.0% 29.% 28.4% 41.7% 58.3% 0.0% 0.0% 29.% 28.4% 41.7% 58.3% 0.0% 0.0% 29.0% 29.4% 41.7% 58.3% 0.0% 0.0% 29.0% 29.4% 41.7% 58.3% 0.0% 0.0% 29.4% 41.7% 58.3% 0.0% 0.0% 29.4% 41.7% 58.3% 0.0% 0.0% 29.4% 41.7% 58.3% 0.0% 0.0% 29.4% 41.7% 55.6% 29.9% 29.0% 29.4% 41.7% 55.6% 29.9% 29.0% 29.4% 41.7% 28.4% 48.5% 91.0% 29.4% 41.7% 28.4% 44.4% 55.6% 29.9% 29.4% 29.4% 41.7% 55.6% 29.9% 29.4% 29.4% 41.7% 55.6% 29.9% 29.4% 29.4% 41.7% 55.6% 29.9% 29.4% 41.7% 55.6% 29.9% 29.4% 41.7% 55.6% 29.9% 29.0% 29.4% 41.7% 55.6% 29.9% 29.0% 29.4% 41.7% 55.6% 29.9% 29.0% 29.4% 41.7% 55.6% 29.9% 29.0% 29	循環器内科	30人	36.7%	46.7%	16.7%	0.0%
無液・免疫科 糖尿病代謝科 17人 0.0% 100.0% 0.0% 0.0% 100.0% 100.0% 0.0%	心臓血管外科	20人	30.0%	60.0%	10.0%	0.0%
糖尿病代謝科 加齢・老年 20人 30.0% 65.0% 5.0% 0.0% 2万内科 15人 53.3% 33.3% 65.0% 0.0% 0.0% 16.0% 月子 16人 37.5% 62.5% 0.0% 0.0% 16人 37.5% 16.7% 10.7% 0.0% 16人 40.0% 16.0%	腎・高血圧・内分泌科	27人	44.4%		11.1%	0.0%
加齢・老年 20人 30.0% 65.0% 5.0% 0.0% 漢方内科 15人 53.3% 33.3% 6.7% 6.7% 心療内科 16人 55.3% 33.3% 6.7% 6.7% 心療内科 16人 55.3% 43.8% 0.0% 0.0% 日野陽外科 25人 60.0% 32.0% 4.0% 4.0% 4.0% 整形外科 25人 60.0% 32.0% 4.0% 4.0% 55.0% 53.6% 35.7% 10.7% 0.0% 整形外科 28人 53.6% 35.7% 10.7% 0.0% 7.0% 15人 46.7% 40.0% 13.3% 0.0% 7.0% 15人 46.7% 40.0% 13.3% 0.0% 15人 46.7% 40.0% 15人 46.7% 45.5% 0.0% 0.0% 0.0% 15人 46.7% 45.5% 0.0% 0.0% 0.0% 15人 46.7% 45.5% 0.0% 0.0% 0.0% 15人 45.5% 15.2% 1	血液•免疫科	15人	26.7%	73.3%	0.0%	0.0%
漢方内科 心療内科 心療内科 16人 37.5% 62.5% 0.0% 0.0% 肝・胆・膵外科 16人 56.3% 43.8% 0.0% 0.0% 胃腸外科 25人 60.0% 32.0% 4.0% 4.0% 麻酔科 10人 50.0% 40.0% 0.0% 10.0% 整形外科 28人 53.6% 35.7% 10.7% 0.0% 精神科 35人 28.6% 60.0% 8.6% 2.9% 技体不自由リハビリテーション科 15人 46.7% 40.0% 13.3% 高次脳機能障害科 11人 54.5% 45.5% 0.0% 0.0% 0.0% 小児科/遺伝科/小児外科/小児腫瘍科 18人 54.5% 45.5% 0.0% 0.0% 形成外科 28人 32.1% 67.9% 0.0% 0.0% 形成外科 28人 32.1% 67.9% 0.0% 0.0% 上腹科 19人 21.1% 63.2% 10.5% 5.3% 耳鼻咽喉・頭頚部外科 33人 42.4% 48.5% 9.1% 0.0% 0.0% 原育科 19人 21.1% 63.2% 10.5% 5.3% 耳鼻咽喉・頭頚部外科 33人 42.4% 48.5% 9.1% 0.0% 0.0% 原育科 27人 40.7% 51.9% 7.4% 0.0% 原育科 25人 60.0% 40.0% 0.0% 0.0% 培正歯科 25人 60.0% 40.0% 0.0% 0.0% 培正歯科 25人 60.0% 40.0% 0.0% 0.0% 南科頓口腔外科 28人 21.4% 64.3% 7.1% 7.1% 60.0% 0.0% 0.0% 第正監科 25人 52.0% 44.0% 4.0% 0.0% 0.0% 第工総合診療部 18人 40.0% 60.0% 0.0% 0.0% 第二総合診療部 18人 22.2% 55.6% 22.2% 0.0% 年存修復科 23人 30.4% 65.2% 4.3% 0.0% 座合修復科 23人 46.7% 40.0% 6.7% 6.7% 保存修復科 23人 30.4% 65.2% 4.3% 0.0% 应合修復科 23人 48.1% 44.4% 7.4% 0.0% 咬合修復科 27人 48.1% 44.4% 7.4% 0.0%	糖尿病代謝科	17人	0.0%	100.0%	0.0%	0.0%
小療内科 16人 37.5% 62.5% 0.0% 0.0% 16人	加齢・老年	20人	30.0%	65.0%	5.0%	0.0%
肝・胆・膵外科 16人 56.3% 43.8% 0.0% 0.0% 目腸外科 25人 60.0% 32.0% 4.0% 4.0% 4.0% が 4.0% を形外科 28人 53.6% 35.7% 10.7% 0.0% 技術科科 35人 28.6% 60.0% 8.6% 2.9% 10人 46.7% 40.0% 13.3% 0.0% できらい 2.9% 10人 46.7% 40.0% 13.3% 0.0% 15人 46.7% 40.0% 15.3% 0.0% 0.0% 15人 46.7% 40.0% 15.5	漢方内科	15人	53.3%	33.3%	6.7%	6.7%
下級・・・・・・・・・・・・・・・・・・・・・・・・・・・・・・・・・・・・	心療内科	16人	37.5%	62.5%	0.0%	0.0%
麻酔科整形外科 28人 53.6% 35.7% 10.7% 0.0% 10.0% 指神科 35人 28.6% 60.0% 8.6% 2.9% たんかん科 15人 46.7% 40.0% 13.3% 0.0% 内部障害リハビリテーション科高次脳機能障害科 11人 54.5% 45.5% 0.0% 0.0% 13.3% 0.0% 11人 54.5% 45.5% 0.0% 0.0% 13.3% 0.0% 11人 54.5% 45.5% 0.0% 0.0% 10.0% 11人 54.5% 45.5% 0.0% 0.0% 10.0% 11人 54.5% 45.5% 0.0% 0.0% 0.0% 11人 54.5% 45.5% 0.0% 0.0% 0.0% 11人 54.5% 15.2% 0.0% 0.0% 10.0% 11人 54.5% 15.2% 0.0% 0.0% 10.0% 11人 54.5% 15.2% 0.0% 0.0% 0.0% 11人 54.5% 15.2% 10.5% 5.3% 11人 55.6% 0.0% 0.0% 0.0% 11人 54.5% 15.2% 10.5% 5.3% 11.5% 15.2% 10.5% 5.3% 11.5% 15.2% 10.5% 15.3% 11.5% 15.2% 10.5% 10.5% 15.3% 11.5% 15.2% 10.5% 15.3% 11.5% 10.5% 15.3% 11.5% 10.5% 15.3% 11.5% 10.5% 15.3% 11.5% 10.5% 15.3% 11.5% 10.5% 15.3% 11.5% 10.5% 15.3% 11.5% 10.5% 15.3% 11.5% 10.5% 15.3% 11.5% 10.5%	肝·胆·膵外科	16人	56.3%	43.8%	0.0%	0.0%
整形外科 28人 53.6% 35.7% 10.7% 0.0% 精神科 35人 28.6% 60.0% 8.6% 2.9% 技体不自由リハビリテーション科 24人 41.7% 58.3% 0.0% 0.0% 0.0% 内部障害リハビリテーション科 15人 46.7% 40.0% 13.3% 0.0% 0.0% 高次脳機能障害科 11人 54.5% 45.5% 0.0% 0.0% 0.0% 脳神経外科 28人 32.1% 67.9% 0.0% 0.0% 1.0% 1.0% 1.0% 1.0% 1.0% 1.0	胃腸外科	25人	60.0%	32.0%	4.0%	4.0%
精神科 35人 28.6% 60.0% 8.6% 2.9% 技体不自由リハビリテーション科 24人 41.7% 58.3% 0.0% 0.0% 内部障害リハビリテーション科 15人 46.7% 40.0% 13.3% 0.0% 内部障害リハビリテーション科 14人 64.3% 35.7% 0.0% 0.0% 11人 54.5% 45.5% 0.0% 0.0% 0.0% 11人 55.6% 0.0% 0.0% 11人 55.6% 0.0% 0.0% 11人 55.6% 0.0% 0.0% 0.0% 11人 55.6% 11.9% 7.4% 0.0% 11人 63.2% 11.5% 53.3% 11.5% 53.3% 11.5% 53.3% 11.5% 53.3% 11.5% 53.3% 11.5% 53.3% 11.5% 53.3% 11.5% 53.3% 11.5% 11.9% 11.5% 53.3% 11.5% 11.9% 11.5% 11						
技体不自由リハビリテーション科						
てんかん科 15人 46.7% 40.0% 13.3% 0.0% 内部障害リハビリテーション科 14人 64.3% 35.7% 0.0% 0.0% 高次脳機能障害内科 28人 32.1% 67.9% 0.0% 0.0% が中経外科 29人 37.9% 55.2% 6.9% 0.0% 0.0% 小児科/遺伝科/小児外科/小児腫瘍科 18人 44.4% 55.6% 0.0% 0.0% 形成外科 28人 32.1% 67.9% 0.0% 0.0% 形成外科 28人 32.1% 67.9% 0.0% 0.0% 万度 40.7% 51.9% 7.4% 0.0% 21.1% 63.2% 10.5% 5.3% 耳鼻咽喉・頭頚部外科 33人 42.4% 48.5% 91.05% 5.3% 19.5% 19.5						
内部障害リハビリテーション科 高次脳機能障害科 11人 54.5% 45.5% 0.0% 0.0%						
高次脳機能障害科 28人 32.1% 67.9% 0.0% 0.0% 1.0% 29人 32.1% 67.9% 0.0% 0.0% 0.0% 1.0% 1.0% 1.0% 1.0% 1.0						
脳神経内科 28人 32.1% 67.9% 0.0% 0.0% 1.0%						
脳神経外科						
小児科/遺伝科/小児外科/小児腫瘍科形成外科 28人 28人 32.1% 67.9% 0.0% 0.0% 0.0% 28人 32.1% 67.9% 0.0% 0.0% 27人 40.7% 51.9% 7.4% 0.0% 19人 21.1% 63.2% 10.5% 5.3% 33人 42.4% 48.5% 9.1% 0.0% 21.1% 63.4% 2.4% 0.0% 0.0% 25.0% 44.0% 4.0% 0.0% 0.0% 25.0% 44.0% 4.0% 0.0% 25.0% 44.0% 4.0% 0.0% 25.0% 44.0% 4.0% 0.0% 25.0% 44.0% 4.0% 0.0% 25.0% 44.0% 4.0% 0.0% 25.0% 44.0% 4.0% 0.0% 25.0% 44.0% 4.0% 0.0% 25.0% 44.0% 4.0% 0.0% 25.0% 44.0% 4.0% 0.0% 25.0% 45.0% 50.0% 0.0% 25.0% 45.0% 50.0% 0.0% 25.0% 46.7% 40.0% 6.7% 6.7% 46.7% 40.0% 6.7% 6.7% 46.7% 40.0% 6.7% 6.7% 46.7% 40.0% 6.7% 6.7% 46.7% 40.0% 6.7% 6.7% 46.7% 44.4% 7.4% 0.0% 66.7% 6.7						
形成外科 28人 32.1% 67.9% 0.0% 0.0% 皮膚科 27人 40.7% 51.9% 7.4% 0.0% 19人 21.1% 63.2% 10.5% 5.3% 19人 21.1% 63.2% 2.4% 0.0% 19人 25人 60.0% 40.0% 0.0% 0.0% 19人 25人 52.0% 44.0% 4.0% 0.0% 19人 25人 52.0% 50.0% 0.0% 0.0% 19人 25人 50.0% 50.0% 0.0% 0.0% 19人 25人 50.0% 50.0% 0.0% 19人 25人 50.0% 50.0% 0.0% 19人 25人 50.0% 50.0% 0.0% 19人 25人 46.7% 40.0% 6.7% 6.7% 19人 25人 46.7% 40.0% 6.7% 6.7% 19人 25人 46.7% 40.0% 6.7% 0.0% 19人 25人 48.1% 44.4% 7.4% 0.0% 19人 25人 52.0% 40.0% 8.0% 0.0% 19人 25人 52.0% 40.0% 8.0% 0.0% 19人 25人 52.0% 40.0% 8.0% 0.0%						
皮膚科 眼科 耳鼻咽喉・頭頚部外科 小児歯科 之5人 歯科顎口腔外科 歯科麻酔疼痛管理科 10人 刀で診断科 22人 42.4% 48.5% 9.1% 0.0% 42.4% 40.0% 60.0% 60.0% 60.0% 60.0% 0.0% 0.0% 0						
眼科						
耳鼻咽喉・頭頚部外科 腫瘍内科 小児歯科 空間を 病正歯科 を 方に歯科 変性を が変性を が変性を が変性を が変性を が変性を が変性を が変性を						
腫瘍内科						
小児歯科 25人 60.0% 40.0% 0.0% 0.0% (1.0% 1.0	171 - 71 - 71					
横正歯科 25人 52.0% 44.0% 4.0% 0.0% 1.0%						
歯科顎口腔外科 28人 21.4% 64.3% 7.1% 7.1% 7.1% 60.0% 60.0% 0.0% 0.0% 67.% 67.%						
歯科麻酔疼痛管理科 10人 40.0% 60.0% 0.0% 0.0% 10腔診断科 8人 50.0% 50.0% 0.0% 0.0%						
口腔診断科 予防歯科 第二総合診療部 インプラントセンター 歯周病科 皮を修復科 で合修復科 8人 22人 4.5% 46.7% 40.0% 65.2% 65.2% 65.2% 65.2% 65.2% 65.2% 65.2% 6.7% 6.7% 6.7% 6.7% 6.7% 6.7% 6.7% 6.7						
予防歯科 第二総合診療部 インプラントセンター 歯周病科 歯周病科 咬合修復科 で合回復科 22人 15人 46.7% 24人 33.3% 66.7% 40.0% 6.7% 40.0% 6.7% 6.7% 6.7% 0.0% 0.0% 0.0% 0.0% 0.0% 0.0% 0.0% 0						
第二総合診療部 インプラントセンター 15人 46.7% 40.0% 6.7% 6.7% 保存修復科 23人 30.4% 65.2% 4.3% 0.0% 座 周病科 24人 33.3% 66.7% 0.0% 0.0% 咬合修復科 27人 48.1% 44.4% 7.4% 0.0% 咬合回復科 25人 52.0% 40.0% 8.0% 0.0%						
インプラントセンター 15人 46.7% 40.0% 6.7% 6.7% 保存修復科 歯周病科 咬合修復科 23人 30.4% 65.2% 4.3% 0.0% 0.0% 0.0% 0.0% 0.0% 0.0% 0.0% 0.0% 0.0% 0.0% 0.0% 0.0% </th <th></th> <th>_</th> <th></th> <th></th> <th></th> <th></th>		_				
保存修復科 歯周病科 咬合修復科 で合自復科 23人 23人 24人 27人 27人 27人 27人 48.1% 30.4% 66.7% 40.0% 40.0% 40.0% 80.0% 80.0% 0.0% 0.0% 0.0% 0.0% 0.0% 咬合修復科 咬合自復科 25人 52.0% 25人 52.0% 40.0% 80.0% 80.0% 80.0% 0.0%						
歯周病科 24人 33.3% 66.7% 0.0% 0.0% 咬合修復科 27人 48.1% 44.4% 7.4% 0.0% 咬合回復科 25人 52.0% 40.0% 8.0% 0.0%						
咬合修復科 27人 48.1% 44.4% 7.4% 0.0% 咬合回復科 25人 52.0% 40.0% 8.0% 0.0%						
咬合回復科 25人 52.0% 40.0% 8.0% 0.0%		_				
高齢者歯科治療部 22人 54.5% 36.4% 9.1% 0.0%						
顎顔面口腔再建治療部 3人 0.0% 66.7% 33.3% 0.0%						

外来患者満足度調査 結果報告書

企画·集計·分析



株式会社 アイシーエスラボ http://www.icslabo.com

〒541-0046

大阪市中央区平野町1-8-13

TEL: 06-6185-1333 FAX: 06-6185-1332 Mail: info@icslabo.com